

LIYEPLIMAL

Guide de l'utilisateur



Tout ce que vous désirez savoir afin d'utiliser aisément toutes les fonctionnalités de votre service LIYEPLIMAL...



Le présent guide s'adresse à tous les utilisateurs actuels ou potentiels du système LIYEPLIMAL, et a pour objectif de leur faciliter l'usage de toutes les fonctionnalités et de tous les services inclus dans la plateforme.



- A**  Comprendre la terminologie de LIYEPLIMAL par lecture du compte
- B**  Comment créer un compte LIYEPLIMAL?
- C**  Comment effectuer un dépôt dans un compte LIYEPLIMAL?
- D**  Quels sont les différents packs LIYEPLIMAL?
- E**  Comment acheter un pack LIYEPLIMAL?
- F**  Comment vérifier son compte LIYEPLIMAL?

- G**  Quelles sont les conditions des retraits de fonds?
- H**  Comment retirer de l'argent de son compte LIYEPLIMAL?
- I**  Comment créer son code PIN dans LIYEPLIMAL?
- J**  Comment modifier ou réinitialiser son mot de passe?
- K**  Comment transférer des LIMO d'un compte à un autre?
- L**  Comment définir un héritier pour son compte LIYEPLIMAL?
- M**  Comment fonctionne le Plan de Compensation?



Comprendre la terminologie de Liyeplimal
à travers la lecture de son Dashboard



Page d'accueil du Dashboard personnel

Customer Dashboard

JEAN JACQUES ESSOME

Not verified

Tableau de Bord

Compte

Finance

Depot

Pack

Services

Transactions

Notification

SMS

Reglages

TABLEAU DE BORD

Lien parrainage : <https://www.liyeplimal.net/registration?ref=4USPSQ> Copier

Financial Data

Mes Paiements

\$ 246.12

Commission

\$ 0.00

Referral Commissions

Bonus

\$ 0.00

Pending Level 0 Bonus

Solde de compte

\$ 246.12

Sponsor Info

Mon Chiffre d'affaire perso

\$ 0.0

Chiffre d'affaire Equipe

\$ 0.0

Retraits

\$ 0.0

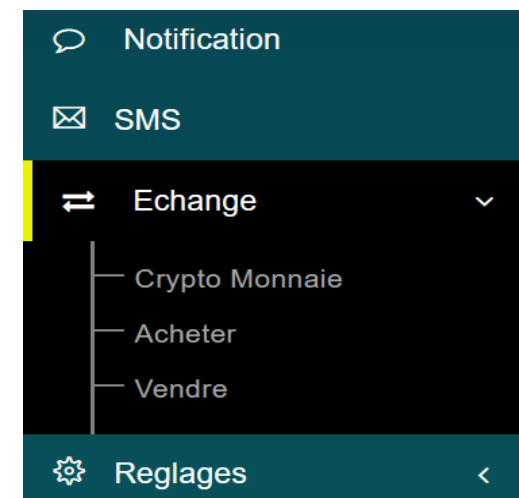
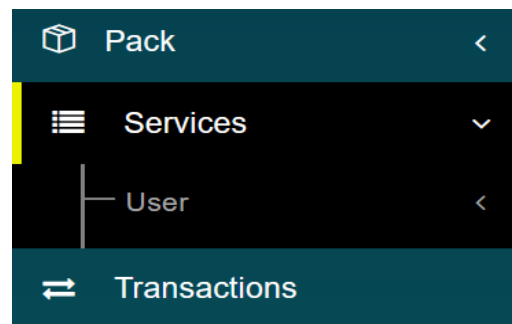
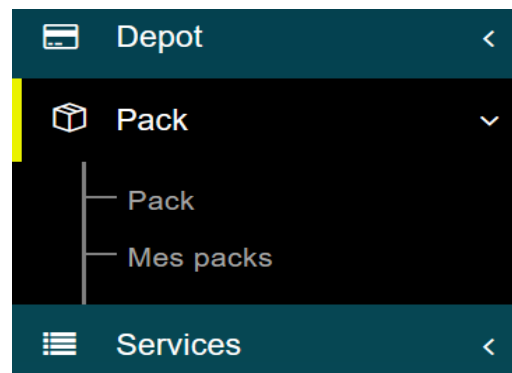
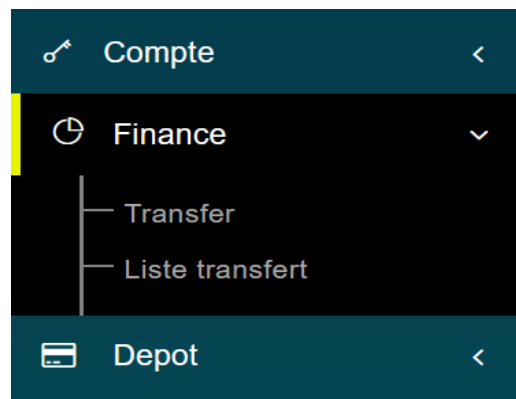
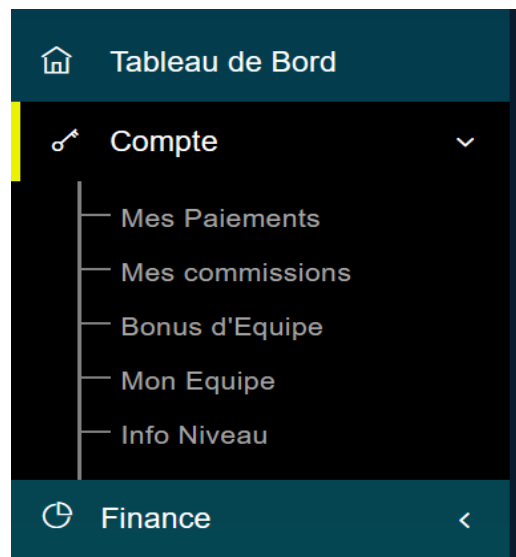
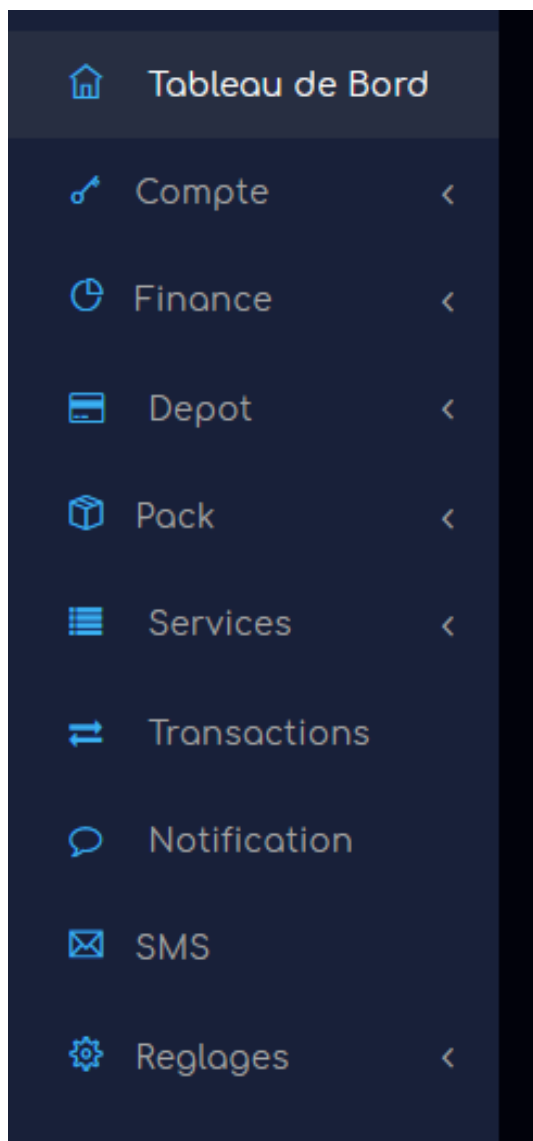
Pending 0 withdraw

Investissement personnel

\$ 1,600.00

Personal Investment

Contenu détaillé du Dashboard



Mini glossaire

Termes	Définitions
Mes paiements	Recettes issues de vos packs (Payouts)
Mes commissions	Montants perçus lors des inscriptions des membres
Chiffre d'affaires équipe (*)	Chiffre d'affaires enregistré toutes générations confondues
Chiffre d'affaires personnel (*)	Chiffre d'affaires résultant des inscriptions effectuées par vous-même (Génération 1, l'inscription pour laquelle vous avez perçu 6%)
Bonus d'équipe	Montant perçu si les CA Equipe et Perso ont atteint les seuils requis
Retrait	Cumul des retraits effectués
Solde de compte	Ce qui reste dans votre compte
Investissement personnel	Total des packs souscrits par vous même
Parrain	C'est la qualité que vous avez lorsque vous avez fait inscrire des personnes
Downline	Qualité d'une personne inscrite par le biais d'une autre (qui est son Upline)
Upline	Qualité d'une personne vis-à-vis d'une personne inscrite par son biais
Génération	Rang des personnes selon leur niveau d'inscription via une personne particulière

(*) Les packs souscrits ne rentrent ni dans le CA Equipe ni dans le CA Personnel du membre qui les a achetés.

B



Comment créer un compte
LIYEPLIMAL?



➤ Comment créer un compte LIYEPLIMAL?

La création de compte dans **LiyepLimal** se fait par le **lien de parrainage de l'utilisateur** qui vous a conseillé la plateforme.

1. Accédez à ce lien et renseignez toutes les informations requises du formulaire **(A)**.

- Photo recto de la CNI ,
- Photo verso de la même CNI,
- Numéro de téléphone (sélectionner le pays et ajouter le numéro),
- Adresse email (exactitude exigée),
- Username (à composer soi-même),
- Mot de passe (minimum 8 caractères avec lettres en majuscules et minuscules, chiffres et caractères spéciaux),
- Identifiant (6 caractères) du membre sous lequel vous vous inscrivez (Sponsor ID).

N'oubliez surtout pas de cocher l'acceptation des Termes & Conditions Générales.

CONTINUER



➤ Comment créer un compte LIYEPLIMAL?

2. Une fois le formulaire rempli et les termes et conditions lus, cliquez sur **Sign Up**.
✓ Vous aurez ainsi créé votre compte **Liyepimal**.
3. Ensuite, vous recevrez par mail le lien de confirmation. Connectez-vous à votre adresse mail pour l'activation de votre compte **(B)**. Cliquez sur le lien souligné et en couleurs qui se trouve tout en bas de cet email (voir exemple en **C**).
☒ Une autre page s'ouvre avec le message « **Active Account** » **(D)**. Votre compte **Liyepimal** est maintenant opérationnel.

NB: Allez à la page suivante pour voir les captures d'écran **A**, **B**, **C** et **D**.





➤ Comment créer un compte LIYEPLIMAL?

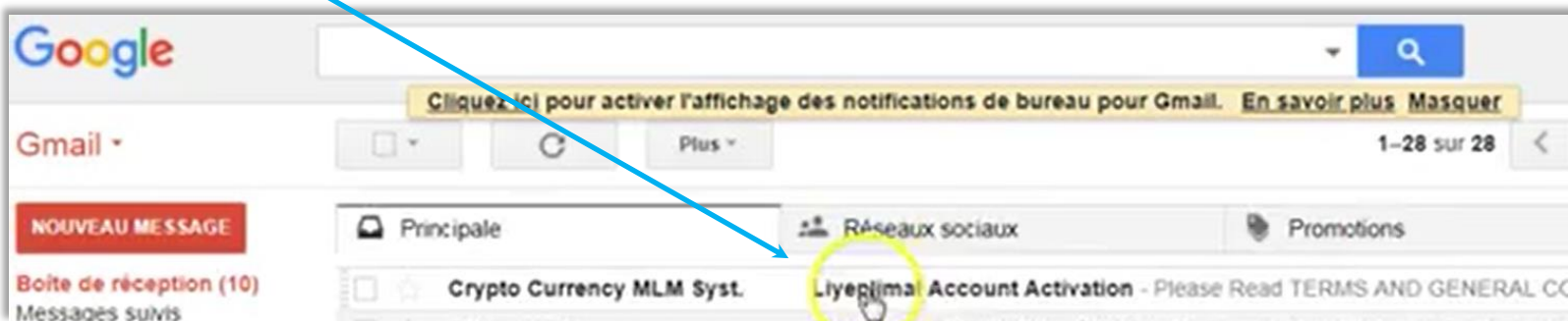
(A)

(C) Downloadable terms in the platform
www.Liyeplimal.net/terms

Your account was created successfully, Please click on the link below to activate your account.
<https://www.liyeplimal.net/home/activeAcc/npjrzb9bcd72b65b19bc210052a03a9ffebbe>

liyeplimal Global Investment Trading, Douala Cameroon, Douala, Littoral, 00237, Cameroon, www.liyeplimal.net

(D)





Comment effectuer un dépôt dans
son compte LIYEPLIMAL?



➤ Comment effectuer un dépôt dans son compte?



1. Allez dans le menu et cliquez **Dépôt**, puis sur **Effectuer dépôt (A)**.
2. Une page va s'ouvrir. Remplissez les champs « **Montant** » et « **Méthode dépôt** »; puis cliquez sur **Dépôt (A)**.
 - Si vous choisissez la méthode par Bitcoin, une nouvelle page s'ouvre. Scannez le QR Code ou cliquez sur l'adresse (URL). **(B)**
 - Si vous choisissez la méthode par Orange Money, vous devez entrer le numéro de celui qui a fait le dépôt OM ainsi que le numéro de cette transaction et le numéro de votre CNI **(C)**.
- ☒ Votre opération est réussie.

CONTINUER



➤ Comment effectuer un dépôt dans son compte?

GLOBAL CRYPTO CURRENCIES TRADING

DEPOSIT

Customer Depot

Lien parrainage: <https://www.liyeplimal.net/registration?ref=4USPSQ> Copier

JEAN JACQUES ESSOME

Not verified

Tableau de Bord

Compte

Finance

Depot

Effectuer un Depot

Liste depot

Pack

Services

Transactions

Notification

Deposit

Liste depot

Amount

Methode depot

Commentaires

Proceed

Annuler

(A)

JEAN JACQUES ESSOME

Not verified

Tableau de Bord

Compte

Finance

Depot

Effectuer un Depot

Liste depot

Pack

Services

Transactions

Notification

SMS

Deposit

Pay Now

Bitcoin Payment

Digital Internet Crypto Currency

Bitcoin Address

QR Code

BTC

Send 11.98445827 BTC (in ONE payment) to:

Don't include transaction fee in this amount

Activate

Go to Sett

(B)

Crypto Currency MLM System

Customer Depot

YUNGONG BRIGIAN

Tableau de Bord

Compte

Finance

Depot

Effectuer un Depot

Liste depot

Pack

Transactions

Notification

SMS

Echange

Montant Depot

10

Methode depot

Orange Money

Fees is 0

Send Money

+237 655 888 468

Nom OM

N° OM

N° de transaction

N° Chl

Depot

Annuler

(C)



Quels sont les différents packs
LIYEPLIMAL?



➤ Quels sont les différents packs LIYEPLIMAL?

- ✎ **L'achat d'un pack** est l'une des conditions pour bénéficier des nombreux avantages et services de la plate-forme Liyepimal.
- ✎ Ce pack:
 - ✓ vous donnera accès à la [plateforme d'information pour un placement à long terme](#) sur une crypto monnaie de votre choix;
 - ✓ vous permettra de bénéficier d'une [assurance maladie](#) chez l'un de nos partenaires;
 - ✓ vous permettra d'être éligible pour une [formation dans notre académie](#).
- ✎ **Douze (12) packs** sont actuellement disponibles dans la plate-forme Liyepimal.

Nom du pack	Valeur du pack
Porto-Nov o	\$200
Libreville	\$400
NDjaména	\$800
Malabo	\$1 600
Yaoundé	\$3 200
Pretoria	\$6 400

Nom du pack	Valeur du pack
Le Caire	\$12 800
Abuja	\$25 600
Dubaï	\$51 200
Ouaga 2000	\$100 000
Yamoussoukro	\$500 000
Tananarive	\$1 000 000

- ✎ La souscription à un pack donne droit à des revenus récurrents appelés [revenus passifs](#).

CONTINUER ▶



➤ *Quels sont les différents packs LIYEPLIMAL?*

Revenus passifs auxquels donnent droit les différents packs Liyeplimal

Nom du pack	Porto-Novo	Libreville	Ndjaména	Malabo	Yaoundé	Pretoria
Valeur du pack	\$200	\$400	\$800	\$1600	\$3 200	\$6 400
Rev enu hebdomadaire	\$6.53	\$13.84	\$29.23	\$61.53	\$126.15	\$258.56
Rev enu mensuel moyen	\$26.12	\$55.36	\$116.92	\$246.12	\$504.6	\$1033.8
Rev enu annuel	\$340	\$720	\$1520	\$3200	\$6 560	\$13 445
Rendement en \$Limos	170%	180%	190%	200%	205%	210%

Nom du pack	Le Caire	Abuja	Dubaï	Ouaga 2000	Yamoussoukro	Tananarive
Valeur du pack	\$12 800	\$25 600	\$51 200	\$100 000	\$500 000	\$1 000 000
Rev enu hebdomadaire	\$529.23	\$1083.07	\$2205.50	\$4326.92	\$21 794.80	\$43 910.00
Rev enu mensuel moyen	\$2 116.9	\$4 332.3	\$8 822	\$17 307.6	\$87 180	\$175 640
Rev enu annuel	\$27 520	\$56 320	\$114 686	\$225 000	\$1 133 330	\$2 283 320
Rendement en \$Limos	215%	220%	224%	225%	227%	228%


NB: Les revenus effectivement perçus en monnaie locale dépendent bien entendu de l'évolution de la parité monétaire.



Comment acheter un pack
LIYEPLIMAL?



➤ Comment acheter un pack LIYEPLIMAL?

 Pour acheter un pack, vous devez vous assurer que vous avez préalablement **alimenté votre compte/solde** (par carte bancaire classique, dollar LIMO, Bitcoin, virement bancaire, etc).

1. Allez dans le menu et cliquez **Pack**, puis encore **Pack (A)**.
2. Une page va s'ouvrir avec les différents **packs** disponibles. Choisissez le pack correspond au solde de votre compte et cliquez sur **Acheter (B)**.
3. Une nouvelle page va s'ouvrir; c'est **l'ordre d'achat** (qui va se transformer en **facture**) avec vos informations personnelles et celles relatives au pack que vous venez de choisir. Si tout est correct, cliquez sur **Confirmer (C)**.
- ☒ Votre achat est réussi.
4. Une troisième page s'ouvre, confirmant le **succès de l'opération** avec notamment le **numéro d'ordre de l'achat (D)**.
- ✓ Vous recevez par la même occasion une **notification par email et par SMS**.

NB: Allez à la page suivante pour voir les captures d'écran **A, B, C** et **D**.

CONTINUER 



➤ Comment acheter un pack LIYEPLIMAL?

Customer Dashboard

Lien parrainage : <https://www.liyeplimal.net/registration?ref=4USPSQ>

JEAN JACQUES ESSOME
Not verified

Financial Data

Mes Paiements: \$ 307.65

Commission: \$ 0.00 (Referral Commissions)

Bonus: \$ 0.00 (Pending Level 0 Bonus)

Sponsor Info

Tableau de Bord

Compte

Finance

Depot

Pack

Pack

Mes packs

Pack

Abidjan	Porto-Novo	Libreville
\$100	\$200	\$400
PÂ@riode	PÂ@riode	PÂ@riode
365 day	365 day	365 day
Commission ret \$6	Commission ret \$6	Commission ret \$6
ROI annuel \$160	ROI annuel \$340	ROI annuel \$680
ROI Mensuel \$12.28	ROI Mensuel \$28.32	ROI Mensuel \$56.64
ROI Hebdomadaire \$3.07	ROI Hebdomadaire \$6.53	ROI Hebdomadaire \$13.07
Acheter	Acheter	Acheter

Ndjaména \$800

Malabo \$1600

Yaoundé \$3200

COMPTÉ EXEMPLE

Purchase Order No : 18322

29 Feb 2020
Henry jacobs benoit benissou
example@icloud.com
+123456789
Account: xxxxx

Details

Nom du pack	Details
Porto-Novo	Package 2

Confirm **Annuler**

Customer Pack

COMPTÉ EXEMPLE

Purchase Order No : 18322

29 Feb 2020
Henry jacobs benoit benissou
example@icloud.com
+123456789
Account: xxxxx

Details

Nom du pack	Details	Montant
Porto-Novo	Package 2	\$200



Comment vérifier son compte
LIYEPLIMAL?



➤ Comment vérifier son compte LIYEPLIMAL?



Vous devez absolument **vérifier votre compte Liyeplimal** pour avoir la possibilité de faire vos transactions et d'effectuer des retraits. Un compte non vérifié peut cependant investir et recevoir des gains.

1. Allez dans le menu et cliquez **Not verified (A)**.
 2. Renseignez **chacun des 6 champs** qui figurent dans la page qui s'ouvre **(B)**. Il s'agit essentiellement des informations liées à votre profil (type de pièce d'identité, nom, prénom, numéro pièce d'identité (*) et date d'expiration, sexe).
 3. Ensuite sur la même page, il vous est demandé de **télécharger trois (3) photos**: une du **recto de votre pièce d'identité ou pargé de couverture du Passeport**, et une du **verso** de la même pièce ou page du Passeport contenant la photo, et enfin une **photo de la CNI ou du Passeport (côté visage) à côté de votre visage**. Ces photos doivent respecter les conditions précisées sur la page: format JPG/PNG/JPEG et taille n'excédant pas 1 MB (**).
 4. Puis cliquez sur **Submit**.
- ☒ La système va alors prendre un certain temps (entre 24 et 72 heures) pour vérifier votre compte, puis vous informera du résultat.

NB: Allez à la page suivante pour voir les captures d'écran **A** et **B**.

(*) La pièce d'identité peut être la CNI ou le Passeport.

(**) Lors de l'identification, les noms des photos ne doivent pas avoir de caractères spéciaux, ni des espaces.

CONTINUER 



Illustration de la manière de prendre la photo avec la CNI

➤ Comment vérifier son compte LIYEPLIMAL?

GLOBAL CRYPTO CURRENCIES TRADING

TABLEAU DE BORD

Customer Dashboard

Lien parrainage : <https://www.liyeplimal.net/registration?ref=4USPSQ>

JEAN JACQUES ESSOME

Not verified

(A)

de Bord

Compte <

Finance <

Depot <

Pack <

Services <

Transactions

Financial Data

Mes Paiements \$ 307.65

Commission \$ 0.00 Referral Commissions

Sponsor Info

Customer Profile Verify

Lien parrainage : <https://www.liyeplimal.net/registration?ref=4USPSQ> Copier

JEAN JACQUES ESSOME

Not verified

Tableau de Bord

Compte <

Finance <

Depot <

Pack <

Services <

Transactions

Notification

Verify Type * Select Option

Given Name *

Surname *

Passport/NID/License Number * Passport/NID/License Number

Expiry date *

Gender * ☐ Male ☐ Female

Submit

(B)



Quelles sont les conditions de retraits de fonds?





➤ Quelles sont les conditions des retraits de fonds?



Quelles sont les conditions exigées pour que je puisse retirer de l'argent?

- Vous devez disposer d'un **solde suffisant** dans votre balance.

Quand est-ce qu'on peut faire la demande de retrait ?

- Les demandes de retrait se font **du 1er au 22 du mois** (au plus tard le 23 du mois à 11 heures TU).

Combien de temps dois-je attendre pour obtenir mon retrait ?

- Les paiements sont effectués **le 25 du mois**, sauf si ce jour correspond à un jour férié. Auquel cas le paiement sera effectué le jour ouvré suivant.

Existe-t-il des frais pour les dépôts et les retraits ?

- Il n'y a pas de frais pour les dépôts.
- En revanche, les frais de retrait sont **de l'ordre de 2% du montant sollicité**.



➤ Quelles sont les conditions des retraits de fonds?

Quelle est la limite mensuelle de retrait?

La limite de retrait par mois est de :

- **8 500 Limos** pour les comptes ayant un pack actif de **51 200**
- **17 500 Limos** pour les comptes ayant un pack actif de **100 000**
- **70 000 Limos** pour les comptes ayant un pack actif de **500 000**
- **175 000 Limos** pour les comptes ayant un pack actif de **1 000 000**
- **4 500 Limos** pour **tous les autres comptes**





Comment procéder au retrait d'argent
de mon compte LIYEPLIMAL?



➤ Comment procéder au retrait d'argent?



1. Allez dans le menu et cliquez **Setting** (ou **Règlage**) **(A)**.
2. Choisissez **Payment Method Setting**.
3. Ensuite choisissez parmi les 3 méthodes de paiement actuellement activées (Virement bancaire*, Carte Visa Liyeplimal et Mobile Money (uniquement au Cameroun)) **(B)**.
4. Puis renseignez le champ de la méthode de paiement choisie (paramétrage...).
5. Cliquez sur **Update**. Le message « Update successfully » doit apparaître.
6. Allez ensuite dans le menu et cliquez sur **Finance** **(C)**.
7. Choisissez **Withdraw (Retrait)**.
8. Ensuite introduisez le **montant de votre retrait**.
9. Puis introduisez votre **numéro de téléphone**, et cliquez sur **Withdraw**.
10. Une page s'ouvre avec un message qui vous demande « Enter verify code ». Entrez ce **code**, que vous venez de recevoir sur votre téléphone.
11. Cliquez enfin sur **Confirm**.

☒ Votre demande a été faite et validée; et vous recevrez votre argent le **25 du mois**.

(*) Le retrait par virement bancaire n'est possible que pour les comptes ayant un pack actif Dubai ou un Pack actif supérieur à Dubai.

NB: Allez à la page suivante pour voir les captures d'écran **A**, **B**, **C** et **D**.

CONTINUER



➤ Comment procéder au retrait d'argent?

JEAN JACQUES ESSOME

Not verified

Financial Data

Mes Paiements ☐ Commission ☐

\$ 307.65 \$ 0.00
Referral Commissions

Sponsor Info

Mon Chiffre d'affaire perso Chiffre d'affaire Equipe

\$ 0.0 \$ 0.0

Investment packages

Tableau de Bord
Compte
Finance
Depot
Pack
Services
Transactions
Notification
SMS
Reglages

payment setting
Secret key
Reglage Langue

Customer
Reglage methode de paiement

Lien parrainage: <https://www.lyeplimal.net/registration/ref=4USPSQ> Copier

Bitcoin* Methode de paiement *

bitcoin

Wallet Bitcoin

Mettre À jour

Bank* Methode de paiement *

bank

Numéro de compte

Mettre À jour

Credit Card* Methode de paiement *

payeer

ID Payeer *

Mettre À jour

Mobile Phone* Methode de paiement *

phone

Mobile *

Mettre À jour

Activate Windows
Go to Settings to activate Windows.

WITHDRAW

Customer
Retraits

Lien parrainage: <https://www.lyeplimal.net/registration/ref=4USPSQ> Copier

Retraits

Liste retraits

Montant

Methode de paiement

-Methode de paiement-

OTP envoyer À

☒ SMS ☐ Email

Retraits Annuler

Read carefully ⚠

In other to make your experience here in Lyeplimal system more accurate, dear users and customers, we kindly invite you to check your information regarding the transaction you are about to submit before proceeding. Make sure all information are correct then click on "Proceed" Button. Note that you can cancel this operation at any time by clicking on the "Cancel" button.

Global Investment Trading will not be responsible for any lost of money due to wrong information.

☐ I read and accept the policy

(A)

(B)

(C)



Comment créer son code PIN
dans LIYEPLIMAL?

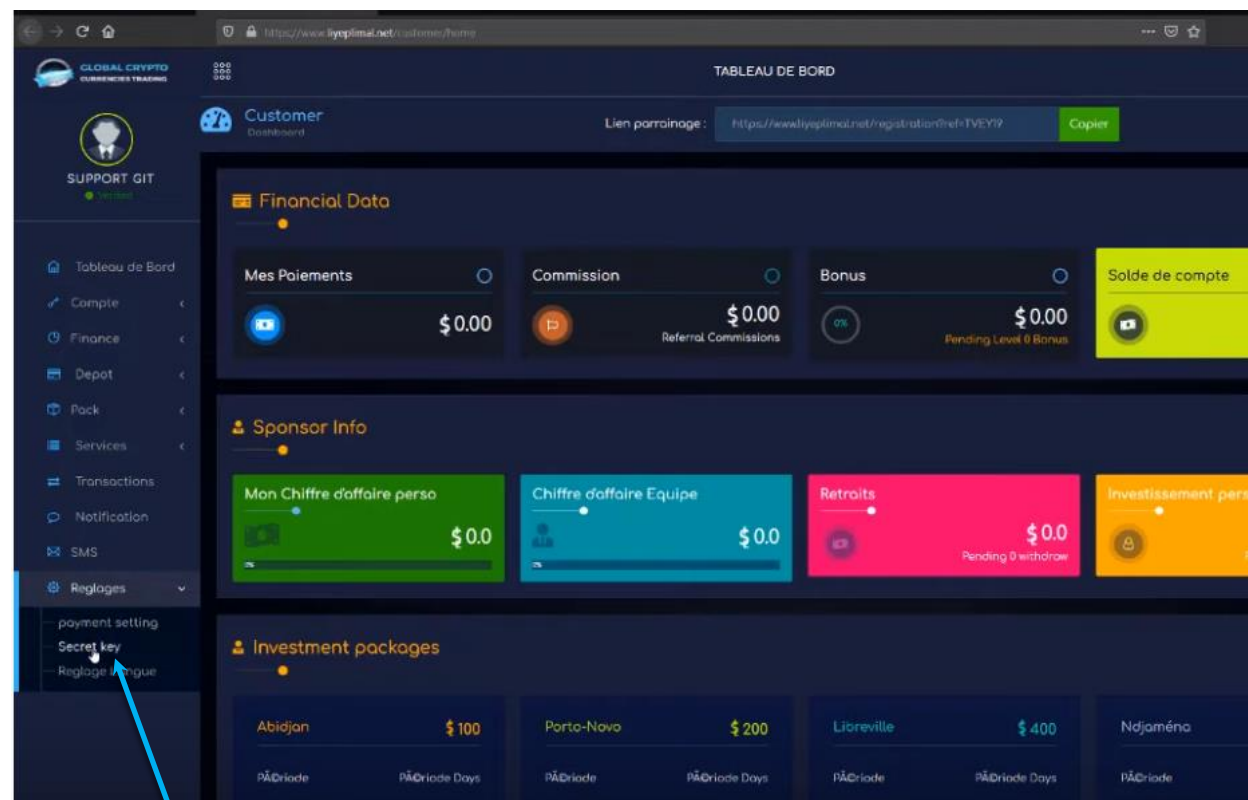


➤ Comment créer son code PIN?

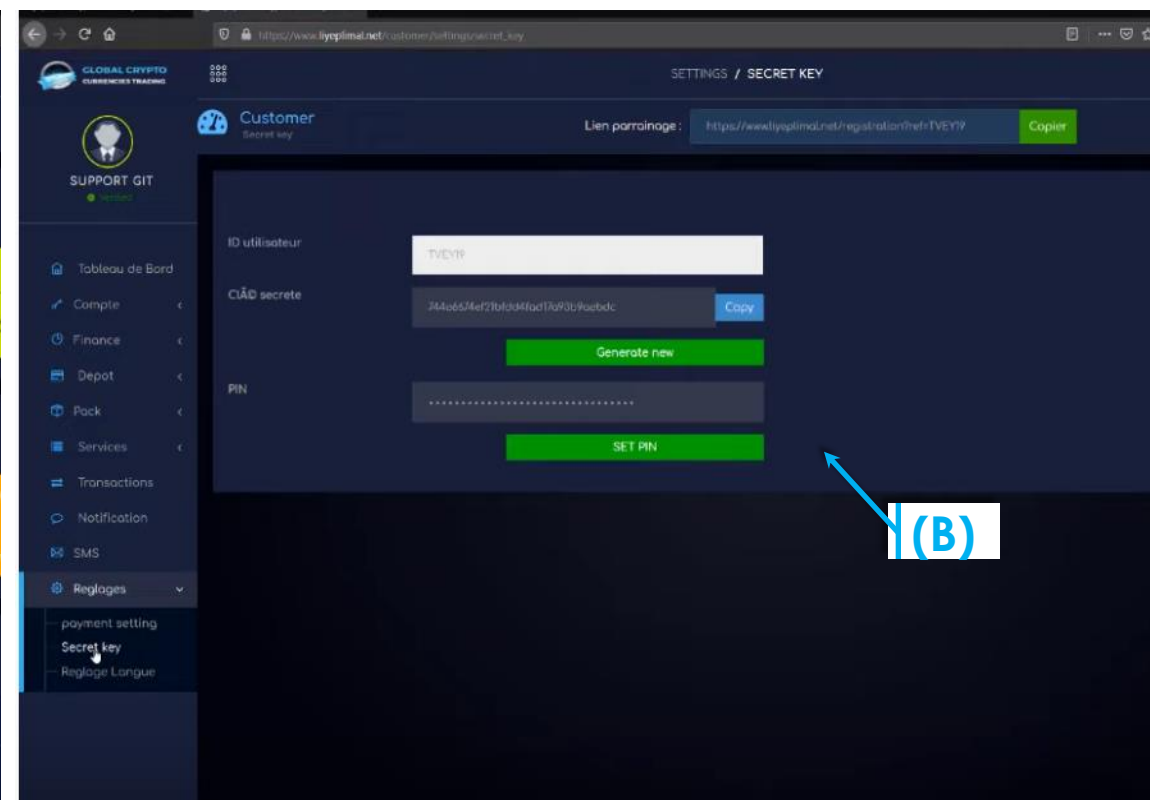


1. Allez dans le menu et cliquez **Règlage (A)**.
 2. Choisissez **Secret key**.
 3. Puis renseignez le champs code PIN **(B)**
 4. Le code PIN doit avoir 4 chiffres.
 5. Une page s'ouvre avec en haut un message qui vous informe « **Your PIN set** ».
Deconnectez vous à la fin de cette opération relative au code PIN
- ☒ Il convient de noter ce qui suit:
- Le code PIN vous sera demandé dans la plupart des transactions que vous aurez à effectuer.
 - Si le champ code PIN est totalement rempli d'astérisques, il vous est possible de demander une réinitialisation de votre code PIN. Pour cela vous faites une requête en joignant la copie de votre CNI signée 3 fois. La requête sera traitée dans les 48 heures.

➤ Comment créer son code PIN?



(A)



(B)




Comment modifier ou réinitialiser
son mot de passe?




➤ Comment modifier ou réinitialiser son mot de passe?



1. Allez sur la page **Connexion** et cliquer sur **Mot de passe oublié**, sous le champ **Mot de passe**.
 2. Entrez **l'adresse mail** dans le champ e-mail du formulaire **Mot de passe oublié** et cliquez sur le bouton **Envoyer Code**.
 3. Vous recevrez un e-mail contenant un **Code de Réinitialisation du Mot de passe**. Entrez ce code dans le formulaire. Entrez également **votre nouveau mot de passe** et **confirmez-le**.
- ☒ Une fois terminé, vous aurez réinitialisé votre mot de passe avec succès.



Comment transférer des LIMOs d'un
compte LIYEPLIMAL vers un autre?



- Comment transférer des LIMOs d'un compte vers un autre?



Quelles sont les conditions exigées pour que je puisse transférer de l'argent?

- Vous devez avoir fait **vérifier votre compte**.

Quels sont les prix officiels?


- Le **prix d'achat** des Limos est de **1000 FCFA**. Le **prix de vente** est de **600 FCFA**.

Quelle est la limite journalière du montant à transférer?

- Le plafond de transfert est de **2500 Limos**. Il est cependant possible de lever le plafond si on a un investissement total actif supérieur ou égal à **25 600 \$Limos**.

Existe-t-il des frais pour les transferts?

- Oui. Les frais de transferts s'élèvent quant à eux à **0.5% du montant transféré**.



➤ Comment transférer des LIMO d'un compte vers un autre?

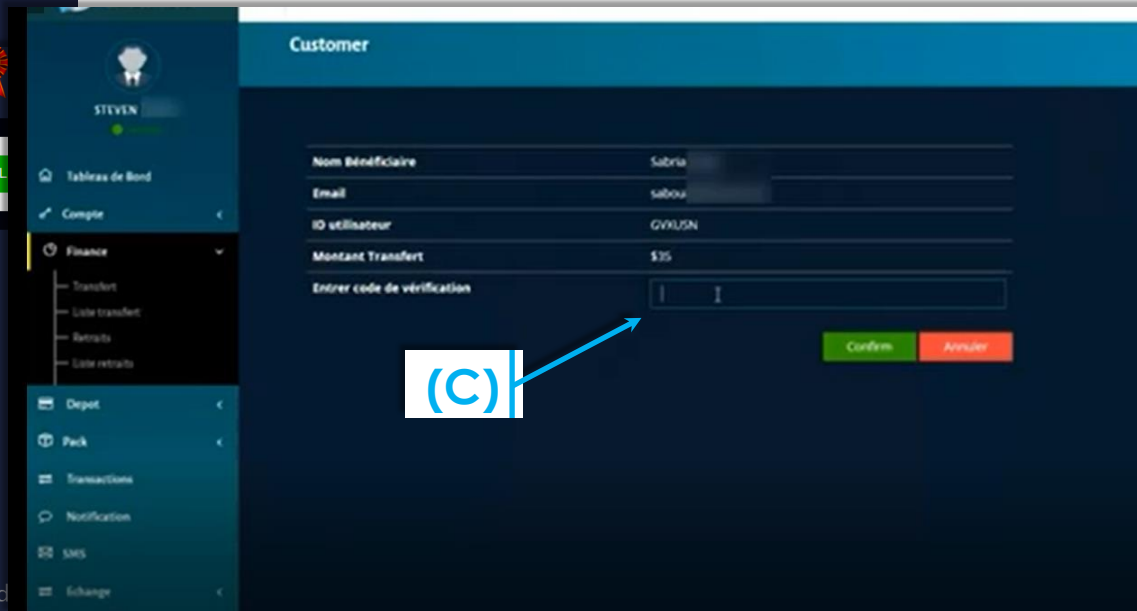

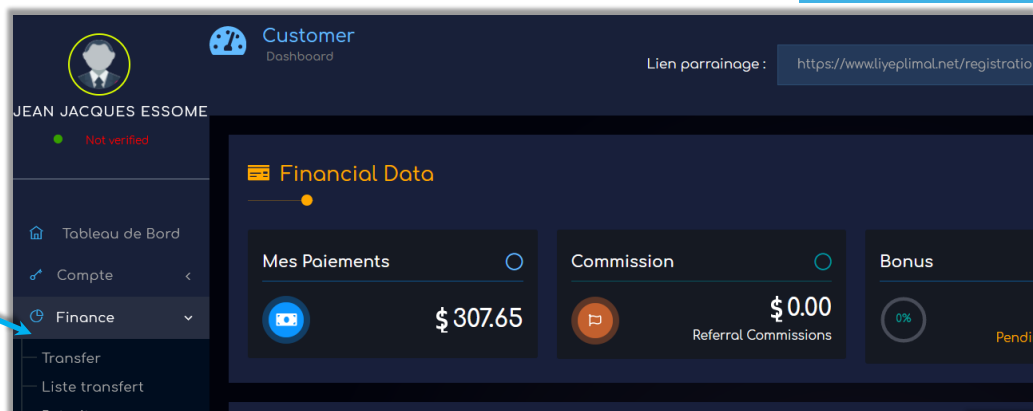



1. Allez dans le menu et cliquez **Finance (A)**.
 2. Choisissez **Transfert**.
 3. Sur la page qui s'ouvre, renseignez le champ **Compte Bénéficiaire (B)** en y introduisant son ID. Faites attention à ne pas vous tromper sur l'ID du bénéficiaire.
 4. Puis mettez le **montant à transférer** dans le champ **Montant**.
 5. Ensuite, choisissez le mode réception du code de vérification **(SMS ou email)**.
 6. Cliquez sur **« Lu et approuvé » (B)**
 7. Ensuite, cliquez sur **Transfert**.
 8. Dans la nouvelle page qui s'ouvre, entrez le **code de vérification (C)** reçu à l'aide de la méthode choisie.
 9. Assurez-vous que le nom du bénéficiaire est le bon. Puis cliquez sur **Confirmer**; sinon, annulez et recommencez.
- ✓ Votre demande a été faite et validée.

NB: Allez à la page suivante pour voir les captures d'écran **A**, **B** et **C**.

CONTINUER ▶

➤ Comment transférer des LIMO d'un compte vers un autre?





Comment définir un héritier pour
son compte LIYEPLIMAL?



➤ Comment définir un héritier pour son compte LIYEPLIMAL?



✍ Avec le système Lyeplimal, il est possible d'introduire dans vos paramètres de compte, un **héritier de votre choix**.

1. Allez dans le menu et cliquez **Réglage (A)**.
 2. Choisissez **Ownership Transfer**.
 3. Remplissez les champs: Nom, Numéro de téléphone, Type de souscription, Type renouvellement, Mode de réception du code (SMS ou email). **(B)**
 4. Puis cliquez sur **Envoyer**.
- ☒ Votre demande a été faite et validée.



➤ Comment définir un héritier pour son compte LIYEPLIMAL?

GLOBAL CRYPTO CURRENCIES TRADING

TABLEAU DE BORD

Customer Dashboard

Lien parrainage : <https://www.liyeplima.net/registration?ref=4USPSQ> Copier

JEAN JACQUES ESSOME

Not verified

Tableau de Bord

Compte

Finance

Depot

Pack

Services

Financial Data

Mes Paiements \$ 307.65

Commission \$ 0.00 Referral Commissions

Bonus 0% Pending Level 0 Bonus

Solde de compte \$ 307.65

Sponsor Info

Profil

Ownership Transfer

Changer mot de passe

DÃ©connexion

GLOBAL CRYPTO CURRENCIES TRADING

Customer Ownership transfer

Lien parrainage : <https://www.liyeplima.net/registration?ref=4USPSQ> Copier

JEAN JACQUES ESSOME

Not verified

Tableau de Bord

Compte

Finance

Depot

Pack

Services

Transactions

Notification

SMS

Regloges

Nom *

Mobile *

Subscription Type *

Monthly (\$1)

Yearly (\$10)

Auto Renew *

Active Inactive

Status *

Active Inactive

OTP envoyer Ã

SMS Email

Envoyez Annuler

Activate Windows



En quoi consiste le Plan de Compensation
et comment fonctionne-t-il?



- ❑ LIYEPLIMAL dispose d'un système linéaire afin de faciliter le travail et d'encourager les meilleurs: c'est le **Plan de Compensation** (ou **Revenus de Parrainage**).
- ❑ Le Plan de Compensation est donc une formule qui vous permet de **gagner de l'argent sous forme de commissions** en fonction de votre capacité à inscrire des membres.
- ❑ Il existe trois façons de gagner de l'argent:
 - \$ Les bonus de parrainage direct
 - \$ Le bonus de parrainage indirect jusqu'à la 7^{ème} génération
 - \$ La prime de rendement sur toute votre équipe

Le **Plan de Compensation** permet les gains ci-contre:

- \$ **Bonus direct** : 6% sur l'achat des packs de vos filleuls directs;
- \$ **Plan uni-level**, jusqu'à 5-6 voire 7 niveaux (plan de carrière) : 6%, 2%, 1%, 1% et 2% puis 1% et 1% sur les achats de pack de chaque membre de votre équipe, en fonction de votre niveau;
- \$ **Bonus de passage** d'un niveau à celui supérieur.

➤ En quoi consiste le Plan de Compensation et comment fonctionne-t-il?



Niveau	Grade	Team bonus	CA équipe ≥	CA perso (30%) ≥	Commissions						
					Gén 1	Gén 2	Gén 3	Gén 4	Gén 5	Gén 6	Gén 7
1	Starter	0 \$	0 \$	200 \$	6%						
2	Bronze	360 \$	6 000 \$	1 800 \$	6%	2%					
3	Silver	1 800 \$	36 000 \$	10 800 \$	6%	2%	1%				
4	Platinum	7 200 \$	180 000 \$	54 000 \$	6%	2%	1%	1%			
5	Diamond	18 000 \$	900 000 \$	270 000 \$	6%	2%	1%	1%	2%		
6	Coach	36 000 \$ + Véhicule Prado VXR	3 600 000 \$	1 080 000 \$	6%	2%	1%	1%	2%		
7	Ambassadeur	50 000 \$ + Appartement à Simbcity	25 000 000 \$	7 500 000 \$	6%	2%	1%	1%	2%	1%	
8	Président	75 000 \$ + Maison dans votre pays	75 000 000 \$	22 500 000 \$	6%	2%	1%	1%	2%	1%	1%



N'hésitez pas à nous contacter!

Téléphone: +237 677 70 81 84 - 656 57 97 45 – 677 55 15 14

Email: bernard_bayiha@yahoo.fr ou essomebell@yahoo.fr

