




contactHim

**MANUAL DE USO  
DE LA APLICACIÓN  
WEB**

# VISTA PRINCIPAL

Se compone de los componentes formulario para el ingreso y actualización de contactos y una tabla para listar los contactos existentes con las operaciones de eliminar y actualizar que se requiera por cada registro



contactHim

Nombre


Ingrese un nombre

Telefono

Ingrese un telefono

Fecha de nacimiento

mm/dd/yyyy



Dirección

Ingrese la fecha de nacimiento

Correo





Ingrese un correo

Limpiar

Enviar

Buscar por nombre

Buscar por correo

Nombres	Teléfono	Nacimiento	Edad	Dirección	Correo	Operaciones
John Doe	1478569853	2007-02-10	13	Call 63 # 26	jdoe@gmail.co	<div><div></div><div></div></div>
Jedy Markese	6347895621	1996-03-10	24	Call 68 # 96	jmarkese@hotmail.com	<div><div></div><div></div></div>

Powered by darwgom all right reserved 2020

# FORMULARIO DE ADMINISTRACIÓN DE CONTACTO

Formulario de registro y actualización de la información del contacto, una vez que los campos del formulario se encuentren llenos, el botón de enviar se activará para persistir los datos.

Nombre


Ingrese un nombre

Telefono

Ingrese un telefono

Fecha de nacimiento

mm/dd/yyyy



Dirección

Ingrese la fecha de nacimiento

Correo

Ingrese un correo

Limpiar

Enviar

# TABLA DE ADMINISTRACIÓN DE CONTACTO

Se compone de las cabeceras y los registros, además cuenta con unas operaciones especificas como editar, eliminar, filtrar datos por nombre y por correo.

Buscar por nombre

Buscar por correo

Nombres	Teléfono	Nacimiento	Edad	Dirección	Correo	Operaciones
John Doe	1478569853	2007-02-10	13	Call 63 # 26	jdoe@gmail.co	<div><div></div><div></div></div>
Jedy Markese	6347895621	1996-03-10	24	Call 68 # 96	jmarkese@hotmail.com	<div><div></div><div></div></div>

## FILTROS DE BÚSQUEDA

Una vez que elijamos un filtro, ya sea por nombre o por usuario, los registros se agruparan por coincidencias hasta hallar un resultado específico dependiendo de los caracteres digitados.

Buscar por nombre

Buscar por correo

## OPERACIONES DE FILAS DE CONTACTOS

La acción editar una vez oprimida, traslada los datos de la fila seleccionada al formulario, donde podemos actualizar los datos o cancelar la acción. Con la acción eliminar es mas simple, una vez que la hayamos oprimido, este registro se borrara.

John Doe	1478569853	2007-02-10	13	Call 63 # 26	jdoe@gmail.co	 
----------	------------	------------	----	--------------	---------------	---