

ETAPE 0

1. RECUPERER LES INFOS SUR LE DOCS DE SUIVI
2. OUVRIR LE FICHIER EXCEL AVEC LES COLONEES pré-écrite (Numéro, data ...) avec les colonnes à remplir et les pages Sheets(AC ..)
3. Remplir le fichier avec les informations de toutes les nouvelles factures

ETAPE 1

7. Construire sur ce modèle les nouvelles factures à créer pour cette JOURNÉE uniquement

IMPORTANT

EVITER LES LIGNES VIDES

 **GARDER BIEN « AC CONSEILS » – « PM GROUPE FRANCE » ET « EVOLUTION PROFESSIONNEL » COMME NOM**

⚠ VERIFIER QU'IL N'Y A PAS DE CASE VIDE

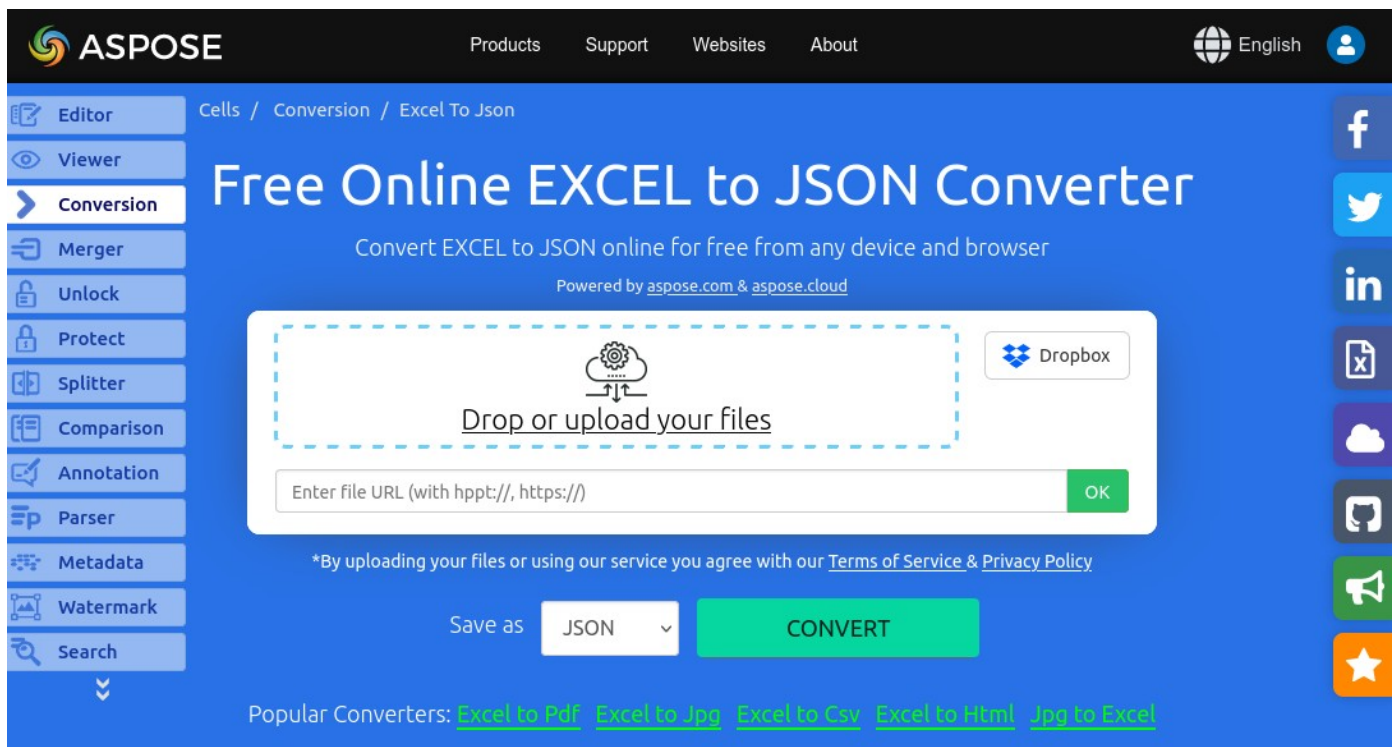
	A	B	C	D	E	F
	NUMERO FACTURE	DATE ENCAISSEMENT	NOM	PRENOM	ADRESSE	MONTANT
1						
2	21-05-1799	24/05/2021	SAVIGNAC	Alexis		830,00 €
3						
4	21-06-1800	01/06/2021	DIDIER	Désiré		1 200,00 €
5	21-06-1801	01/06/2021	BRETON	Martine	75012 PARIS	550,00 €
6						
7						
8						
9						
10						
11						
12						
13						
14						
15						
16						
17						
18						
19						
20						
21						

◀ ▶ ➡ ⛶ AC CONSEILS | PM GROUPE FRANCE | EVOLUTION PROFESSIONNELLE

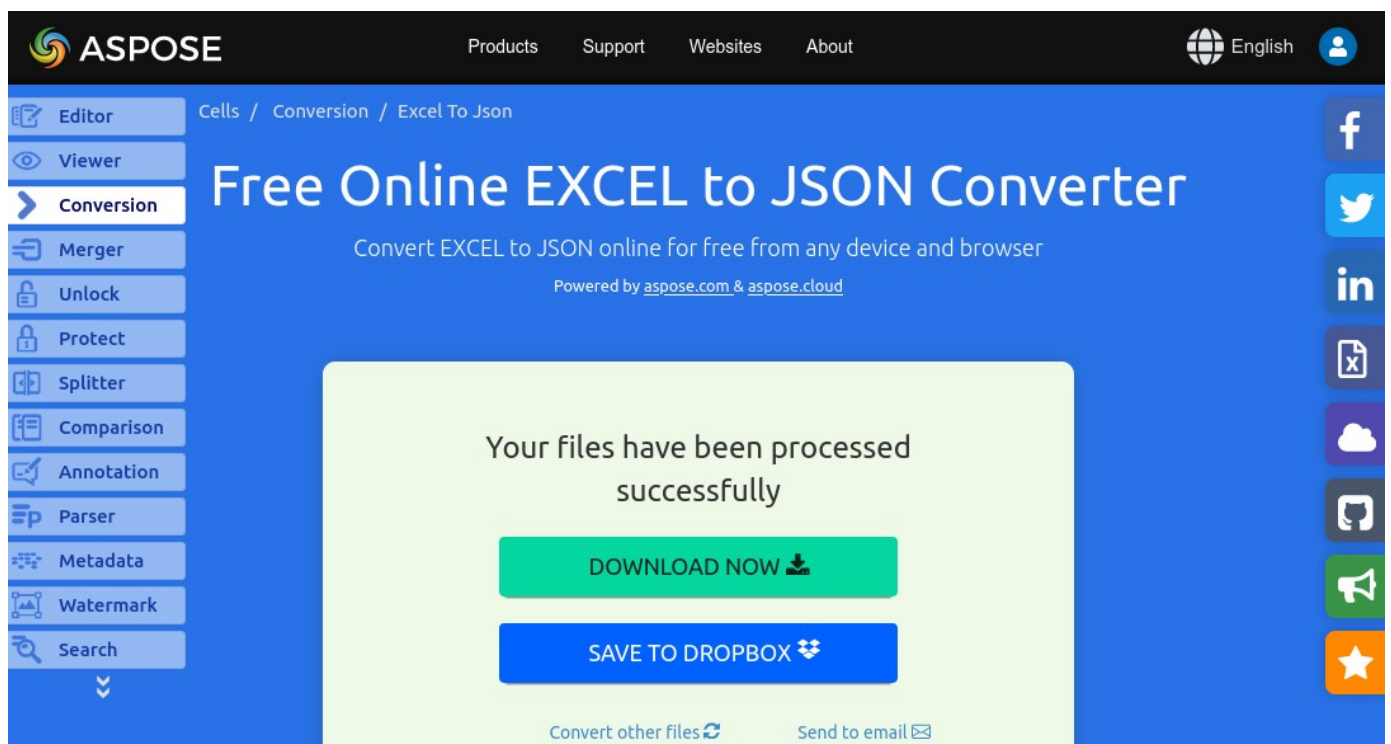
ETAPE 2

1. Cliquez sur ce lien, choisissez votre fichier excel

<https://products.aspose.app/cells/conversion/excel-to-json>

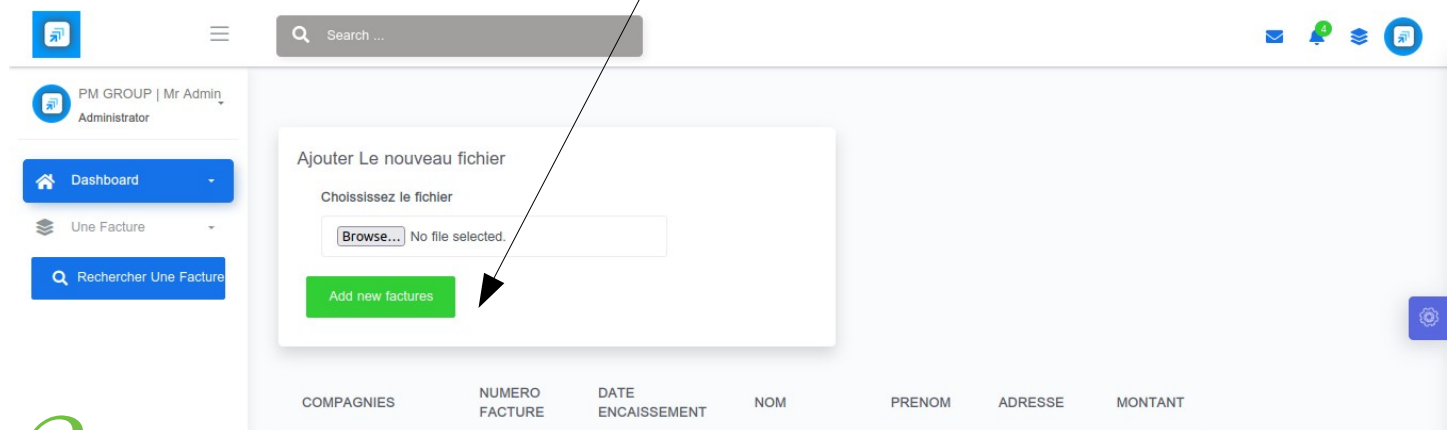


2. Téléchargez le résultat (un fichier « .json »)



ETAPE 3

1. Cliquez sur « Add new » choisissez le fichier json de l'étape précédente
(Désolé je suis pas trop french)



2. Générer les factures en cliquant sur son lien

AC CONSEILS	21-06-1801	01/06/2021	BRETON	Martine	avenue de la République 75012 PARIS	550	Générer BRETON
PM GROUPE FRANCE	21-05-1799	24/05/2021	SAVIGNAC	Alexis	26 Rue Frères Ravaux 13200 ARLES	830	Générer SAVIGNAC
PM GROUPE FRANCE							Générer
PM GROUPE FRANCE	21-06-1800	01/06/2021	DIDIER	Désiré	2 Allée des Futreaux 37540 ST CYR SUR LOIRE	1200	Générer DIDIER
PM GROUPE FRANCE	21-06-1801	01/06/2021	BRETON	Martine	136 avenue de la République 75012 PARIS	550	Générer BRETON
EVOUTION PROFESSIONNELLE	21-05-1799	24/05/2021	SAVIGNAC	Alexis	26 Rue Frères Ravaux 13200	830	Générer SAVIGNAC