

**תאונות קטלניות בבניש 90: מקטע מצפה שלם - צומת שדי תרומות (כ-113 ק"מ)**

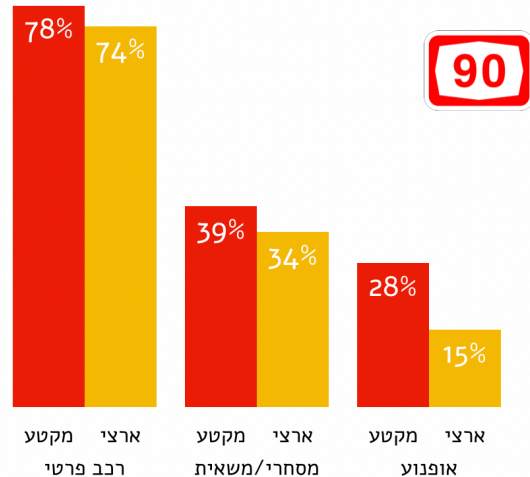
תאריך	שעה	סוג תאונה	הרוגים	פצועים קשה
28/2/19	16:30	התנגשות חזית באחור	1	3
6/2/19	06:00	פגיעה בהולך רגל	1	0
4/11/18	05:30	התנגשות חזית בחזית	6	4
26/8/18	12:30	התנגשות חזית בחזית	1	0
7/2/18	15:45	התנגשות חזית בחזית	1	0
9/10/17	12:00	התנגשות חזית בחזית	1	4
18/5/17	17:00	התהפכות	2	0
29/12/16	14:30	התנגשות חזית בחזית	1	3
9/7/16	19:30	התהפכות	1	4
21/4/16	15:30	התנגשות חזית בחזית	2	0
23/2/16	21:00	פגיעה בהולך רגל	1	0
7/5/15	16:00	התנגשות חזית בחזית	1	1
23/1/15	16:00	התנגשות חזית בחזית	2	0



## השוואת אחוז התאונות על פי כלי רכב

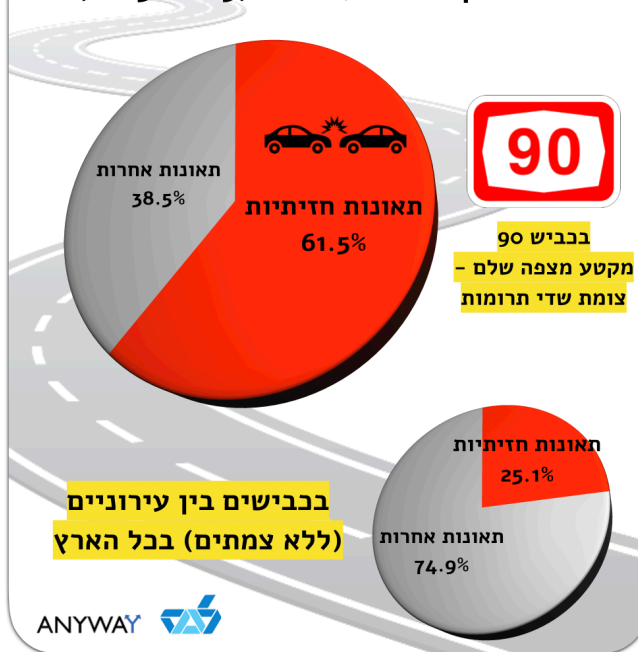
במקטע לעומת ממוצע ארצי בכבישים מאותו הסוג

■ כביש 90 - מקטע כניסה למצפה שלם - צומת שדי תרומות  
 ■ כל הכבישים הבין עירוניים - ללא צמתים



ANYWAY

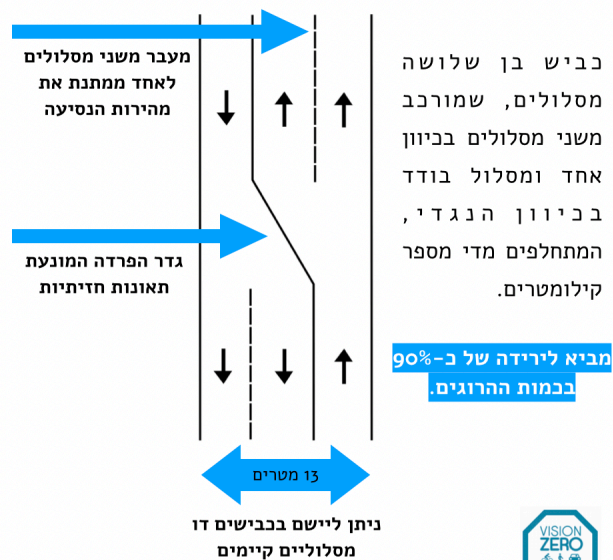
## תאונות קטלניות ע"פ סוג (2015-2019)



ANYWAY



## כביש 2+1 על פי "חזון אפס" למניעת תאונות חזיתיות בכבישים בין עירוניים




ANYWAY



## נהגים פרטיים מול נהגים מקצועיים

בכביש 90  
מקטע מצפה שלם - צומת שדי תרומות



ANYWAY