

LE TRAVAIL BI-LOCALISÉ

DÉPARTEMENT DE LA GIRONDE

01.

L'heure du bilan, en chiffres

Lorem ipsum dolor sit amet, consectetur adipiscing elit, sed diam nonummy nibh euismod tincidunt ut laoreet dolore magna aliquam erat volutpat. Ut wisi enim ad minim veniam, quis nostrud exerci tation ullamcorper suscipit lobortis nisl ut aliquip ex ea commodo consequat. Duis autem vel eum iriure dolor in hendrerit in vulputate velit esse molestie consequat, vel illum dolore eu feugiat nulla facilisis at vero eros et accumsan et iusto odio dignissim qui blandit praesent luptatum zzril delenit augue duis dolore.

CHIFFRES



340
Candidatures



249
Éligibles



202
Télétravailleurs

2015

2016

2017

42

NOMBRE DE SITES DÉPARTEMENTAUX ACCUEILLANT UN TÉLÉTRAILLEUR

Lorem ipsum dolor sit amet, consectetur adipiscing elit, sed diam nonummy nibh euismod tincidunt ut laoreet dolore magna aliquam erat volutpat. Ut wisi enim ad minim veniam, quis nostrud exerci



6

7

RECHERCHER UN SITE DÉPARTEMENTAL

TAUX D'OCCUPATIONS par site départemental (en %)

Pôle Territorial de Solidarité Bassin
Taux d'occupation : 93 %
Nombre de postes : 3



NOMBRES DE POSTES par site départemental (en %)

NN €
investis dans le matériel

NN %
du budget global du département

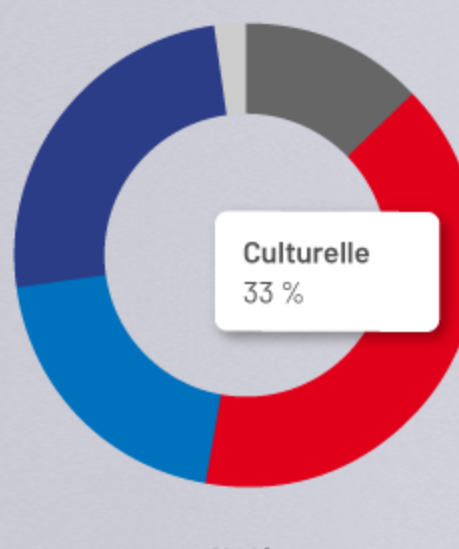
NNN KM
parcouris en moins

Lundi Mardi Mercredi **Jeudi 16 %** Vendredi

JOURS LES PLUS DEMANDÉS

Lorem ipsum dolor sit amet, consectetur adipiscing elit, sed diam nonummy nibh euismod tincidunt ut laoreet dolore magna aliquam erat volutpat.

ORIGINE DES TÉLÉTRAVAILLEURS

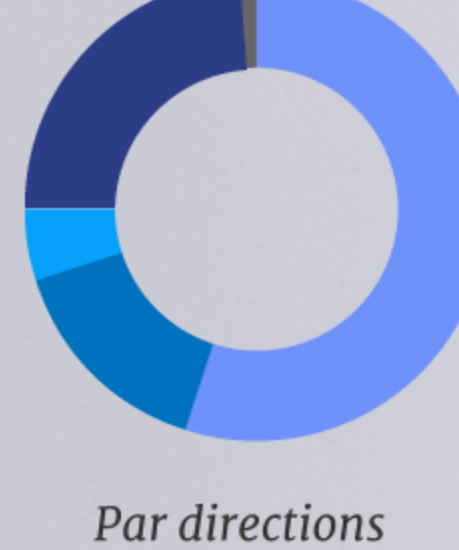


Par filières



Titulaires
Contractuels

Par statuts



Par directions

Pole Solidarité Autonomie
Dir. Systemes Information et Numérique
Dir. Infrastructures
Dir. Ressources Humaines
Dir. Collèges
Pole Vie Sociale
Dir. Habitat et Urbanisme
Dir. Cohésion Terr. Coop Européenne
Dir. Patrimoine
Dir. Environnement

11

24

12

25

13

26

14

14

02.

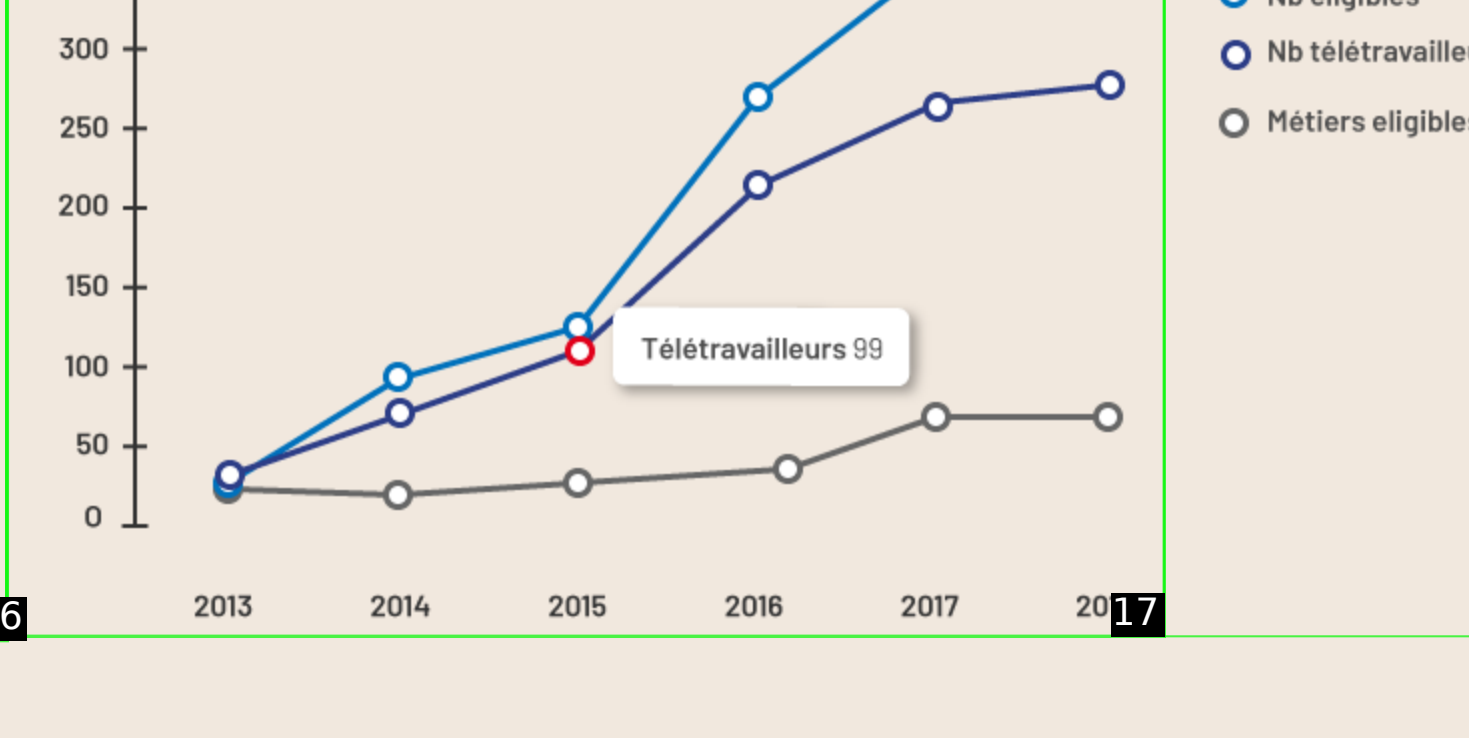
Évolution

Lorem ipsum dolor sit amet, consectetur adipiscing elit, sed diam nonummy nibh euismod tincidunt ut laoreet dolore magna aliquam erat volutpat. Ut wisi enim ad minim veniam, quis nostrud exerci tation ullamcorper suscipit lobortis nisl ut aliquip ex ea commodo consequat. Duis autem vel eum iriure dolor in hendrerit in vulputate velit esse molestie consequat, vel illum dolore eu feugiat nulla facilisis at vero eros et accumsan et iusto odio dignissim qui blandit praesent luptatum zzril delenit augue duis dolore.

ÉVOLUTION DU NOMBRE DE TÉLÉTRAVAILLEURS

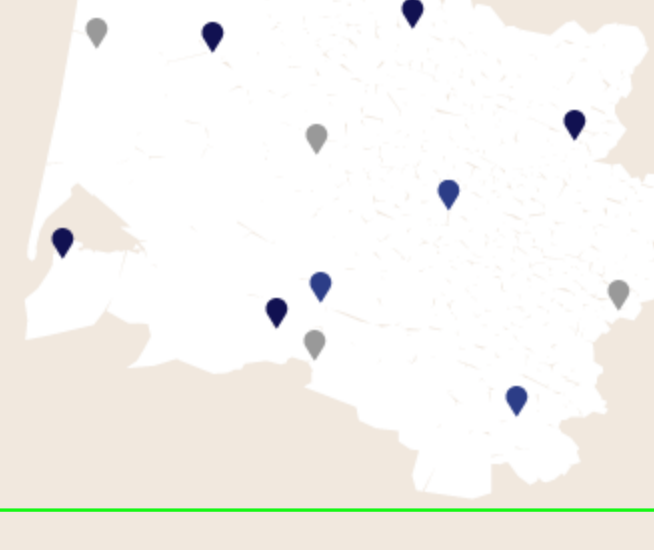


+ NN %
de télétravailleurs par rapport au bilan précédent



16

27



ÉVOLUTION DU NOMBRE DE SITES

Lorem ipsum dolor sit amet, consectetur adipiscing elit, sed diam nonummy nibh euismod tincidunt ut laoreet dolore magna aliquam erat volutpat. Ut wisi enim ad minim veniam, quis nostrud exerci

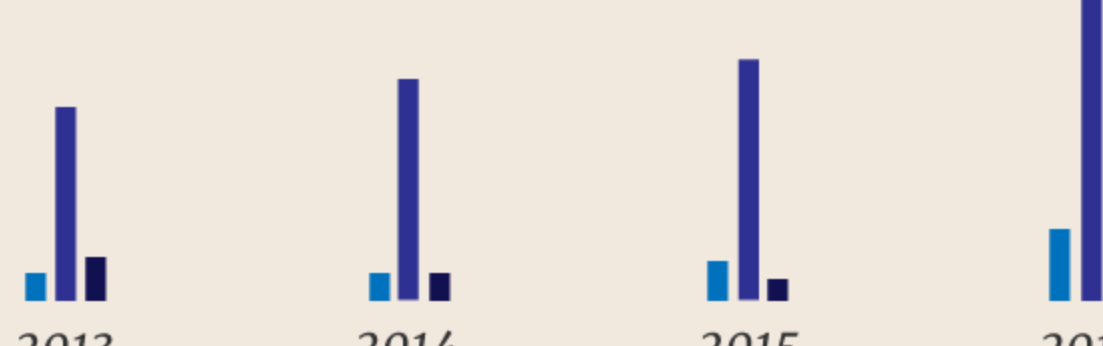
+ NN SITES
en trois ans

18

28

NOMBRE DE POSTES, TAUX D'OCCUPATION, NOMBRE DE SITES

Lorem ipsum dolor sit amet, consectetur adipiscing elit, sed diam nonummy nibh euismod tincidunt.



20

21

29