

S'port Sorcier



Ne soyez pas chanceux. Soyez
confiant.

Julie Pierre
Victorien Maillet
Clément Debanne

Comment gagner aux paris sportifs sans connaissances en sport ?

8
CHAMPIONNATS

22
BOOKMAKERS

+17000
MATCHS

320000
PRONOSTICS

EXEMPLE

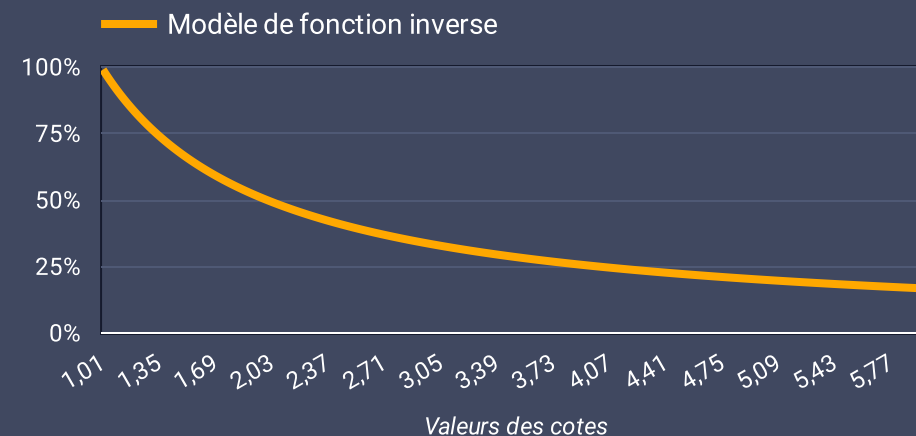
Ligue 1 (France)
Saison 2022/2023
Date du match : 20.05.2023

	Lille	Match nul	Marseille
COTE BOOKMAKER	2.70	3.35	2.55

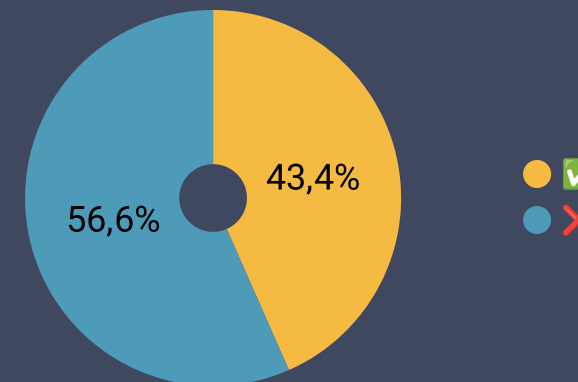
	Lille	Match nul	Marseille
CHANCE DE GAGNER MON PARI	37.0%	29.9%	39.2%

TRJ	MARGE DU BOOKMAKER
93.90%	6.10%

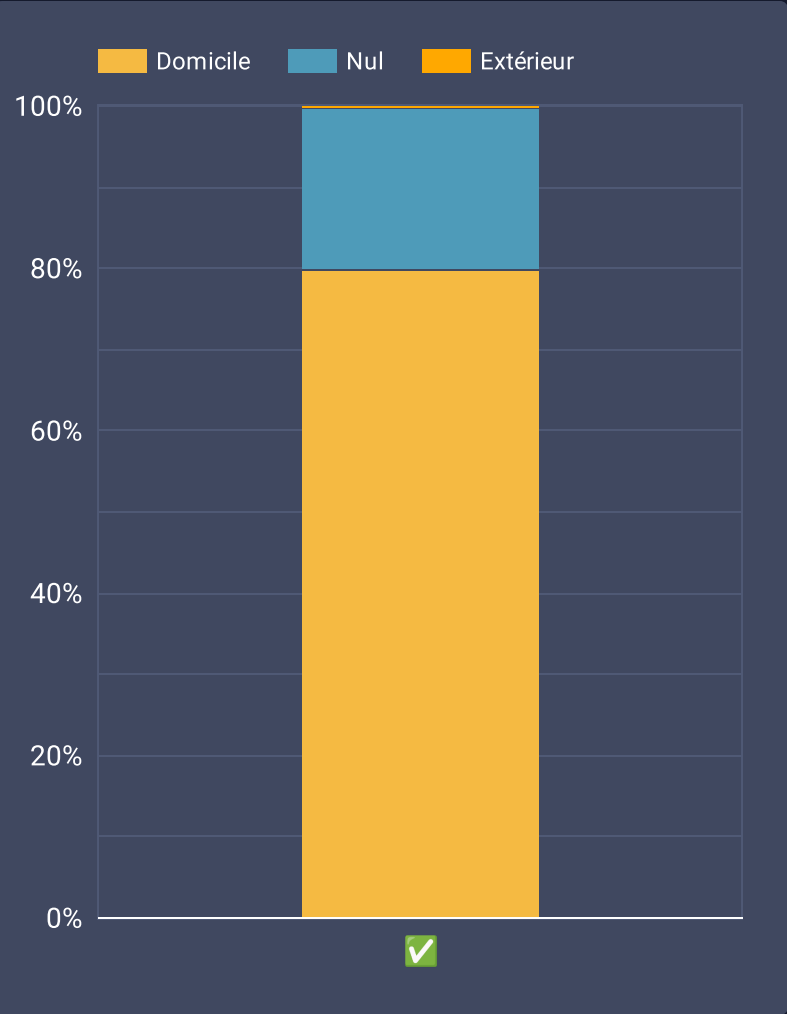
TYPE DE DISTRIBUTION COTE VS % CHANCE DE GAGNER



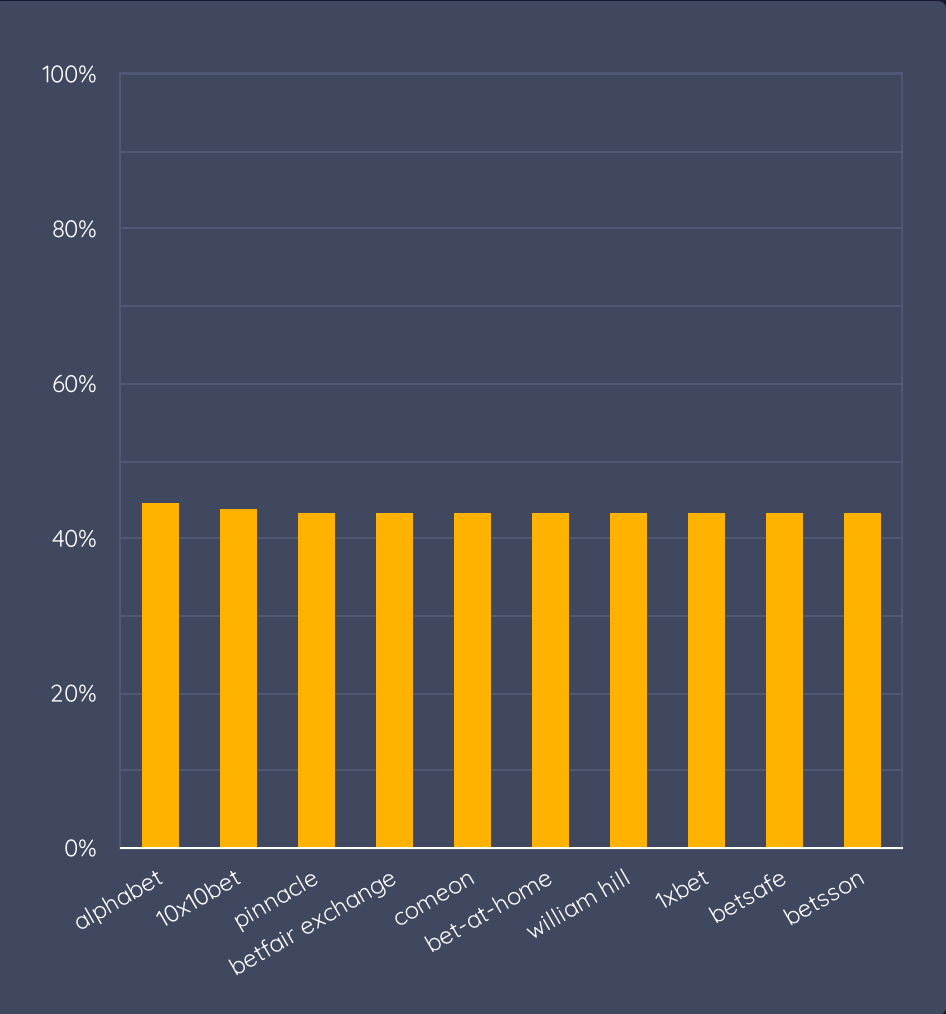
% DE MATCHS AVEC LA BONNE PRÉDICTION



RÉPARTITION DES BONS PRONOSTICS



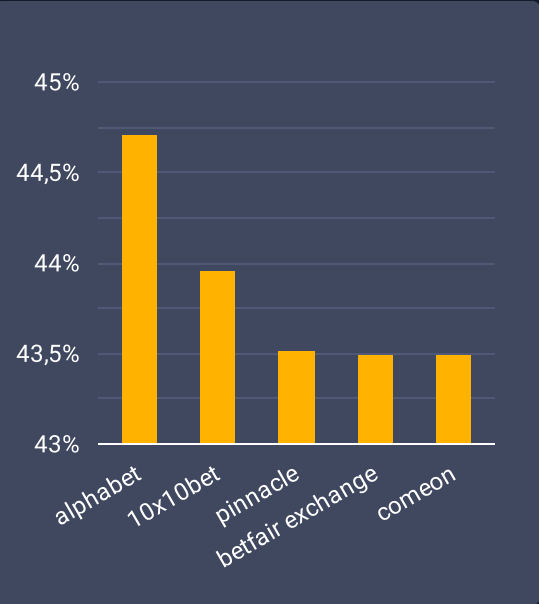
TOP 10 DES BOOKMAKERS LES PLUS FIABLES



Sélectionne ton équipe ▼

Sélectionne un bookmaker ▼

FOCUS SUR LE TOP 5 BOOKMAKERS



Sélectionne une saison ▼

Sélectionne un championnat ▼

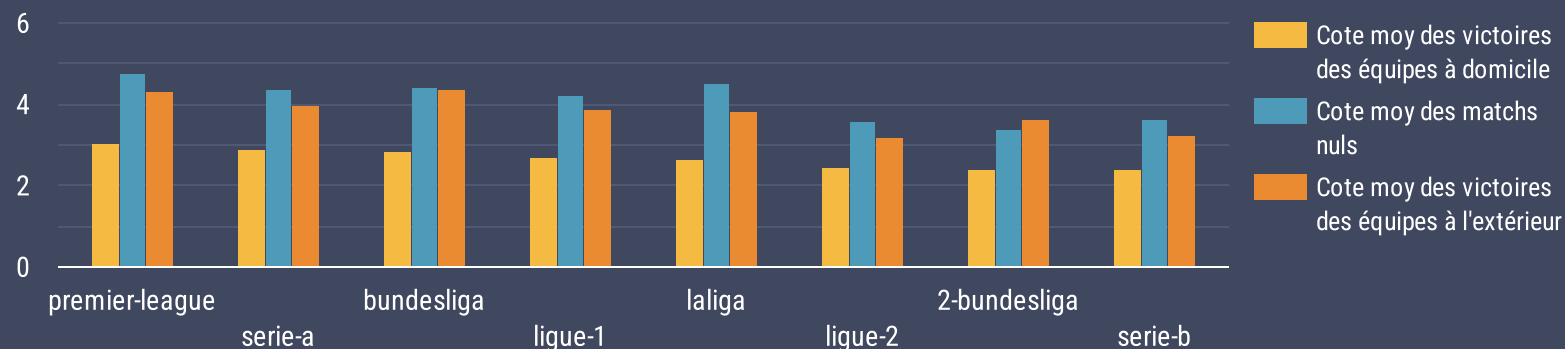
OBSERVATIONS

Plus la cote attribuée à une équipe est basse, plus ses chances de victoire sont élevées.

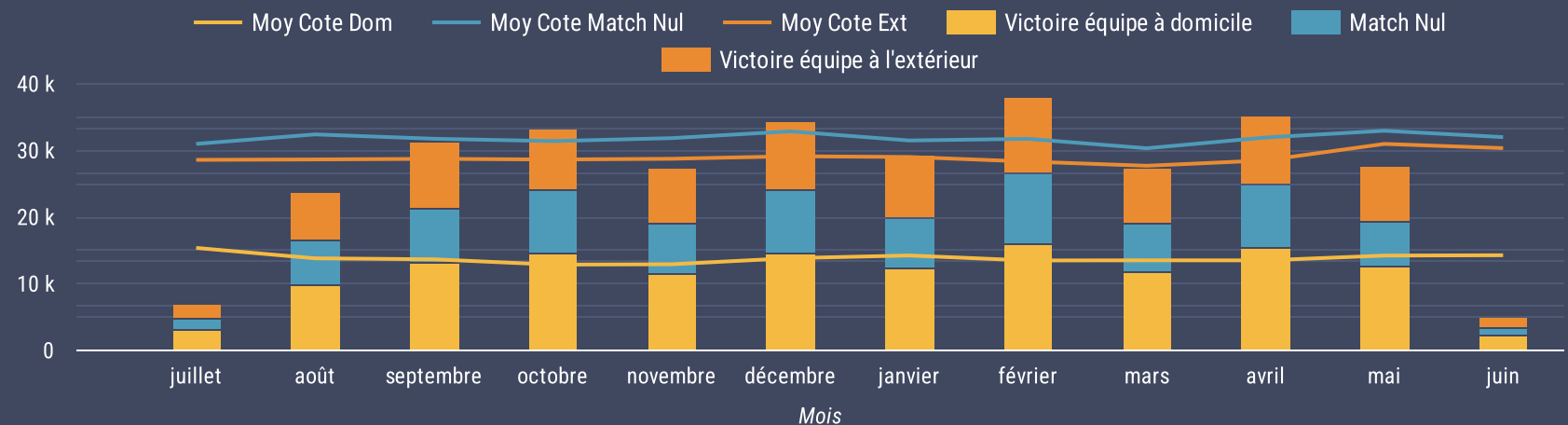
Les championnats présentent un pattern similaire pour l'équipe à domicile : la moyenne des cotes est basse. (plus proche de 1)

Les cotes des matchs nuls sont plus élevées que celles attribuées aux victoires des équipes à domicile ou extérieures. Il est donc plus risqué de parier en faveur d'une égalité de match.

COTE MOYENNE DES BOOKMAKERS PAR CHAMPIONNAT



COTE MOYENNE DES BOOKMAKERS PAR RÉSULTAT ET PAR MOIS



Sélectionne un championnat ▼

Une équipe à domicile ▼

Une équipe à l'extérieur ▼

OBSERVATIONS

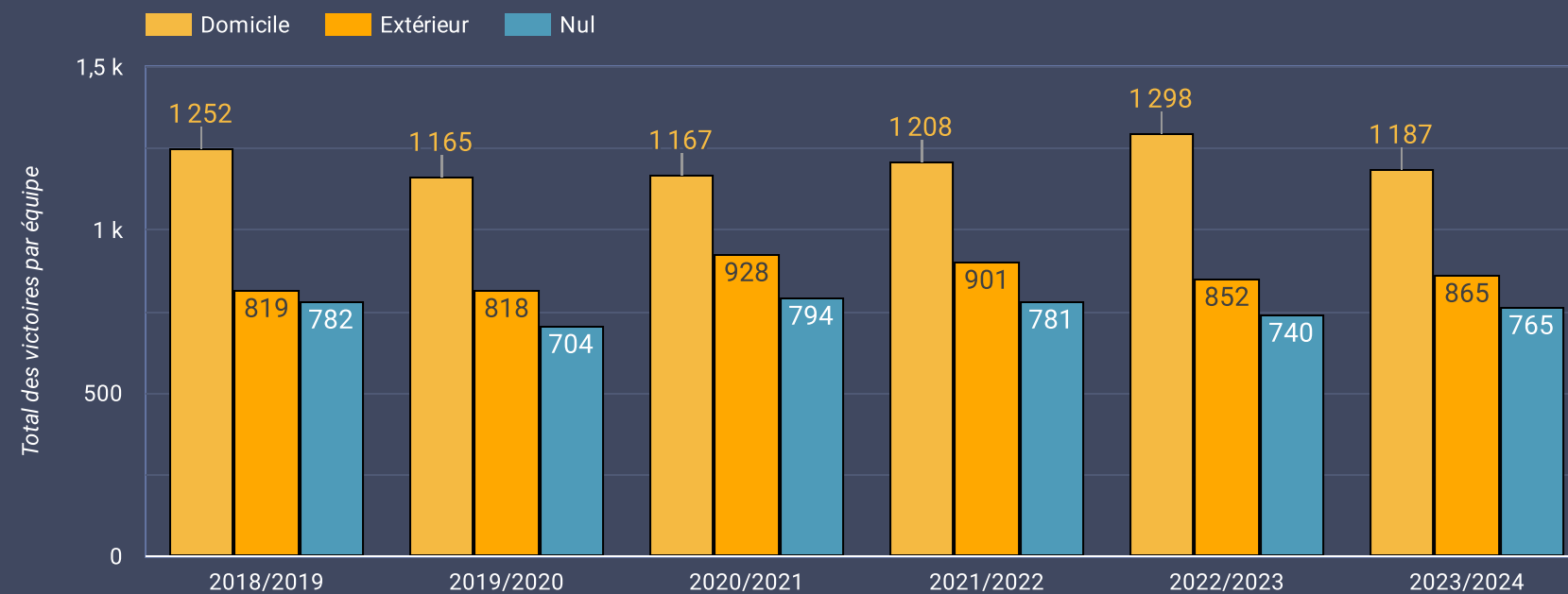
Les 6 saisons des championnats présentent un schéma commun de répartition des victoires selon les 3 issues possibles des matchs.

Les équipes jouant à domicile remportent en moyenne 43% fois plus de matchs que les équipes à l'extérieur. Cette tendance reste stable.

Moins d' 1 match sur 3 est nul : c'est le scénario ayant la probabilité de résultat la plus faible. Les bookmakers ne privilégieront pas cette issue de match dans leurs pronostics.

La Premier League est le championnat dans lequel les équipes à domicile totalisent le plus grand nombre de victoires, toutes saisons confondues.

NOMBRE DE VICTOIRES PAR ÉQUIPE



% DE CHANCE DE VICTOIRE LORSQUE
L'ÉQUIPE À DOMICILE **MARQUE UN BUT**

Espagne

59%

Angleterre

58%

France

56%

Allemagne

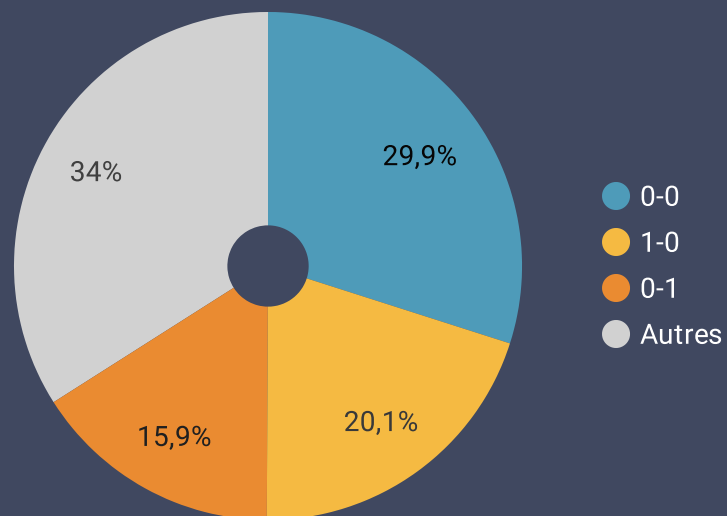
54%

Italie

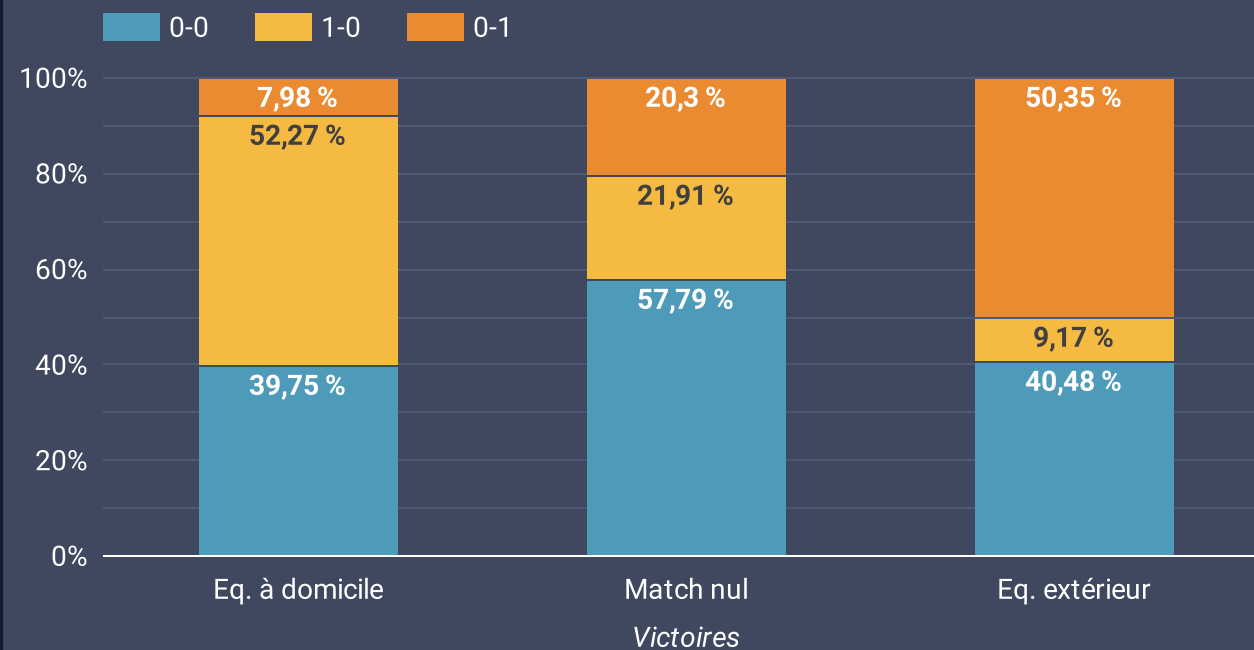
53%

SI UNE ÉQUIPE DOMINE LE MATCH À LA **MI-TEMPS**,
EST-CE UN **INDICE DE SA VICTOIRE ?**

17000 MATCHS : LES 3 SCORES À LA MI-TEMPS LES + FRÉQUENTS



RÉPARTITION DES 3 SCORES LES + FRÉQUENTS À LA MI-TEMPS EN FONCTION DU RÉSULTAT FINAL



ET SI NOUS MISON **EXCLUSIVEMENT** SUR
UNE VICTOIRE DE L'ÉQUIPE À DOMICILE ?

2 263
PARIS

10 €
MISE PAR PARIS

18 353,30 €
GAINS

- 4 276,70 €
DÉFICIT ↓ - 18,90 %

TEST RÉALISÉ SUR LES 3 DERNIERS WEEKENDS DE LA SAISON 2023/2024

WEEKEND DU 15/16 MARS 2025

880
PARIS

10 €
MISE PAR PARIS

9 933,3 €
GAINS

+ 1 053,3 €
BÉNÉFICE
↑ + 11,9 %

3 DERNIERS WEEKENDS DE LA SAISON 2023/2024

2 263
PARIS

10 €
MISE PAR PARIS

30 023,20 €
GAINS

+ 9 760,20 €
BÉNÉFICE
↑ + 48 %

Sélectionne une équipe à domicile

Sélectionne une équipe à l'extérieur

Sélectionne un bookmaker

STRASBOURG

2.64

MATCH NUL

3.55

LYON

2.45

VICTOIRE

Lyon

Ligue 1 (France)
Saison 2024/2025
Date du match : 28.03.2025 -
20:45