



INSTITUTO
CONFÚCIO
na UNESP

Como adicionar o idioma chinês no seu computador e celular



INSTITUTO
CONFÚCIO
na UNESP

Como adicionar o idioma chinês no seu computador



INSTITUTO
CONFÚCIO
na UNESP

← Configurações

Configurações do Windows

Localizar uma configuração



Sistema

Tela, som, notificações, energia



Dispositivos

Bluetooth, impressoras, mouse



Telefone

Vincular seu Android, iPhone



Rede e Internet

Wi-Fi, modo avião



Aplicativos

Desinstalar, padrões, recursos
opcionais



Contas

Suas contas, email,
sincronização, trabalho, família



Hora e Idioma

Fala, região, data



Jogos

Barra de jogo, capturas,
transmissões, Modo de Jogo



Facilidade de Acesso

Narrador, lupa, alto contraste



Pesquisar

Localizar meus arquivos,
permissões



Cortana

Idioma, permissões,
notificações da Cortana



Privacidade

Localização, câmera, microfone



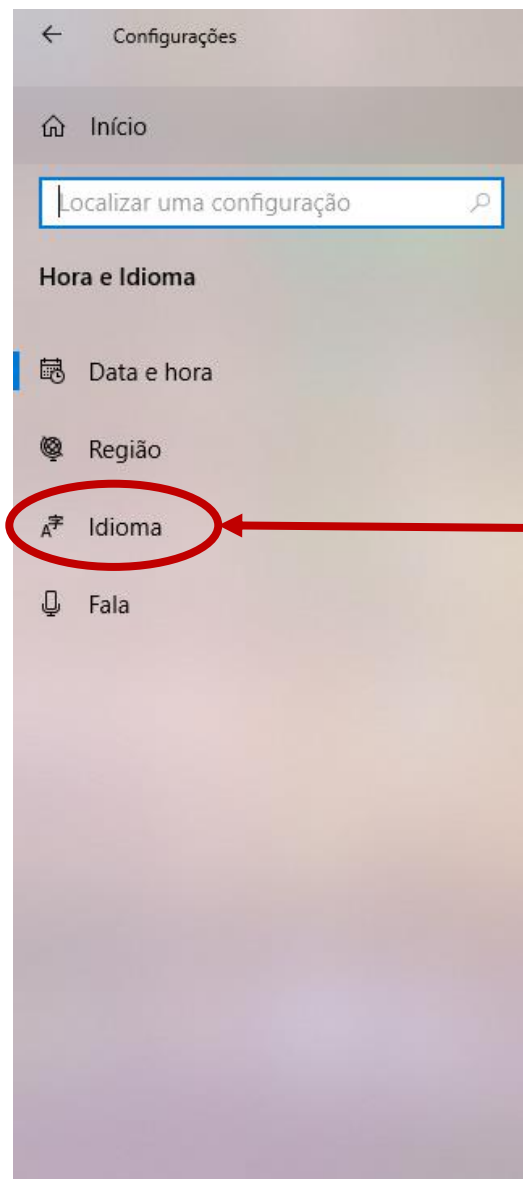
Atualização e Segurança

Windows Update, recuperação,
backup

No Painel de
Controle ou
Configurações
de seu
computador,
selecione >
Hora e Idioma.



INSTITUTO
CONFÚCIO
na UNESP



Data e hora

Data e hora atuais

17:23, sexta-feira, 3 de abril de 2020

Definir horário automaticamente

☒ Ativado

Definir fuso horário auto

☐ Desativado

Definir a data e a hora m

Alterar

Sincronizar seu relógio

Última sincronização de horário bem-sucedida: 03/04/2020

16:57:53

Servidor de horário: time.windows.com

Sincronizar agora

Fuso horário

(UTC-03:00) Brasília

Ajustar automaticamente para o horário de verão

☐ Desativado

**Selecione >
Idioma.**

Configurações relacionadas

[Formatação de data, hora e região](#)

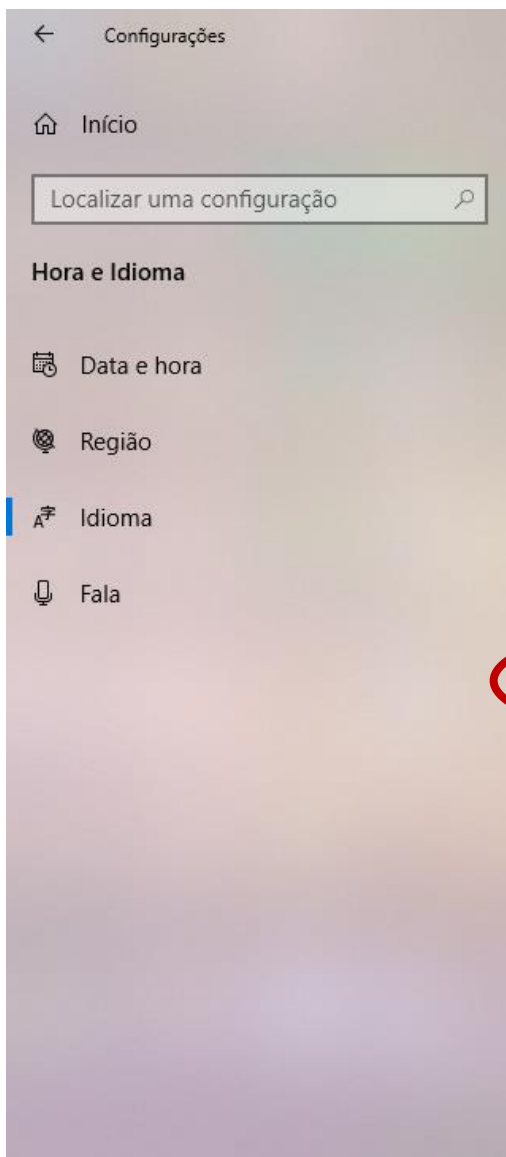
[Adicionar relógios para diferentes fusos horários](#)

[Obtenha ajuda](#)

[Enviar comentários](#)



INSTITUTO
CONFÚCIO
na UNESP



Idioma

Idioma de exibição do Windows

Português (Brasil)

Os recursos do Windows, como Configurações e Explorador de Arquivos, serão exibidos nesse idioma.

Idiomas preferidos

Os apps e sites aparecerão no primeiro idioma com suporte na lista. Selecione um idioma e depois selecione Opções para configurar teclados e outros recursos.

+ Adicionar um idioma preferencial

Português (Brasil)
Idioma padrão do aplicativo; Idioma de entrada padrão
Idioma de exibição do Windows

中文(中华人民共和国)
Sua licença do Windows oferece suporte para apenas um idioma de exibição

[Escolha um método de entrada para usar sempre como padrão](#)

Configurações relacionadas

[Formatação de data, hora e região](#)

[Configurações administrativas de idioma](#)

[Configurações de ortografia, digitação e teclado](#)

Selecione >
Adicionar
um idioma
preferencial.



INSTITUTO
CONFÚCIO
na UNESP

Selecione >
**Chinês
(Simplificado,
China).**

← Configurações

Idioma

Idioma de exibição

Português (Brasil)

Os recursos do Windows e os arquivos, serão exibidos em Português (Brasil).

Idiomas preferidos

Os apps e sites aplicativos e sites da lista. Selecione um idioma para configurar o teclado.

+ Adicionar

Português (Brasil)

Idioma para o teclado

Idioma de exibição

Escolha um método de entrada

Conversão de texto em fala

Reconhecimento de fala

Manuscrito

Avançar

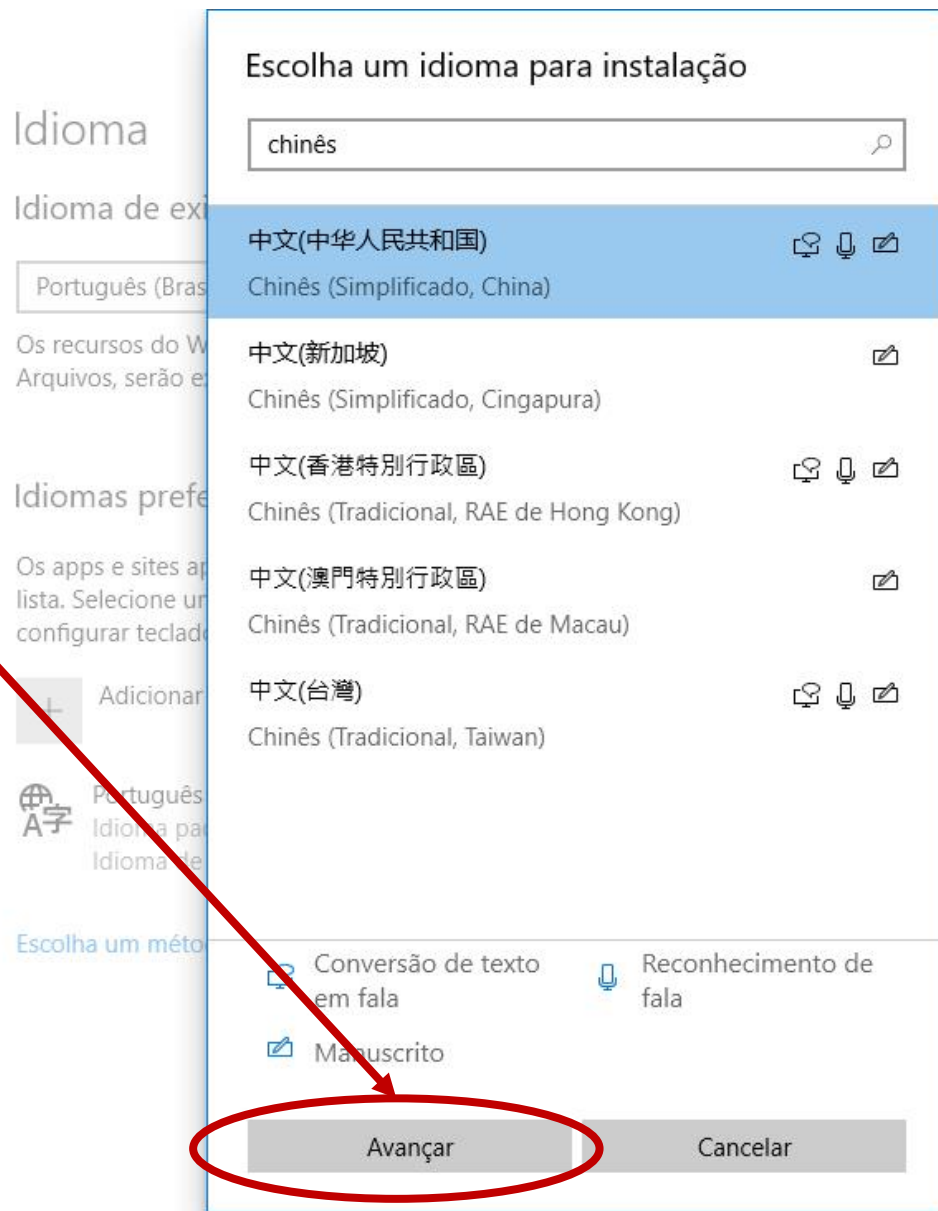
Cancelar

Digite
“chinês”
para a lista
de idiomas
disponíveis
em chinês.



INSTITUTO
CONFÚCIO
na UNESP

Com o idioma
Chinês
(Simplificado,
China)
selecionado,
clique em >
Avançar.



Configurações relacionadas

- [Formatação de data, hora e região](#)
- [Configurações administrativas de idioma](#)
- [Configurações de ortografia, digitação e teclado](#)

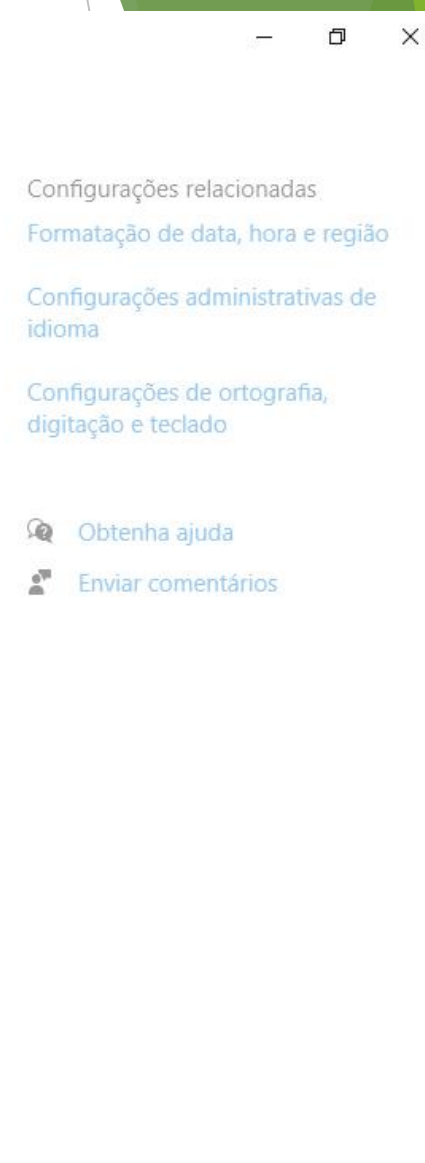
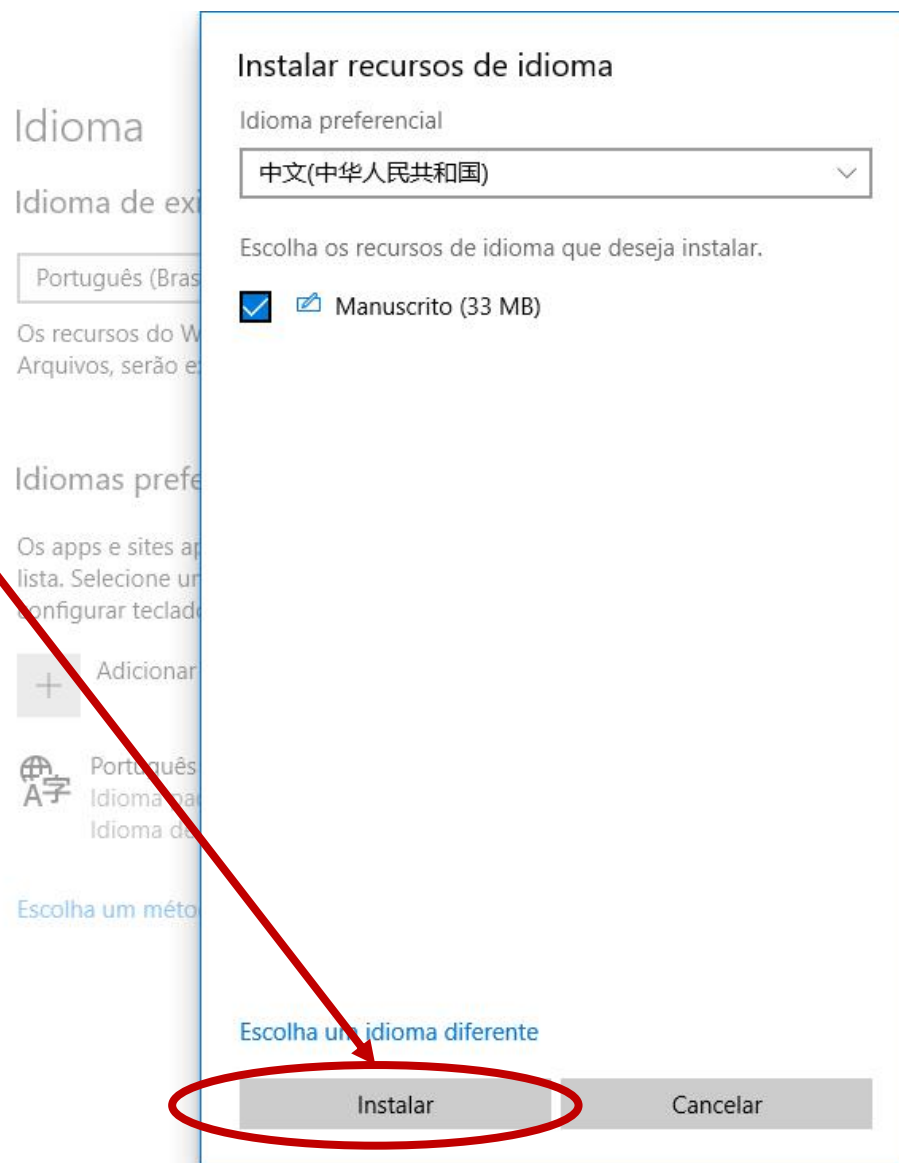
[Obtenha ajuda](#)

[Enviar comentários](#)



INSTITUTO
CONFÚCIO
na UNESP

Com os
recursos
selecionados,
clique em >
Instalar.





INSTITUTO
CONFÚCIO
na UNESP

Com o idioma
Chinês
(Simplificado,
China)
instalado,
selecione >
Configurações
de ortografia,
digitação e
teclado.

Idioma

Idioma de exibição do Windows

Português (Brasil)

Os recursos do Windows, como Configurações e Explorador de Arquivos, serão exibidos nesse idioma.

Idiomas preferidos

Os apps e sites aparecerão no primeiro idioma com suporte na lista. Selecione um idioma e depois selecione Opções para configurar teclados e outros recursos.



Adicionar um idioma preferencial



Português (Brasil)



Idioma padrão do aplicativo; Idioma de entrada padrão
Idioma de exibição do Windows



中文(中华人民共和国)



Sua licença do Windows oferece suporte para apenas um idioma de exibição

[Escolha um método de entrada para usar sempre como padrão](#)

Configurações relacionadas

[Formatação de data, hora e região](#)

[Configurações administrativas de idioma](#)

[Configurações de ortografia, digitação e teclado](#)

 [Obtenha ajuda](#)

 [Enviar comentários](#)



INSTITUTO
CONFÚCIO
na UNESP

← Configurações

🏠 Início

Localizar uma configuração 🔍

Dispositivos

📶 Bluetooth e outros dispositivos

🖨️ Impressoras e scanners

🖱️ Mouse

🖱️ Touchpad

⌨️ **Digitação**

✍️ Caneta e Windows Ink

🔄 Reprodução Automática

🔌 USB

Digitação

Teclado de hardware

As sugestões de texto para o teclado de hardware não estão disponíveis em alguns idiomas

Mostrar sugestões de texto enquanto eu digito

☐ Desativado

Corrigir automaticamente as palavras conforme eu digito

☐ Desativado

Sugestões de texto multilíngue

Mostrar sugestões de texto baseadas nos idiomas reconhecidos que você está digitando

☐ Desativado

Mais configurações do teclado

[Facilitar a visualização do foco do meu teclado](#)

[Configurações avançadas de teclado](#)

[Sugestões e correções automáticas](#)

Selecione >
**Configurações
avançadas de
teclado.**



INSTITUTO
CONFÚCIO
na UNESP

← Configurações

Configurações avançadas de teclado

Substituir por método de entrada padrão

Se você quiser usar um método de entrada diferente do primeiro da lista de idiomas, escolha-o aqui

Usar lista de idiomas (recomendável)

Trocando métodos de entrada

☐ Permitir que eu use um método de entrada diferente para cada janela de aplicativo

☒ Usar a barra de idiomas de área de trabalho quando estiver disponível

[Opções da barra de idiomas](#)

[Teclas de acesso do idioma de entrada](#)

Painel de Emojis

☒ Não fechar o painel automaticamente depois que um emoji for inserido

[Obtenha ajuda](#)

Selecione >
Opções da
barra de
idiomas.



INSTITUTO
CONFÚCIO
na UNESP

← Configurações

🏠 Configurações avançadas de teclado

Substituir por método de entrada padrão

Se você quiser usar u
da lista de idiomas, e

Usar lista de idioma

Trocando méto

☐ Permitir que eu u
janela de aplicati

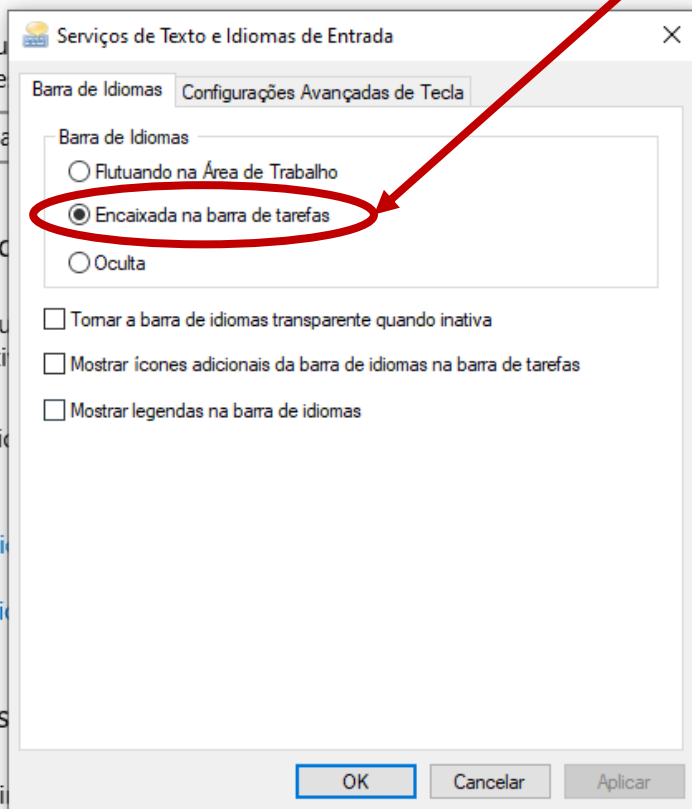
☒ Usar a barra de i
disponível

[Opções da barra de i](#)

[Teclas de acesso do i](#)

Painel de Emojis

☒ Não fechar o pai



Selecione >
**Encaixada
na Barra
de Tarefas.**

Assim a Barra de
Idiomas ficará
encaixada na
Barra de Tarefas.





INSTITUTO
CONFÚCIO
na UNESP

← Configurações

🏠 Configurações avançadas de teclado

Substituir por método de entrada padrão

Se você quiser usar u
da lista de idiomas, e

Usar lista de idioma

Trocando méto

☐ Permitir que eu u
janela de aplicati

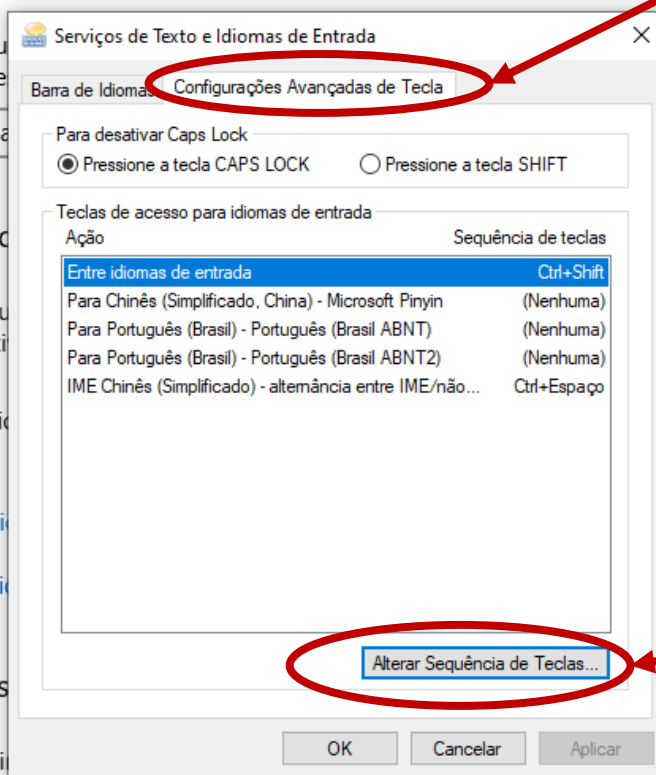
☒ Usar a barra de i
disponível

Opções da barra de i

Teclas de acesso do i

Painel de Emojis

☒ Não fechar o pai



Para ver as teclas de acesso para idiomas de entrada, selecione > **Configurações Avançadas de Tecla.**

Para ajustar as teclas de acesso para idiomas de entrada, selecione > **Alterar Sequência de Teclas.**



INSTITUTO
CONFÚCIO
na UNESP

← Configurações

🏠 Configurações avançadas de teclado

Substituir por método de entrada padrão

Se você quiser usar u
da lista de idiomas, e

Usar lista de idioma

Trocando méto

☐ Permitir que eu u
janela de aplicati

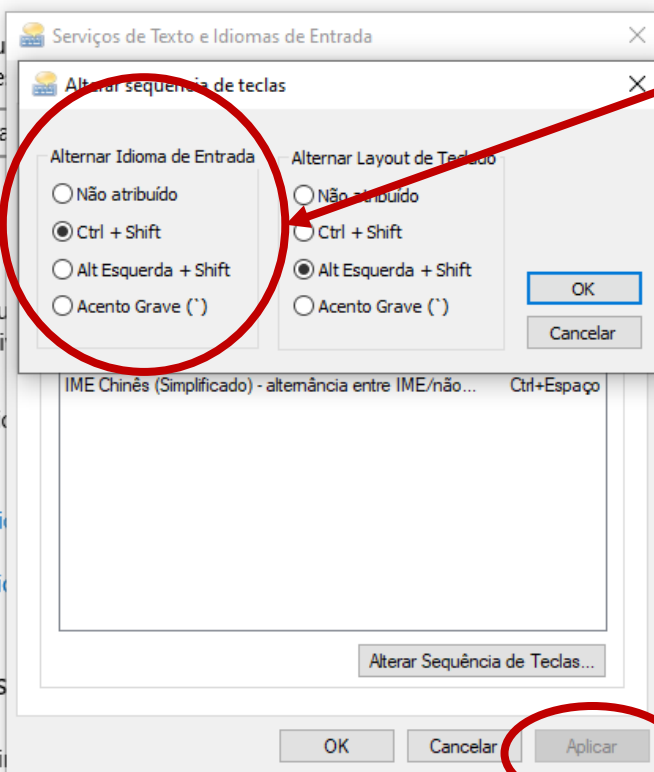
☒ Usar a barra de i
disponível

Opções da barra de i

Teclas de acesso do i

Painel de Emojis

☒ Não fechar o pai

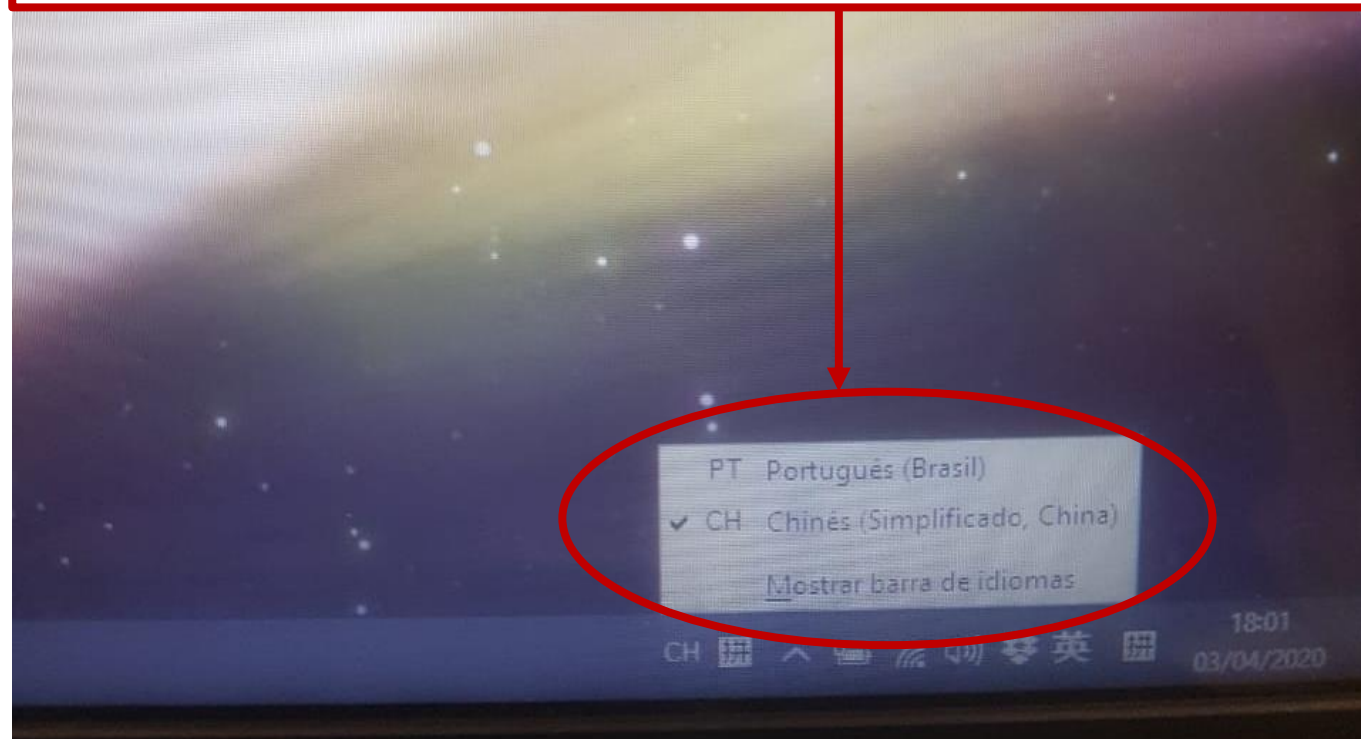


Para alterar idioma de entrada (por exemplo, entre os idiomas português e chinês), selecione a melhor opção para você.

Para salvar as alterações, clique > **Aplicar**.

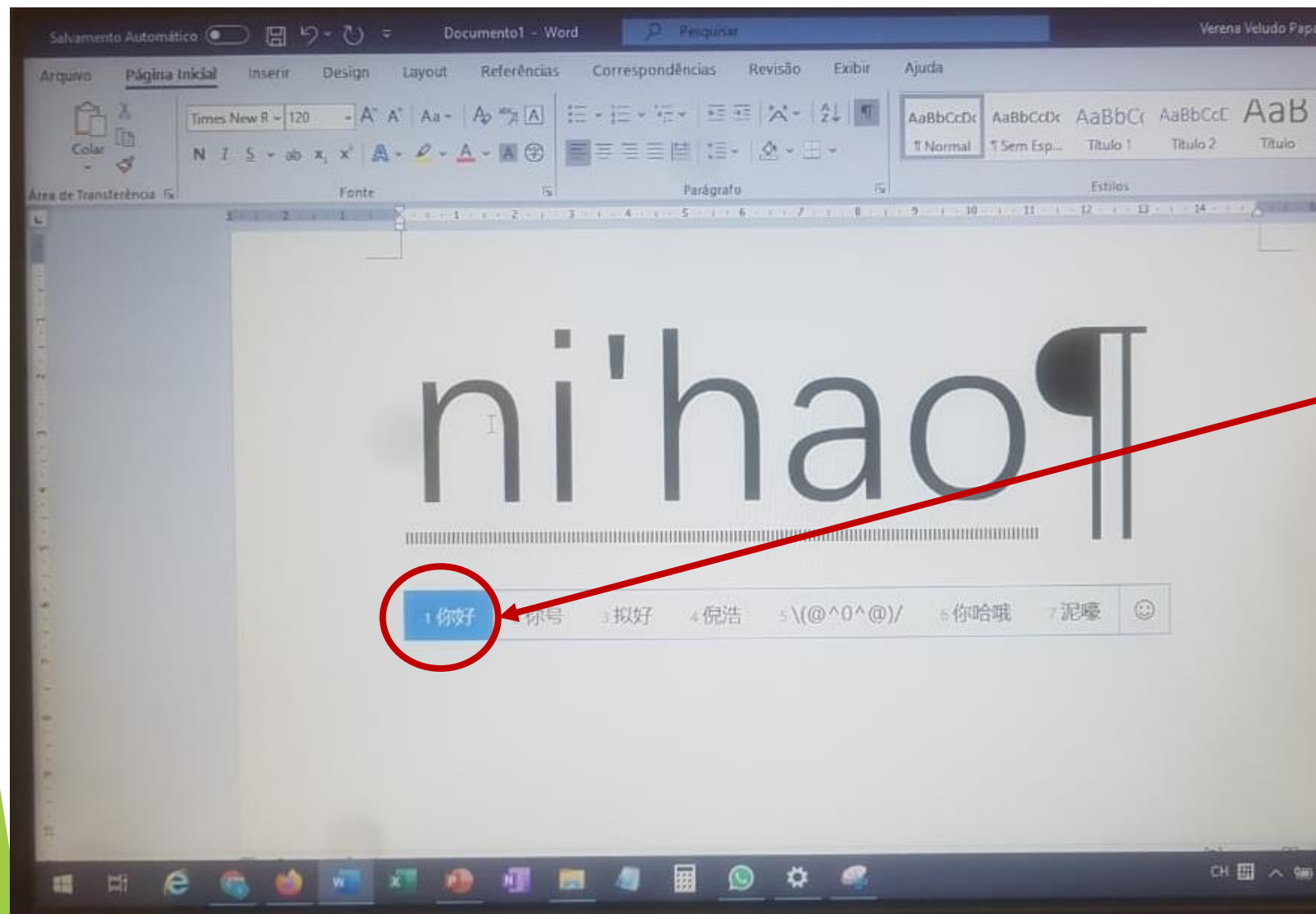


Sua Barra de Idiomas ficará assim. Você pode clicar no idioma para selecioná-lo ou pode usar as teclas de atalho que configurou para alterar o idioma.

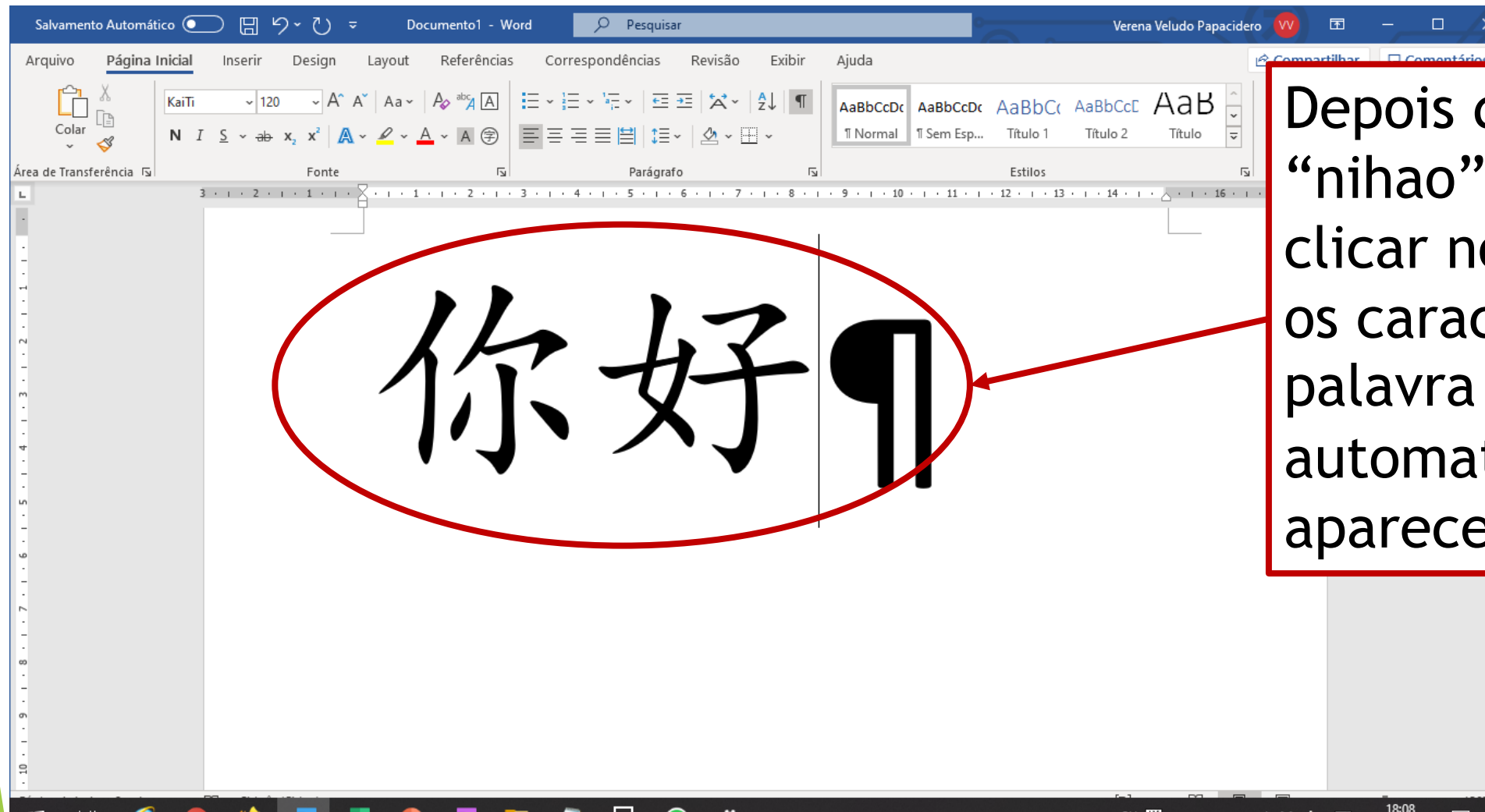




INSTITUTO
CONFÚCIO
na UNESP



Com o idioma chinês selecionado, em qualquer programa do computador, digite o Pinyin (não digite tom) e selecione a tecla do número referente ao caractere ou palavra digitada. Por ex.: para escrever 你好, digite “nihao” em pinyin, e digite a tecla de número “1”.



Depois de digitar
“nihao” em pinyin, e
clicar no número “1”,
os caracteres da
palavra 你好
automaticamente
aparecem na tela.



INSTITUTO
CONFÚCIO
na UNESP

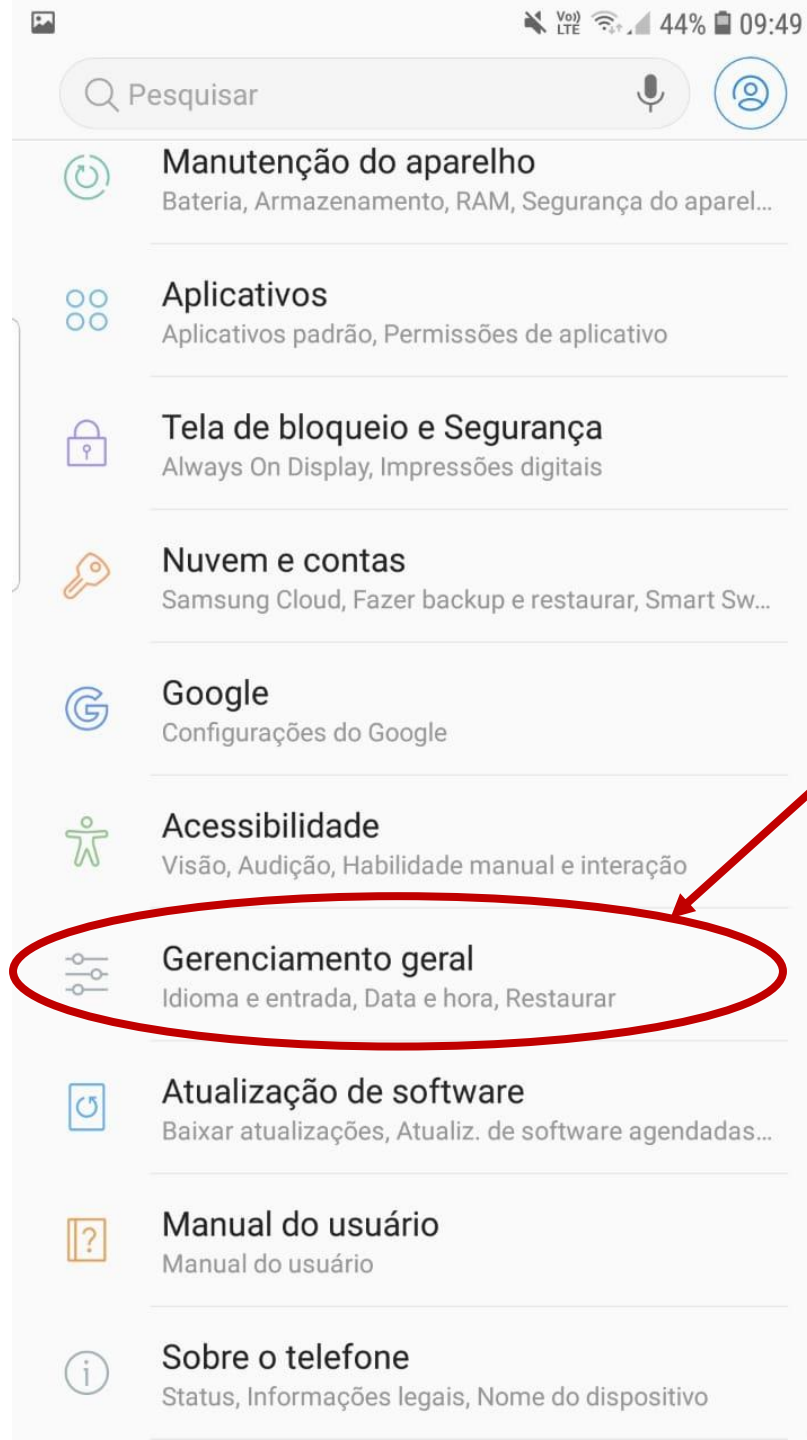
Como adicionar o idioma chinês no seu celular Android

Exemplo com celular Samsung, mas o caminho para adicionar idioma e teclado em qualquer celular é o mesmo:

Configurações > Idioma e entrada > Teclado



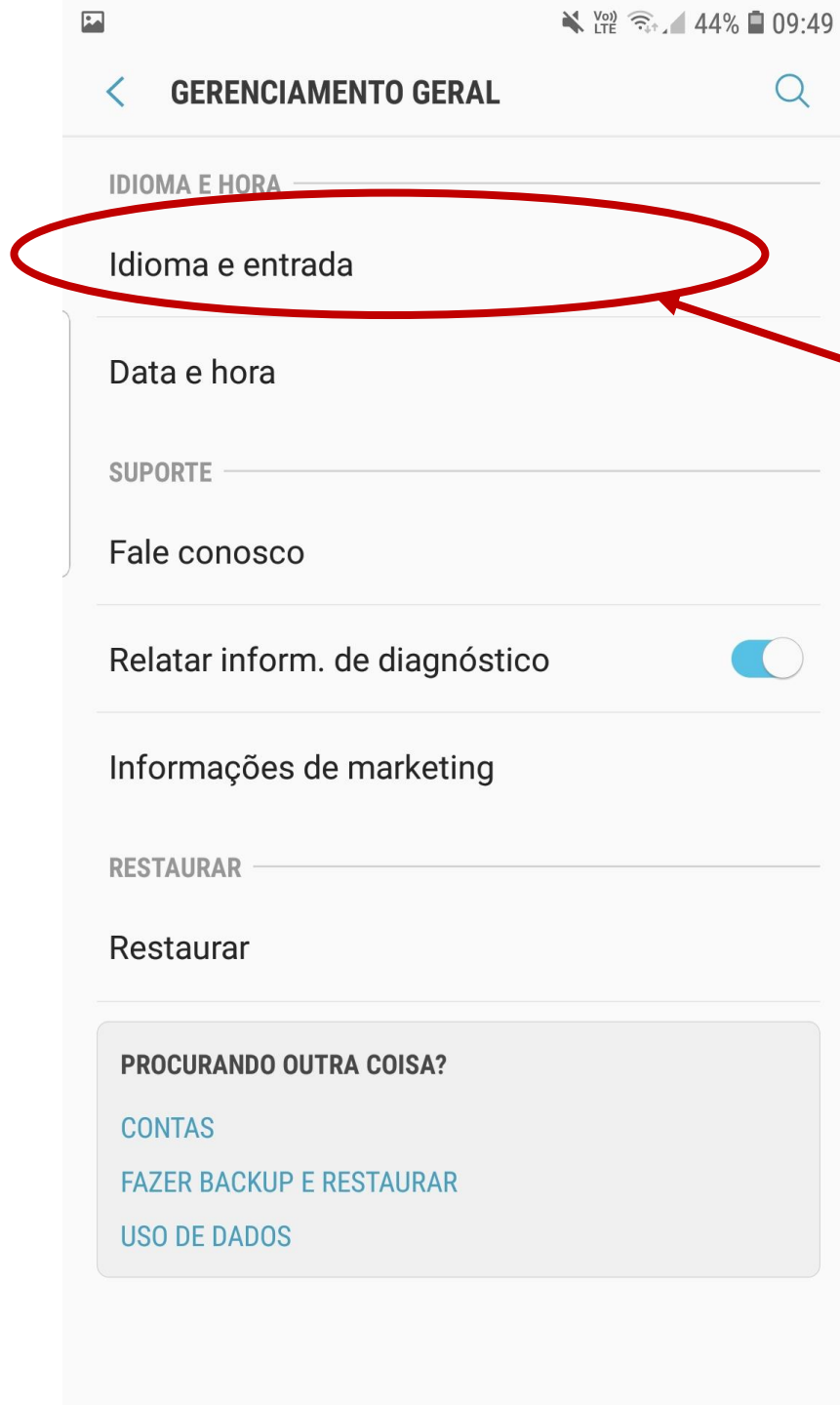
INSTITUTO
CONFÚCIO
na UNESP



Em Configurações,
selecione >
**Gerenciamento
Geral**



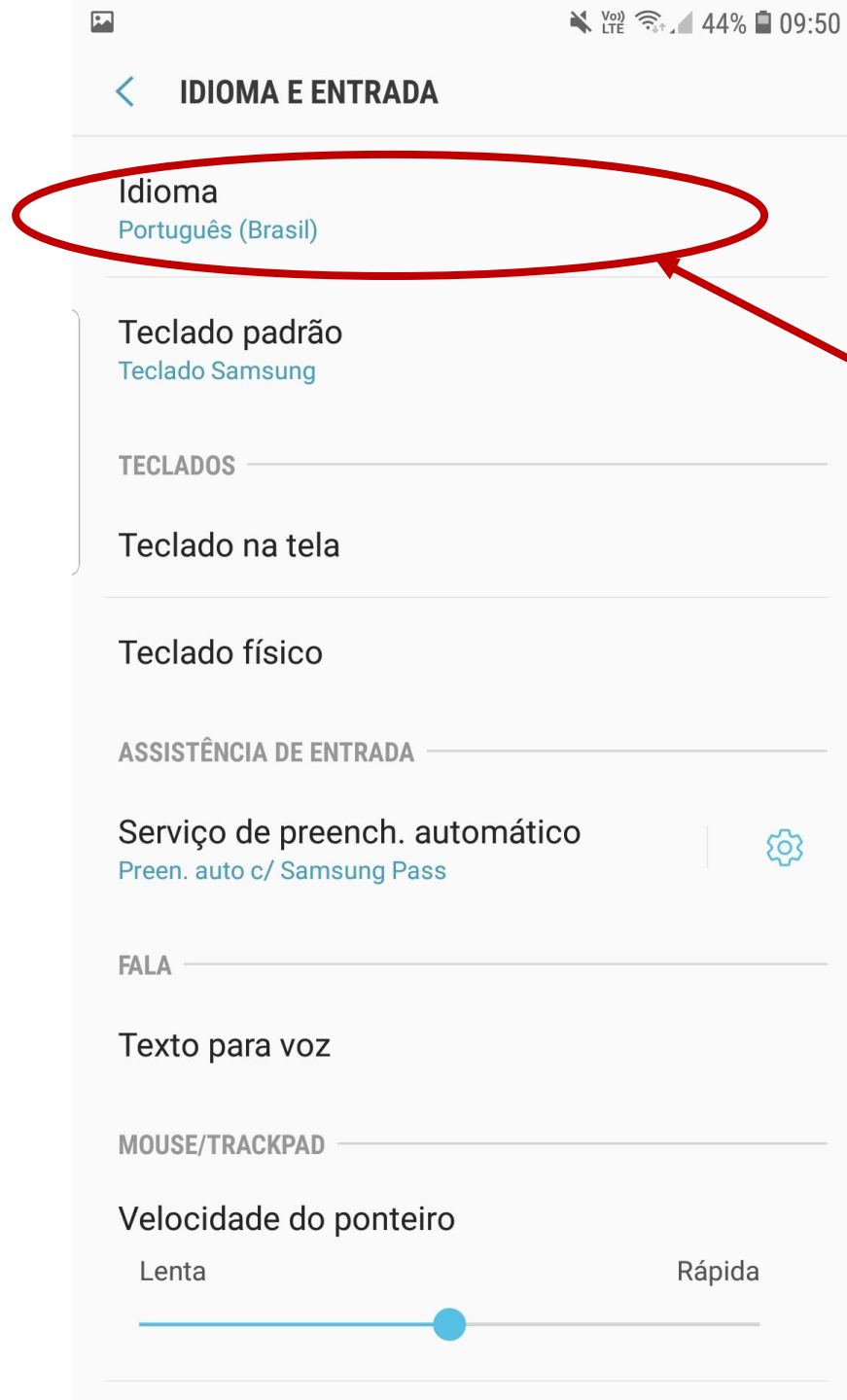
INSTITUTO
CONFÚCIO
na UNESP



Em Gerenciamento
Geral, selecione >
Idioma e entrada



INSTITUTO
CONFÚCIO
na UNESP



Em Idioma e
Entrada, selecione >
Idioma



INSTITUTO
CONFÚCIO
na UNESP

* VoLTE 51% 11:03

< IDIOMA

Adicione vários idiomas abaixo de modo que, se um aplicativo não for compatível com o seu idioma padrão (na parte superior da lista), o próximo idioma compatível da lista seja usado. Mova um idioma para a parte superior da lista para defini-lo como o padrão.

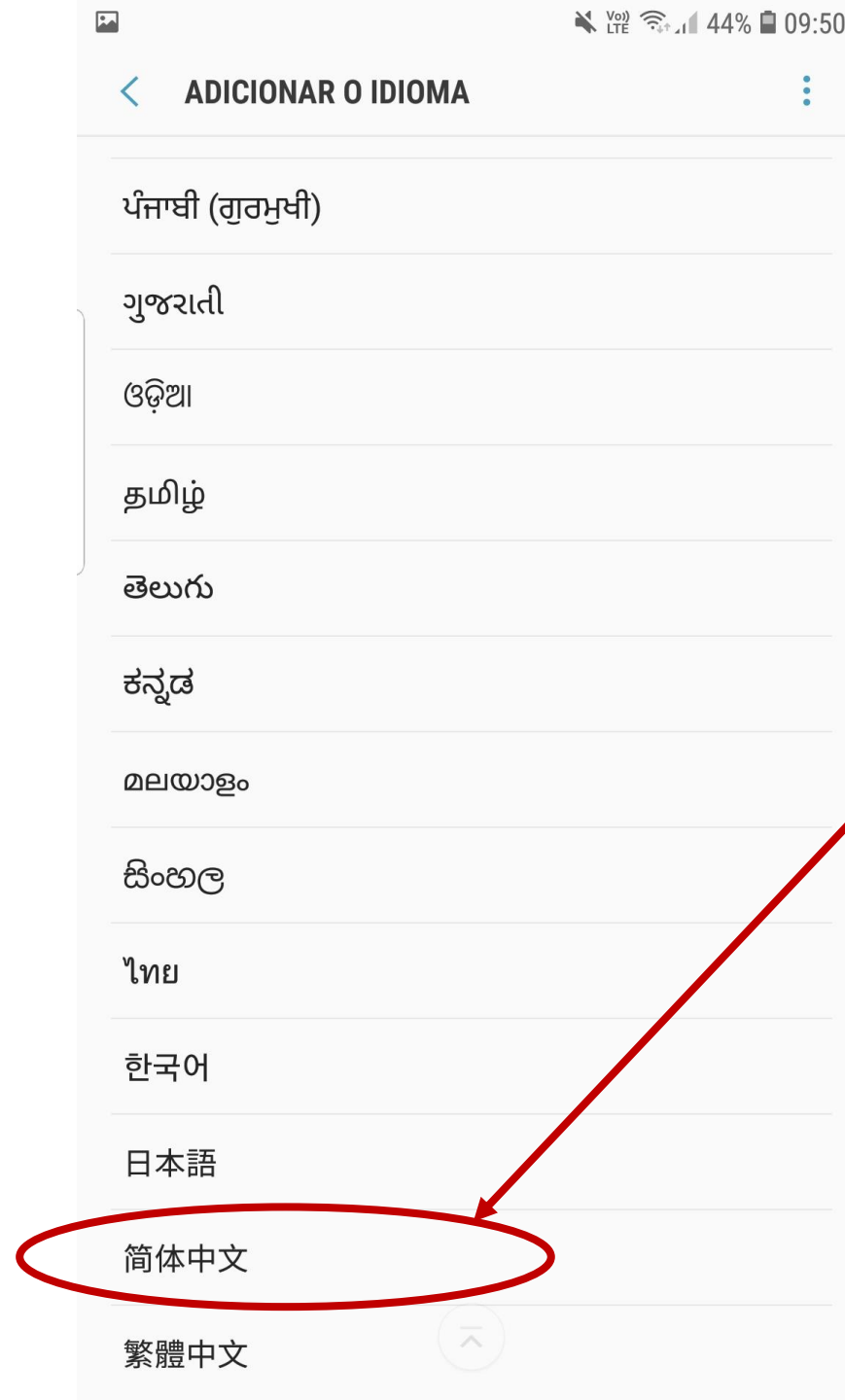
1 Português (Brasil)

+ Adicionar o idioma

Em Idioma, selecione
> **Adicionar o idioma**



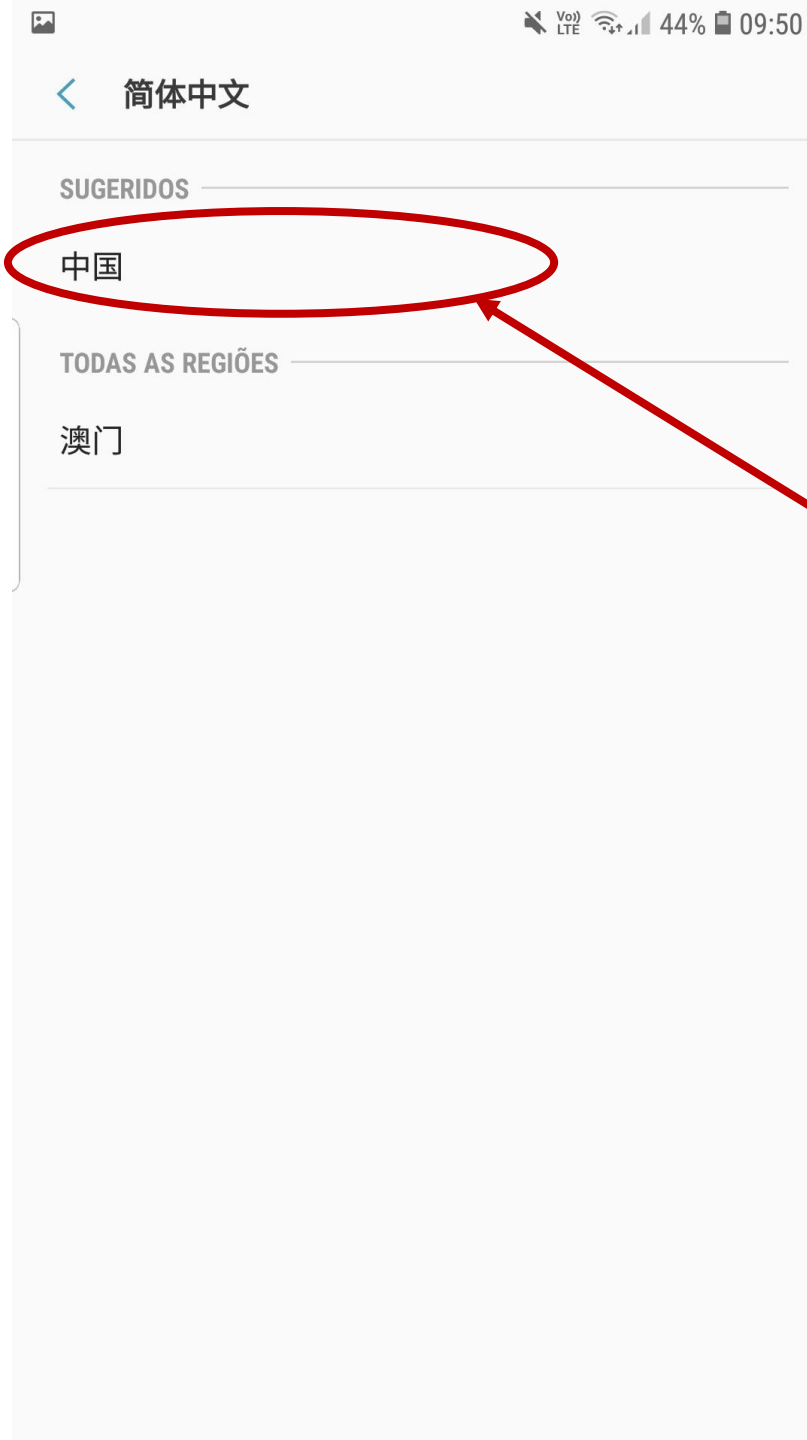
INSTITUTO
CONFÚCIO
na UNESP



Em Adicionar o idioma, procure por 简体中文 jiǎntǐ zhōngwén – Chinês Simplificado



INSTITUTO
CONFÚCIO
na UNESP



Em 简体中文 jiǎntǐ
zhōngwén – Chinês
Simplificado,
selecione > 中国
Zhōngguó - China
Continental



INSTITUTO
CONFÚCIO
na UNESP

< IDIOMA

Adicione vários idiomas abaixo de modo que, se um aplicativo não for compatível com o seu idioma padrão (na parte superior da lista), o próximo idioma compatível da lista seja usado. Mova um idioma para a parte superior da lista para defini-lo como o padrão.

1 Português (Brasil)

+ Adicionar o idioma

Definir 简体中文 (中国) como idioma padrão?

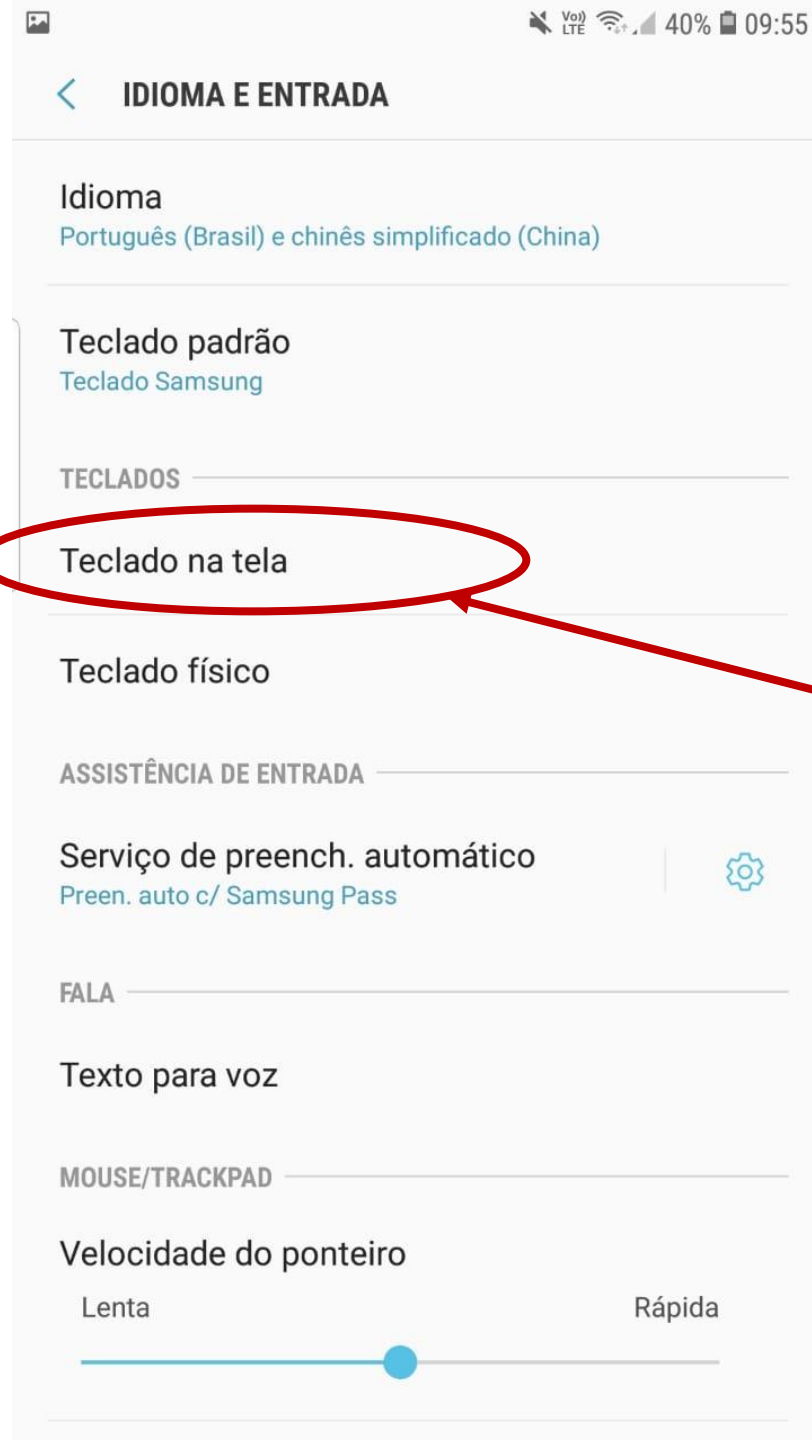
MANTER ATUAL

DEF. COMO PADRÃO

**Selecione
Manter Atual**



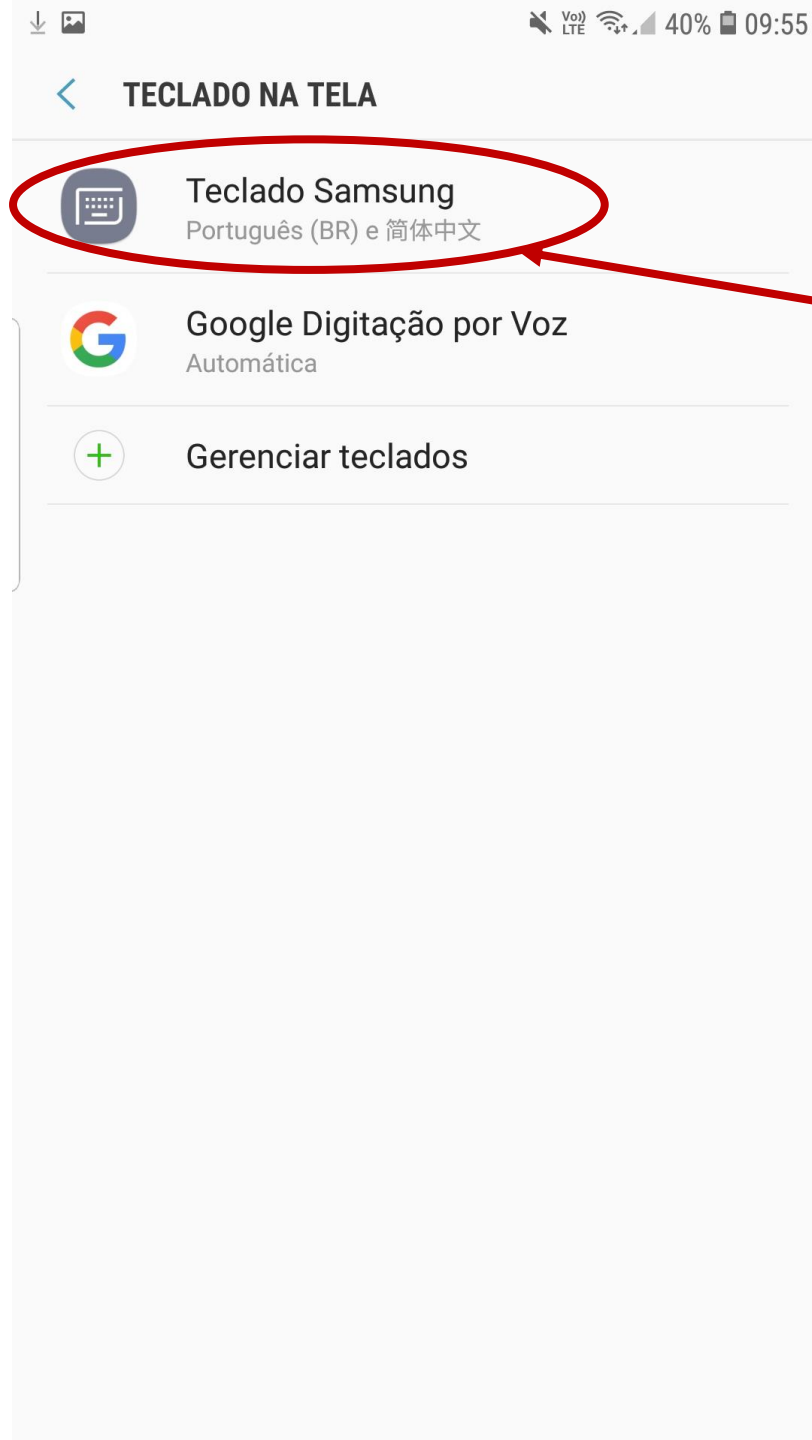
INSTITUTO
CONFÚCIO
na UNESP



Em Idioma e Entrada,
selecione > **Teclado
na tela**



INSTITUTO
CONFÚCIO
na UNESP



Em Teclado na tela,
selecione > **Teclado
Samsung**



INSTITUTO
CONFÚCIO
na UNESP

VoLTE 40% 09:55

< TECLADO SAMSUNG

Idiomas e Teclados

Português (BR), 简体中文

Digitação inteligente

Texto inteligente, Atalhos de texto, Controles de deslizam. teclado

Formato e resposta do teclado

Barra de ferramentas do teclado, Tamanho e aparência do teclado, Símbolos personalizados, Resposta de toque de tecla

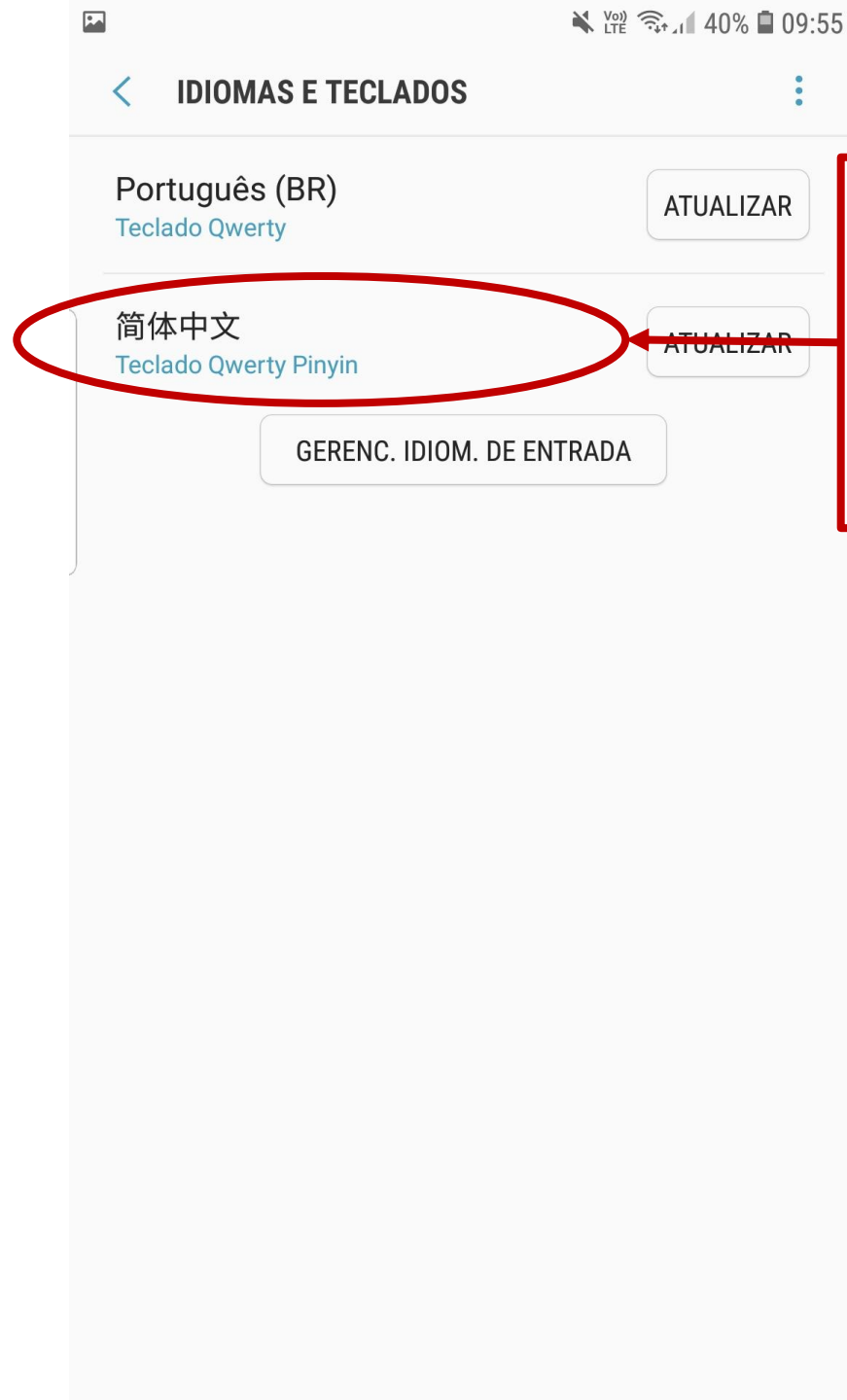
Restaurar para config. padrão

Sobre o Teclado Samsung

Em Teclado Samsung,
selecione > **Idiomas e
Teclados**



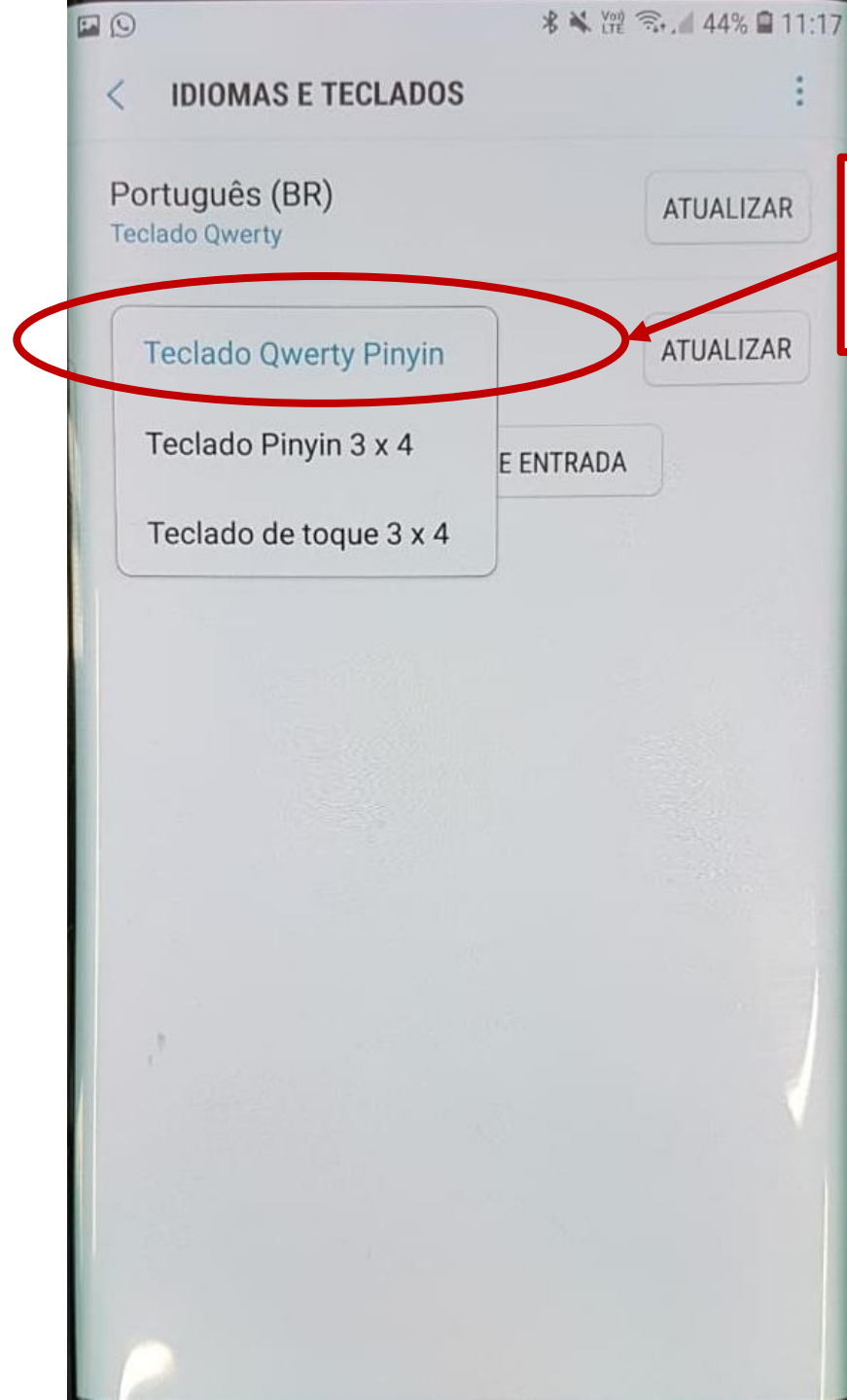
INSTITUTO
CONFÚCIO
na UNESP



Em Idiomas e Teclados,
selecione > 简体中文
jiǎntǐ zhōngwén –
Chinês Simplificado



INSTITUTO
CONFÚCIO
na UNESP



**Selecione Teclado
Qwerty Pinyin**



INSTITUTO
CONFÚCIO
na UNESP

Categori... Tarefas Imagem Desenho Voz SALVAR

Insira o título

Ao abrir o teclado para escrever em qualquer aplicativo do celular, deslize o dedo sobre o idioma para alternar entre Português e 简体中文 jiǎntǐ zhōngwén – Chinês Simplificado



Categori... Tarefas Imagem Desenho Voz SALVAR

Insira o título

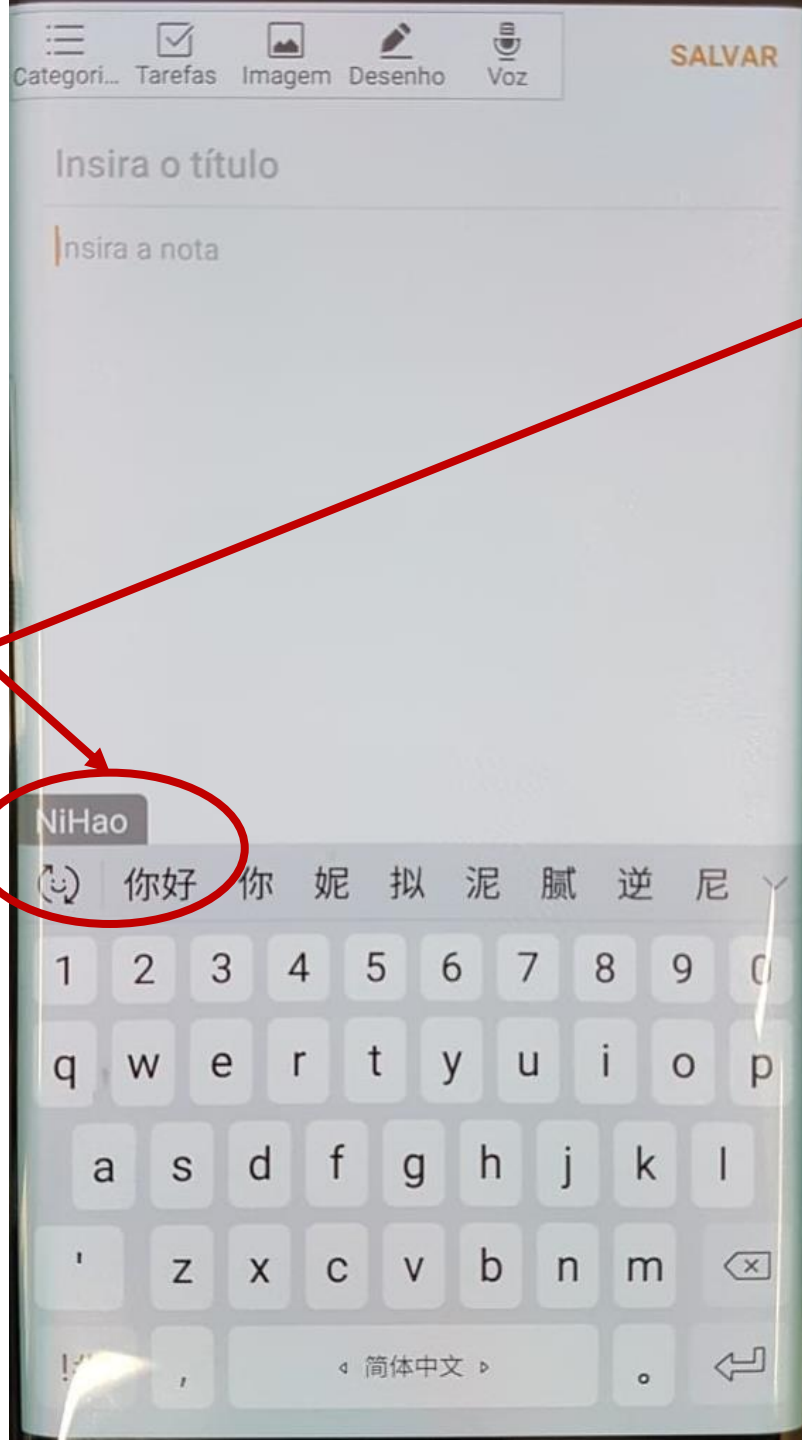
Insira a nota





INSTITUTO
CONFÚCIO
na UNESP

Com o idioma chinês selecionado, em qualquer aplicativo do celular, digite o Pinyin (não digite tom) e selecione o caractere ou a palavra. Por ex.: para escrever 你好, digite "nihao" em pinyin, selecione 你好.





INSTITUTO
CONFÚCIO
na UNESP

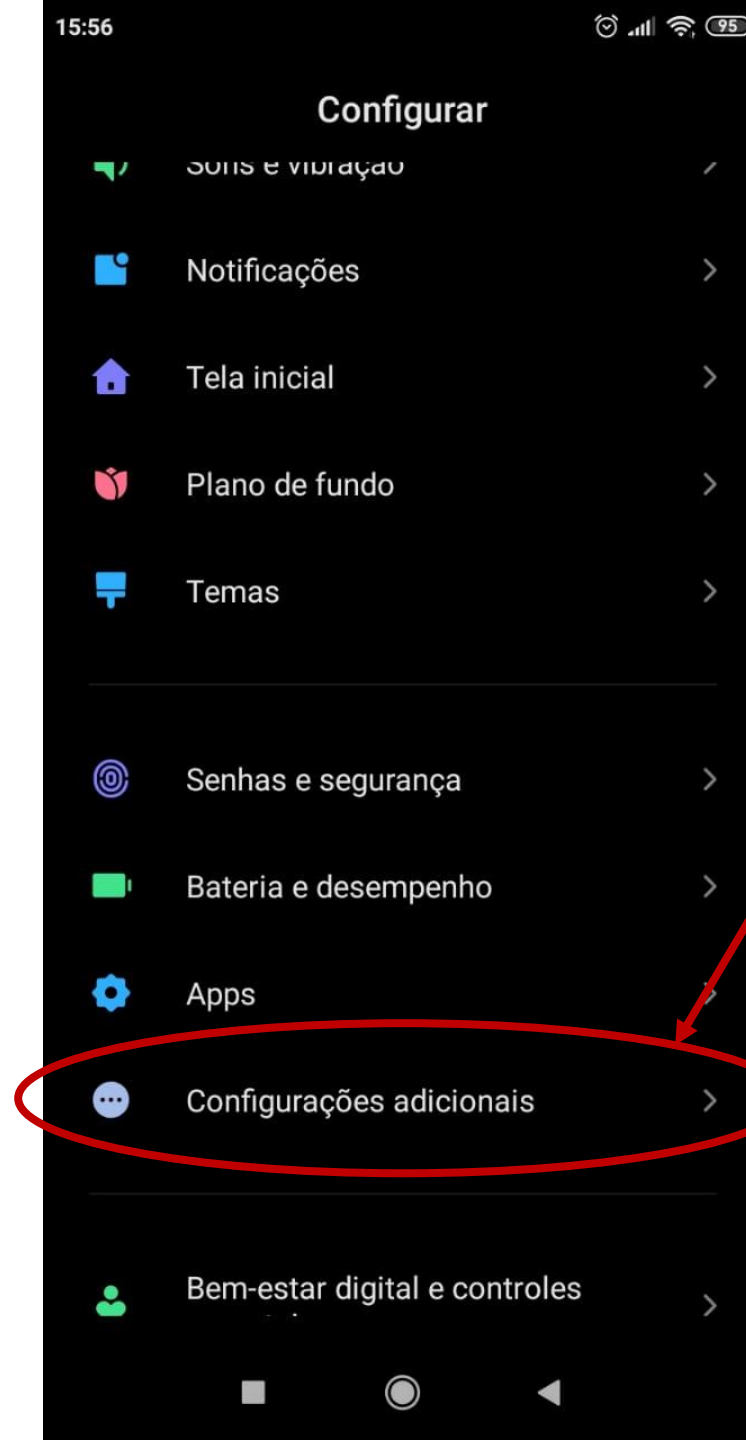
Como adicionar o idioma chinês no seu celular Android

Exemplo com celular Xiaomi, mas o caminho para adicionar idioma e teclado em qualquer celular é o mesmo:

Configurações > Idioma e entrada > Teclado



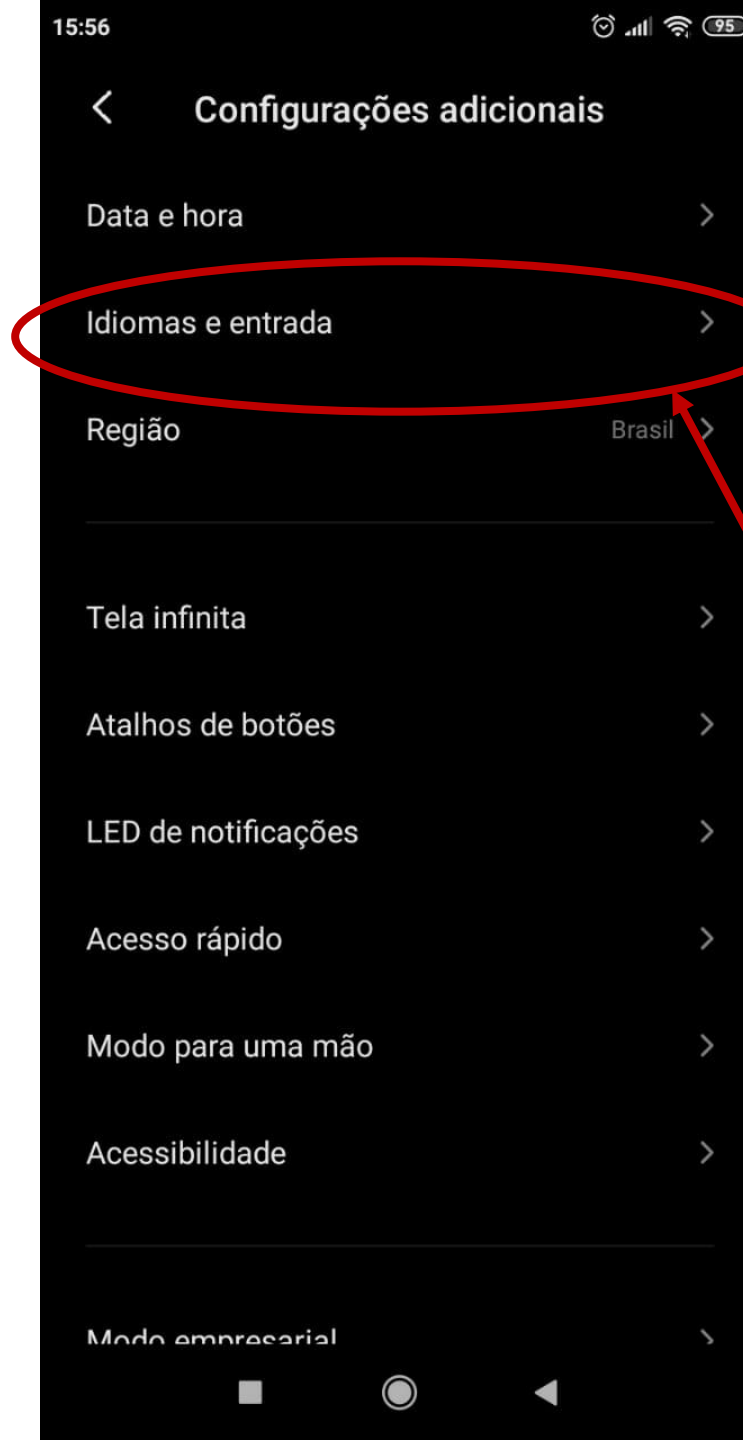
INSTITUTO
CONFÚCIO
na UNESP



Em Configurar,
selecione >
**Configurações
adicionais**



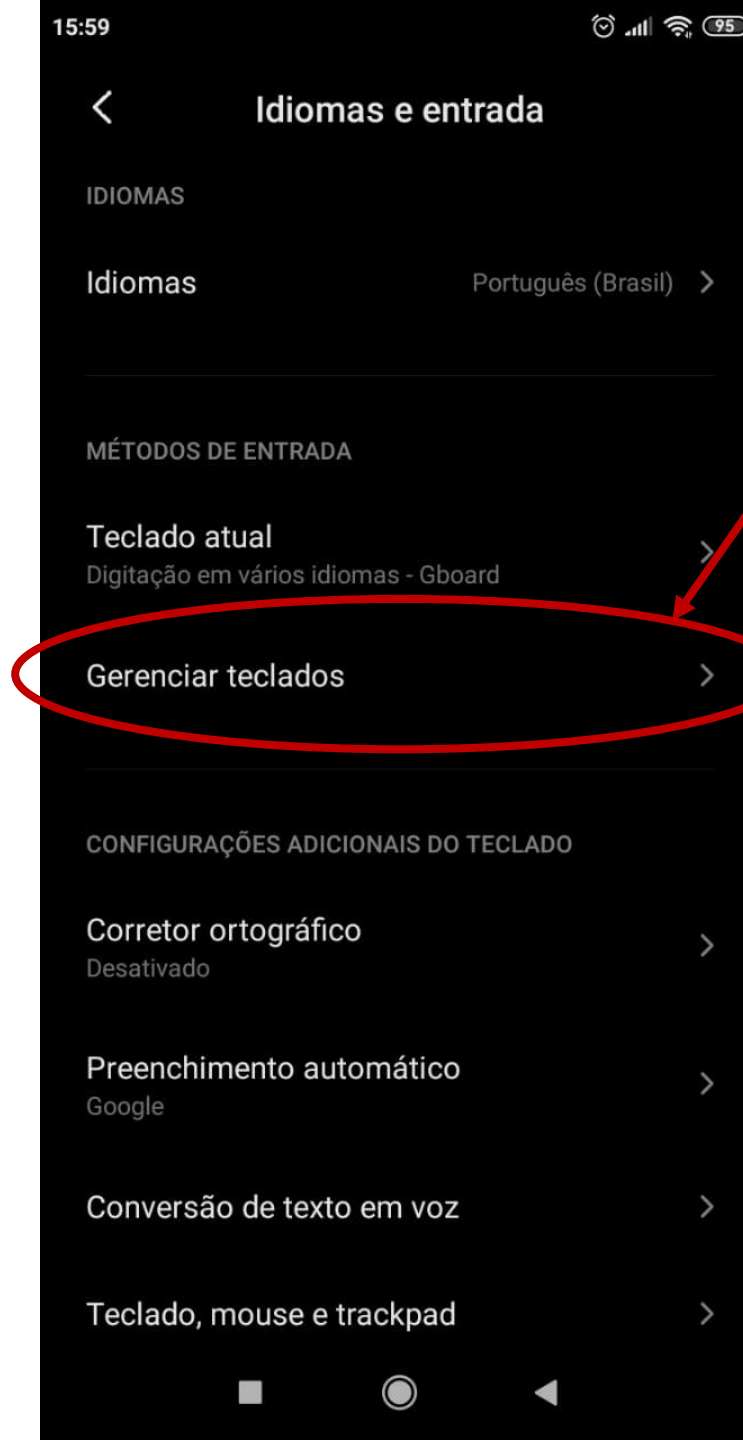
INSTITUTO
CONFÚCIO
na UNESP



Em Configurações
adicionais,
selecione >
Idiomas e entrada



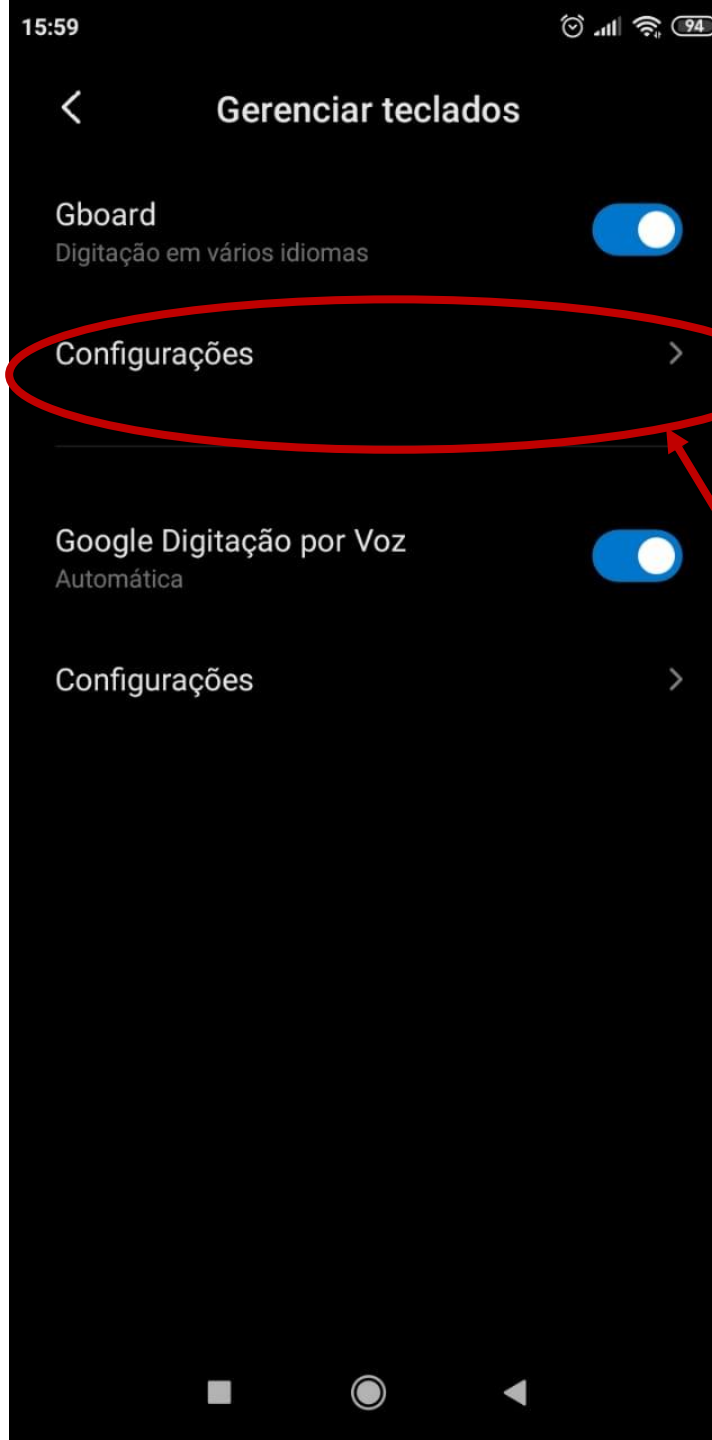
INSTITUTO
CONFÚCIO
na UNESP



Em Idiomas e
entrada, selecione
> **Gerenciar
teclados**



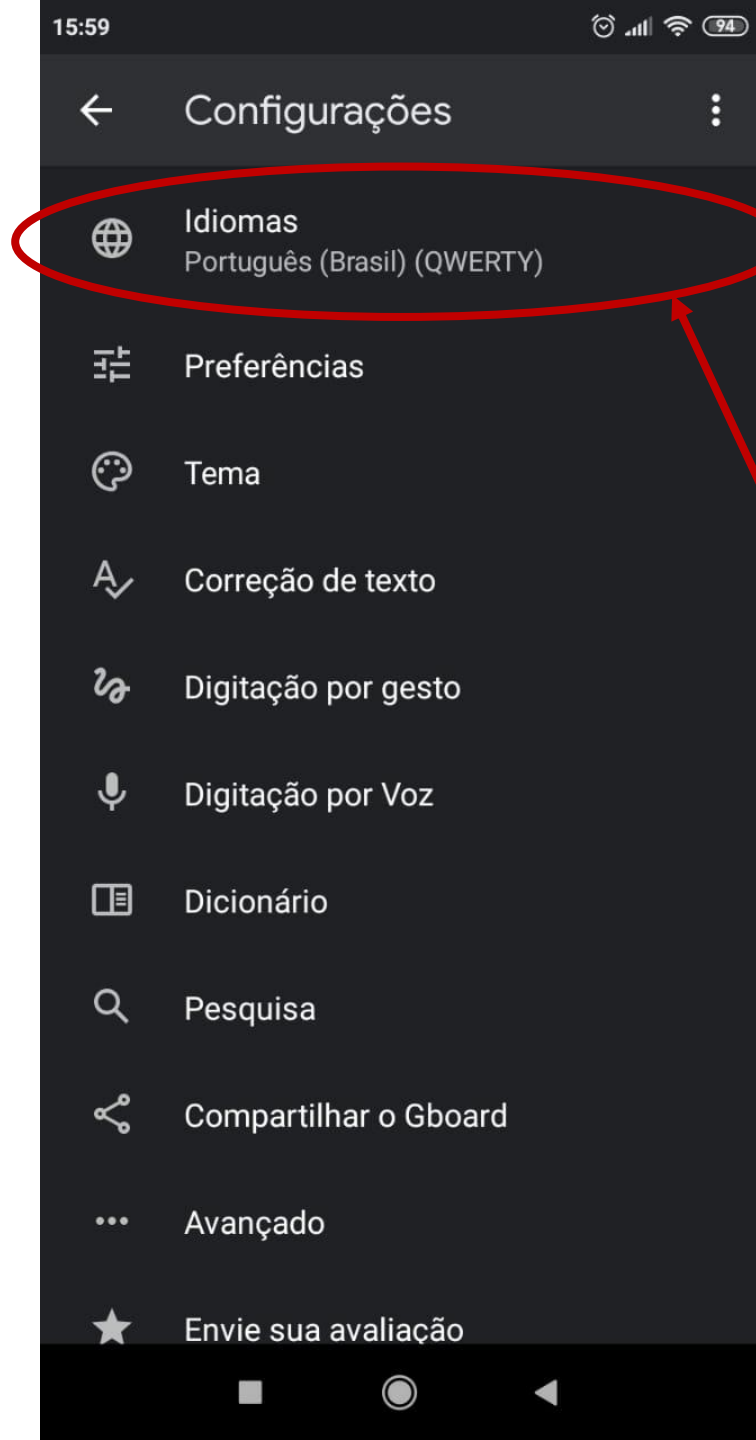
INSTITUTO
CONFÚCIO
na UNESP



Em Gerenciar
teclados, selecione
> **Configurações**



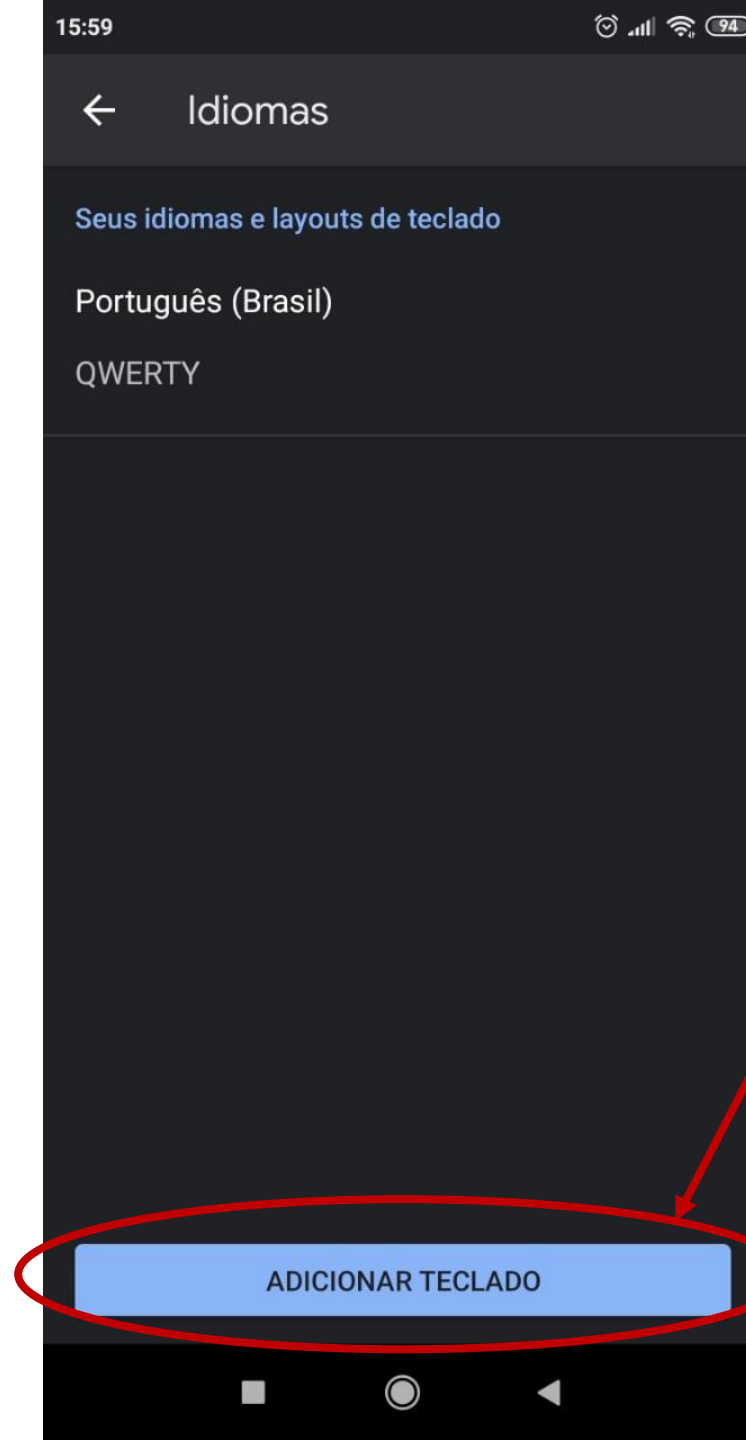
INSTITUTO
CONFÚCIO
na UNESP



Em Configurações,
selecione >
Idiomas



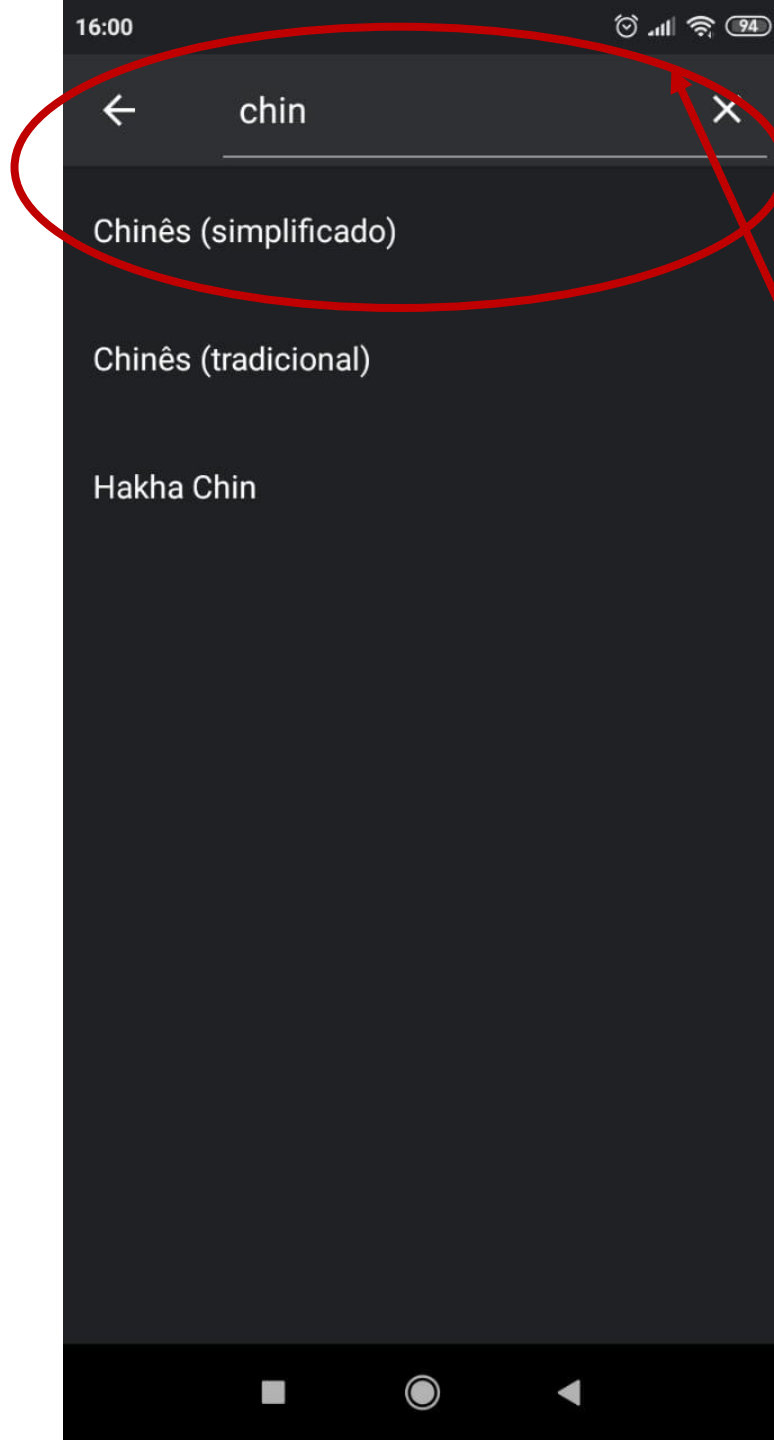
INSTITUTO
CONFÚCIO
na UNESP



Em Idiomas,
selecione >
Adicionar teclado



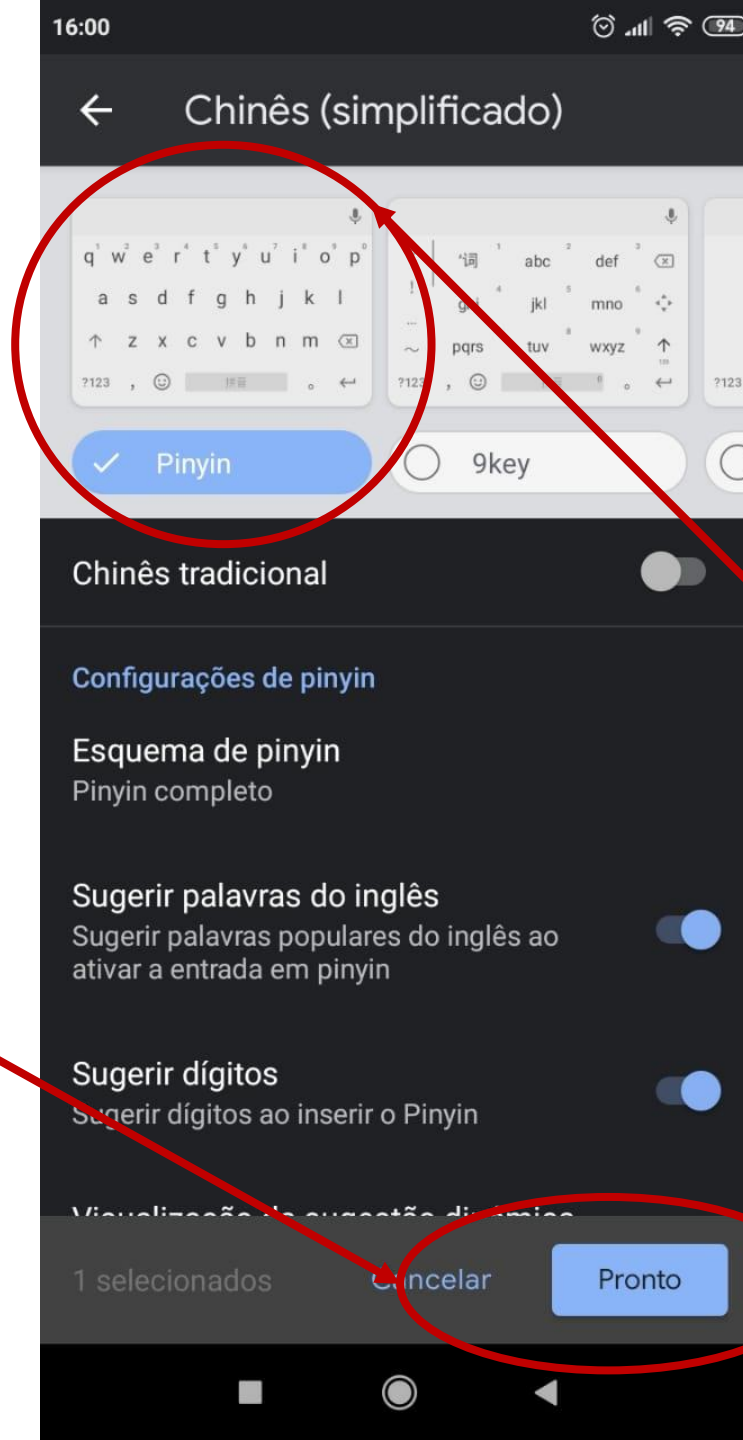
INSTITUTO
CONFÚCIO
na UNESP



Na barra de
pesquisa digite
“chinês”, e depois
selecione > **Chinês
(simplificado)**



INSTITUTO
CONFÚCIO
na UNESP



Em Chinês
(simplificado),
selecione > **Pinyin**

Depois de
selecionar Pinyin,
clique em > **Pronto**



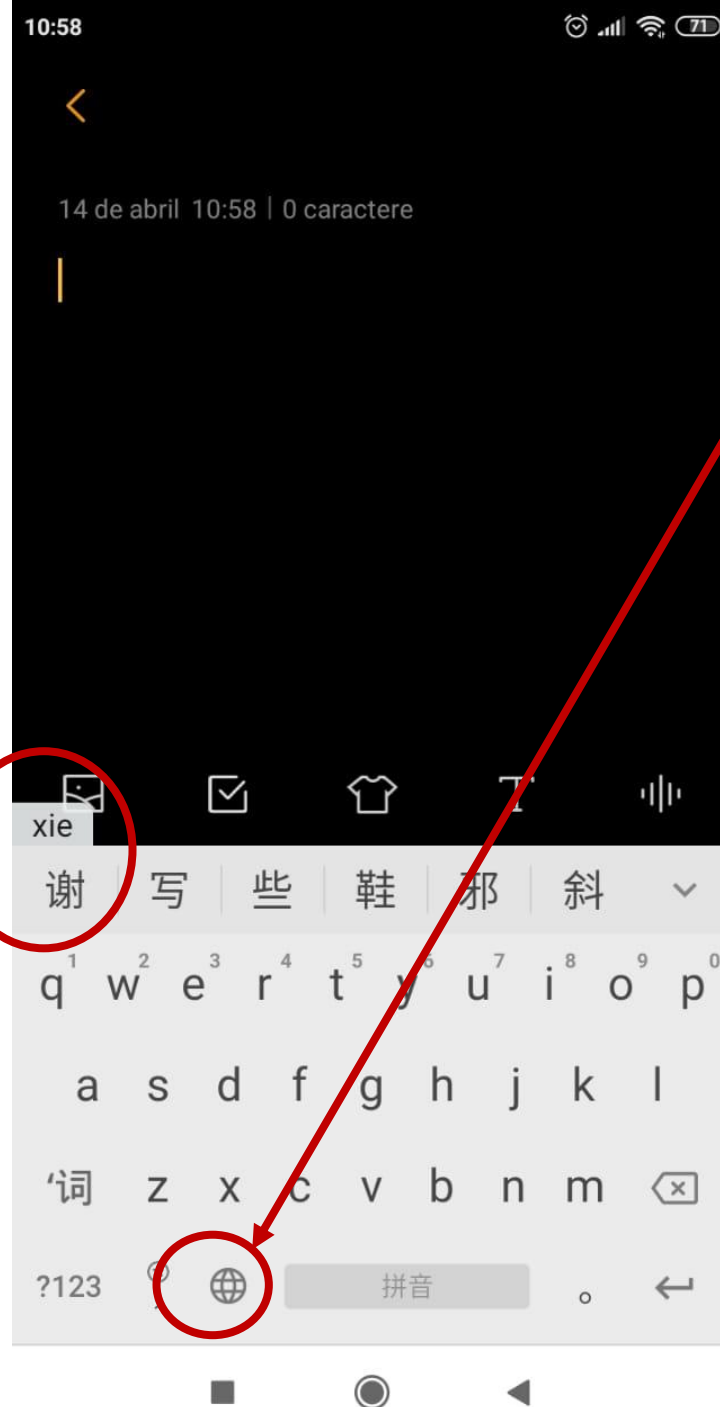
INSTITUTO
CONFÚCIO
na UNESP



Ao abrir o teclado para escrever em qualquer aplicativo do celular, clique no símbolo do globo terrestre para alternar entre Português e 简体中文 jiǎntǐ zhōngwén – Chinês Simplificado



INSTITUTO
CONFÚCIO
na UNESP



Por ex.: para
escrever 谢, digite
“xie” em pinyin,
selecione 谢

Com o idioma chinês
selecionado, em
qualquer aplicativo do
celular, digite o Pinyin
(não digite tom) e
selecione o caractere ou
a palavra.



Referências

- **Digitação em chinês - Portal Chinês**

<http://portalchines.blogspot.com/p/digitacao-e-programas-em-chines.html>

- **Como configurar o teclado [Windows] para caracteres chineses? - Blog Prof. Mário Fialho**

<http://www.blog.mariofialho.com/como-configurar-o-teclado-para-caracteres-chineses/>

- **Como ESCREVER em CHINÊS no CELULAR ANDROID? - Clube de Chinês - Pula Muralha**

<https://www.youtube.com/watch?v=84va1ZsLzdk>

- **Use teclados internacionais no iPhone - Manual do Usuário do iPhone**

<https://support.apple.com/pt-br/guide/iphone/iphadaaeb5f/ios>