

# CONJUNTO PROFISSIONAL

TABELAS DE MEDIDA



R. Conceição, 399 - Centro  
Juazeiro do Norte - Ceará

88 889 8821-5040 / 3512-2759

[jobroupasprofissionais.com.br](http://jobroupasprofissionais.com.br)



Pedido: \_\_\_\_\_

Cliente: \_\_\_\_\_

Data: \_\_\_\_/\_\_\_\_/\_\_\_\_



## Tabela de Medidas

**Dica:** Coloque a fita métrica, sem nenhuma folga e sem apertar, exatamente nos pontos indicados do desenho. Verifique na tabela a numeração de suas medidas e marque com um CIRCULO. Caso suas medidas não correspondam aos da tabela, escolha a imediatamente superior. No caso de haver dois tamanhos para medir, sempre escolha o maior.

**IMPORTANTE:** Não rasurar a indicação do tamanho. 2

**Observação:** A escolha do tamanho é uma opção do usuário. Analise o quadro de medidas antes de fazer a escolha, portanto não fazemos ajustes dos tamanhos de roupas prontas. É admissível a variação de 0,5 cm para mais ou menos nas medidas definidas abaixo.

### MANEQUIM UNISSEX

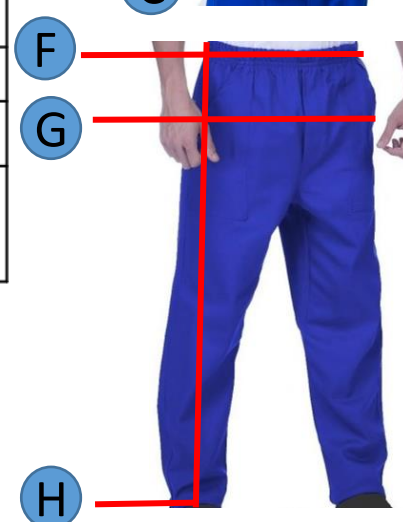
| PONTOS DE MEDIDAS              | TOLERÂNCIAS  | MEDIDAS – BATA PROFISSIONAL |    |      |    |      |    |      |    |      |    |      |    |      |    |
|--------------------------------|--------------|-----------------------------|----|------|----|------|----|------|----|------|----|------|----|------|----|
|                                |              | PP                          |    | P    |    | M    |    | G    |    | GG   |    | XG   |    | EG   |    |
| COLARINHO (A)                  | + / - 0,5 cm | 36                          | 37 | 38   | 39 | 40   | 41 | 42   | 43 | 44   | 45 | 46   | 47 | 48   | 49 |
| TÓRAX (B)                      | + / - 0,5 cm | 54,5                        |    | 56,5 |    | 58,5 |    | 60,5 |    | 62,5 |    | 64,5 |    | 66,5 |    |
| COMPRIMENTO DO CORPO (C)       | + / - 0,5 cm | 76,5                        |    | 77   |    | 78,5 |    | 79   |    | 80,5 |    | 81   |    | 82   |    |
| COMPRIMENTO DA MANGA CURTA (D) | + / - 0,5 cm | 36                          |    | 38   |    | 40   |    | 41   |    | 42   |    | 43,5 |    | 44,5 |    |
| COMPRIMENTO DA MANGA LONGA (E) | + / - 0,5 cm | 57                          |    | 58   |    | 59   |    | 60   |    | 61   |    | 62   |    | 63   |    |

TAMANHO DEFINIDO



| PONTOS DE MEDIDAS | TOLERÂNCIAS  | MEDIDAS – CALÇA ELÁSTICO |    |        |    |       |    |       |    |       |    |       |    |       |    |
|-------------------|--------------|--------------------------|----|--------|----|-------|----|-------|----|-------|----|-------|----|-------|----|
|                   |              | PP                       |    | P      |    | M     |    | G     |    | GG    |    | XG    |    | EG    |    |
|                   |              | 34                       | 36 | 38     | 40 | 42    | 44 | 46    | 48 | 50    | 52 | 54    | 56 | 58    | 60 |
| CINTURA (F)       | + / - 0,5 cm | 95,5                     |    | 99,5   |    | 103,5 |    | 107,5 |    | 111,5 |    | 115,5 |    | 119,5 |    |
| QUADRIL (G)       | + / - 0,5 cm | 89,5                     |    | 97     |    | 104,5 |    | 112   |    | 119,5 |    | 127   |    | 134,5 |    |
| COMPRIMENTO (H)   | + / - 0,5 cm | 110,5                    |    | 111,50 |    | 113   |    | 113,5 |    | 114,5 |    | 116   |    | 117   |    |

TAMANHO DEFINIDO



Matricula: \_\_\_\_\_

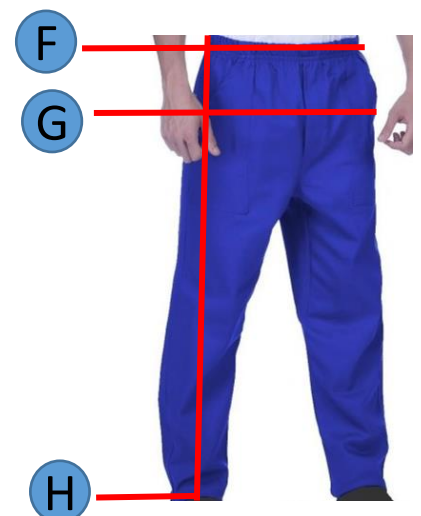

Nome do funcionário

Cliente/assinatura



- **INSTRUÇÕES:**

- A) Colarinho:** passe a fita métrica em volta do pescoço e divida por 2, essa medida será o tamanho do seu colarinho.
- B) Tórax:** passe a fita métrica em volta do seu corpo logo abaixo da axila.
- C) Comprimento do corpo:** posicione a fita métrica do ombro até a cintura.
- D) Comprimento da manga curta:** posicione no seu braço como na imagem ao lado, com a fita métrica coloque da parte da junção do ombro até o braço.
- E) Comprimento manga longa:** posicione no seu braço como na imagem ao lado, com a fita métrica coloque da parte da junção do ombro até o punho.
- F) Cintura:** colocar a fita métrica em volta da cintura esticada, e dividir o numero achado dividir por 2.
- G) Quadril:** colocar a fita métrica em volta do glúteo, verifique que a fita está na metade do posterior, na parte mais saliente, o numero achado dividir por 2.
- H) Comprimento total da calça:** posicione a fita métrica da cintura, ou seja, costura da junção do cóis ao longo da costura lateral até o final



***“Foco na satisfação do cliente; Honestidade e respeito nas relações em todos os níveis; Incentivo para o desenvolvimento pessoal e profissional dos colaboradores; Comprometimento e credibilidade; Qualidade no atendimento.”***