

CORONAVÍRUS (COVID-19)

26/07/2020

Informe Epidemiológico Nº 147/2020

Casos confirmados



15.581.009
Confirmados

635.173
Óbitos (6.270 novos)

Fonte: OMS. Dados atualizados até 25/07/2020.
(<https://www.who.int/emergencies/diseases/novel-coronavirus-2019/situation-reports>)



2.394.513
Confirmados

86.449
Óbitos

1.617.480
Recuperados

Fonte: Ministério da Saúde. Dados atualizados até 25/07/2020.
(<http://covid.saude.gov.br>)



88.466
Confirmados (1.714 novos)

6.352
Óbitos (53 novos)

65.177
Recuperados

Fonte: SEVS/CIEVS-PE. Dados atualizados até 25/07/2020.

Para informações mais detalhadas:

<https://www.irrd.org/covid-19/>
<https://dados.seplag.pe.gov.br/apps/corona.html>
<https://www.pecontracoronavirus.pe.gov.br/>
https://12ad4c92-89c7-4218-9e11-0ee136fa4b92.filesusr.com/ugd/3293a8_eebc08708f224a59a5fe99f4cff2ae1b.pdf

Perfil dos casos SRAG – 22.963 casos confirmados COVID-19

Figura 1 - Nº de casos de SRAG confirmados para Covid-19, segundo faixa etária. Pernambuco, 2020

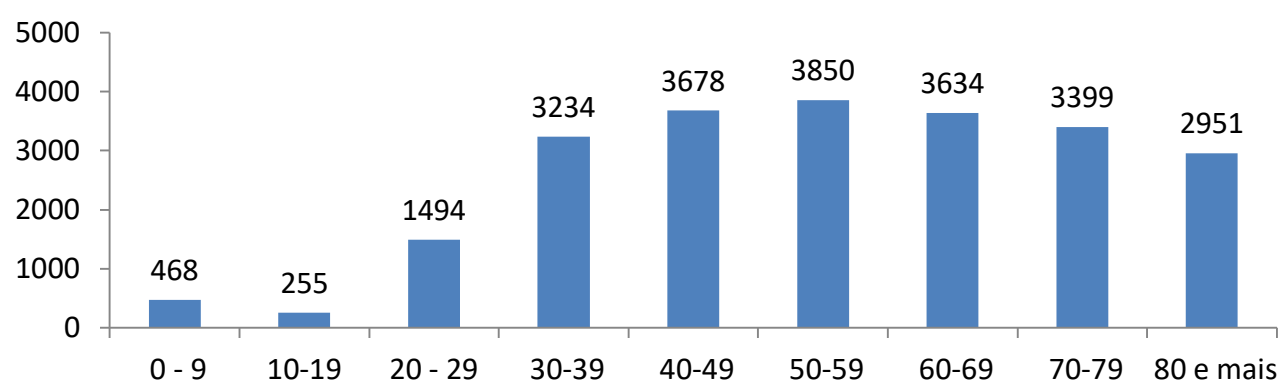


Figura 2 - Nº e Percentual de casos de SRAG confirmados para Covid-19, segundo sexo. Pernambuco, 2020

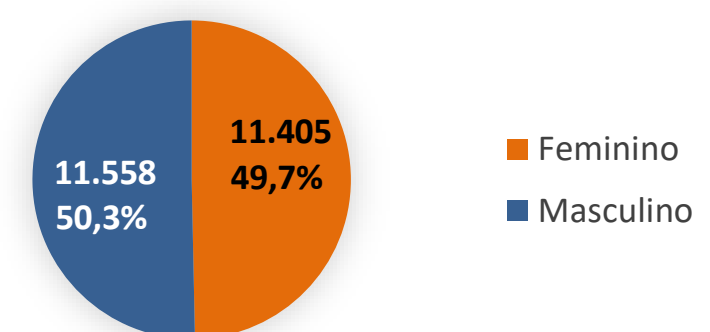
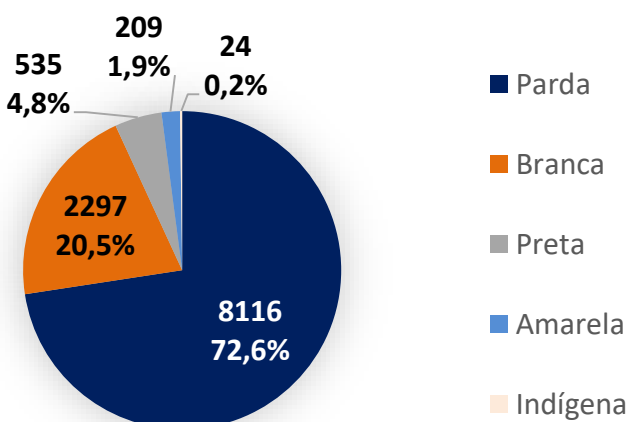
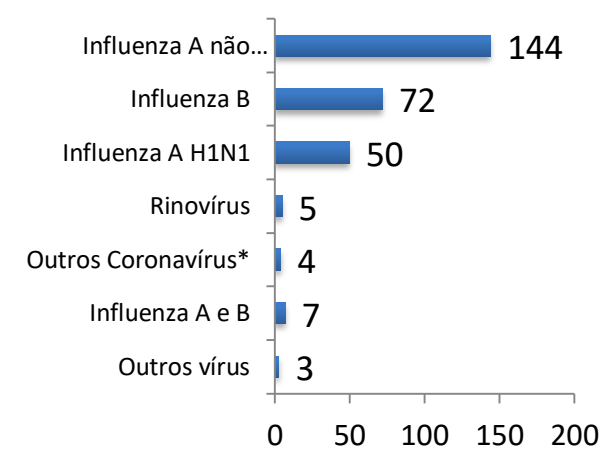


Figura 3 - Nº e Percentual de casos por SRAG confirmados para Covid-19, segundo raça/cor. Pernambuco, 2020



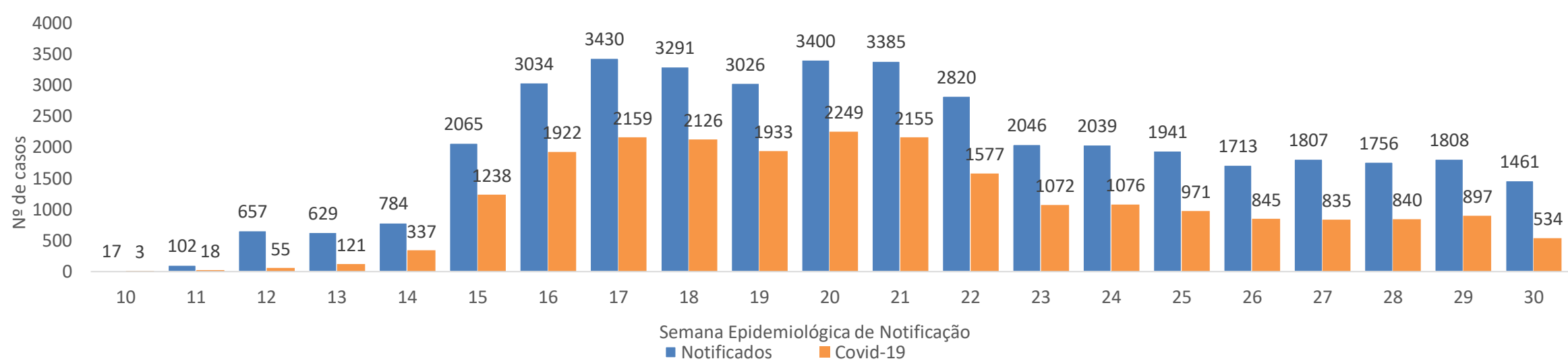
Nota: Ignorado/Branco 11.782 (51,3%).

Figura 4 - Nº de casos de SRAG confirmados para outros vírus respiratórios. Pernambuco, 2020



*Outros Coronavírus de baixa patogenicidade (OC43, NL63 e 229E).

Figura 5 - Distribuição dos casos de SRAG, segundo positividade para Covid-19, por Semana Epidemiológica de Notificação. Pernambuco, 2020



Nota¹: Dados sujeitos à alteração.

Nota²: Na SE 9 foram notificados 13 casos de SRAG, porém nenhum foi positivo para Covid-19.

Figura 6 - Nº de casos de SRAG confirmados para Covid-19, segundo evolução. Pernambuco, 2020

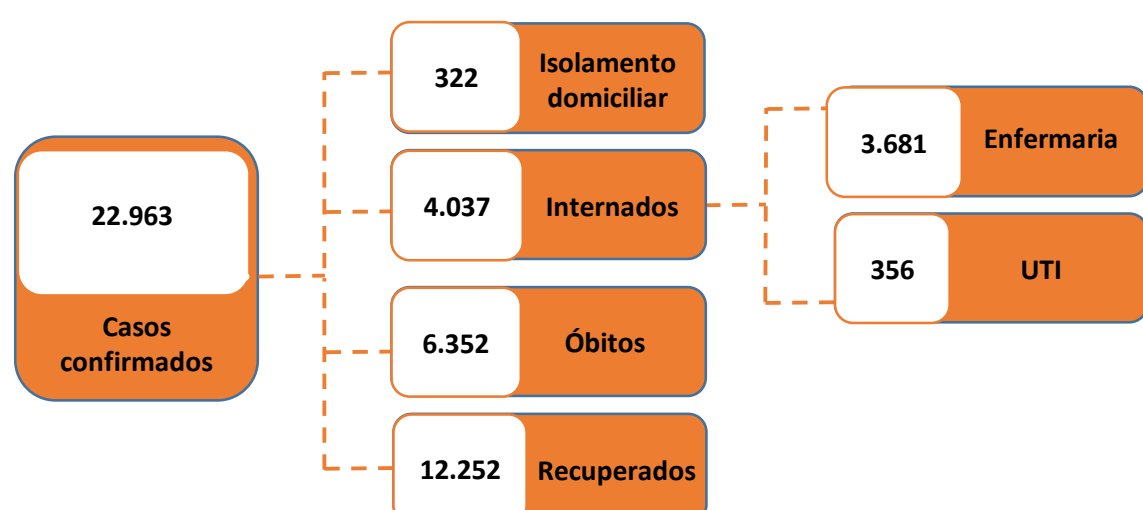


Tabela 1 - Nº de casos de SRAG confirmados para Covid-19, segundo internação e município de residência. Pernambuco, 2020

Município de Residência	Internado em enfermaria	Internado em UTI	Total
Paulista	396	25	421
Recife	293	38	331
Olinda	279	23	302
Caruaru	240	17	257
Cabo de Santo Agostinho	201	12	213
Jaboatão dos Guararapes	184	20	204
Camaragibe	131	12	143
Goiana	109	5	114
Igarassu	108	5	113
Abreu e Lima	89	8	97
Escada	67	2	69
Palmares	58	2	60
São Lourenço da Mata	58	3	61
Santa Cruz do Capibaribe	51	3	54
Gravatá	42	10	52
Itambé	42	3	45
Serra Talhada	42	2	44
Petrolina	40	15	55
Belo Jardim	37	4	41
Timbúba	33	0	33
Outros municípios	1089	144	1233
OUTRO ESTADO	92	3	95
Total	3681	356	4037

Fonte: CIEVS/SEVS/SES-PE. Dados atualizados em 25/07/2020.

CORONAVÍRUS

(COVID-19)

26/07/2020

Informe Epidemiológico

Nº 147/2020

Casos confirmados

Figura 7 - Distribuição espacial dos casos de SRAG confirmados para Covid-19, segundo município de residência. Pernambuco, 2020

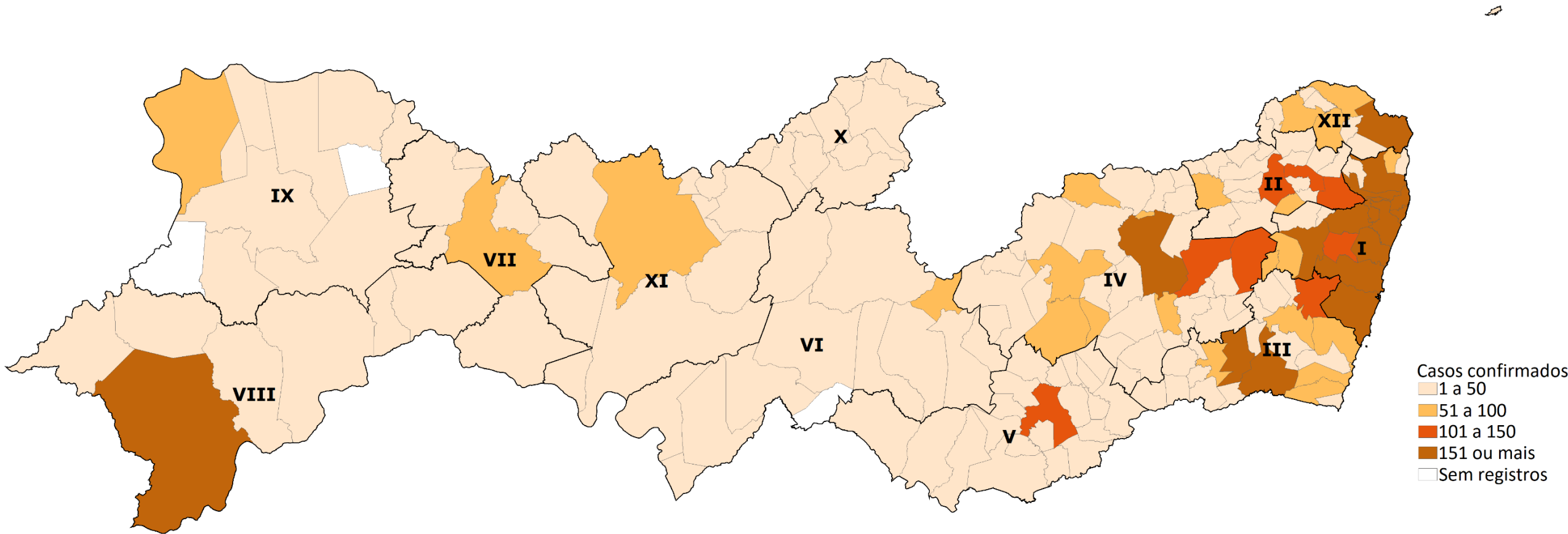


Tabela 2 - Nº de casos de SRAG confirmados para Covid-19, segundo região de saúde e município de residência. Pernambuco, 2020

Município de Residência	N	Município de Residência	N	Município de Residência	N
I Região de Saúde	16906	Alagoinha	16	VII Região de Saúde	103
Abreu e Lima	282	Altinho	14	Belém de São Francisco	3
Araçoiaba	28	Barra de Guabiraba	31	Cedro	9
Cabo de Santo Agostinho	571	Belo Jardim	79	Mirandiba	4
Camaragibe	619	Bezerros	109	Salgueiro	71
Chã de Alegria	51	Bonito	45	Serrita	13
Chã Grande	25	Brejo da Madre de Deus	43	Terra Nova	2
Fernando de Noronha	31	Cachoeirinha	98	Verdejante	1
Glória do Goitá	49	Camocim de São Félix	25	VIII Região de Saúde	236
Igarassu	282	Caruaru	743	Afrânio	5
Ilha de Itamaracá	45	Cupira	43	Cabrobó	6
Ipojuca	209	Frei Miguelinho	16	Dormentes	2
Itapissuma	69	Gravatá	134	Lagoa Grande	11
Jaboatão dos Guararapes	2339	Ibirajuba	3	Orocó	5
Moreno	114	Jataúba	13	Petrolina	204
Olinda	1662	Jurema	20	Santa Maria da Boa Vista	3
Paulista	1291	Panelas	36	IX Região de Saúde	187
Pombos	70	Pesqueira	51	Araripina	59
Recife	8459	Poção	8	Bodocó	14
São Lourenço da Mata	329	Riacho das Almas	15	Exu	5
Vitória de Santo Antão	381	Sairé	3	Granito	0
II Região de Saúde	841	Sanharó	22	Ipubi	43
Bom Jardim	39	Santa Cruz do Capibaribe	101	Ouricuri	21
Buenos Aires	17	Santa Maria do Cambucá	10	Parnamirim	7
Carpina	128	São Bento do Una	69	Santa Cruz	4
Casinhas	13	São Caitano	50	Santa Filomena	0
Cumarú	12	São Joaquim do Monte	34	Moreilândia	6
Feira Nova	64	Tacaimbó	6	Trindade	28
João Alfredo	47	Taquaritinga do Norte	20	X Região de Saúde	88
Lagoa do Carro	35	Toritama	75	Afogados da Ingazeira	13
Lagoa do Itaenga	22	Vertentes	12	Brejinho	2
Limoeiro	117	V Região de Saúde	357	Carnaíba	8
Machados	10	Águas Belas	37	Igaraci	7
Nazaré da Mata	49	Angelim	3	Ingazeira	1
Orobó	9	Bom Conselho	43	Itapetim	6
Passira	41	Brejão	2	Quixaba	8
Paudalho	120	Caetés	14	Santa Terezinha	4
Salgadinho	2	Calçado	1	São José do Egito	13
Surubim	61	Canhotinho	26	Solidão	1
Tracunhaém	24	Capoeiras	8	Tabira	18
Vertente do Lério	4	Correntes	8	Tuparetama	7
Vicência	27	Garanhuns	110	XI Região de Saúde	143
III Região de Saúde	1166	Iati	4	Betânia	7
Água Preta	193	Itaíba	6	Calumbi	1
Amaraji	47	Jucati	6	Carnaubeira da Penha	1
Barreiros	66	Jupi	16	Flores	15
Belém de Maria	5	Lagoa do Ouro	6	Floresta	9
Catende	93	Lajedo	40	Itacuruba	1
Cortês	14	Palmeirina	1	Santa Cruz da Baixa Verde	7
Escada	127	Paranatama	9	São José do Belmonte	11
Gameleira	34	Saloá	10	Serra Talhada	80
Jaqueira	13	São João	4	Triunfo	11
Joaquim Nabuco	29	Terezinha	3	XII Região de Saúde	541
Lagoa dos Gatos	10	VI Região de Saúde	205	Aliança	57
Maraial	10	Arcoverde	80	Camutanga	17
Palmares	175	Buíque	19	Condado	46
Primavera	25	Custódia	20	Ferreiros	13
Quipapá	16	Ibimirim	14	Goiana	188
Ribeirão	84	Inajá	3	Itambé	76
Rio Formoso	42	Jatobá	1	Itaquitinga	20
São Benedito do Sul	7	Manari	0	Macaparana	23
São José da Coroa Grande	32	Pedra	13	São Vicente Ferrer	25
Sirinhaém	55	Petrolândia	9	Timbaúba	76
Tamandaré	65	Sertânia	19	Outro Estado	175
Xexéu	24	Tacaratu	11	Outro País	3
IV Região de Saúde	2010	Tupanatinga	9	Ignorado	2
Agrestina	66	Venturosa	7		
Total Geral					22963

Fonte: CIEVS/SEVS/SES-PE. Dados atualizados em 25/07/2020.

CORONAVÍRUS

(COVID-19)

25/07/2020

Informe Epidemiológico

Nº 146/2020

Casos confirmados

Perfil dos óbitos por SRAG – 6.352 óbitos confirmados COVID-19

Figura 8 - Nº de óbitos por SRAG confirmados para Covid-19, segundo faixa etária. Pernambuco, 2020

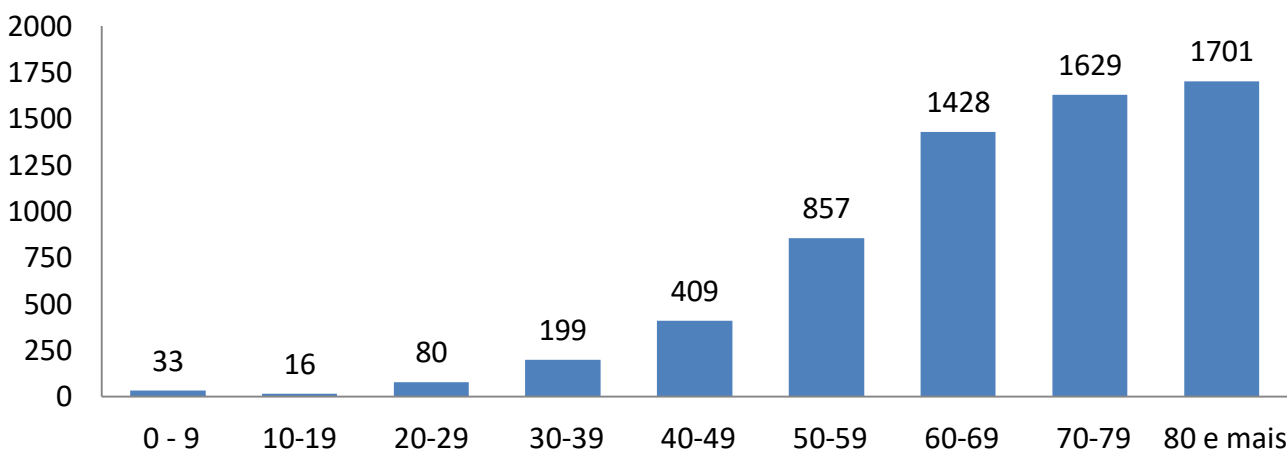


Figura 9 - Nº e Percentual de óbitos por SRAG confirmados para Covid-19, segundo sexo. Pernambuco, 2020

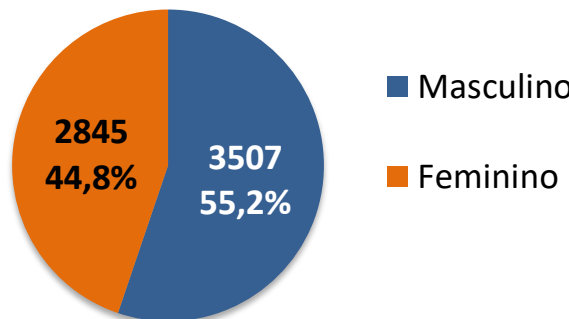
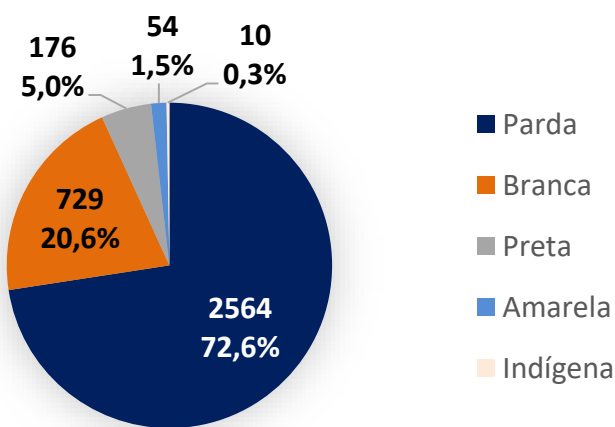
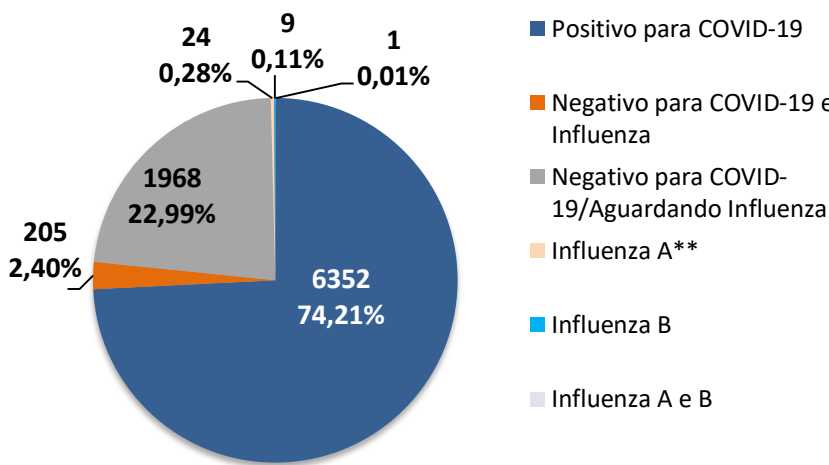


Figura 10 - Nº e Percentual de óbitos de SRAG confirmados para Covid-19, segundo raça/cor. Pernambuco, 2020



Nota: Ignorado/Branco 2.819 (44,4%).

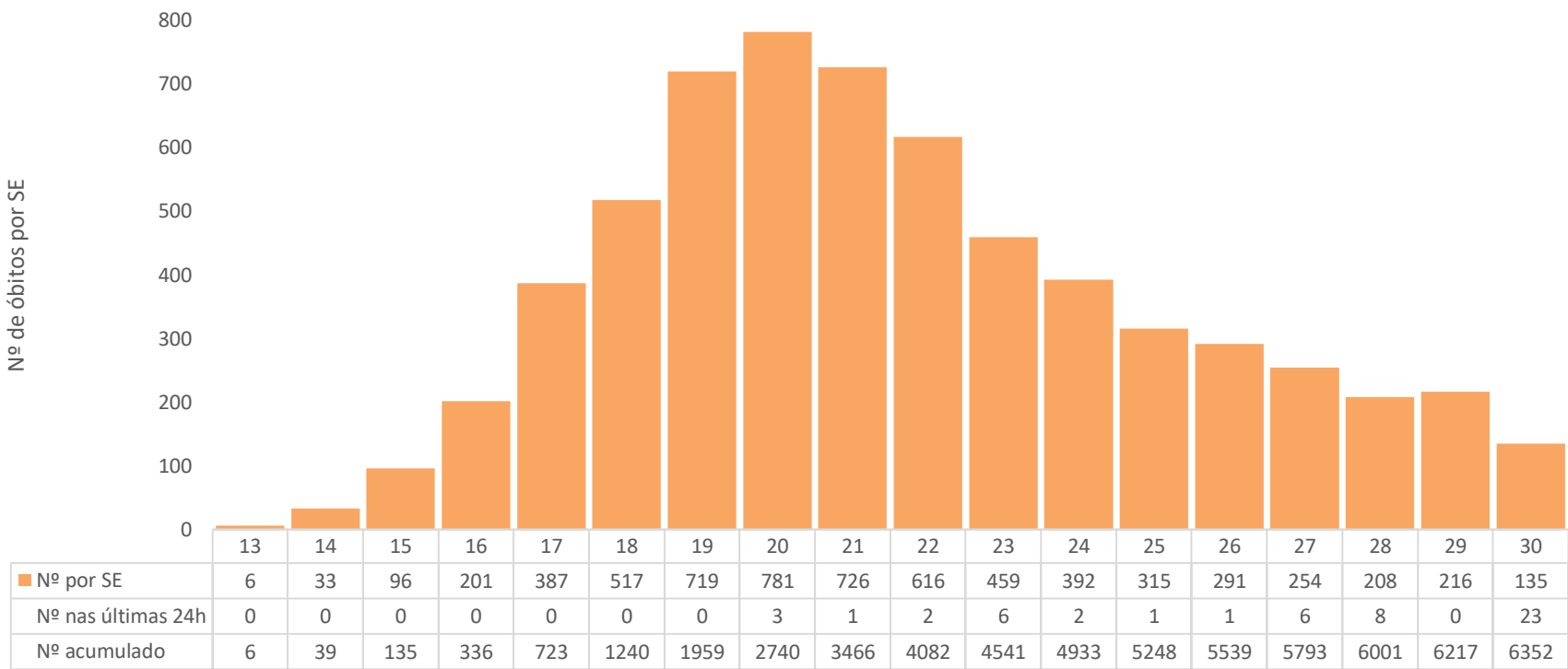
Figura 11 - Nº e Percentual de óbitos por SRAG, segundo resultado laboratorial. Pernambuco, 2020*



*Total de óbitos notificados 9023 (35 aguardando resultado e 429 óbitos por SRAG não especificados).

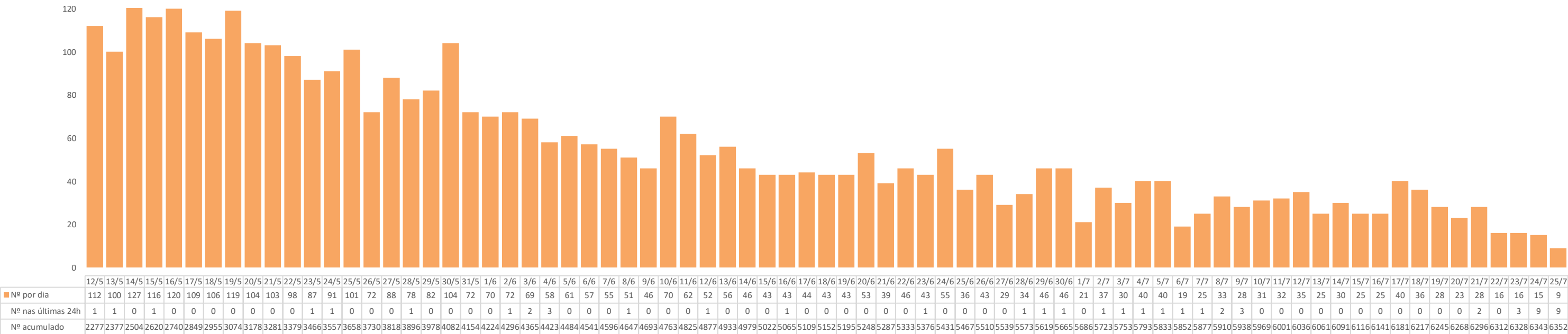
**Sete dos casos de Influenza A foram confirmados para H1N1.

Figura 12 - Nº de óbitos por SRAG confirmados para Covid-19, segundo semana epidemiológica de falecimento. Pernambuco, 2020*



Nota: Dados sujeitos à alteração.

Figura 13 - Nº de óbitos por SRAG confirmados para Covid-19, segundo data de falecimento. Pernambuco, 2020*



Fonte:CIEVS/SEVS/SES-PE. Dados atualizados em 25/07/2020.

*Acumulado até 25/07/2020.

CORONAVÍRUS

(COVID-19)

26/07/2020

Informe Epidemiológico

Nº 147/2020

Casos confirmados

Perfil dos casos leves – 65.503 casos confirmados COVID-19

Figura 14 - Nº de casos leves confirmados para Covid-19, segundo faixa etária. Pernambuco, 2020

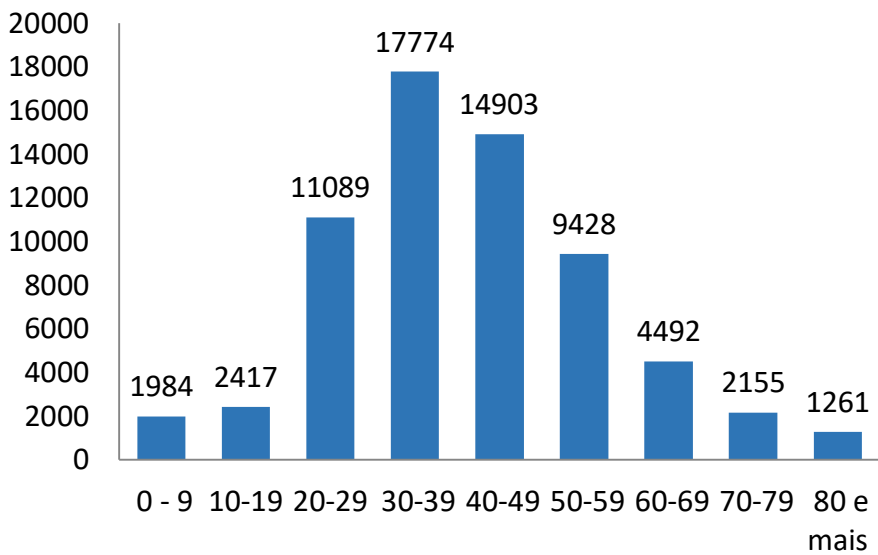


Figura 15 - Nº e Percentual de casos leves confirmados para Covid-19, segundo sexo. Pernambuco, 2020

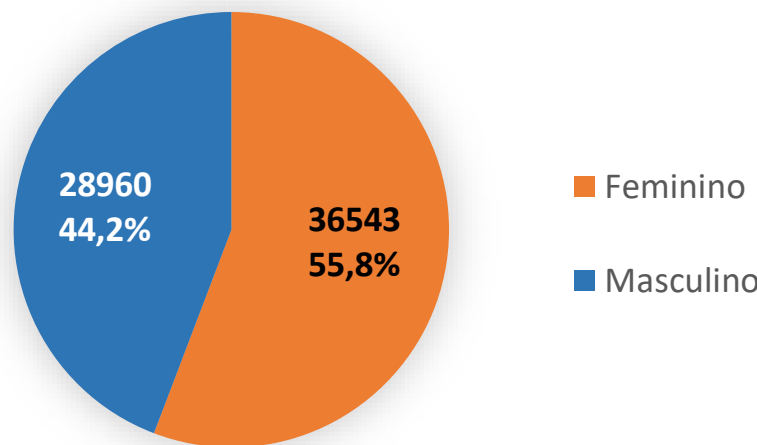
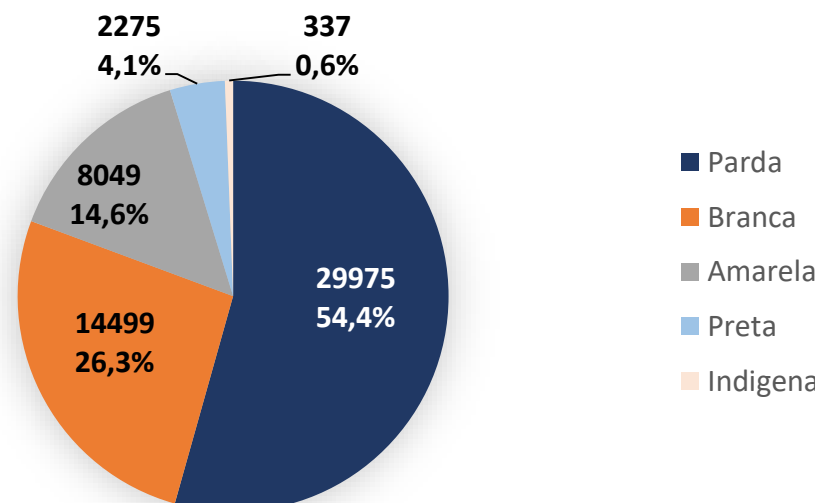


Figura 16 - Nº e Percentual de casos leves confirmados para Covid-19, segundo raça/cor. Pernambuco, 2020



Nota: Ignorado 10.368 (15,8%).

Casos novos do dia: 1.606

Recuperados: 52.925

Fonte: e-SUS VE

Profissionais de Saúde

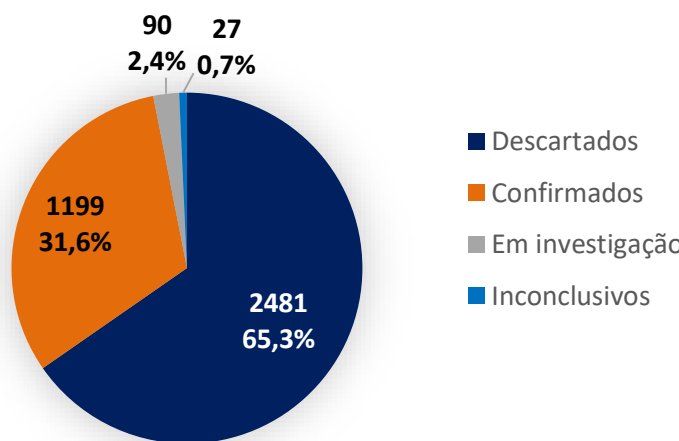
Tabela 3 - Nº de profissionais de saúde testados para Covid-19, segundo classificação final. Pernambuco, 2020

Classificação final	Nº Profissionais de Saúde
Confirmados	18.584
Descartados	25.045
Em Investigação	36
Inconclusivo	308
Total	43.973

Fonte: CIEVS/SEVS/SES-PE. Dados atualizados em 25/07/2020.

População privada de liberdade

Figura 17 - Nº e Percentual de casos notificados para Covid-19 na população privada de liberdade, segundo classificação final. Pernambuco, 2020



Fonte: SERES/SES -PE. Dados atualizados em 25/07/2020.

População Indígena

Figura 18 - Nº de casos notificados para Covid-19 na população indígena, segundo classificação final. Pernambuco, 2020

Etnias Indígenas	Confirmados	Descartados	Óbitos
Atikum	6	26	0
Fulni-Ô	140	92	5
Kambiwa	1	4	0
Kapinawá	0	6	0
Pankará	1	7	1
Pankararu	24	49	0
Pipipã	1	3	1
Truká	14	53	0
Kambiwa-Tuxá	3	1	1
Tuxi	0	1	0
Xukuru	43	167	0
Ignorado	6	39	0
Total	239	448	8

Fonte: DSEI/SES -PE. Dados atualizados em 21/07/2020.

Testes laboratoriais

Tabela 4 - Nº de testes realizados de Covid-19, Pernambuco, 2020

	Laboratório	Total últimas 24h	Total
RT-PCR	Lacen-PE	648	50.645
	Genomika (Lacen-PE)	0	8.177
	Instituto Aggeu Magalhães	0	1.795
	HLA	0	2.137
	IMIP	226	6.645
	UFPE	236	4.986
Sorologias	Privados	641	18.133
	Privados	88	697
Testes rápidos		3.298	106.667
Total		5.137	199.882

Fonte: Lacen-PE, laboratórios privados.
Nota*: Dados atualizados em 25.07.2020.

Tabela 5- Capacidade de testes laboratoriais da Covid-19 (RT-PCR). Pernambuco, 2020

Laboratório	Quantidade/semana
Lacen/PE	4.200
Instituto Aggeu Magalhães	500
Genomika	2.800
HLA	500
IMIP	1.400
UFPE	750
Total	10.150

Testes disponíveis: 24.770 RT-PCR e 150.227 testes rápidos