

IDENTIFICATION	<p>IDENTIFIANT</p> 	
	<p>FORMATION SUIVIE</p> <p>Integrateur-developpeur</p>	<p>MONSIEUR DAVID SOUTARSON</p> <p>26 RUE SAINT VICTORIEN</p> <p>LYON 03</p> <p>69003 LYON</p>
		<p>triplaxs@gmail.com</p>

INSTRUCTIONS	<ul style="list-style-type: none"> - De préférence, faites directement votre devoir en ligne ; - Il est aussi possible d'utiliser Word ou Open-office et de nous retourner votre devoir en PDF.
--------------	-------------------------------------------------------------------------------------------------------------------------------------------------------------------------------------------------------------------------

VOS REMARQUES*	<p>.....</p> <p>.....</p> <p>.....</p> <p>.....</p> <p>.....</p>
----------------	------------------------------------------------------------------

*Attention, ces remarques doivent uniquement concerner le devoir.

CADRE RÉSERVÉ À L'ÉCOLE. À COMPLÉTER PAR LE PROFESSEUR	<p>Nom du professeur correcteur :</p> <p>.....</p> <p>Appréciation générale sur le travail de l'élève :</p> <p>.....</p> <p>.....</p> <p>.....</p> <p>.....</p> <p>.....</p> <p>.....</p> <p>.....</p> <p>.....</p> <p>.....</p> <p>.....</p> <p>.....</p> <p>.....</p> <p>.....</p> <p>.....</p> <p>.....</p> <p>.....</p>	<p>NOTE</p> <div style="border: 1px solid black; height: 80px; width: 100%;"></div> <p><input type="checkbox"/> Devoir à refaire</p> <p><input type="checkbox"/> Devoir non conforme</p>
--------------------------------------------------------	-----------------------------------------------------------------------------------------------------------------------------------------------------------------------------------------------------------------------------------------------------------------------------------------------------------------------------------------	-------------------------------------------------------------------------------------------------------------------------------------------------------------------------------------------------

Évaluation n° 1 – HTML expert : flexbox et CSS Grid

Barème sur 20 points

Dégressif : de 0,5 à 2 points suivant la gravité des fautes.

Un bonus ou malus de 2 points suivant la qualité du rendu.

Critères d'évaluation :

- Syntaxe
- Sémantique
- Présentation du code
- Noms de classes
- Respect des consignes
- Grille verticale
- Méthode de mise en page

Points d'attention :

- Images responsives
- Flexbox
- CSS Grid Layout
- Métadonnées

EXERCICE : UNE PAGE RESPONSIVE AVEC CSS GRID LAYOUT ET FLEXBOX

OBJECTIFS

Les objectifs de cette évaluation sont les suivants :

- utiliser le modèle flexbox en combinaison avec CSS Grid Layout ;
- intégrer des métadonnées adaptées ;
- intégrer des images responsives pour optimiser les temps de chargement.

QUELQUES CONSEILS

Cette évaluation va vous permettre d'évaluer vos connaissances acquises sur l'ensemble du cours. Choisissez un endroit calme : mettez-vous en condition pour réunir toute votre concentration.

Lisez bien les consignes : une demande bien comprise, c'est déjà l'assurance de ne pas être hors sujet.

Relisez-vous : avant de renvoyer votre évaluation, assurez-vous de sa bonne lisibilité globale pour le correcteur, et évitez ainsi les dernières fautes d'inattention.

Votre formateur prendra en compte, dans la notation de votre évaluation, les critères suivants :

- la compréhension de celle-ci ;
- le soin apporté à la copie et à la réalisation ;
- la pertinence de l'ensemble.

RENDU

Un fichier zippé contenant un dossier pour l'exercice.

Ce dossier ne doit contenir que les éléments nécessaires à la visualisation, tels qu'on les trouverait sur un site statique en production.

CONSIGNE

Vous devez réaliser une page responsive. Voici les deux états, sachant que les contenus s'adaptent à la taille de la fenêtre pour chacune des présentations.

Petit format :



Fig. 1 Format petit écran © Skill and You

Format grand écran :

club108

La passion des films

Programme

Actualités


Jeune public

Tarifs

Accès

recherches

La une



Ad officia officia

Excepteur reprehenderit incididunt enim minim laboris dolore deserunt ut in culpa ut culpa deserunt. Irure officia non laboris et ex fugiat fugiat sed enim pariatur dolore excepteur id eiusmod ut velit ut et tempor sit fugiat eiusmod enim mollit in in occaecat laborum esse sunt culpa consequat occaecat exercitation in culpa exercitation. Iratur nulla cillum proident laboris amet ut. Occaecat dolor officia fugiat ullamco sunt sit velit nisi id consequat irure fugiat velit velit exercitation ad labore in consectetur et dolor eiusmod culpa. Eiusmod minim nulla eu cillum exercitation eu sint ut ullamco sit Duis nisi sunt in excepteur exercitation aliquip proident adipisicing in quis exercitation laboris in in ut adipisicing ullamco id officia ad enim ea sint in adipisicing irure. Ut consectetur non sunt irure occaecat eu reprehenderit cupidatat adipisicing ut culpa consequat. Ad officia officia occaecat in ut id proident dolor cupidatat cupidatat in quis laborum exercitation nostrud consequat ullamco ut. Occaecat quis labore occaecat est ad eiusmod velit officia commodo sit est dolore. [Lire la suite](#)

Reserver

Commander l'affiche


Horaires

Heure	Film	Salle
12h	Tommy	1
14h	In the Wood	1
16h	Le chien perdu	2
18h	L'avis et les siens	1
18h	Truqueur sur gâche	2


Adresse

Le Club 118
118, rue du Club - 18100 Duhytes

Portfolio




Cette semaine



Lorem ipsum dui eiusmod.

Amet in qui elit enim ut in nulla reprehenderit ut in ad ad ut esse deserunt aute sint dolor dolor do do minim eu eu sit non aliquip magna sed voluptate magna eiusmod dolor deserunt sunt consectetur qui enim. [Lire la suite](#)



Nisi tempor in

Amet in qui elit enim ut in nulla reprehenderit ut in ad ad ut esse deserunt aute sint dolor dolor do do minim eu eu sit non aliquip magna sed voluptate magna eiusmod dolor deserunt sunt consectetur qui enim. [Lire la suite](#)

CLUB 108

Carte club

Scéances privées

Tarifs et horaires

Jobs étudiants

Parking et accès

A proximité

Espace partenaire

Carte club

Scéances privées

Tarifs et horaires

Jobs étudiants

Parking et accès

A proximité

Espace partenaire

club108

Fig.2 Format grand écran © Skill and You

eseCad.
GROUPE SKILL&YOU

3

Présentation intermédiaire du footer sans *media query* spécifique :



Fig. 3 Présentation intermédiaire du footer sans *media query* spécifique © Skill and You

Les images et le texte sont indifférents.

Vous pouvez utiliser un générateur de texte latin (par exemple <https://fr.lipsum.com/>), l'important est que la proportion de texte soit respectée.

Le logo est dans les annexes, mais les autres images ne vous sont pas fournies, afin que vous travailliez vous-même les différentes tailles d'images adéquates, suivant la résolution et la mise en page. Ne dépassez pas 1 000 px de large pour les images les plus grandes, et réduisez la qualité au maximum, afin de ne pas avoir de dossiers trop lourds à envoyer en correction.

Vous pouvez trouver des images libres de droits de grand format, à retoucher, de bonne qualité, à cette adresse : <https://stocksnap.io/>.

Vous pouvez retravailler les images. Vous pouvez utiliser des outils comme GIMP si vous n'avez pas d'équipement (<https://www.gimp.org/downloads/>) ou des outils en ligne, comme Canva (<https://www.canva.com/>), et un éditeur de retouche photo en ligne (<https://editor.pho.to/fr/>).

Utilisez des rôles ARIA lorsque c'est nécessaire.

Vous remarquerez que l'on peut décrire les informations du Club 108 avec des métadonnées. Profitez-en !

Largeur maximale du site : 1 850 px.

Une *media query* à 940 px.



Trois blocs		3 unités
Partie basse		8 unités, chaque élément fait la moitié de la largeur du parent

Fig. 5 Dimensions des trois blocs et de la partie basse © Skill and You

Les éléments

Rouge		#ae2123
Bleu		#527bea
Gris clair		#ededed
Gris foncé		#858585

Fig.6 Codes couleurs du site © Skill and You

Les roll-overs





Roll over du texte (idem sur les autres liens si non précisé)		#999
Boutons		#BAF1CB + gris du texte
Sur l'image portfolio		À vous de trouver un fond transparent à peu près équivalent
Bouton Regarder (portfolio suite)		À vous de trouver un fond transparent à peu près équivalent

Fig.7 Couleurs des roll-overs du site © Skill and You

Vous utiliserez les polices suivantes : **Chela One** et **BenchNine**.

Liens vers les polices :

<https://fonts.google.com/specimen/Chela+One>

<https://fonts.google.com/specimen/BenchNine>

- Tailles de référence : 1,25 em (petit écran)/1,5 em (grand écran).
- Hauteur de ligne : 1,5.