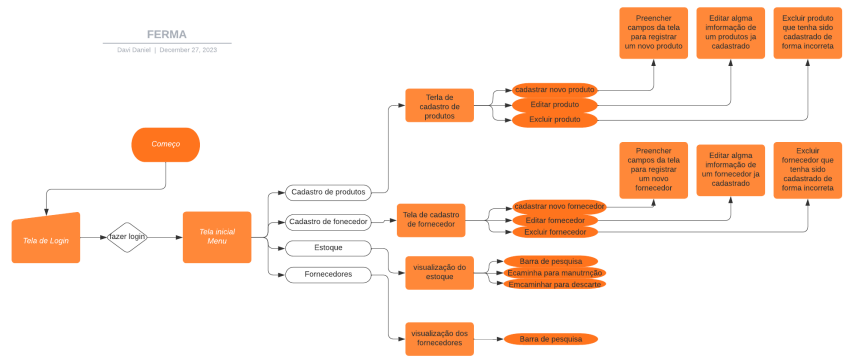


Ferma



TELAS

- Cadastro de produtos
- Cadastro de fornecedores
- Estoque
- Empréstimo
- Devolução
- Fornecedores

Funcionalidades

Emprestimo

- Disparo de email pós empréstimo de materias
- Alteração da quantidade em estoque

Devolução

- Alerta ao responsavel pelo recebimento se caso houver alguma mudança em no estado do item
- Alteração da quantidade em estoque

Controle de estoque

- Ao realizar o cadastro de algum item sera acrescentado a quantidade cadastrada na tela de estoque
- Ao realizar um empréstimo será subtraído a quantidade de itens emprestado na tela de estoque.
- Quando o item for submetido a manutenção o mesmo será assinalado na tela de estoque, e suspenso para seleção no momento do empréstimo.

- Excluir os itens que forem levados para o descarte.
- Alerta de estoque mínimo, caso algum produto chegue no estoque mínimo, o sistema irá alterar o status do item na tala de estoque.

Controle de validade

- Controle de validade dos produtos, se o produto selecionado para empréstimo estiver ultrapassado ou na data de vencimento o usuário será alertado a respeito do vencimento.
- Alerta ao gestor do estoque sobre o produto está próximo da data de vencimento

Financeiro

- Multiplicação dos valores inseridos no campo "custo unitario", o resultado preencherá o campo "valor de compra total" presente na tela de Entrada.
- No momento do cadastro do produto ao selecionar o fornecedor, o valor total comprado será somado ao "valor total" da erae de fornecedores para que tenha um controle de quando foi pago com cada fornecedor.

Cadastro de produtos

Ao clicar na aba produtos, irá abrir um formulário para que o produto seja cadastrado, todas as informações referentes ao produto devem ser inseridas.


Campos para realizar o cadastro de um produto.


- Item
- Descrição técnica
- Nº Patrimônio
- Cod - produto
- Endereço estoque
- Unidade de medida
- Estoque mínimo
- Custo unitário
- Valor total


Após preencher todos os campos, clique em salvar para que o produto passe a contabilizar no estoque.


```
ferma.brandt.com.br/api/v1
post /item <- [id, item, descr.tecnica, Nº Patrimonio, cod-produto, endereço estoque,
unidade de medida, estoque minimo, custo unitario, valor total] ->
```

CADASTTRO DE PRODUTOS

Produtos

Estoque

Fornecedores

Emprestimo

Item

Descrição tecnica

Nº Patrimonio

Cod - produto

Endereço estoque

Unidade de medida

Estoque mínimo

Custo unitário

Valor total

Fornecedor

Cadastro de fornecedores

Clicando em fornecedores ira abrir um formulario para que realize o cadastro do fornecedor, com os seguintes campos.

- Empresa
- Telefone
- E-mail
- Endereço
- Total comprado

Após preencher todos os campos, clique em salvar para que o fonrcedor seja cadastrado.

Produtos

Estoque

Fornecedores

Emprestimo

Empresa

Telefone

E-mail

Endereço

Total comprado

Estoque

A tela de estoque sera uma tela de visualização aonde o usuario terá uma visão clara de todos os itens que do almoxarifado, tanto quanto:

- quantidade
- valo unitario
- fornecedor
- N° de serie
- CA
- tamanho
- validade
- status
- entrada
- saida
- estoque minimo
- flg_disponivel

Estoque

Produto	Quantidade	Nº de serie	CA	Tamanho	Status	Fornecedor	validade	entrada	saida	estoque minimo

Emprestimo

Ao clicar na aba de emprestimo ira abrir um formulario pra que preencha os dados do locatario e selecione os itens que serão disponibilizado.

Devolução

Ao clicar na aba de devolução ira abrir um um formulario para que o responsavel pelo emprestimo preencha e finalize o emprestimo dos itens.