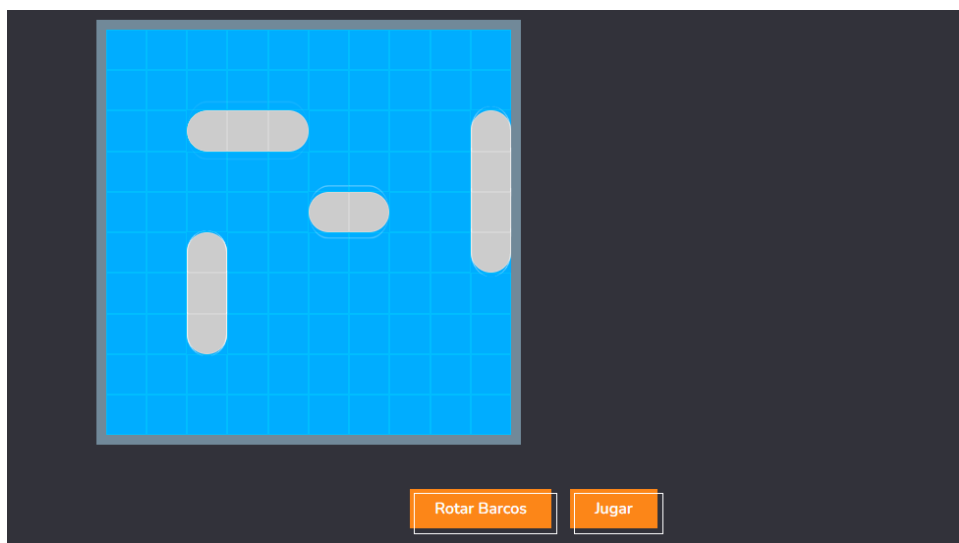
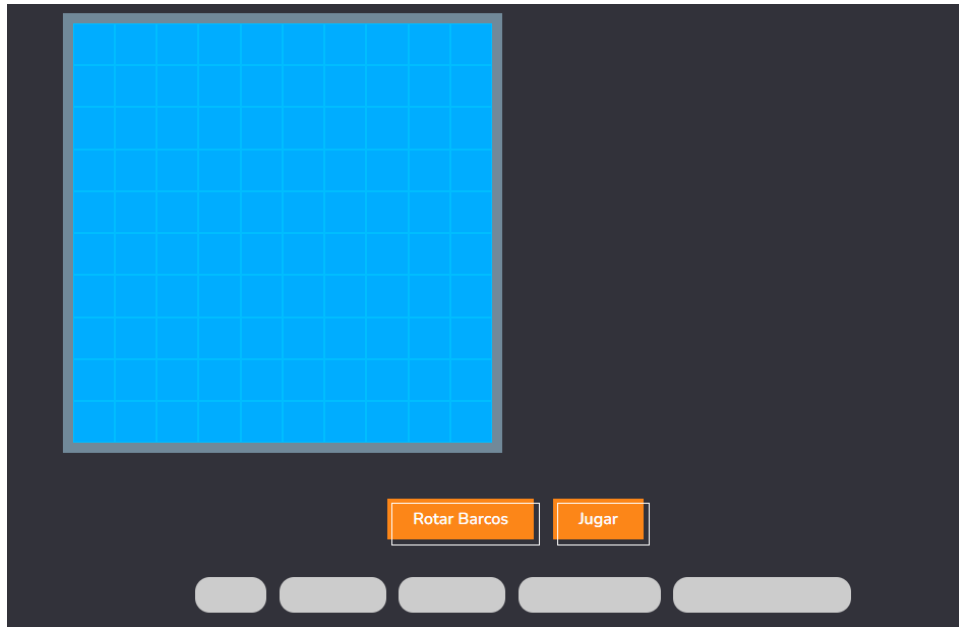


## Bienvenido a la Batalla Naval

Para comenzar el juego primero deberás acomodar todos tus barcos en el tablero, recuerda que puedes rotar la dirección de los mismos con el botón **Rotar barcos**:



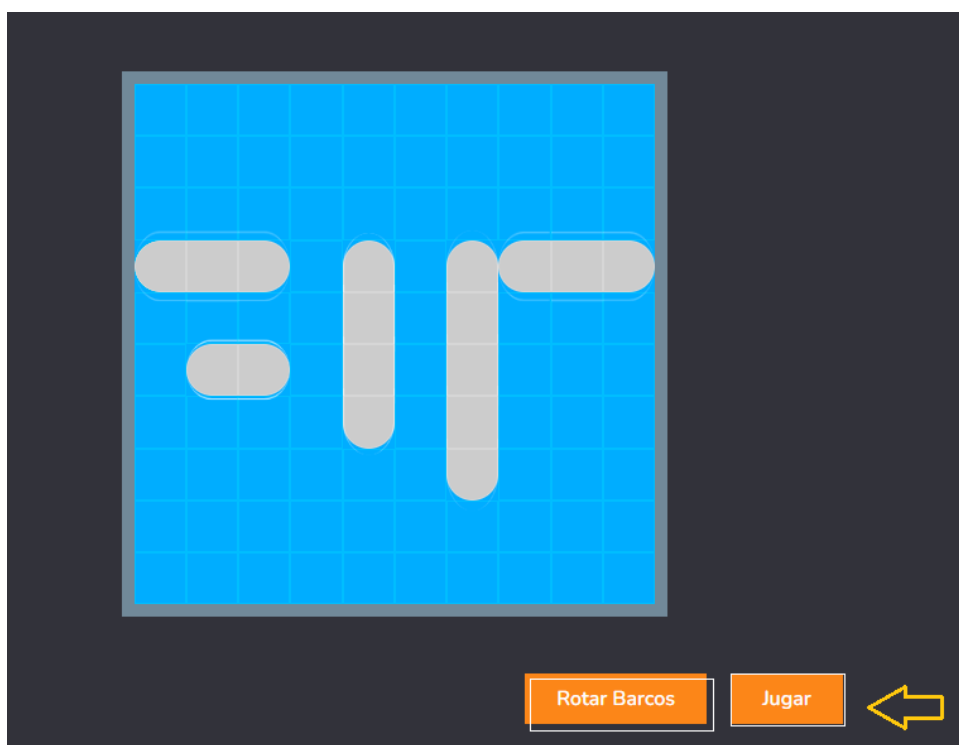
En el caso de que no coloques todos los barcos en su posición y quieras continuar saldrá esta advertencia:



Al dar “clic” en el botón volver te llevará hacia los barcos que aún te queden por colocar en el mapa.

A jugar! :

Una vez colocados los barcos en el mapa, tienes que dar un “clic” en el botón **Jugar**, y entonces se dará comienzo al juego:



Aparecerá el tablero de la computadora, como las filas y las columnas:

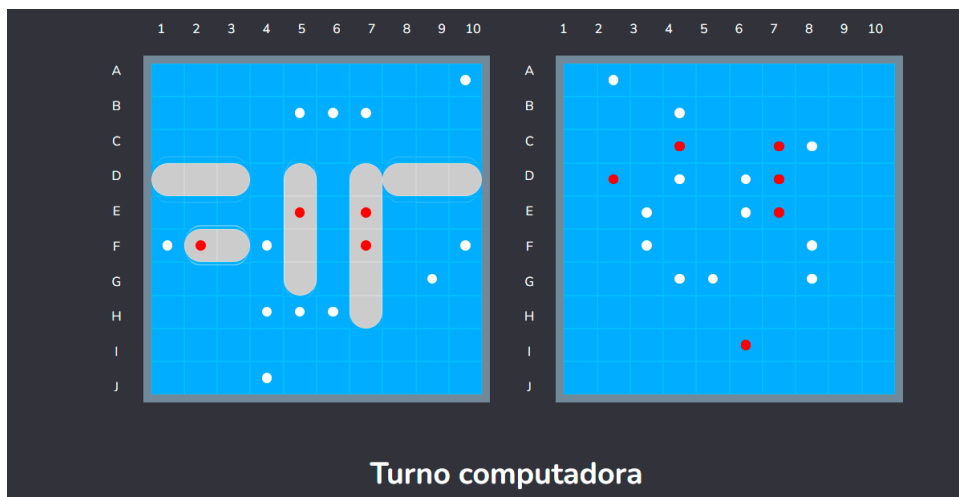


Los barcos enemigos estarán ocultos y dispersos en el mapa, y debajo de los tableros podrás observar un cartel que te informará de quien es el turno actual.

Para atacar simplemente elige un cuadrado del mapa enemigo y has clic sobre él. Si se pinta de blanco quiere decir que tu disparo ha caído al agua, si se pinta de rojo quiere decir que tu disparo golpeó un barco enemigo:



Una vez que tu hagas clic y el cuadrado del mapa se pinte de un color, será el turno de la computadora, esta hará un disparo de forma aleatoria sobre tu mapa.




**Nota:** No hacer clic repetidas veces sobre el mapa enemigo, de lo contrario el juego pausará y tendrás que volver a cargarlo para jugar de nuevo.

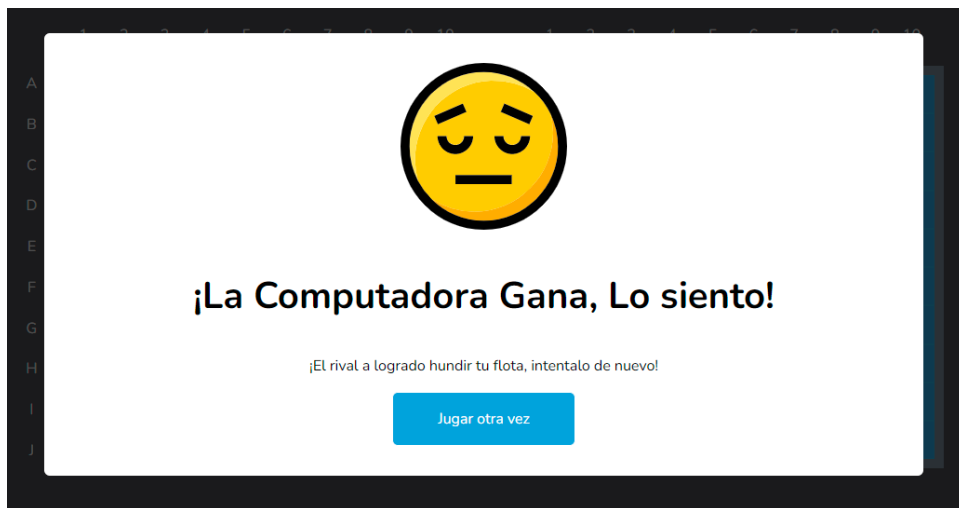
También cuando el juego avance y logres hundir barcos enemigos, el juego lo irá mencionando debajo del cartel de los turnos:



Fin del juego: Si logras destruir todos los barcos enemigos ganarás el juego y podrás volver a jugar si deseas



En el caso de que la computadora logré hundir todos tus barcos deberás volverlo a intentar



¡No lo olvides lo importante es divertirse!

Gracias por jugar