

**Промежуточные итоги апробации аналитического материала «О
состоянии национальной экономики Абхазии за 2017-2021 гг.»
(раздел демография)**

21 июля 2023 г. и 18 августа 2023 г. были проведены круглые столы по теме «Демографическая безопасность Абхазии: вызовы и ответы».

С докладами по этой теме выступали: Цушба А.С., ведущий научный сотрудник ЦСЭИ, к.э.к. н.; Хашба А.Ш., ст. научный сотрудник АБИГИ им. Д.И. Гулиа АНА, к.ист.н.; Жаде Джемре, сотрудник ЦСЭИ, д.социол.н.; Абаза (Маан из Египта) Гихад, аспирантка факультета антропологии Калифорнийского университета США; Инджгия Д.Д., ст.преп. кафедры истории, этнографии и археологии АГУ, к.ист.н.; Кварчелиа А.А., заместитель министра просвещения РА; Ануа И.К., главврач Республиканского наркодиспансера и др.

Также с данными учета по движению наличного населения за последние 10 лет выступили представители администраций сел, директора школ: Гячрыпш, Звандрыпш, Мгудзырхва, Лыхны, Дурипш, Пакуаш, Кутол, Адзюбжа, Гуада и Маркула.

Участники круглых столов отмечали отсутствие единого и достоверного учета демографических показателей; расхождение данных профильных ведомств со статистическими; причины смертности, в том числе из-за ДТП; старение населения; превышение показателей смертности над рождаемостью в селах Абхазии; рождение детей за пределами Абхазии; проблемы здоровья подростков; низкая социальная поддержка семей при рождении ребенка; положительное влияние создания фонда демографии на рождаемость третьего ребенка в абхазских семьях; высокая доля мужчин и женщин репродуктивного возраста, не создавших семьи; исторические аспекты репатриации и проблемы, связанные с их возвращением и адаптацией на Родину; ухудшение репродуктивного здоровья женщин; сокращение продолжительности жизни мужчин; правовые проблемы восстановления этнической идентичности жителей Самурзакана; необходимость регулярного проведения учета населения и реструктуризации профильных ведомств и фондов; снижение численности детей, поступающих в сельские школы в 1 класс; кризисное состояние сельского хозяйства как фактор снижения демографического потенциала села и страны в целом.

Проведенный Центром анализ полученных материалов показал наиболее уязвимые аспекты демографической ситуации в республике:

1. Серьезные разрывы между взаимоувязанными экономическими и социальными показателями, противоречивые, порой алогичные, соотношения между ними. Так, за 2017-2021 гг. при приросте ВВП на 12 млрд. руб. и собственных доходов бюджета на 1,68 млрд. руб., совокупном объеме инвестиции - 22,6 млрд. руб., численность населения Абхазии и занятых в экономике сократилась на 596 чел и 2 689 чел соответственно.

2. Статистика демографии показывает, что за 2017-2021 гг. численность родившихся сократилась на 601 чел.; количество умерших возросло на 523 чел.; число браков сократилось на 255, а разводов, наоборот, увеличилось на 23. Наблюдается отрицательная динамика естественного прироста населения. Если в 2017 г. рожденных было больше, чем умерших на 449 чел, то в 2021 г., наоборот, умерших больше, чем родившихся, на 675 чел.

3. Количество репатриантов, вернувшихся на Родину на постоянное место жительства, по данным статистики за 2017-2021 гг. всего 977 чел. Проблемы адаптации репатриантов остаются крайне актуальными. Они носят в основном социально-экономический характер. Кроме этого проблемы, связанные с оформлением документов, языковым барьером, этнокультурной социализацией и другими остаются нерешенными.

4. Фактический коэффициент рождаемости в 2 раза меньше оптимального сценария, уровень младенческой смертности также в 2 раза превышает прогнозные данные Стратегии, коэффициент естественного прироста отрицательный (-2,8) вместо прогнозных +2,5. Как следствие фактическая численность населения Абхазии не достигает прогнозов даже инерционного (худшего) сценария (-2 404 чел.) развития Абхазии.

5. Суммарный коэффициент рождаемости, показывающий сколько детей родила в среднем одна женщина репродуктивного возраста, полученный специалистом при разработке Стратегии в 2015 г., составлял 1,4. Такой уровень рождаемости в стране обеспечивает воспроизводство населения на 65%. Как показывают наши данные, с 2015 г. тенденция ухудшается. Это дает основание утверждать, что в Абхазии наступила «демографическая зима» и имеет место суженое воспроизводство (депопуляция или демографический кризис), где живущее население не воспроизводит себе замену, показатели смертности превышают показатели рождаемости. Продолжение подобного инерционного сценария ведет к изменению возрастной структуры населения так, что каждое последующее поколение Абхазии будет на 1/3 численно меньше предыдущего.

6. Из-за расхождения данных официальных госструктур, выявленное в процессе работы, заставило сотрудников Центра обратиться к помощи администраций сел и директоров сельских школ. По их данным в число рожденных включают всех, кто родился как внутри Абхазии, так и за ее пределами, а количество умерших фиксируется ими по факту и не привязаны к свидетельству о смерти. Следует отметить, что администрации сел ежегодно отчитываются о движении наличного населения по установленной форме перед госорганами.

7. Молодые люди, не вступающие в брак, являются демографическим потенциалом Абхазии, масштабы которого не изучены. Официальная статистика холостяков не ведется. Но неофициальные данные, полученные от представителей сел и специалистов, свидетельствуют об их увеличении. Так, в десяти селах Абхазии количество молодых людей (мужчин) свыше 26 лет, не создавших семьи, 1008 чел. (рис.1). Если эти данные

экстраполировать на все села республики, то их количество может варьировать от 4 до 5 тыс. чел.

8. Выборочное обследование соотношения числа родившихся и умерших за 2011-2021 гг. в селах Абхазии (рис.2-4) показывает, что из 9 сел только в двух рождаемость ненамного превышает смертность (в селе Пакуаш – на 26 чел., Лабра – на 5 чел.).

В общей совокупности в семи селах Абхазии за 10 лет умерло 1455 чел., родилось – 910 чел. Естественная убыль населения этих сел составила 545 чел. и это без учета миграционного оттока. Продолжение такой динамики грозит безвозвратной потерей сельского населения и исчезновением самих сел.

Наблюдается двукратное превышение смертности над рождаемостью в таких селах Восточной Абхазии как Адзюбжа, Гуада, Кутол, Маркула. В Западной Абхазии смертность превышает рождаемость на 36%, а в Восточной – на 55%, что является следствием более сложного социально-экономического положения и заметной дифференциацией уровня жизни между регионами.

9. Всего в РА в 2023 г. 153 общеобразовательных школ, в 2003 – 163 школ. Число учащихся в школах Абхазии с 2003 г. по 2023 г. увеличилось на 1362 чел. и составило 29 024 чел. (рис.6-7).

Численность населения Абхазии при этом увеличилось по данным статистики на 30 тыс. чел., что не подтверждается приростом численности учащихся в школах Абхазии. В 2003 г. доля численности учащихся к наличному населению республики составляла 12,9%, в 2023 г. – 11,8%.

Данные о количестве детей, поступивших в 1 класс, и их динамика дополняет реальную демографическую картину. Всего в первом классе в 2022/2023 уч. году обучаются 2 811 чел, в среднем на одну школу республики учеников 1 класса 18 чел. Уже имеет место закрытие классов в сельских школах из-за отсутствия учеников.

Количество ожидаемых учеников 1 класса на 2023/2024 учебный год в восьми селах Абхазии 62 чел, в среднем на одну сельскую школу в 1 класс придут около 8 чел. Сокращение численности учащихся сельских школ становится серьезным фактором снижения жизнеспособности школ и сел РА.

По данным Министерства просвещения РА всего сельских школ 112 и обучаются в них 10 815 чел. (рис.5), т.е. в среднем на одну школу приходится 97 чел., тогда как на одну городскую школу – 429 чел.

В целом учеников городских школ больше, чем в сельских школах Абхазии на 62,5%. Этот показатель вызывает вопросы к соотношению сельского и городского населения, а также к показателям оттока из сел именно молодого населения

10. По данным Министерства просвещения РА абхазских школ в Абхазии 58 из 153 (менее 38%) и в них обучаются 10 203 чел. В школах Абхазии учеников абхазов 15 274 чел. (рис.8) или 52,6% от общей

численности, что в принципе соответствует национальному составу наличного населения республики (доля абхазов - 51,3%).

11. По данным Министерства просвещения РА в школах столицы обучается 10 123 ученика или 34,7% от учащихся школ республики (рис.9). На долю Гудаутского и Гагрского районов приходится 33%, а на долю пяти остальных районов Абхазии – оставшая треть (9375 чел.). По официальной статистике в этих пяти районах проживает почти 42% населения Абхазии. Такой дисбаланс подтверждает серьезные депопуляционные процессы в Восточной Абхазии.

12. По данным актов гражданского состояния о смерти, приводимых статистикой, основной причиной смертности в Абхазии являются болезни системы кровообращения (гипертония, атеросклероз, инфаркт, инсульт, заболевания периферических сосудов и др.). На их долю приходится около 75%. На второй позиции до ковида были «новообразования» (15%). Сейчас эта причина на третьем месте, а на второй – инфекционные болезни (22%).

13. Этническая структура населения в условиях современной Абхазии является важным компонентом анализа демографического развития страны.

Численность абхазов по данным переписи за последние сто лет приведена на рисунке 10, где резкий прирост численности абхазов по данным переписи 2011 г. вызывает серьезные сомнения.

Исторические этапы развития Абхазии за 1926-2003 гг. (77 лет) были разные, включая репрессии, Великую Отечественную войну 1941-1945 гг. и Отечественную войну народа Абхазии 1992-1993 гг. Всего за этот период численность абхазов увеличилась на 38 679 чел. или в среднем за год прирост составлял 500 чел.

С 2003 г. по 2011 г., за неполных десять лет прирост абхазов составил 27 569 чел., что составляет 71,2% от прироста за 1926-2003 гг.

За последние 10 лет с 2011 г. по 2021 г. прирост абхазов резко сократился (в 7,7 раз) и составил всего 3551 чел. или в среднегодовой прирост - около 350 чел.

Численность наличного населения старше 18 лет согласно официальной статистике около 200 тыс. чел., а численность населения республики по данным МВД и ЦИК, включенных в списки избирателей, - менее 130 тыс. чел. Разница является существенной с точки зрения не только учета, но и национальной безопасности.

Крайняя противоречивость данных дает основание утверждать, что за 30 послевоенных лет мы так и не определили какое количество абхазов, проживает на территории Абхазии.

По оценочным данным прирост абхазов за последние 20 лет с 2003 г. по 2023 г. варьирует в пределах от 6 тыс. до 10 тыс. чел. и составляет 100-105 тыс. чел. Из них в Абхазии с учетом миграционных потоков (учеба, работа) проживает около 90 тыс. чел.

14. Вместе с тем, работа круглых столов вызвала широкий резонанс в обществе. Людей больше всего беспокоит не только и не столько происходящие процессы, сколько отсутствие плана действия, выполнение

которого могло бы вывести нашу страну на перспективы демографического развития. Между тем такой план был разработан еще в 2015 году специалистом, к.э.н., доцентом АГУ И. Ш. Ардзынба и включен в «Стратегию социально-экономического развития Абхазии до 2025 г.», которая была выполнена нами по поручению правительства, принята им и утверждена Президентом РА 2 марта 2016 г (№49). Однако она так и не стала основой социально-экономической политики страны, в том числе и ее демографический раздел. К сожалению, в государственной программе «Социально-экономическое развитие Абхазии за 2022-2025 гг.», утверждённой Президентом РА в декабре 2021 г., нет раздела по демографии.

Потому нам приходится вновь предложить вниманию общественности раздел Стратегии «Демографическое развитие Абхазии», который остается весьма актуальным (Ссылка: <http://www.abkhaziasocoeconomy.org/2023/09/01>).

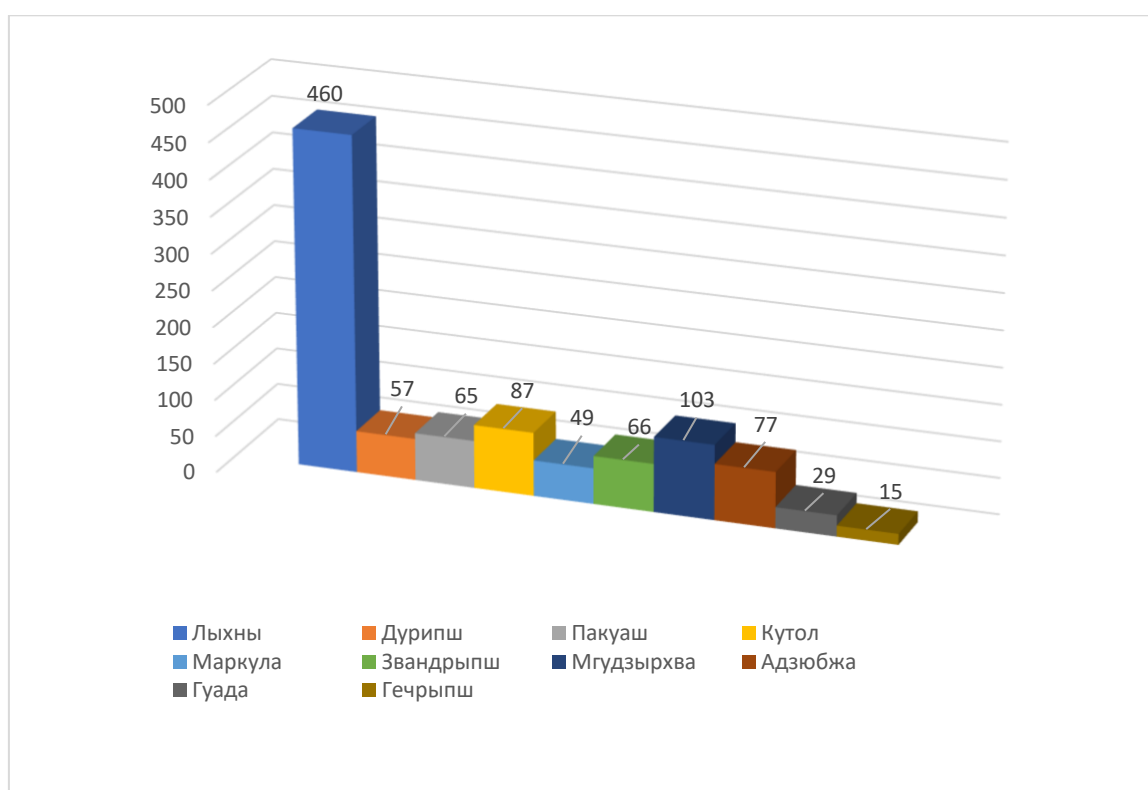


Рис.1. Количество молодых людей (мужчин) свыше 26 лет, не создавшие семью

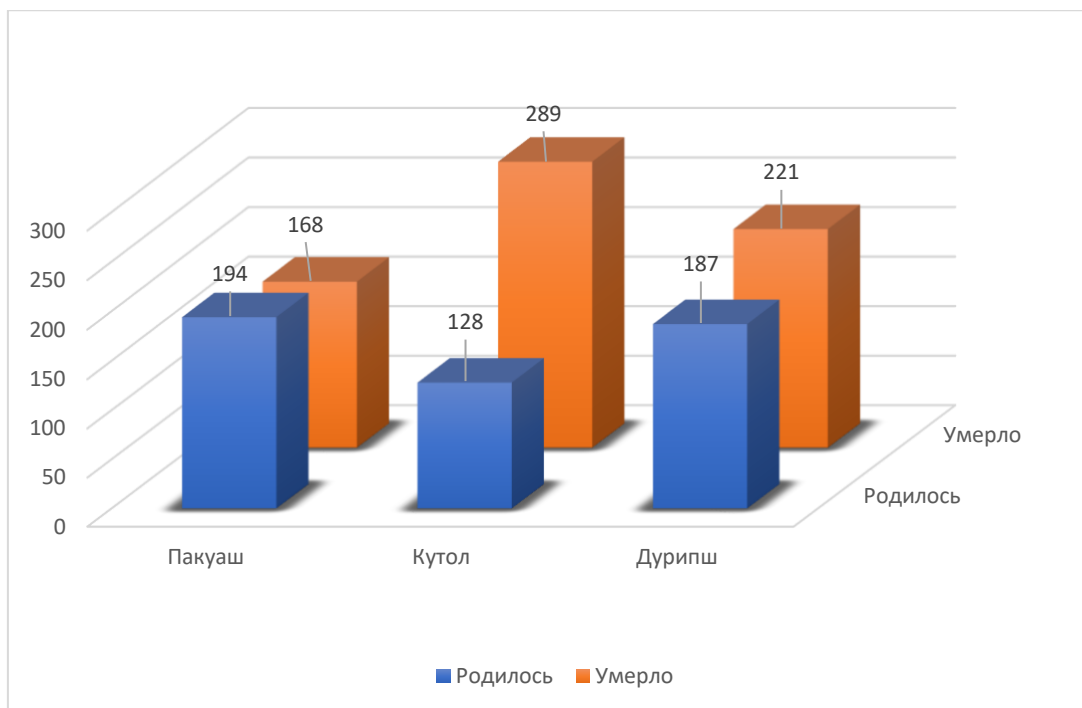


Рис.2. Число родившихся и умерших за 2011-2021 гг. в селах Абхазии, чел.

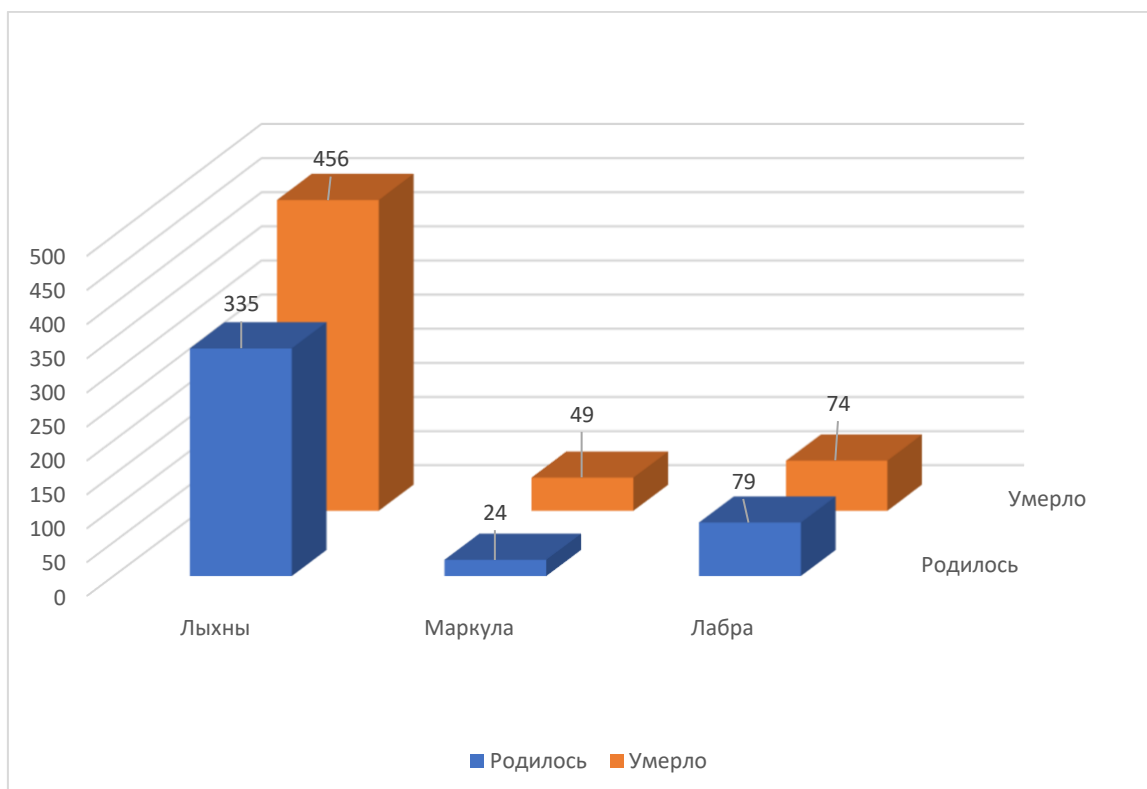


Рис.3. Число родившихся и умерших за 2011-2021 гг. в селах Абхазии, чел.

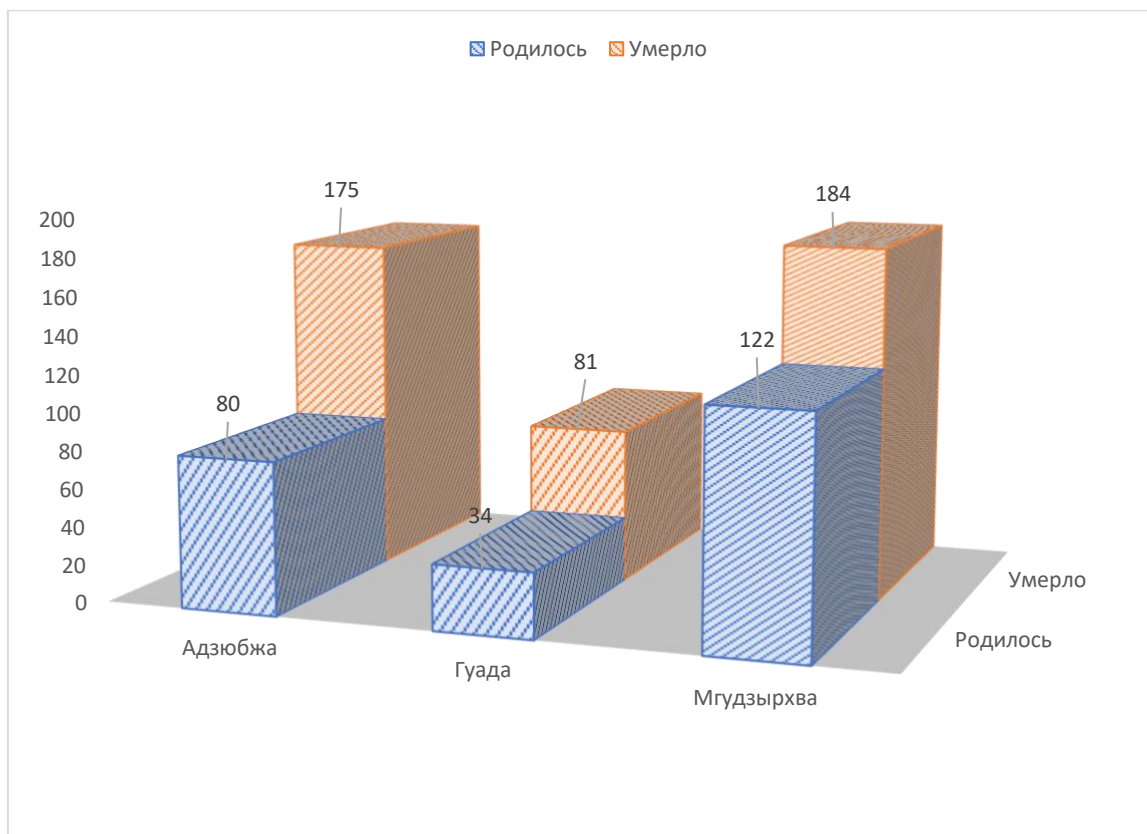


Рис.4. Число родившихся и умерших за 2011-2021 гг. в селах Абхазии, чел.

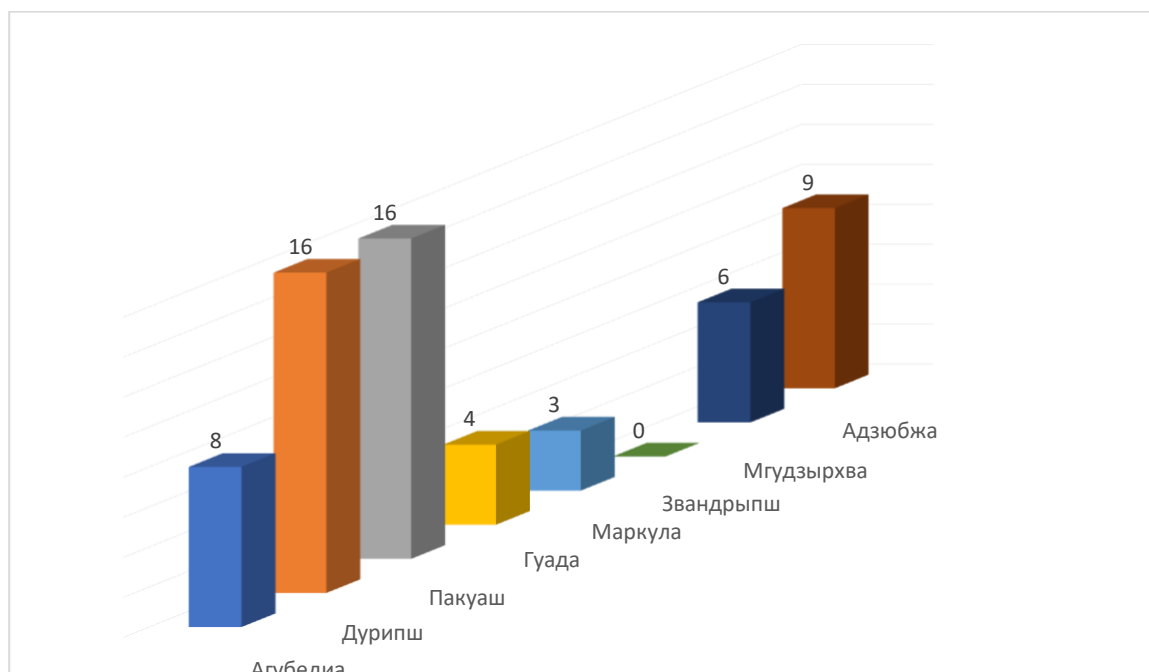


Рис.5. Количество ожидаемых учеников 1 класса на 2023/2024 учебный год, чел.

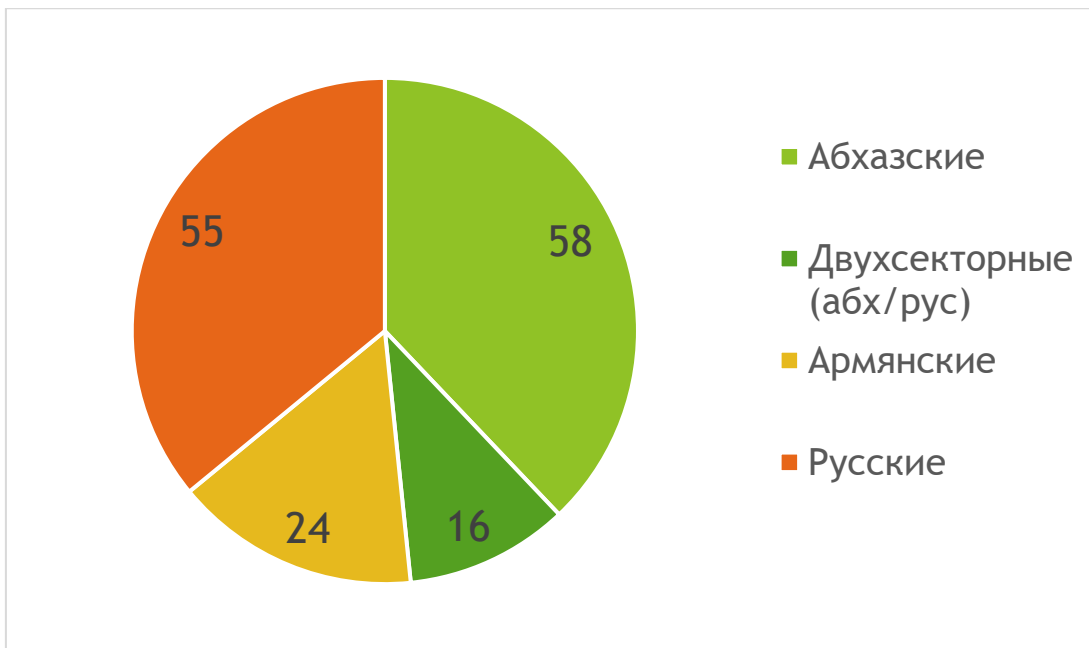


Рис.6. Количество школ по языкам обучения, 2023 г.



Рис.7. Количество учащихся в школах Абхазии, 2023 г.

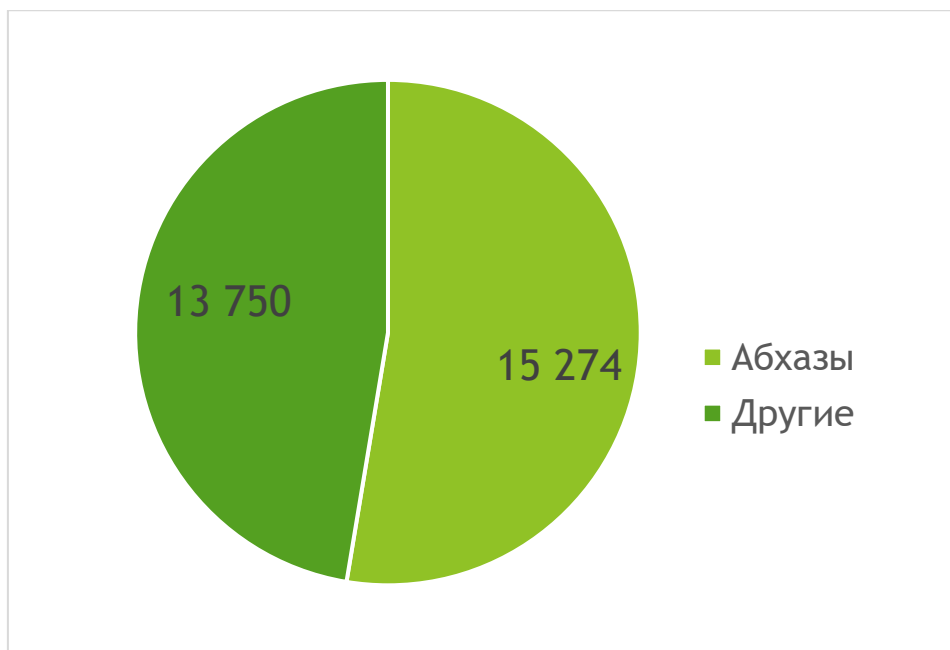


Рис.8. Количество учащихся абхазской национальности в школах Абхазии, 2023 г.

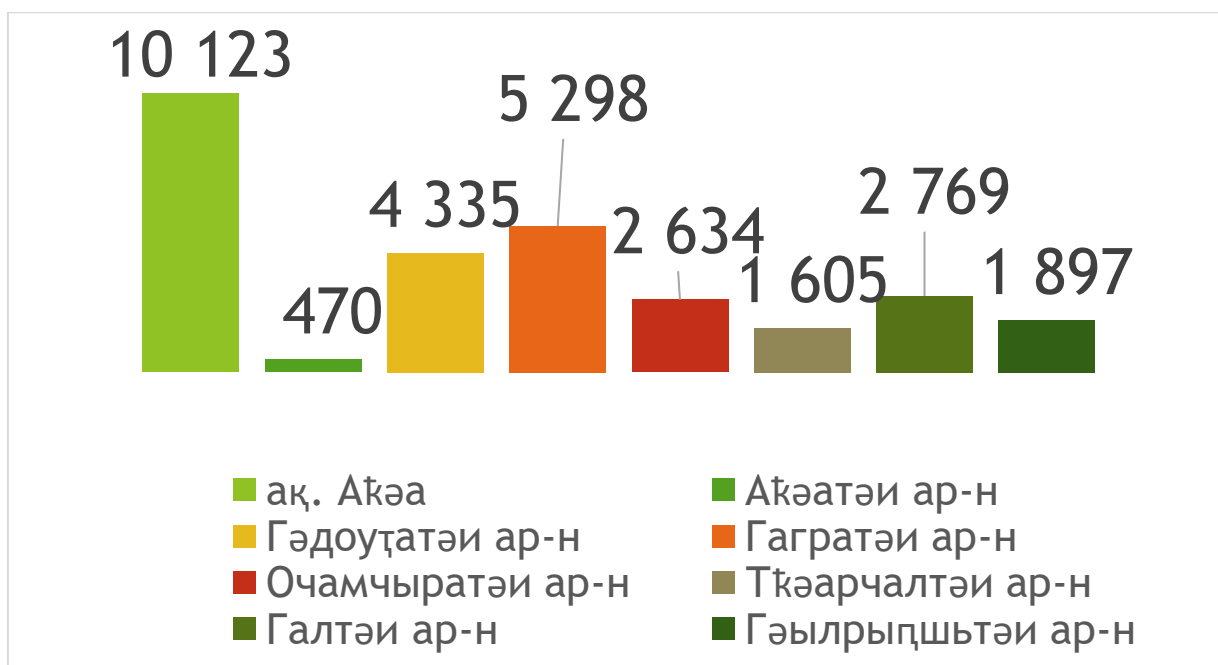


Рис.9. Количество учащихся школ Абхазии по районам и г.Сухум, 2023 г.

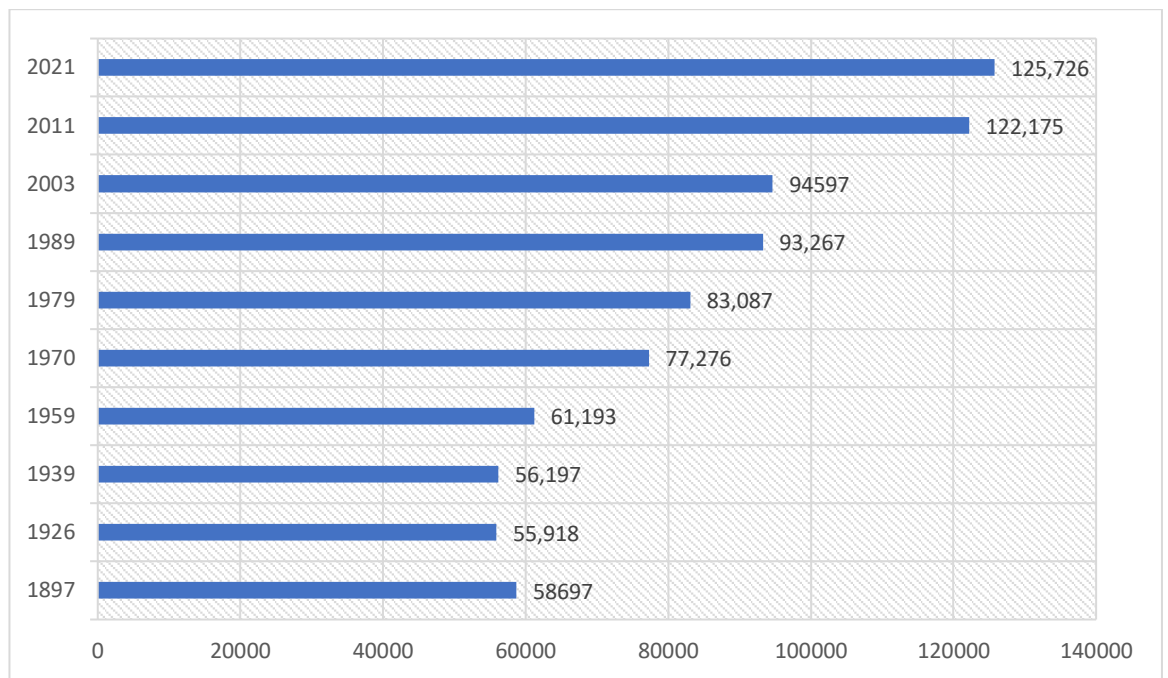


Рис.10. Количество абхазов по данным переписи