



DOCUMENTO	MANUAL DE USUARIO	VERSIÓN	1.0
PÁGINAS	Página 1 de 6		

# MANUAL DE USUARIO MODULO YANI AMBULATORIO

Hospital Iquique

---

SEPTIEMBRE 2019

El uso del Sistema Yani depende de la conexión a Internet

Si tiene problemas, solicite ayuda al departamento de  
Informática anexo: **575858**



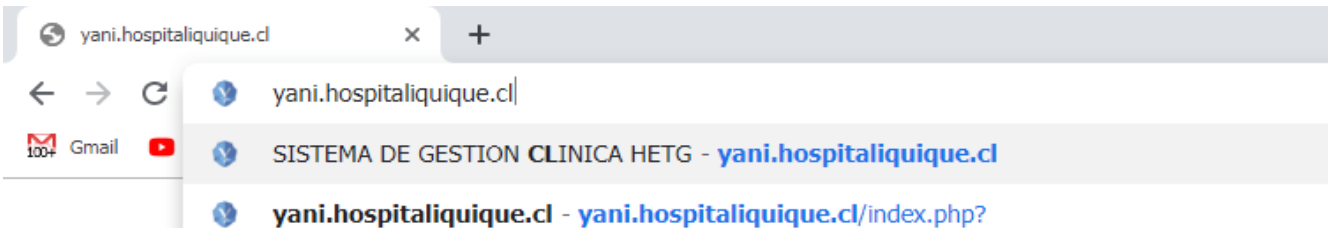
DOCUMENTO	MANUAL DE USUARIO	VERSIÓN	1.0
PÁGINAS	Página 2 de 6		

## 1 Autenticación de Usuario.

Para el acceso al sistema Yani debe conocer su **USUARIO PERSONAL y CONTRASEÑA** entregado por Informática, si no lo conoce, puede comunicarse al anexo **575858** o al correo **informatica@hospitaliquique.cl**, luego debe abrir el programa Google Chrome, que se debe encontrar en el escritorio de su computador.



En la parte superior del programa Chrome debe colocar la dirección: **yani.hospitaliquique.cl**



- En el inicio de sesión coloque su **usuario y contraseña** (clave).



*Imagen: Login del sistema Yani.*



DOCUMENTO	MANUAL DE USUARIO	VERSIÓN	1.0
PÁGINAS	Página 3 de 6		

2 Uso del Módulo de Confirmación de Citas

Si su inicio de sesión es exitoso, podrá acceder al icono de color verde con el título “Atención Ambulatoria”.

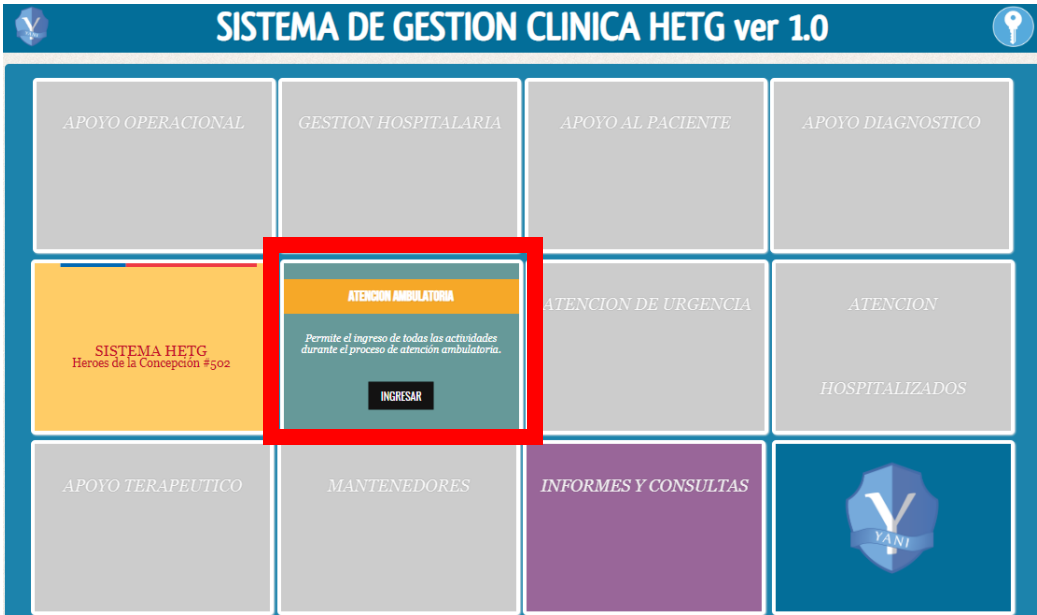


Imagen: Menú general de sistema Yani.

Una vez dentro seleccione **FECHA** y **BOX** según los iconos correspondientes (ver Imagen).

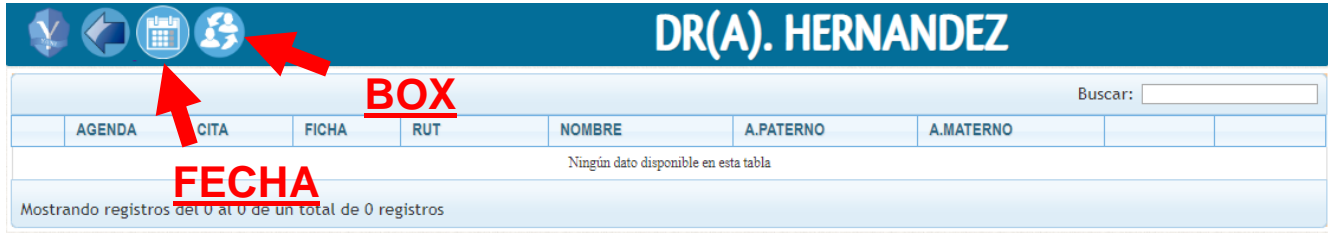
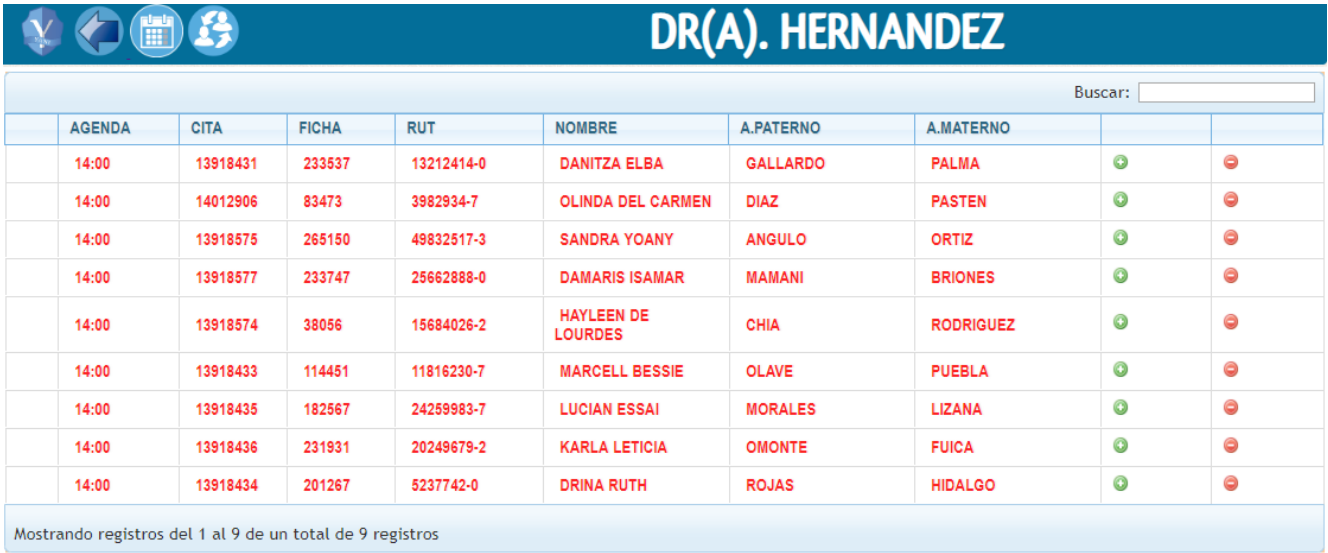


Imagen: Menú principal de confirmación de cita.

Una vez seleccionado fecha y box, se desplegará un listado de pacientes que han **llegado a su cita** y están en espera a ser atendidos.





DOCUMENTO	MANUAL DE USUARIO	VERSIÓN	1.0
PÁGINAS	Página 4 de 6		

- Cuando el paciente está en el box, Ud. debe confirmar en el **botón Verde**.



Al presionar el botón confirmar se mostrara los datos generales del paciente. Los datos de orden administrativos más importantes que deberá Ud. llenar son: **TIPO, PERTINENTE, GES, ALTA, CRF (Contrareferencia), DIAGNOSTICO (CIE 10) y EVOLUCION CLINICA.**

ANTECEDENTES PERSONALES

233537

DANITZA ELBA GALLARDO PALMA

13212414-0

14/06/1977

42

FEMENINO

CALLE EL MONTE 2922

ANAMNESIS REMOTA

Sin Antecedentes...

HABITOS

ANT.FAMILIARES

GINECO./UROLOG.

ANT.MORBIDOS

INMUNIZACIONES

ALERGIAS

TIPO: NUEVO

PERT:

GES:

ALTA: N

CRF:

DIAGNOSTICO: (CIE 10)

EVOLUCION CLINICA

LABORATORIO CLINICO

IMAGENOLOGIA

PABELLONES

PERFIL FARMACOLOGICO

ANATOMIA PATOLOGICA

KINESIOLOGIA

ODONTOLOGIA

MEDICINA TRANSFUSIONAL

REGISTRO HOSPITALIZADO

REGISTRO CAE

REGISTRO URGENCIA

IMPRESIONES

EVOLUCIONES ANTERIORES

- Para colocar el Diagnostico CIE 10, debera ubicar el cursor sobre el cuadro en blanco y presionar el boton F2

DIAGNOSTICO (CIE 10)

REGISTRO HOSPITALIZADO

REGISTRO CAE

EVOLUCIONES ANTERIORES



DOCUMENTO	MANUAL DE USUARIO	VERSIÓN	1.0
PÁGINAS	Página 5 de 6		

- Le aparecera un cuadro de búsqueda, en el que debe seleccionar 3 campos: el **TIPO**, el **SUBCAPITULO** y el **GRUPO** de Diagnóstico.

CONSULTA DE DIAGNOSTICOS

CIERTAS ENFERMEDADES INFECCIOSAS Y PARASITARIAS ▼

A00-A09.-ENFERMEDADES INFECCIOSAS INTESTINALES ▼

A01.-FIEBRES TIFOIDEA Y PARATIFOIDEA ▼

COD. ▲	NOMBRE ▼
A01	FIEBRES TIFOIDEA Y PARATIFOIDEA
A01.0	FIEBRE TIFOIDEA
A01.1	FIEBRE PARATIFOIDEA A
A01.2	FIEBRE PARATIFOIDEA B
A01.3	FIEBRE PARATIFOIDEA C
A01.4	FIEBRE PARATIFOIDEA, NO ESPECIFICADA

Encontrados 1 de 6 del total de 6 registros

CANCELAR ACEPTAR

- Debe pinchar **sobre el codigo** del Diagnóstico para seleccionarlo

COD. ▲	NOMBRE ▼
A01	FIEBRES TIFOIDEA Y PARATIFOIDEA
A01.0	FIEBRE TIFOIDEA
A01.1	FIEBRE PARATIFOIDEA A
A01.2	FIEBRE PARATIFOIDEA B
A01.3	FIEBRE PARATIFOIDEA C
A01.4	FIEBRE PARATIFOIDEA, NO ESPECIFICADA

Encontrados 1 de 6 del total de 6 registros



DOCUMENTO	MANUAL DE USUARIO	VERSIÓN	1.0
PÁGINAS	Página 6 de 6		

- Al final debe colocar la **Evolución Clínica** del paciente.

TIPO: CONTR ▾ PERT: SI ▾ GES: N ▾ AITA: N ▾ CRF: N ▾

DIAGNOSTICO: (CIE 10)

D37 TUMOR DE COMPORTAMIENTO INCIERTO O DESCONOCIDO

REGISTRO HOSPITALIZADO

REGISTRO CAE

REGISTRO URGENCIA

IMPRESIONES

EVOLUCION CLINICA

Escribir Evolución Clínica

EVOLUCIONES ANTERIORES

- Por ultimo debe oprimir el icono Guardar (icono G)



- Y volverá al listado de pacientes que están esperando su atención.

DR(A). HERNANDEZ

Buscar:

	AGENDA	CITA	FICHA	RUT	NOMBRE	A.PATERNO	A.MATERNO		
	14:00	13918431	233537	13212414-0	DANITZA ELBA	GALLARDO	PALMA		
	14:00	14012906	83473	3982934-7	OLINDA DEL CARMEN	DIAZ	PASTEN		
	14:00	13010875	205150	10822547-2	SANDRA YOANY	ANGULO	ORTIZ		