

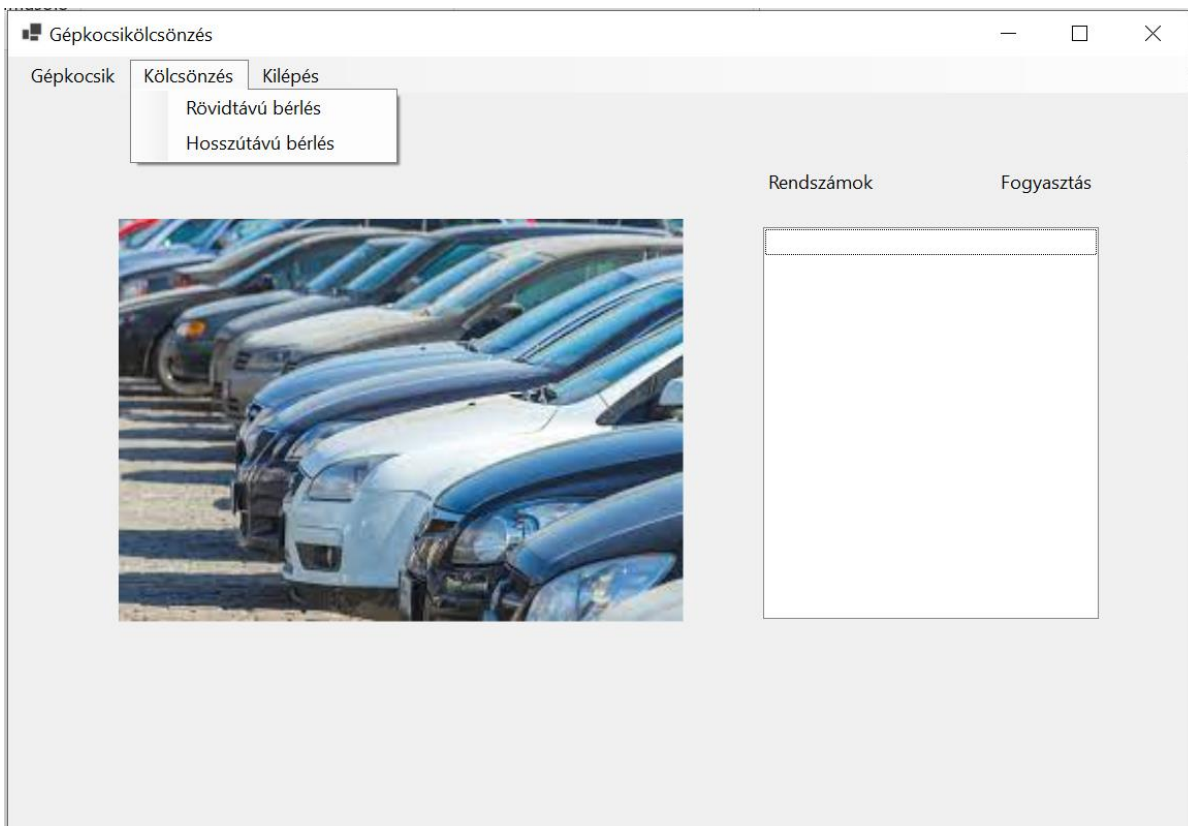
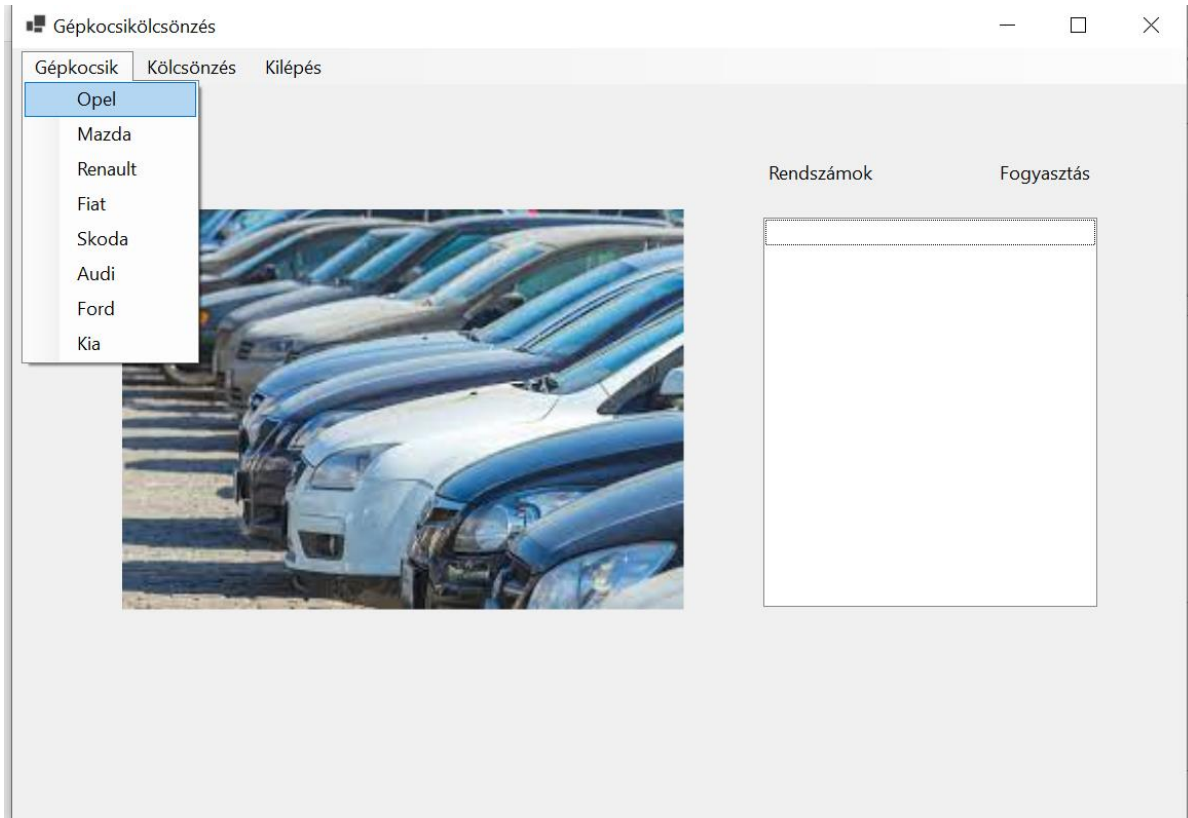
## Programozás dolgozat

### Menü használata

Készíts programot az alábbi leírás és a minta alapján. Az adatokat a mellékelt jarmu.txt fájlban találod.

#### 1. Hozz létre egy 2 ablakos programot, helyezd el a minta szerint a grafikus elemeket!

Első ablak és menüpontjai



A kilépés menüpontnak nincs almenüje

## 2. ablak

Rövid távú kölcsönzés

Autó típusa

Opel

Kölcsönző neve

Nagy Anna

Kölcsönzés kezdete

2023. január 30., hétfő

Bérlés

Kilépés

FD-2717 8  
ES-3647 8  
AV-4564 8  
LS-3203 8  
NB-8631 9  
GK-0521 9  
FY-8320 9  
RA-9598 9  
FU-2341 9  
DI-6429 9

## 2. Feladat:

1 menü

Az első ablakon a következő a listában a kiválasztott márkájú autók rendszáma és fogyasztása jelenjen meg


Gépkocsikölcsönzés

Gépkocsik   Kölcsönzés   Kilépés

Rendszámok

Fogyasztás

FD-2717 8  
ES-3647 8  
AV-4564 8  
LS-3203 8  
NB-8631 9  
GK-0521 9  
FY-8320 9  
RA-9598 9  
FU-2341 9  
DI-6429 9



2. menü

Rövidtávú bérlés és a Hosszútávú bérlésre való rákattintással a második ablak nyíljon meg

### 3. Feladat:

A második ablak szerkezete, ha a rövidtávú bérletet nyitjuk meg

Rövidtávú bérlet

Autó típusa

Kölcsönző neve

Kölcsönzés kezdete: 2023. január 30., hétfő

Napok száma: 0

Bérlés

Kilépés

A második ablak szerkezete, ha a hosszútávú bérletet nyitjuk meg

Hosszútávú bérlet

Autó típusa

Kölcsönző neve: Nagy Péter

Kölcsönzés kezdete: 2023. január 31., kedd

Napok száma: 1

A bérlet vége: 2023. február 1., szerda

Bérlés

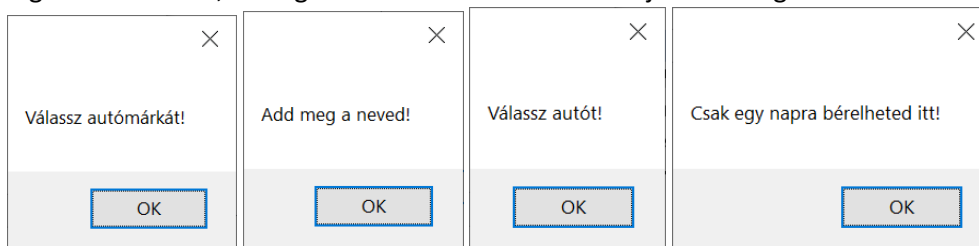
Kilépés

Mindkét ablak ugyanaz a Form csak eltérő grafikus elemekkel

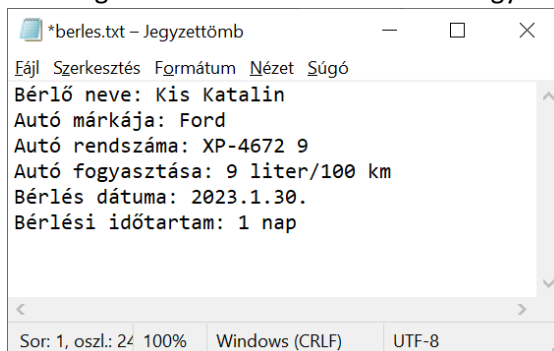
#### 4. Feladat:

##### A második ablak eseményei: Rövidtávú bérlet esetén

- Az autó típusát megnyitva csak az adott típusú autók rendszáma és fogyasztása jelenik meg,
- ha nem választ a felhasználó egy ablakban **hiba üzenet** jelenik meg és akkor is ha nem ad meg nevet vagy nem választ a rendszámok közül, illetve ha nem 1 napot ad meg bérleti időnek, ezt a gomb rákattintását követően jeleníti meg.



- A Bérlet gombra rákattintva az adatokat egy Berles.txt fájlba írja ki



##### A második ablak eseményei: Hosszútávú bérlet esetén

- Az előzővel teljesen megegyezik csak megengedi a több napos bérletet is

