

헬스장 관리 웹 사이트 프로젝트

INDEX

- 01 프로젝트 기획 / 개요
- 02 제작 기간
- 03 개발 환경
- 04 참여 인원 / 담당 업무
- 05 시연 화면

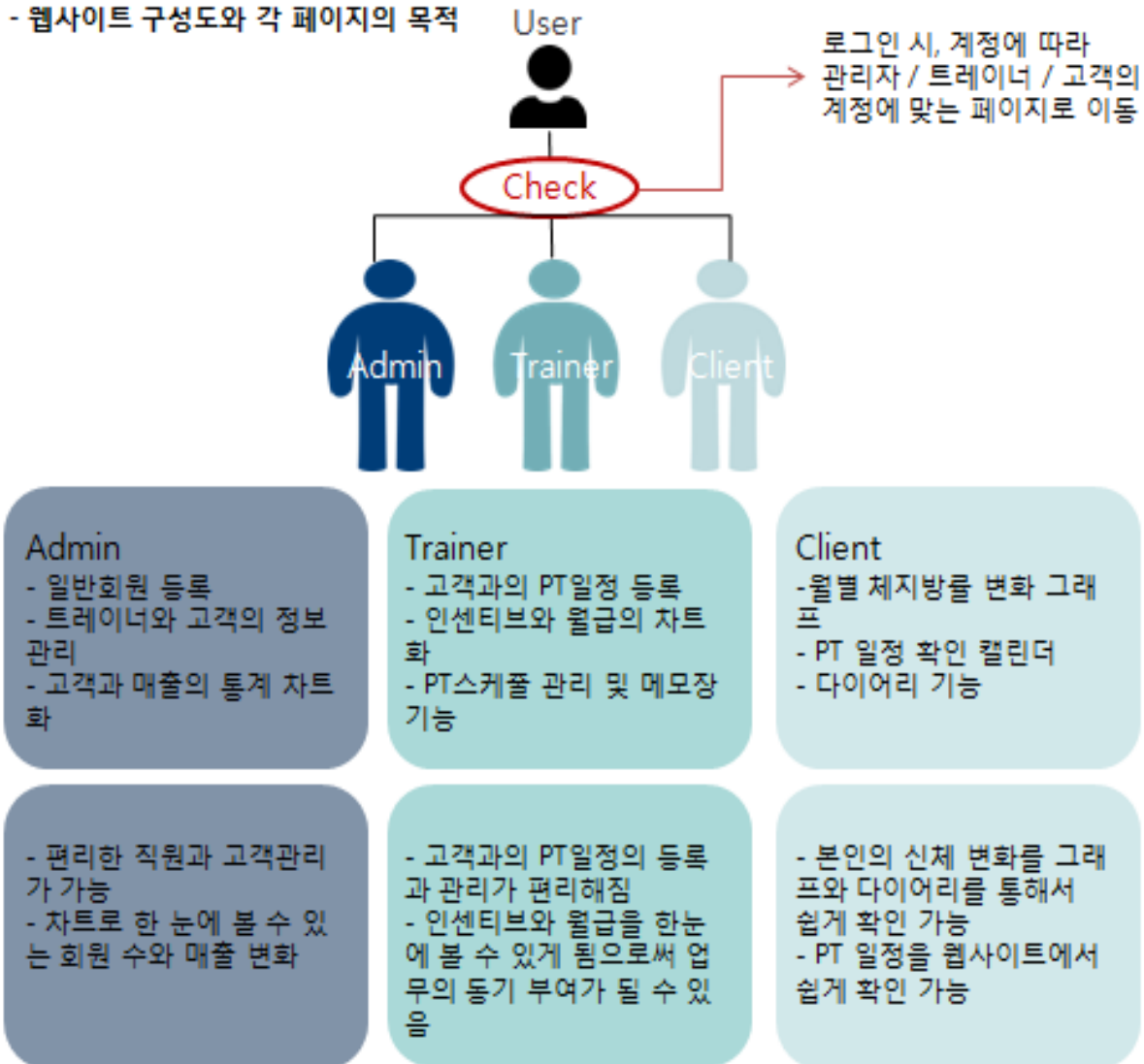


01. 프로젝트 기획

-주제

: 헬스장의 관리자와 트레이너, 고객의 편의를 위한 관리 프로그램 제작

- 웹사이트 구성도와 각 페이지의 목적



02. 제작 기간

: 5/1 ~ 6/16 (작업기간 : 33일, 주말 제외)

- (5/1~5/3) : 프로젝트 주제 설정

- (5/6~5/15) : Bootstrap4를 이용해 페이지 설계 및 생성,
Mysql DB 설계 및 생성

- (5/16~6/17) : MVC 디자인 패턴을 고려하여 기능 구현 및 개발



헬스장 관리 웹 사이트 프로젝트

03. 개발 환경

View



Server



Database



04. 참여인원, 담당 업무

팀장 : 오 준 용

■ 수행 역할

- 기획 및 데이터 베이스 설계
- login 페이지 개발 담당
- Admin(관리자) 페이지 개발 담당

팀원 : 강 다 인

■ 수행 역할


- Bootstrap4를 이용해 View 페이지 생성
- Trainer(직원) 페이지 개발 담당

팀원 : 김 인 영

■ 수행 역할

- 데이터 베이스 구현
- Client(고객) 페이지 개발 담당

05. 시연 화면





헬스장 관리 웹 사이트 프로젝트

05-1. 로그인 화면



로그인 시, 아이디와 비밀번호에 유효성
검사 실행

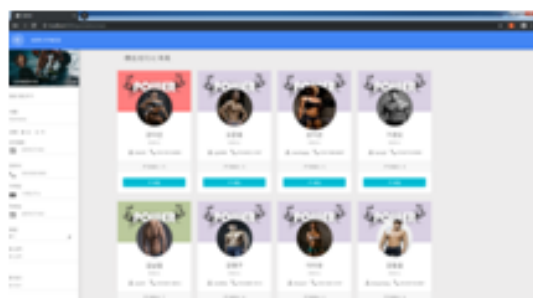


E-mail 주소를 형식에 맞게 입력하였을
시 초록색 불이 들어오도록 유효성 검사
실행

05-2. 관리자 계정이 로그인 했을 시 화면



회원 수와 매출 통계의 차트화



Side bar - 일반 회원 등록
Section - 트레이너의 PT 회원수 표시
및 실적에 따른 배경색의 차별화



신규 PT 회원 등록 시
특정 트레이너에게 PT 배정



전체 회원 (PT 회원 + 일반 회원)
상세 정보 열람



헬스장 관리 웹 사이트 프로젝트

05-3. 트레이너(직원) 계정이 로그인 했을 시 화면



Side bar - 고객과의 PT
일정 등록
PT 일정을 등록할 때마다
PT 인센티브 25,000원 씩
증가



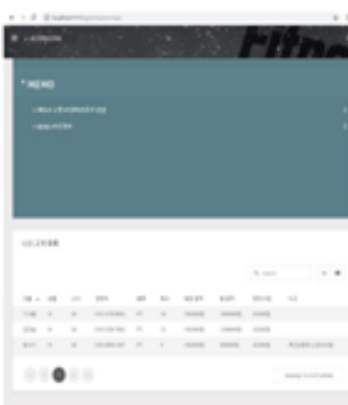
매출 달성=기본급+인센티브
PT Schedule - 당일의 스
케줄 정보가 나오게 설계
되어 있음



메모 기능



메모 입력과 삭제



트레이너의 계정에 따라
본인 담당의 고객의 상세
정보 열람 가능



다른 트레이너 계정으로
로그인 후 PT 일정 등록
(계정마다 담당 고객 열람
가능)

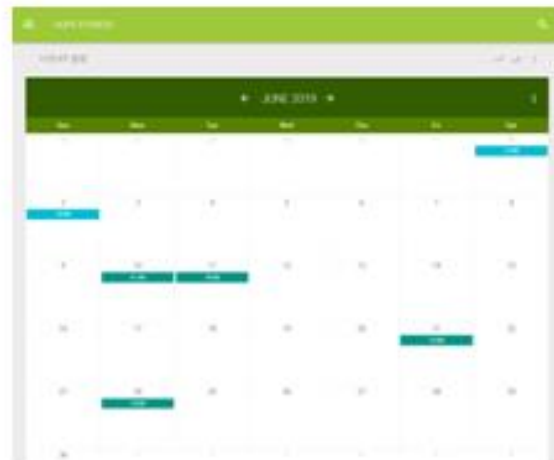


헬스장 관리 웹 사이트 프로젝트

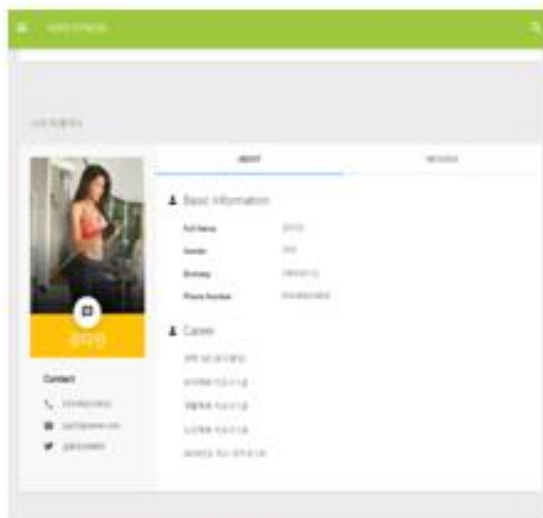
05-4. 고객 계정이 로그인 했을 시 화면



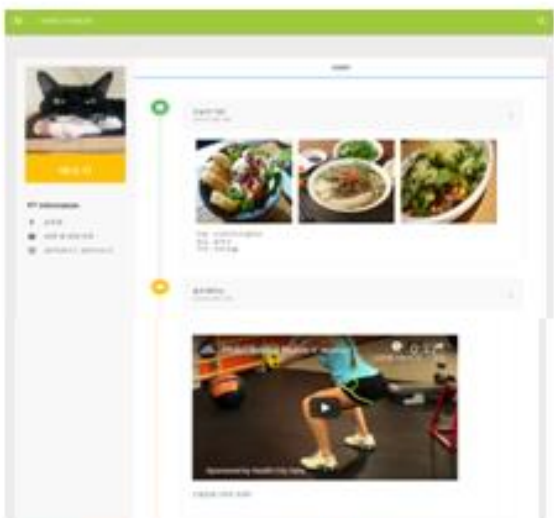
본인 PT 상세정보 및
BMI지수 그래프 확인



PT 일정 확인



담당 트레이너 프로필 열람



다이어리 기능 (글쓰기, 파일 업로드)