



비채나

비우고, 채우고, 나누다

브랜드를 감각적으로 소개하는 브랜드 소개서



# 개발 환경

## API



NAVER OpenAPI



## 프레임 워크



## 서버 & DB



## 언어 & Script



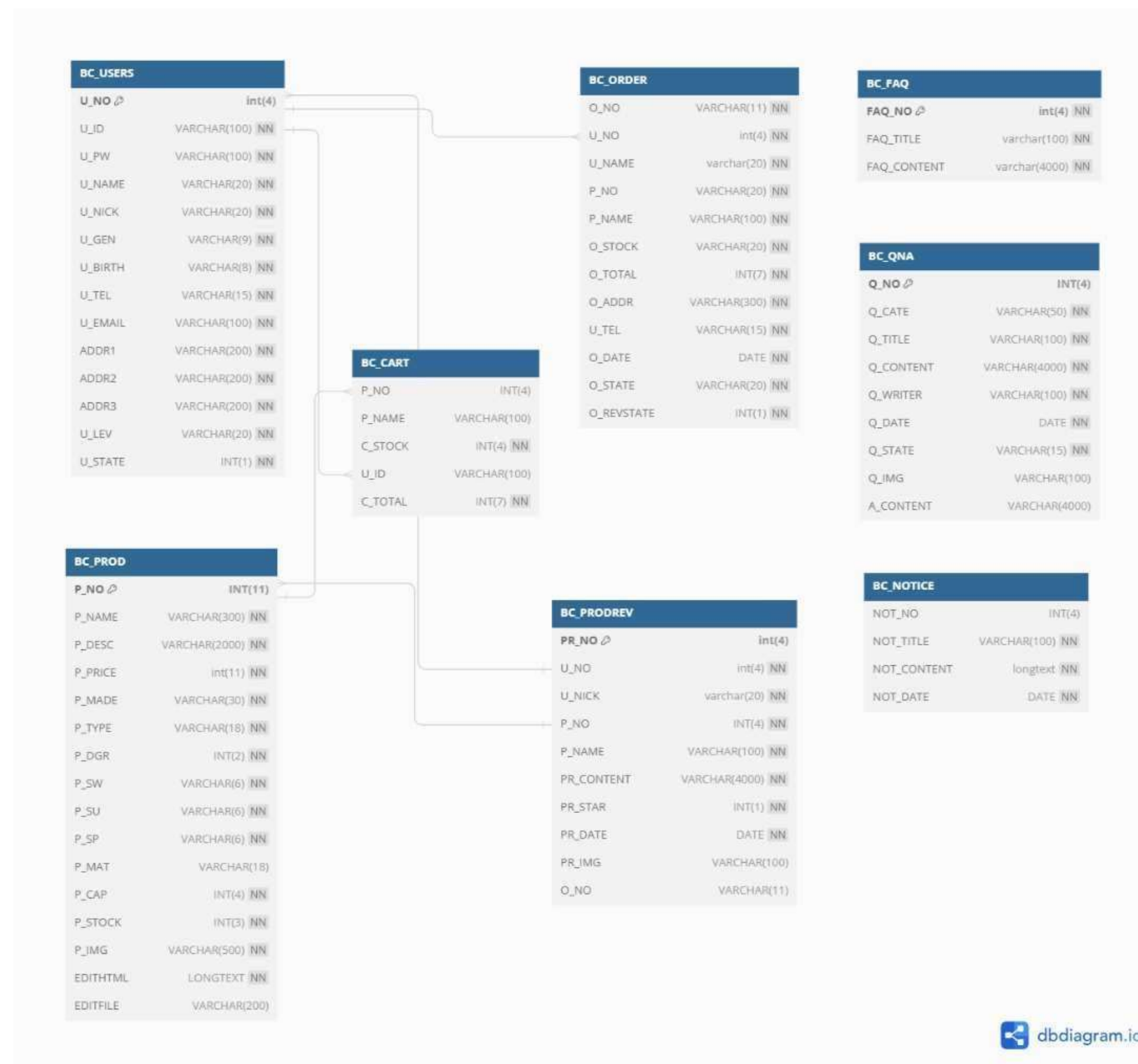
## 개발 도구




## 클라우드 서비스



# ERD



# 상품관리



너 정말 특별한 산미를 가졌구나?

**별산 막걸리**

판매가격  
**11,000원**

수량  
- 1 +

가격  
11,000원

장바구니 담기

주류종류	탁주
도수	6%
용량	800ml
재고	49
제조사	양주도가


REVIEW

he4lthyhabithunter

별산 막걸리

2020-02-21

비채나에서 추천하는 술이어서 도전해봤는데 완전 성공!!! 제 취에 술이 되었습니다




bookwo3madventures

별산 막걸리

2020-03-26

이런말 해도 될지 모르겠는데.. 비채나 때문에 맨날 술먹습니다




petpa4per3r

별산 막걸리

2020-04-08

병이 너무 귀여워요!!!



상품 상세페이지 입니다.

상품리스트 페이지에서 상품을 클릭하면 나오는 화면으로  
페이지가 열릴때 아작스로 해당 상품의 정보를 가져옵니다.

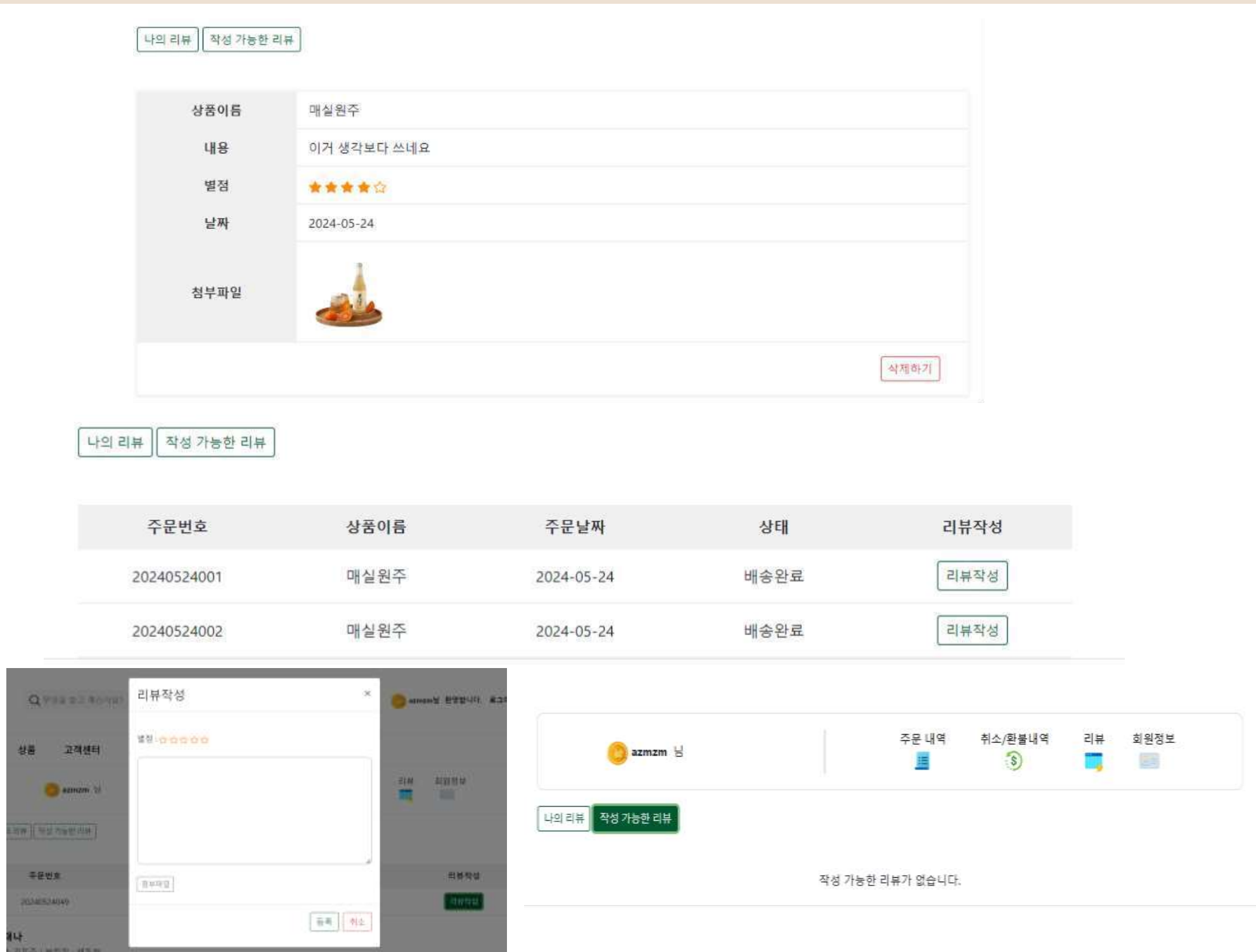
상품정보에 여러가지 컬럼이 있는데 그 중  
가격, 종류, 도수, 등 고객이 필요한 정보들을 테이블  
형식으로 구현했습니다.

오른쪽 상단부에 -,+ 버튼을 누르면 구매가격이 변경되고  
선택한 수만큼 장바구니에 담을 수 있는 리모컨 기능을 구현했습니다.

페이지 하단부에는 제품마다 각각의 리뷰만을 가져와서 리스트화 하였습니다.



# 리뷰 작성



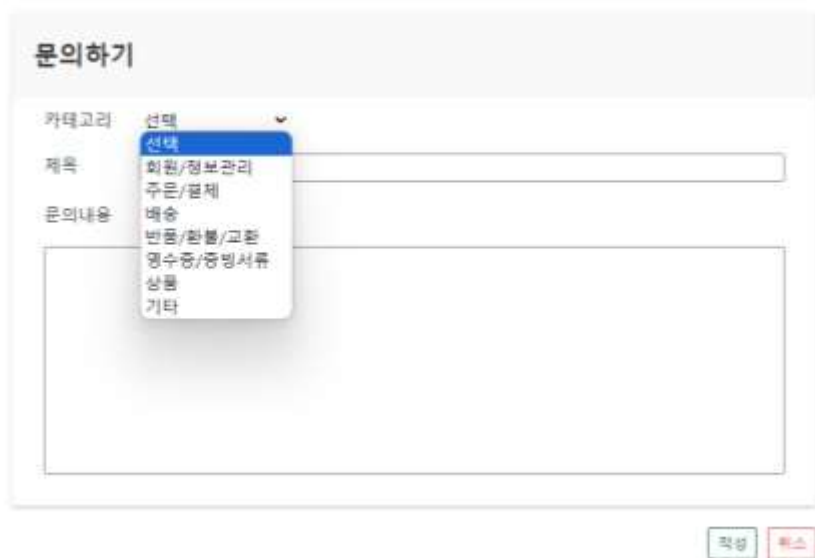
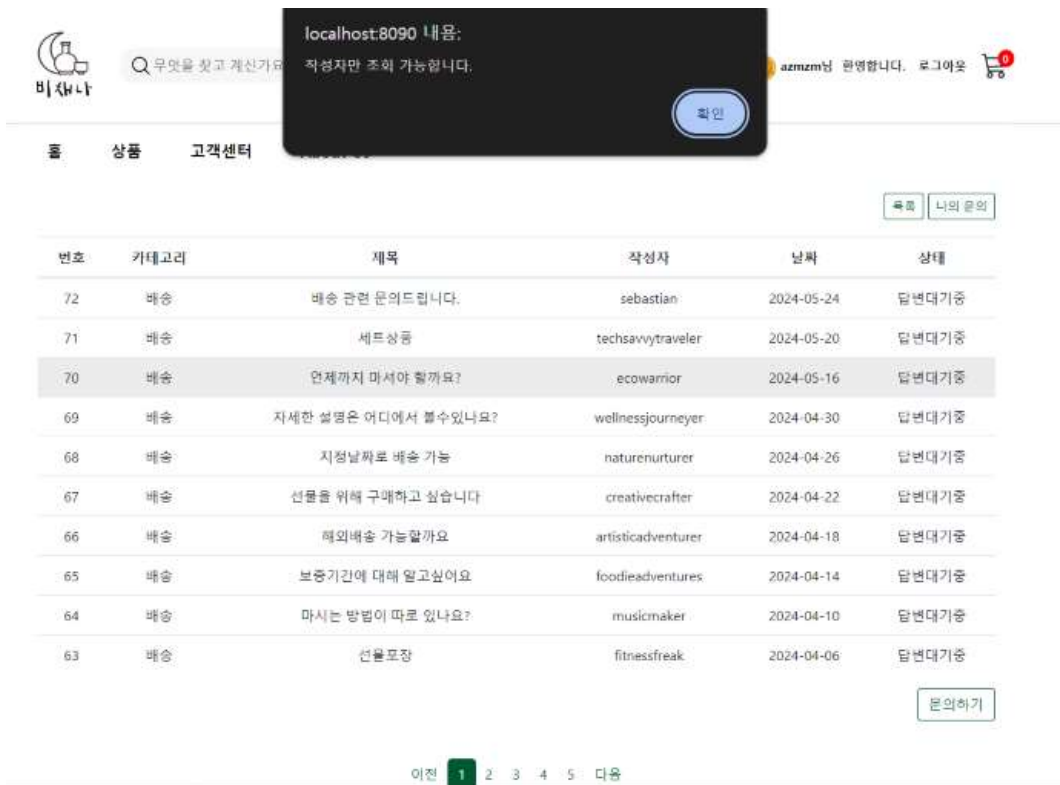
마이페이지의 리뷰페이지 입니다.

크게 나의 리뷰(작성한 리뷰), 작성 가능한 리뷰 두가지로 리스트화 하였고  
페이지가 열릴때 아작스로 내가 작성한 리뷰들을 가져옵니다.

작성 가능한 리뷰를 누르면 주문내역 중 배송완료 된 제품만 가져와서 리뷰작성 버튼이 나오고, 없 다면 아래처럼 메시지 출력으로 구현했습니다.

리뷰작성 버튼을 누르면 모달창이 보이도록 하였고 별점과 파일첨부가 가능하게 구현했습니다.

# QNA



회원의 QNA페이지 입니다.

해당 페이지 url요청으로 어트리뷰트에 qna목록을 담아와서 테이블 형식으로 구현했습니다.

페이징처리 하였고 작성자와 관리자가 아니라면 확인 할 수 없게 구현했습니다.

나의 문의 버튼을 추가해서 내 문의만 가져오게 하였고 관리자가 답변을 해주었는지 확인합니다.



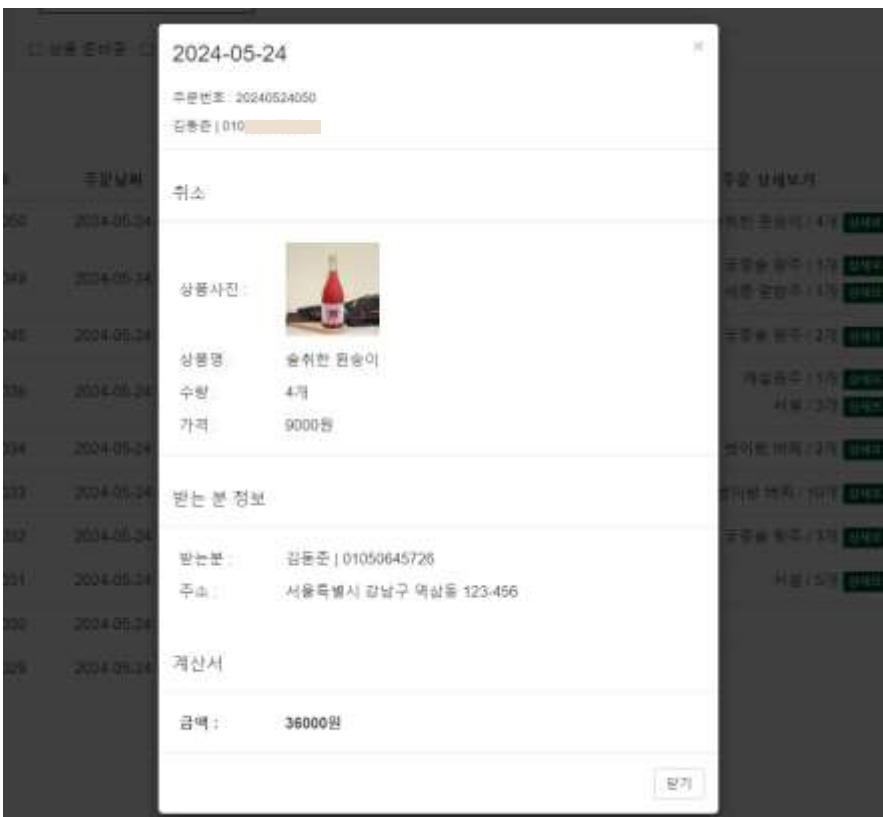
# 관리자 - 주문목록

## 전체 주문 목록

주문 번호	<input type="text" value="주문번호"/>	검색
주문자 이름	<input type="text" value="주문자이름"/>	
주문 날짜	<input type="text" value="주문 날짜 yyyy-mm-dd"/>	
주문 상태	<input type="checkbox"/> 상품 준비중 <input type="checkbox"/> 배송중 <input type="checkbox"/> 배송완료 <input type="checkbox"/> 취소	

번호	주문번호	주문날짜	주문자이름	주문상태	주문취소	주문 총금액	주문 상세보기
3	20240524003	2024-05-24	김동준	상품 준비중	주문취소	200 원	매실원주 / 2개 상세보기
2	20240524002	2024-05-24	김동준	배송완료	주문취소	200 원	매실원주 / 2개 상세보기
1	20240524001	2024-05-24	김동준	배송완료	주문취소	200 원	매실원주 / 2개 상세보기

이전 1 다음



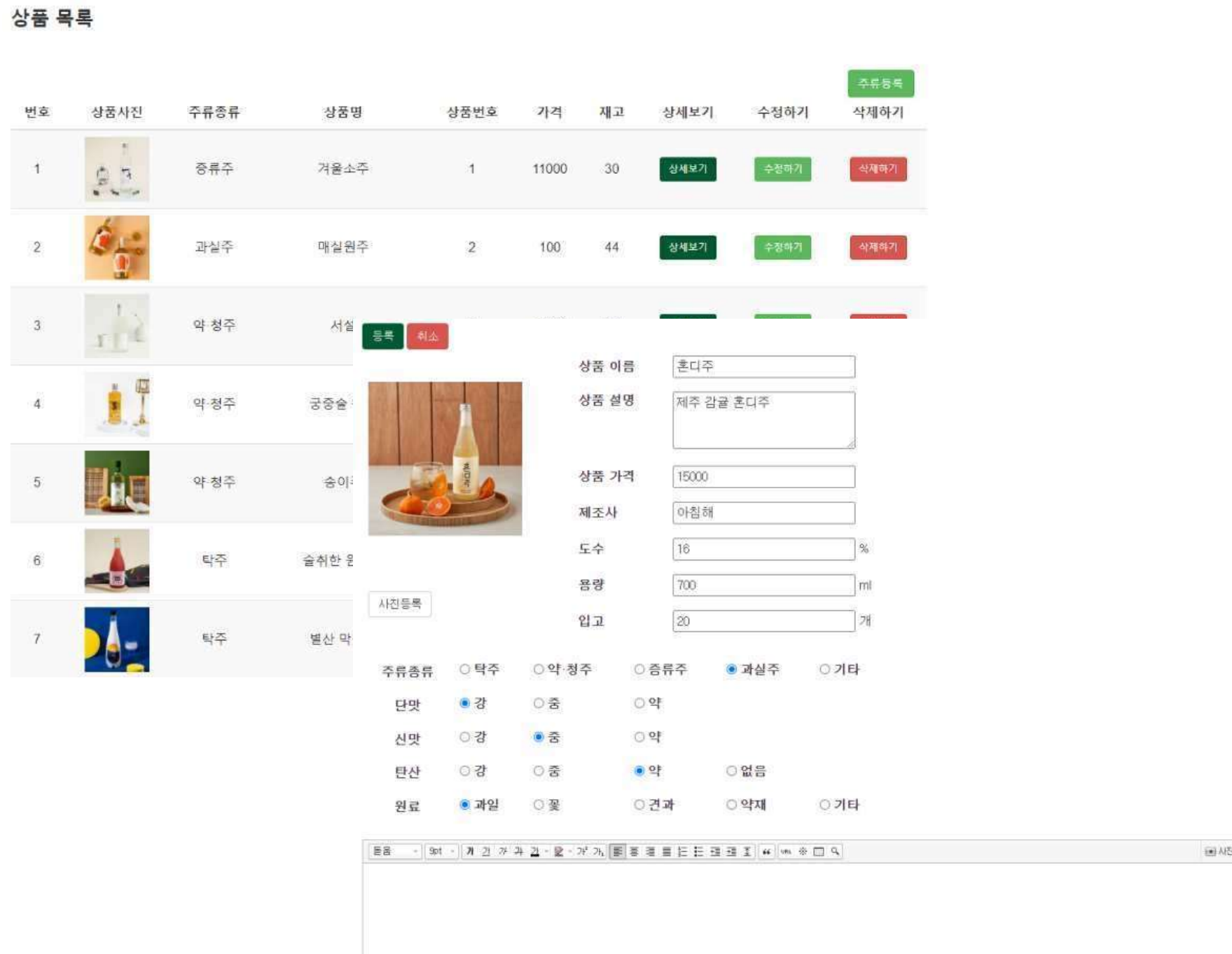
관리자페이지의 주문목록 입니다.

페이지가 열릴때 아작스로 모든 주문내역을 가져오고 테이블 형식으로 구현했습니다.

페이징처리 하였고 상단에는 주문번호, 주문자, 날짜, 배송상태로 검색기능을 구현했습니다.

주문의 상세보기는 모달창으로 보이게 구현했습니다.

## 관리자 - 상품관리



관리자페이지의 상품관리 입니다.

해당 페이지 url요청으로 어트리뷰트에 상품정보를 담아와서 테이블 형식으로 구현했습니다.

페이징처리 하였고 상품등록, 수정, 삭제, 상세 보기 기본 crud가 모두 구현된 페이지입니다. 하단에 검색기능을 추가하였습니다.

하단 사진은 상품수정의 모습이며 등록도 같은 형식이고 상품설명에는 네이버 스마트에디터 api를 사용했습니다.



## 관리자 - 상품후기

### 후기 목록

번호	작성자	상품번호	상품명	별점	날짜	후기번호	상세보기
1	frog	2	매실원주	★★★★☆	2024-05-24	18	상세보기

상품명 ▼

검색어를 입력하세요.

검색

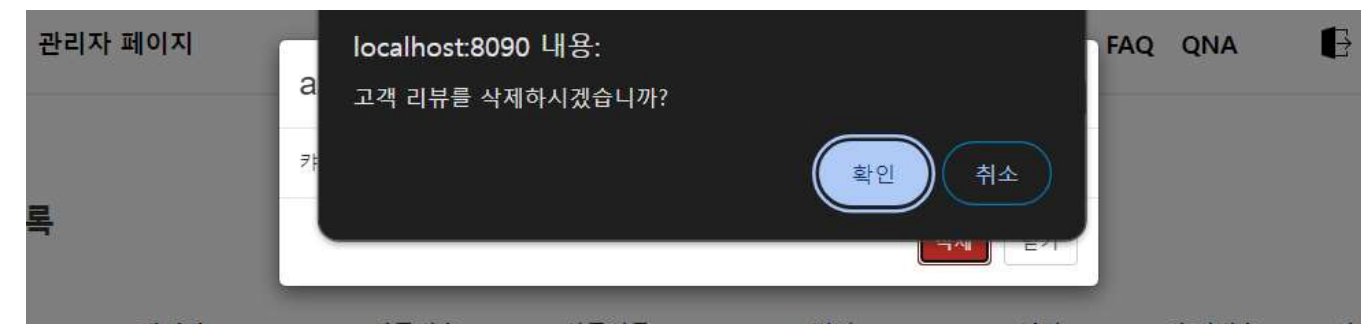
이전 1 다음

### frog님 리뷰

이거 생각보다 쓰네요

삭제

닫기



관리자페이지의 상품후기 입니다.

해당 페이지 url요청으로 어트리뷰트에 리뷰들을 담아와서 테이블 형식으로 구현했습니다.

페이징처리 하였고 상세보기를 누르면 모달창으로 보이게 구현했습니다.  
하단에 검색기능을 추가하였습니다.

고객의 리뷰이기 때문에 삭제를 누르면 한번 더 확인 할 수 있게 confirm창을 활용했습니다.

# 관리자 - QNA

## QNA 목록

번호	카테고리	제목	작성자	날짜	리뷰번호	상태
1	회원/정보관리	전화주문은 안되나요?	azmzm	2024-05-24	1	답변대기중
2	기타	전통주를 선물하고 싶은데 선물 포장할 수 있나요?	azmzm	2024-05-24	2	답변대기중
3	배송	전통주를 주문하면 얼마나 걸려서 도착하나요?	azmzm	2024-05-24	3	답변대기중
4	주문/결제	첫 구매시 할인혜택이 있나요?	azmzm	2024-05-24	4	답변대기중
5	상품	전통주의 맛을 즐기기 위한 가장 좋은 방법은 무엇인가요?	azmzm	2024-05-24	5	답변대기중

카테고리

▼

검색어를 입력하세요.

검색

이전 1 다음

문의보기

카테고리

회원/정보관리

제목

전화주문은 안되나요?

작성자

azmzm

날짜

2024-05-24

내용

전통주를 전화로 주문할 수 있는 방법이 있는지 알고 싶습니다

답변하기

확인

삭제

목록보기

관리자페이지의 QNA 입니다.

해당 페이지 url요청으로 어트리뷰트에 qna목록을 담아와서 테이블 형식으로 구현했습니다.

페이징처리 하였고 하단에 검색기능을 추가했습니다.

관리자페이지에선 회원에게 답변을 할 수 있게 구현했습니다.

**"사이트 리소스 사용을 허가해주신  
술담화 관계자분께 감사드립니다."**

# Thank you

