

Cómo Crear un Artículo? Fácil

Crear un artículo se hace en distintas fases

General

Aquí ponemos toda la información del artículo que saldrá en la pantalla principal de la web.

GENERALRELACIONADOSIMPORTADOSSECCIONES

Título*

Investigación Kóbold

Imagen * ?

https://media.discordapp.net/attachments/798225613185528832/885933133223834930/79a8db2642ecb48c19b974268fb3ae7.png?ex=687b3a4e&en=687b3a4e&f=webp&w=1024&h=1024&format=webp

Tiempo de lectura*

10 minutos

Autor*

Dani Domenech

Fecha*

17/08/2025

Categoría*

Seleccione una categoría

+Añadir Categoría

Descripción Corta*

Resumen de la campaña que lo empezó todo

Descripción Completa

Una investigación lleva al grupo desde la ciudad de Lucentum y la mansión de Aaravos hasta una cueva de investigación kóbold y distintas localidades (Toledo, Antenne y una aldea kóbold), entrelazando política, guerra livinente y dilemas morales con los kóbold como eje. La misión oficial: entrar en una antigua zona de investigación y recuperar un artefacto custodiado por una bestia fuera de control.

Añadir Importado ? ID +



Investigación Kóbold

Dani Domenech • 2025-08-17 • Leído en 10 minutos

Resumen de la campaña que lo empezó todo

Relacionados

Los relacionados son todos aquellos artículos internos (u otras webs) que quieras que aparezcan en un lado del artículo.

GENERALRELACIONADOSIMPORTADOSSECCIONES

RELACIONADO 1 +

Eliminar

Título*

Katana de Heimdall

Subtítulo*

Objeto

Enlace*

https://www.thedn.es

Imagen * ?

https://katana-japanese-store/cdn/shop/files/katana-vaudo-ichikawa111_1280x.jpg?v=1728805636

Vista Previa del Artículo

Investigación Kóbold

2025-08-17

Una investigación lleva al grupo desde la ciudad de Lucentum y la mansión de Aaravos hasta una cueva de investigación kóbold y distintas localidades (Toledo, Antenne y una aldea kóbold), entrelazando política, guerra inminente y dilemas morales con los kóbold como eje. La misión oficial: entrar en una antigua zona de investigación y recuperar un artefacto custodiado por una bestia fuera de control.

1 Personajes

ENLACES RELACIONADOS

Katana de Heimdall
Objeto

Editar Artículo

Importados

Los importados son bloques que puedes insertar en cualquier sitio en el artículo, para hacerlo solo tienes que poner **{ID_DEL_IMPORTADO}** y la web se encargará de colocarlo. El identificador será lo que se use para buscarlo.

Creación

GENERALRELACIONADOSIMPORTADOSSECCIONES

IMPORTADO 1IMPORTADO 2IMPORTADO 3IMPORTADO 4IMPORTADO 5+

Eliminar

Identificador*

Heimdall

Subtítulo

Marc

Imagen ?

https://media.discordapp.net/attachments/616214189217619979/62317958372881804/Valar_D_Heimdall.jpg?ex=6561814&token=da3a038a6e5e14c08214b3c7319791baf568917068874a2084b1a1104682f87c2377a4d4f0e0e7a0b9&cid=9878b

Título

Valar D. Heimdall

Enlace

Enlace del Artículo

Descripción Corta

Guerrero intrépido, destaca por su valentía y fuerza. Hijo de Yone acompaña al resto del grupo aportando conocimiento, habilidades y algo de sentido

Uso

Título


Personajes

Subtítulo

Contenido

{Heimdall} {Aaravos} {Yone} {Mario}

Resultado



Valar D. Heimdall
Marc

Guerrero intrépido, destaca por su valentía y fuerza. Hijo de Yone acompaña al resto del grupo aportando conocimiento, habilidades y algo de sentido común.

Secciones

Este es el corazón de tu artículo, Podrás crear secciones con un título (y subtítulo opcional). Estas secciones pueden ir numeradas y contener subsecciones dentro. Que irán dentro del índice.

GENERALRELACIONADOSIMPORTADOSSECCIONES

Personajes

Título

Personajes

Subtítulo

Contenido

(Heimdall) (Aaravos) (Yone) (Mario)

☒ ¿Enumerar?

+ Agregar Sub-sección

Gancho y objetivo de la misión

Título

Gancho y objetivo de la misión

Subtítulo


Contenido

Tras una recepción en Lucentum, Aaravos ofrece al grupo 10.000 po por cabeza y una villa si completan el encargo. Durante la audiencia, un guardia irrumpe con la noticia de aldeas de refugiados arrasadas, forzando a Aaravos a priorizar la defensa y a delegar la logística en Yiren. La misión: acceder a una cueva/instalación de investigación y recuperar material/artefactos clave.

☒ ¿Enumerar?

+ Agregar Sub-sección


1 Personajes



Valar D. Heimdall

Marc


Guerrero intrépido, destaca por su valentía y fuerza. Hijo de Yone acompaña al resto del grupo aportando conocimiento, habilidades y algo de sentido común.



Aaravos

NPC


Regente de facto en Lucentum; magnánimo en apariencia, dirige la recepción, ofrece el pago y prioriza la defensa ante masacres cercanas



Yone

NPC

Noble con agenda propia; emite comunicados y teje maniobras políticas que afectarán al grupo



Mario

NPC

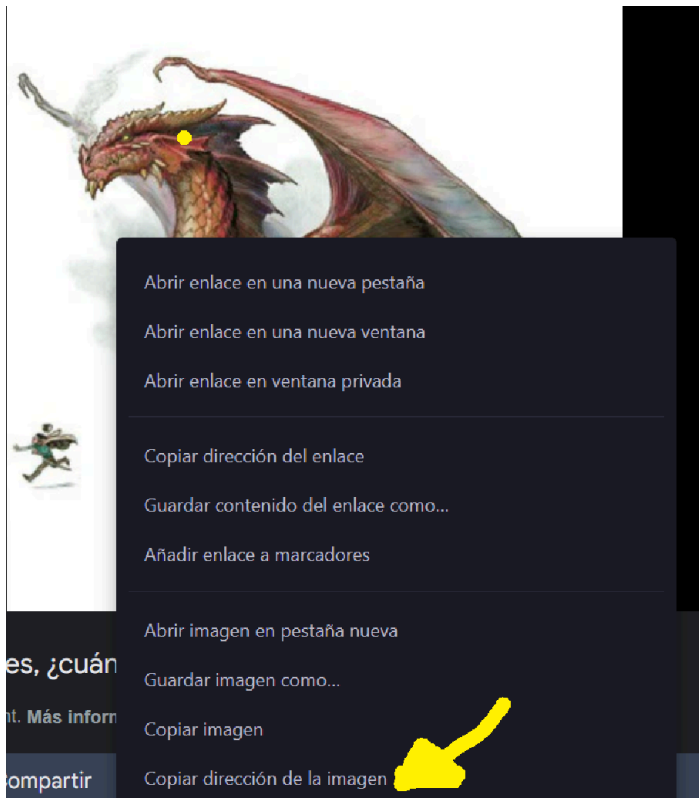
Mercenario obsesivo contratado para cazar al grupo; encuentros letales posibles.

2 Gancho y objetivo de la misión

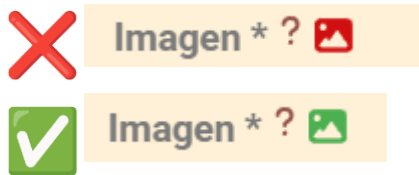
Tras una recepción en Lucentum, Aaravos ofrece al grupo 10.000 po por cabeza y una villa si completan el encargo. Durante la audiencia, un guardia irrumpe con la noticia de aldeas de refugiados arrasadas, forzando a Aaravos a priorizar la defensa y a delegar la logística en Yiren. La misión: acceder a una cueva/instalación de investigación y recuperar material/artefactos clave.

Imágenes

Las imágenes se insertan por URL (sí, es un coñazo, lo sé, ya lo cambiaré un día)
Para ello puedes coger una de google y copiar su URL (la de la imagen, importante)



Para hacer esto más fácil la propia web te dirá si lo has hecho bien mostrándote el icono de la imagen en verde y mostrándote una vista previa si haces click o pones el ratón encima.



Si quieres utilizar una propia, siempre puedes subirla a cualquier servidor y coger la URL (que debe terminar en .jpg o .png... alguna extensión de archivo vaya)
(Pista: Puedes enviarle la imagen a alguien por discord y copiar el enlace)

