



Post Me

#강다슬 #박성봉 #이정민 #하수민

· 개발 주제

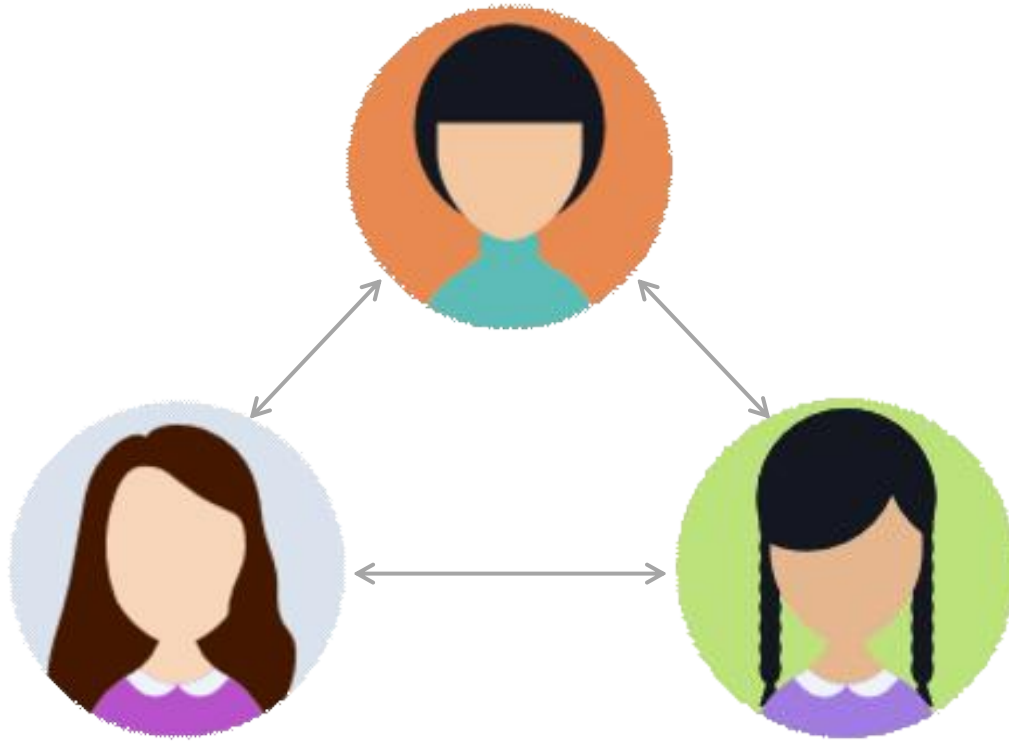
- 프로젝트 소개

· 개발 과정

- DB 설계도
- 테이블 정의서
- 클래스 다이어그램

· 구현 기능

- 로그인 / 회원가입
- 프로필
- 게시판 메인
- 게시글 등록 / 수정
- 댓글 입력



- JavaFX을 이용한 게시물 공유 시스템 구현
- Database에 사용자 계정과 팔로잉 목록, 게시글 내용 등을 저장
- 게시물을 작성하여 친구들과 공유하고, 댓글로 소통 할 수 있음



Eclipse 4.11.0



JavaFX 3.5.0



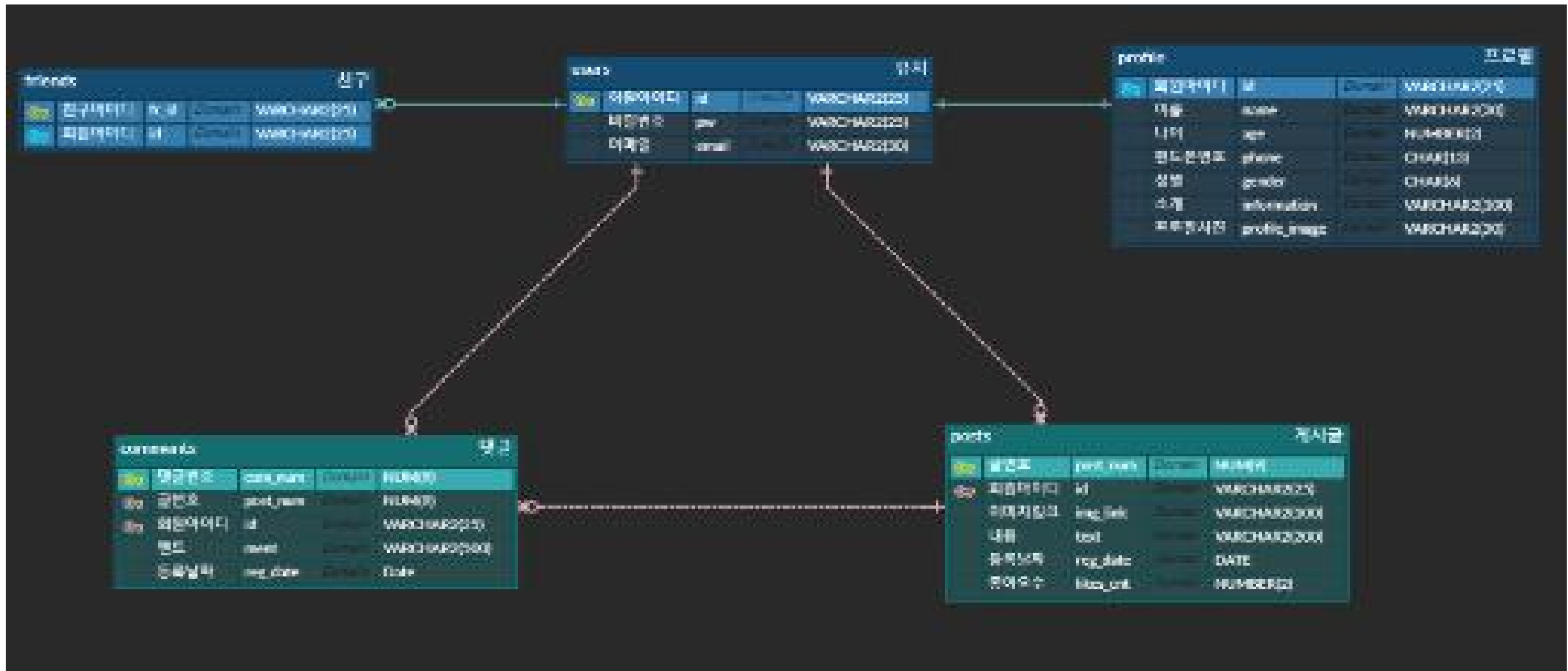
JavaFX Scene Builder



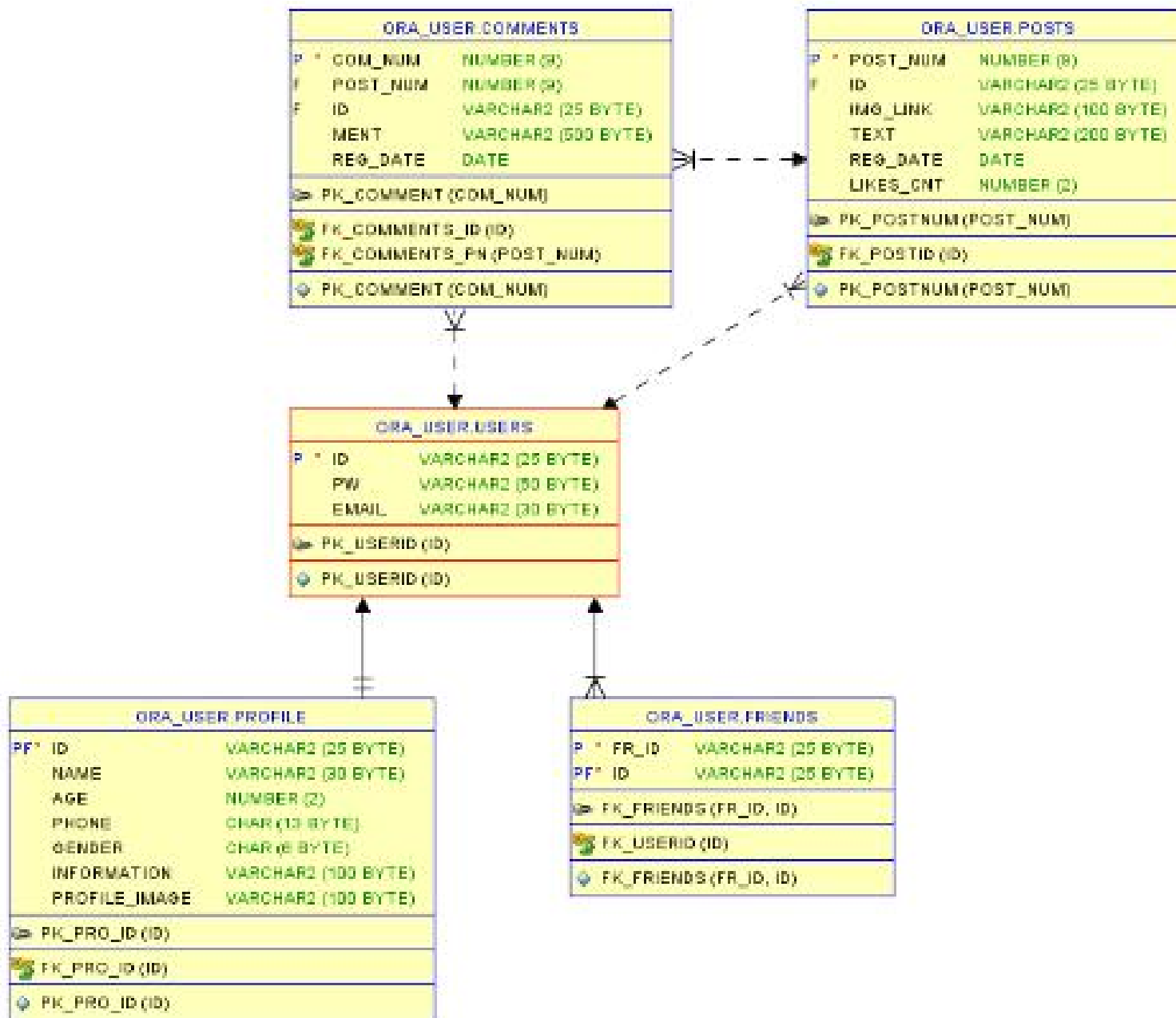
ORACLE

Oracle SQL

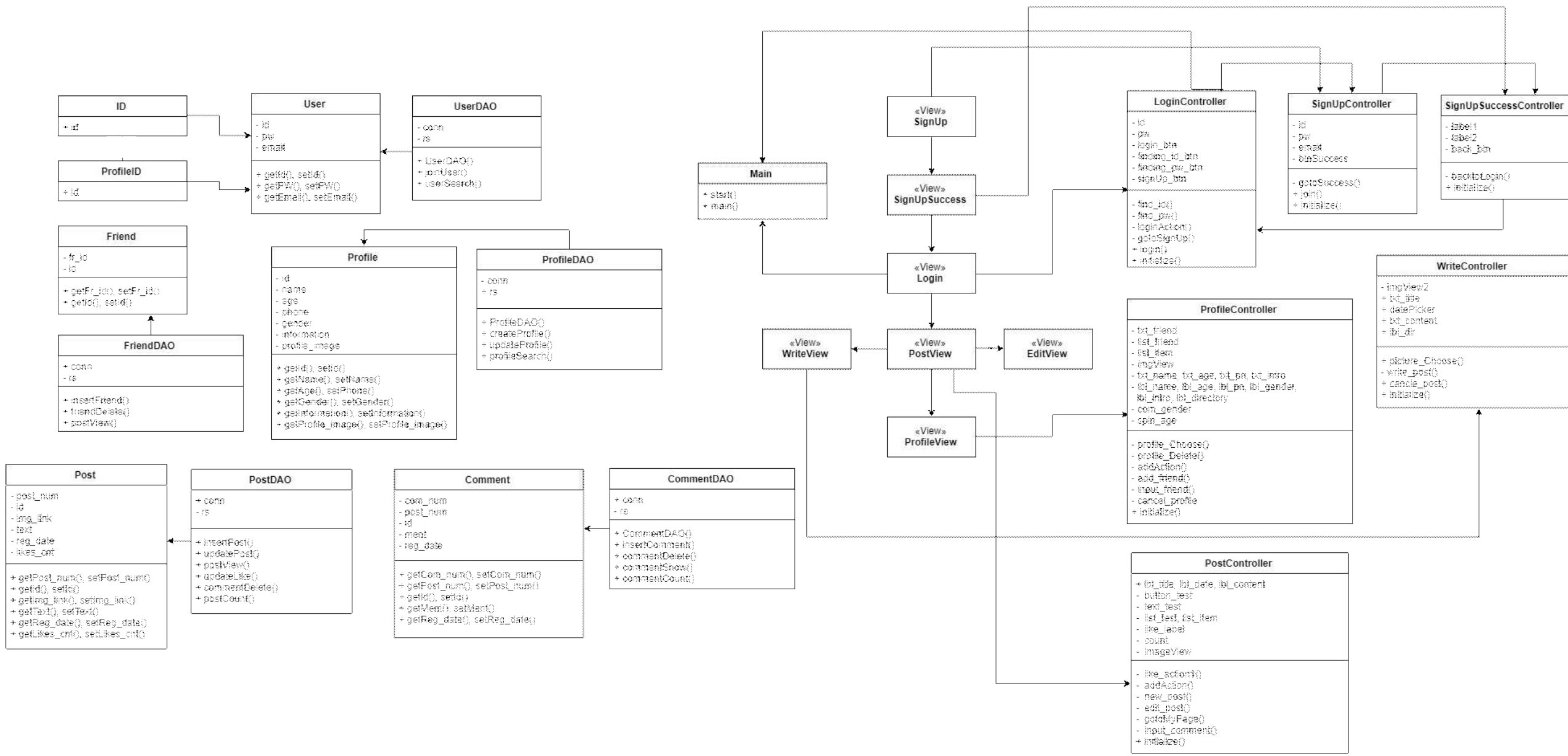
♥ 개발 과정 - DB 설계도



♥ 개발 과정 - 테이블 정의서



♥ 개발 과정 - 클래스 다이어그램



♥ 개발 과정 - 기능 소개

User	<ul style="list-style-type: none">- 회원 가입- 로그인- ID / PW 조회
Profile	<ul style="list-style-type: none">- 프로필 수정- 프로필 조회
Friend	<ul style="list-style-type: none">- 친구 추가- 친구 목록 조회
Post	<ul style="list-style-type: none">- 게시물 등록- 게시물 조회- 게시물 좋아요- 게시물 댓글 입력 / 조회



ID / Password 입력 창

로그인

ID / Password 찾기 버튼

아이디 찾기

비밀번호 찾기

회원가입

회원 가입 이동 버튼

♥ 구현 기능 - 회원 가입

➤ < 회원 가입 화면 >



ID / Password,
Email 입력

Registration form fields:

- Top input field (empty)
- 비밀번호 (Password)
- 이메일 (Email)
- 회원가입 (Join Member)

회원 가입 버튼




< 회원 가입 완료 >

김다솔 님, PostMe 회원이 되신 것을 환영합니다.

로그인화면으로 돌아가기

로그인 화면 이동

가입했던
이메일 입력



postme

이메일

(가입할 때 입력했던 이메일로 아이디와 비밀번호를 찾아보세요.)

아이디 :

비밀번호 :

찾기



ljm@naver.com

(가입할 때 입력했던 이메일로 아이디와 비밀번호를 찾아보세요.)

아이디 : LJM

비밀번호 : wjdals456

ID / PW 찾기 완료

이메일 입력 후
찾기 버튼 클릭

찾기

계정 접속 후
게시판 메인으로 이동

로그인 화면으로 돌아가기

♥ 구현 기능 - 게시판 메인

게시글 등록,
프로필 버튼

게시글 수정 버튼

댓글창



♥ 구현 기능 - 프로필 초기 상태

< 프로필 초기 상태 >

200 x 200

Powered by HTML5.COM

NAME

AGE

20

PHONE

GENDER

INTRODUCE

DIRECTORY

NEW PHOTO

DEL PHOTO

EDIT INFO

BACK

FOLLOWING

IF

ADD

♥ 구현 기능 - 프로필 입력

이름, 나이, 휴대폰 번호,
성별, 소개 문구 입력

NAME 하수민
AGE 23
PHONE 010-1234-4567
GENDER FEMALE
INTRODUCE 안녕하세요

프로필 사진 선택

DIRECTORY
NEW PHOTO
DEL PHOTO

EDIT INFO

BACK

프로필 입력 / 수정은
본인만 가능

FOLLOWING

DATA

TOP

ADD

♥ 구현 기능 - 프로필 입력

프로필 입력 완료



NAME	하수민	
AGE	23	23
PHONE	010-1234-4567	
GENDER	FEMALE	
INTRODUCE	안녕하세요	
DIRECTORY	CRUSERS	

NEW PHOTO

DEL PHOTO

EDIT INFO

BACK

FOLLOWING

IF

ADD

♥ 구현 기능 - 프로필

< 프로필 내용 변경 >

프로필 변경 내용 입력

		FOLLOWING	
NAME	하수민	이정민	
AGE	23	20	
PHONE	010-1234-4567	010-9999-9999	
GENDER	FEMALE	MALE	
INTRODUCE	안녕하세요		
DIRECTORY	E:\user\		
NEW PHOTO	DEL PHOTO	EDIT INFO	BACK
		IF	ADD

♥ 구현 기능 - 프로필

프로필 내용 변경

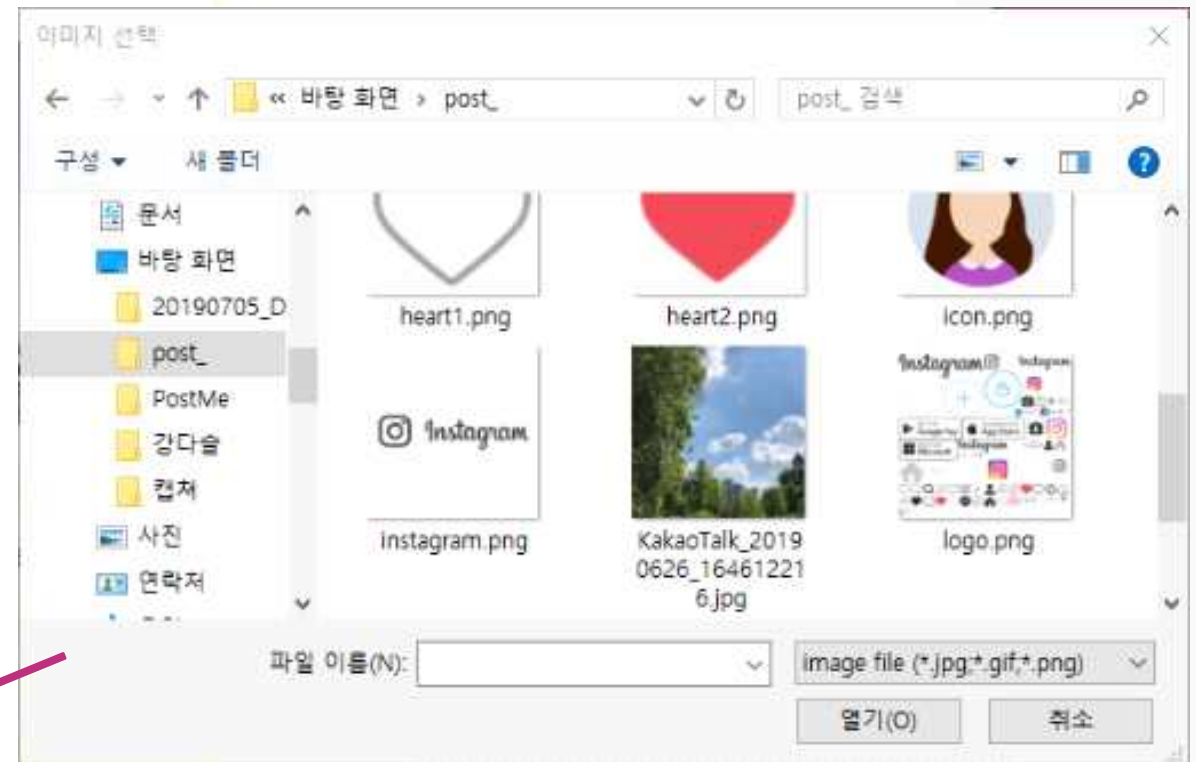


프로필 내용 변경

NAME	하수민	이정민
AGE	23	20
PHONE	010-1234-4567	010-9999-9999
GENDER	FEMALE	MALE
INTRODUCE	안녕하세요	
DIRECTORY	123456789	

NEW PHOTO DEL PHOTO EDIT INFO BACK

프로필 사진 선택



♥ 구현 기능 - 프로필

< 프로필 변경 완료 >



NAME

이철민

AGE

20

20

PHONE

010-1111-2222

GENDER

MALE

INTRODUCE

안녕하세요

DIRECTORY

CIVILSERV

NEW PHOTO

DEL PHOTO

EDIT INFO

BACK

FOLLOWING

ED

ADD

♥ 구현 기능 - 친구 추가



The image shows a user profile form and a friend list interface. The profile form on the left contains fields for Name, Age, Phone, Gender, Introduce, and Directory. The friend list on the right is titled 'FOLLOWING' and is currently empty. A red arrow points from the text '친구 추가 전' to the top of the friend list. Another red arrow points from the text '친구 ID 검색하여 ADD' to the 'ADD' button at the bottom right.

친구 추가 전

친구 ID 검색하여 ADD

NAME	이철민
AGE	20
PHONE	010-1111-2222
GENDER	MALE
INTRODUCE	안녕하세요
DIRECTORY	allUsers

NEW PHOTO DEL PHOTO EDIT INFO BACK

FOLLOWING

ADD

♥ 구현 기능 - 친구 추가



친구 추가 후

NAME 이철민
AGE 20
PHONE 010-1111-2222
GENDER MALE
INTRODUCE 안녕하세요
DIRECTORY CIVILSERV

NEW PHOTO

DEL PHOTO

EDIT INFO

BACK

FOLLOWING

BSB
HSM
KDS
test10
test2
test3
test4

END

APP

♥ 구현 기능 - 게시글 등록

< 게시글 등록 화면 >



The screenshot shows a web form for registering a post. On the left is a large gray image placeholder with the text "350 x 430" and "Powered by HTML5.COM" at the bottom. To the right of the image are input fields for "POST NO" (containing "5"), "DATE", and a "CONTENT" text area. Annotations in pink text point to these fields: "글 번호" (Post Number) points to the POST NO field, and "등록 날짜 설정" (Set registration date) points to the DATE field. The text "게시글 내용 작성란" (Post content writing area) is written inside the content text area. At the bottom of the form are four buttons: "SELECT PHOTO" (positioned below the image placeholder), "POST", and "BACK".

350 x 430

Powered by HTML5.COM

POST NO 5 → 글 번호

DATE 등록 날짜 설정

게시글 내용 작성란

CONTENT

SELECT PHOTO POST BACK

♥ 구현 기능 - 게시물 등록

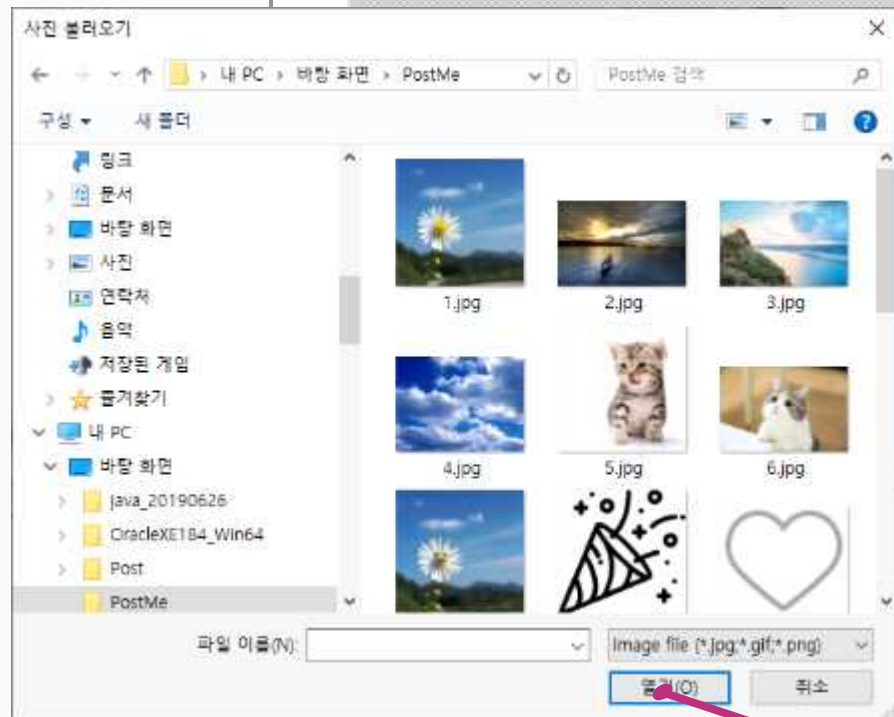


사진 선택

SELECT PHOTO

POST NO. 5

DATE 2019. 7. 5

내용 작성

오늘 날씨 진짜 좋다
ㅎㅎㅎㅎㅎ

CONTENT

POST

BACK

♥ 구현 기능 - 게시물 등록



POST NO. 5

DATE 2019. 7. 5

CONTENT
오늘 날씨 진짜 좋다
ㅇㅇㅇㅇㅇ

POST 버튼 클릭

POST BACK

C:\Users\administrator\Desktop\FestMe(7.jpg)

SELECT PHOTO

♥ 구현 기능 - 게시물 등록 완료, 게시물 좋아요

< 게시물 등록 완료 >

NEW PROFILE



LJMEdit

Date 2019-07-05

Content

오늘 날씨 진짜 좋다
ㅎㅎㅎㅎ

댓글등록

0

→ 좋아요 버튼 누르기 전
(빈 하트, 카운트 0)

LJM관공후 반박이제고작성

♥ 구현 기능 - 게시물 좋아요



♥ 구현 기능 - 댓글



♥ 구현 기능 - 댓글



♥ 구현 기능 - 댓글



♥ 구현 기능 - 프로필 수정 불가능



♥ 구현 기능 - 프로필 수정 불가능



< 친구 프로필 화면 >

NAME 하슈밀

AGE 20

PHONE 010-1111-1111

GENDER 남자

INTRODUCE 슈밍입니다

DIRECTORY: C:\Users\Administrator\Desktop\프로필사진.jpg

NEW PHOTO

DEL PHOTO

EDIT INFO

BACK

프로필 수정 버튼 클릭

FOLLOWING

LM

HOME

ADD

♥ 구현 기능 - 프로필 수정 불가능



Thank you :)