



# BANCO SUPER CAJÁ



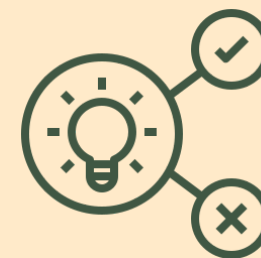
Visão Geral dos Clientes



Consulte Risco Aqui!



Construção Score de Risco



Hipóteses Analisadas

VISÃO GERAL DOS CLIENTES

Menu



Total de Clientes Ativos

35,6 mil



Clientes Inadimplentes

622



Total de Empréstimos

305,3 mil



Empréstimo Imóvel

36,6 mil



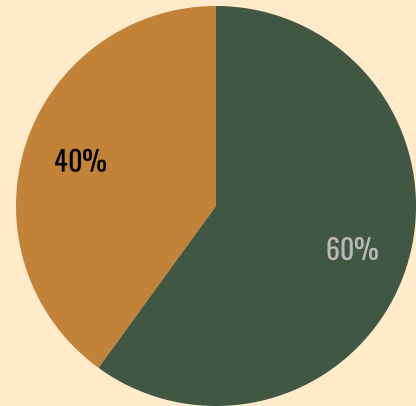
Outros Empréstimos

268,8 mil

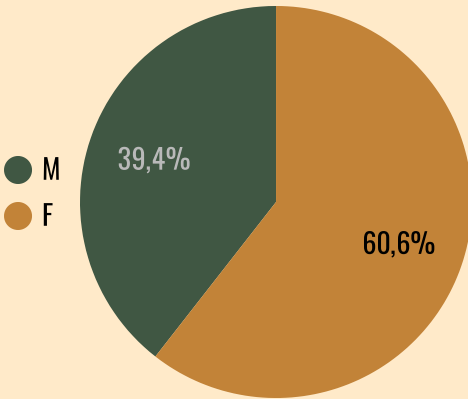
Inadimplente

Redefinir

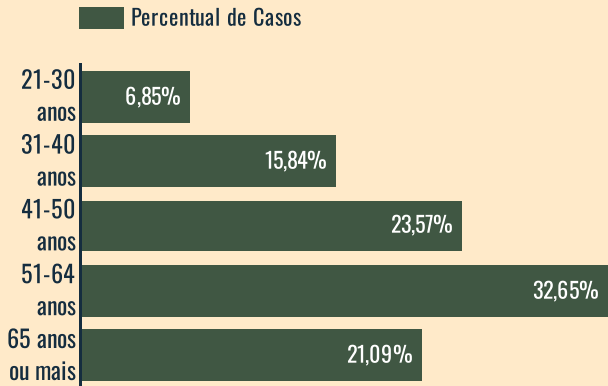
Sexo



Tem Dependentes



Clientes por Faixa Etária



Idade

Média

53

Mínima

21

Máxima

109

Mediana

52

Salário

Média

6 mil

No último mês

Mínimo

0

No último mês

Máximo

2 mi

No último mês

Mediana

5 mil

No último mês

Uso do Limite de Crédito

Média

6

Mínimo

0

Máximo

22 mil

Mediana

0



# BANCO SUPER CAJÁ



SELECIONE O CLIENTE E CONSULTE O RISCO RELATIVO DE  
INADIMPLÊNCIA:

ID Cliente



Redefinir

Menu

	Idade	Idade Risco	Salário Último Mês	Risco Salarial	Total de Empréstimos	Risco Empréstimos	Limite de Crédito Usado	Limite de Crédito Arriscado	Atraso maior que 90 dias	Risco Em Atrasos Prolongados	Inadimplente	Score Risco
1.	33	Alto Risco	5400	Baixo Risco	1	Alto Risco	0.9999999	Alto Risco	2	Alto Risco	Sim	Alto Risco
2.	37	Alto Risco	8000	Baixo Risco	12	Baixo Risco	0.958078039	Alto Risco	1	Alto Risco	Sim	Alto Risco
3.	46	Alto Risco	10400	Baixo Risco	15	Baixo Risco	0.798931375	Alto Risco	1	Alto Risco	Sim	Alto Risco
4.	51	Baixo Risco	4130	Alto Risco	10	Baixo Risco	0.912781737	Alto Risco	0	Baixo Risco	Sim	Baixo Risco
5.	38	Alto Risco	5083	Alto Risco	11	Baixo Risco	0.717569535	Alto Risco	1	Alto Risco	Sim	Alto Risco
6.	26	Alto Risco	2032	Alto Risco	6	Alto Risco	1.249405045	Alto Risco	0	Baixo Risco	Sim	Alto Risco
7.	46	Alto Risco	5400	Baixo Risco	7	Baixo Risco	1.083373964	Alto Risco	2	Alto Risco	Sim	Alto Risco
8.	27	Alto Risco	1500	Alto Risco	2	Alto Risco	0.934604905	Alto Risco	1	Alto Risco	Sim	Alto Risco
9.	30	Alto Risco	4159	Alto Risco	12	Baixo Risco	1.107583774	Alto Risco	2	Alto Risco	Sim	Alto Risco
10.	37	Alto Risco	3853	Alto Risco	1	Alto Risco	0.817454649	Alto Risco	3	Alto Risco	Sim	Alto Risco
11.	46	Alto Risco	5691	Baixo Risco	7	Baixo Risco	1.066386723	Alto Risco	2	Alto Risco	Sim	Alto Risco
12.	30	Alto Risco	3200	Alto Risco	6	Alto Risco	0.990033223	Alto Risco	2	Alto Risco	Sim	Alto Risco
13.	38	Alto Risco	15541	Baixo Risco	15	Baixo Risco	0.909817424	Alto Risco	4	Alto Risco	Sim	Alto Risco
...	...	Baixo Risco	5500	Alto Risco	15	Baixo Risco	0.999999999	Baixo Risco	...	Alto Risco	Sim	Baixo Risco



# BANCO SUPER CAJÁ



## SCORE RISCO - FERRAMENTA AUXILIAR PARA ANÁLISE DE CRÉDITO

[Menu](#)

### VARIÁVEIS UTILIZADAS:

**IDADE:** RISCO RELATIVO MAIOR NOS DOIS PRIMEIROS PERCENTIS (21-48 ANOS)

**ÚLTIMO MÊS DE SALÁRIO:** RISCO RELATIVO MAIOR NOS DOIS PRIMEIROS PERCENTIS (0-5400\$)

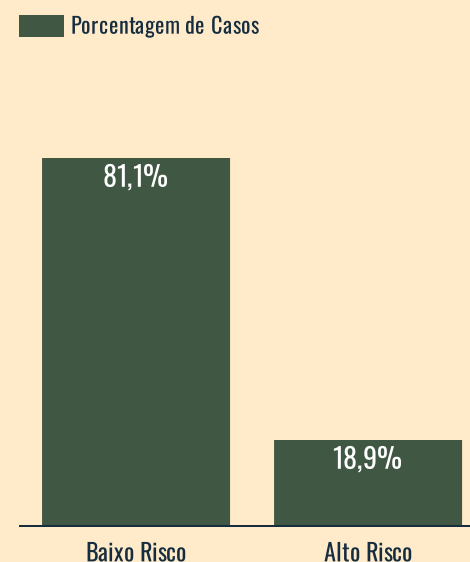
**USO DE LINHAS DE CRÉDITO SEM BENS SEGURADOS:** RISCO RELATIVO MAIOR NO ÚLTIMO PERCENTIL (0.65-22.000)

**TOTAL DE EMPRÉSTIMOS:** RISCO RELATIVO MAIOR NOS DOIS PRIMEIROS PERCENTIS (1-7 EMPRÉSTIMOS)

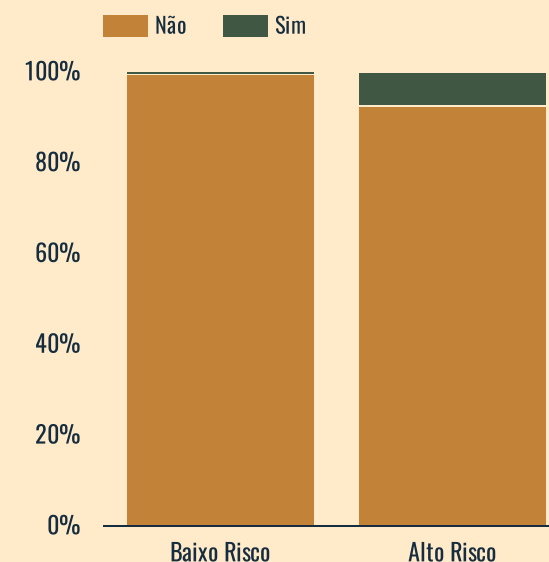
**ATRASOS POR MAIS DE 90 DIAS:** RISCO RELATIVO MAIOR PARA AQUELES QUE JÁ ATRASARAM

SÃO SOMADOS UM PONTO PARA CADA CARACTERÍSTICA DE RISCO QUE O CLIENTE POSSUA. PODENDO PONTUAR DE 0 A 5. A PARTIR DE 3 PONTOS JÁ PODE SER CONSIDERADO UM PERFIL DE RISCO ALTO.

Nível de Risco - Clientes



Clientes Inadimplentes por Score de Risco





# BANCO SUPER CAJÁ



## RISCO RELATIVO - ANALISANDO GRUPOS E POSSÍVEIS RISCOS DE INADIMPLÊNCIA

[Menu](#)

### JOVENS APRESENTAM MAIOR RISCO?

**SIM.** PESSOAS ENTRE 21 E 39 ANOS TEM 1,78 VEZES DE MAIS CHANCES PARA INADIMPLÊNCIA. 67,71% DAQUELES QUE TEM ENTRE 21-30 ANOS SE ENCONTRA NO NOSSO SCORE DE ALTO RISCO, OU SEJA, ALÉM DA IDADE DE RISCO POSSUEM PELO MENOS MAIS DOIS MARCADORES DE RISCO.

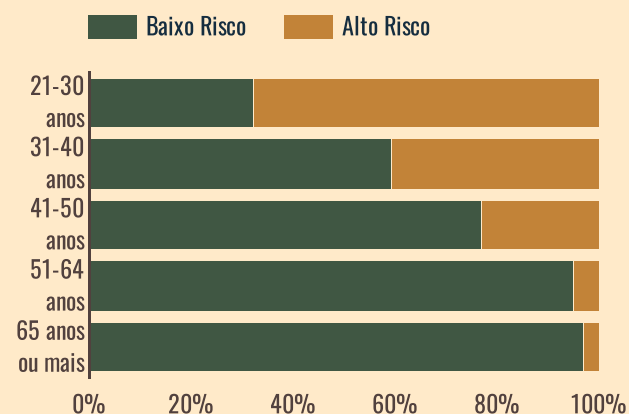
### PESSOAS COM MAIS EMPRÉSTIMO ATIVO CORREM MAIOR RISCO?

**NÃO.** CLIENTES COM MAIOR HISTÓRICO DE EMPRÉSTIMOS (mais de 10) APRESENTAM MENOR RISCO QUE AQUELES QUE POSSUEM MENOS CONTRATOS. AQUELES COM ATÉ 4 EMPRÉSTIMOS POSSUEM 1,67 VEZES MAIS CHANCES DE SEREM INADIMPLENTES.

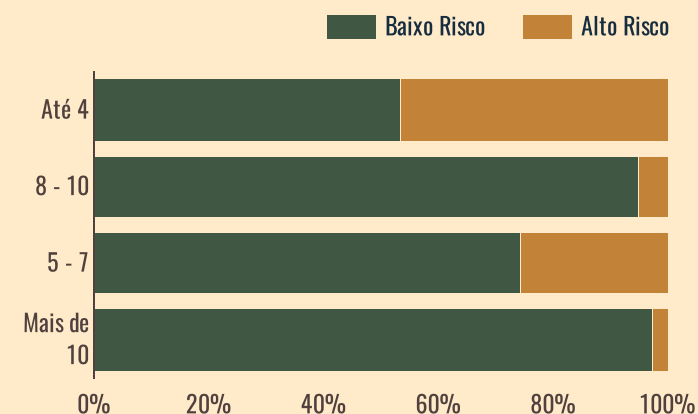
### PESSOAS COM MAIS DE 90 DIAS DE ATRASO TÊM MAIOR RISCO?

**SIM.** PESSOAS QUE JÁ ATRASARAM ALGUMA VEZ POR MAIS DE 90 DIAS APRESENTAM 18,22 VEZES MAIS CHANCES DE INADIMPLÊNCIA. DOS CLIENTES INADIMPLENTES, 91% ATRASARAM MAIS DE 90 DIAS.

Faixa Etária e Score de Risco



Qtd. de Empréstimos e Score de Risco



Tem Inadimplência e Atrasou Mais de 90 dias

