

Histórico de ventas: Industria de videojuegos

Reporte de la industria de videojuegos por categorías y años.

Año

Todas

Genero

Todas

Plataforma

Todas

Editorial

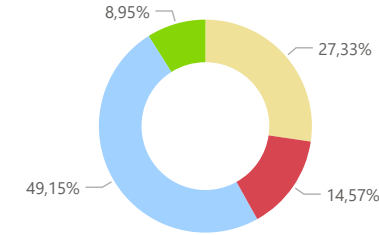
Todas

8.815,58

Copias vendidas (millones)

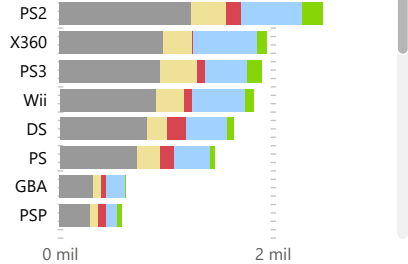
Porcentaje de ventas por Región

Región Europa Japón Norte America Otros



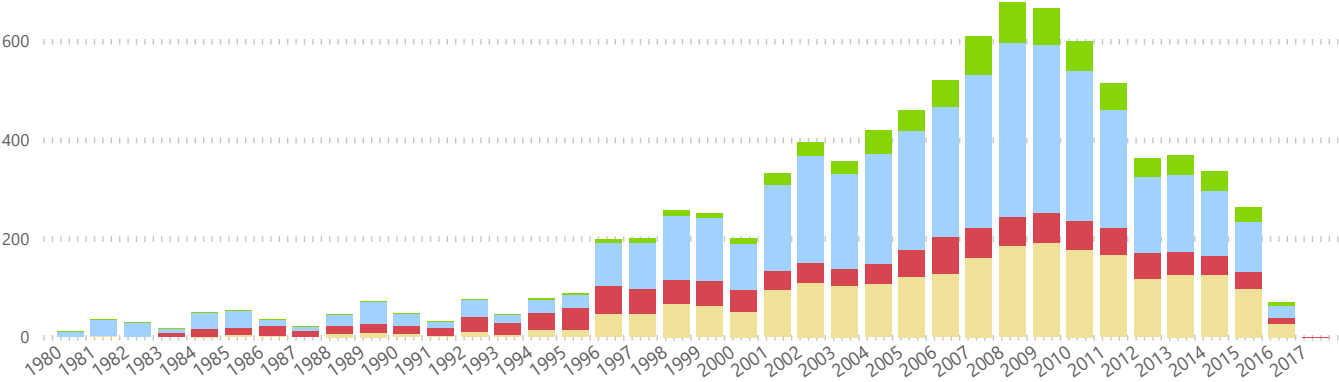
Ventas (Millones) por Plataforma y Región

Total Europa Japón Norte America Otros



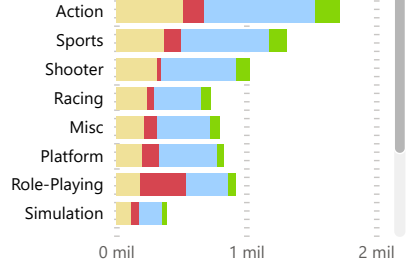
Ventas (Millones) por Año y Región

Región Europa Japón America Otros



Ventas (Millones) por Género y Región

Europa Japón Norte America Otros



Detalle de ventas

Nombre	Año	ventas (Millones)	Plataforma	Editorial
Wii Sports	2006	82,74	Wii	Nintendo
Super Mario Bros.	1985	40,24	NES	Nintendo
Mario Kart Wii	2008	35,83	Wii	Nintendo
Wii Sports Resort	2009	33,00	Wii	Nintendo
Pokemon Red/Pokemon Blue	1996	31,38	GB	Nintendo
Tetris	1989	30,26	GB	Nintendo
New Super Mario Bros.	2006	30,01	DS	Nintendo
Wii Play	2006	29,01	Wii	Nintendo
New Super Mario Bros. Wii	2009	28,61	Wii	Nintendo
Total		8.815,58		