

GUILHERME DA SILVA PINTO CORREA

FILIAÇÃO.....: LUÍS CARLOS MARTINS CORREA
ARIOLITA TEREZINHA DA S CORREA

NASCIMENTO.....: 23/09/1982 **SEXO:** MASCULINO

ESTADO CIVIL....: SOLTEIRO

NATURALIDADE: PORTO ALEGRE - RS

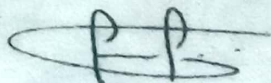
DOCUMENTO.....: C. I. 5075364819 21/02/2014 SSP RS

LEI Nº 9.049, DE 18 DE MAIO DE 1995

CPF.....: 004.226.890-76 **CNH.....:**

TIT. ELEITOR: 083071300400 **SEÇÃO:** 122 **ZONA:** 111

LOCAL/DATA DE EMISSÃO: SRTE/RS - 04/07/2014




NEVITON NÖRNBERG


Superintendente Regional de Trabalho e Emprego no Estado do Rio Grande do Sul

ASSINATURA DO EMISSOR

Medidor: 41698847 Apresent.: 15/08/2019 Sec/Loc/Etp/Liv: 1804,1804,03,005672-199



CTCE PORTO ALEGRE RS PL1
GUILHERME DA SILVA PINTO CORREA
RUA VERANOPOLIS, 505-
PASSO DA AREIA
90520-530 - PORTO ALEGRE - RS



6412371807007610000000017610120819