

Программа повышения квалификации

# Тестировщик программного обеспечения

Итоговый проект

“КОМПЛЕКСНОЕ ТЕСТИРОВАНИЕ ПЛАТФОРМЫ

[bumbleby.ru\(qa.neap.site\)](http://bumbleby.ru(qa.neap.site))”

Преподаватель: **Гриненко В. В.**

Выполнил: **Белоусов Д. В.**

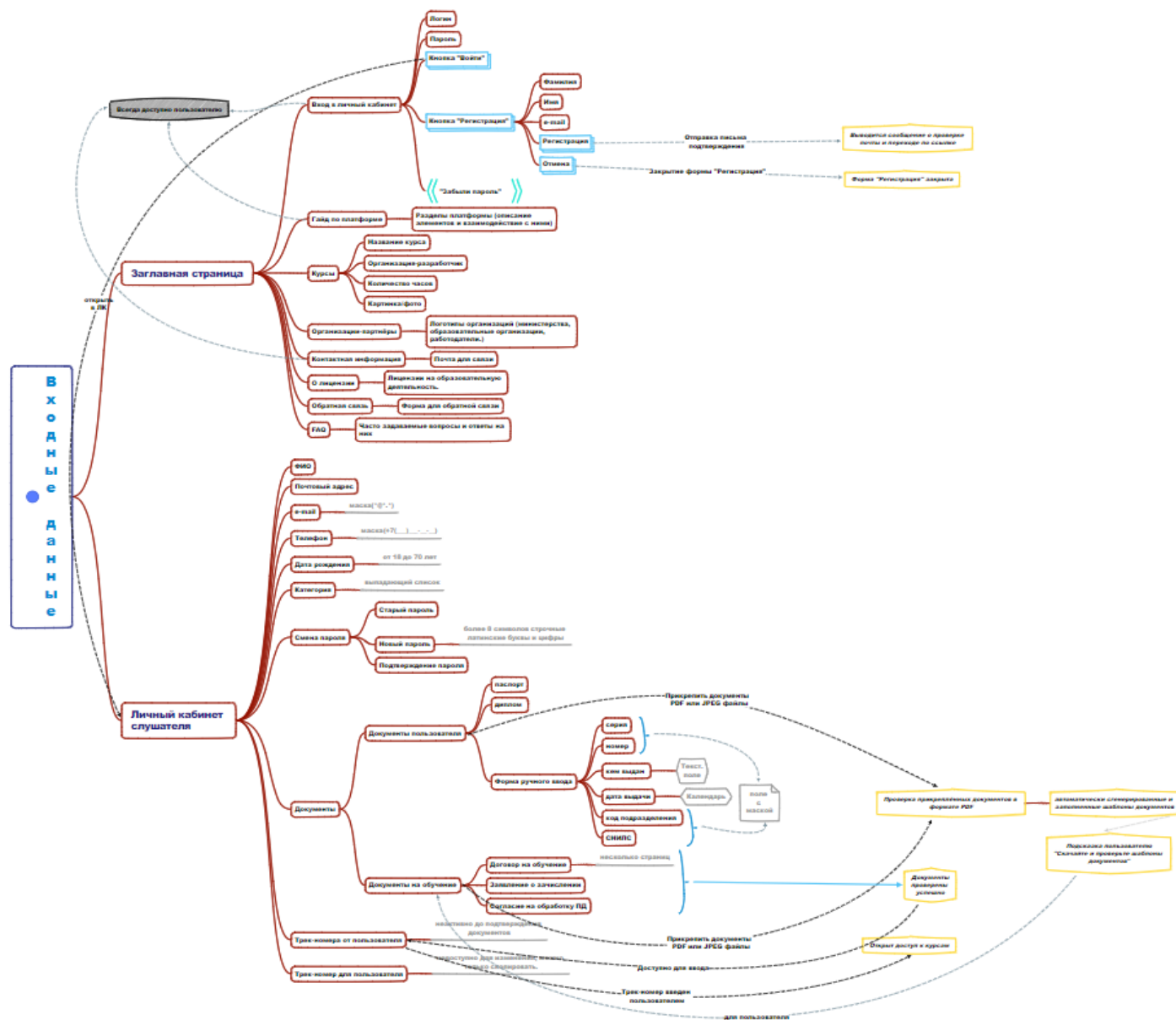
ТПО – поток № 812

**2022 год**

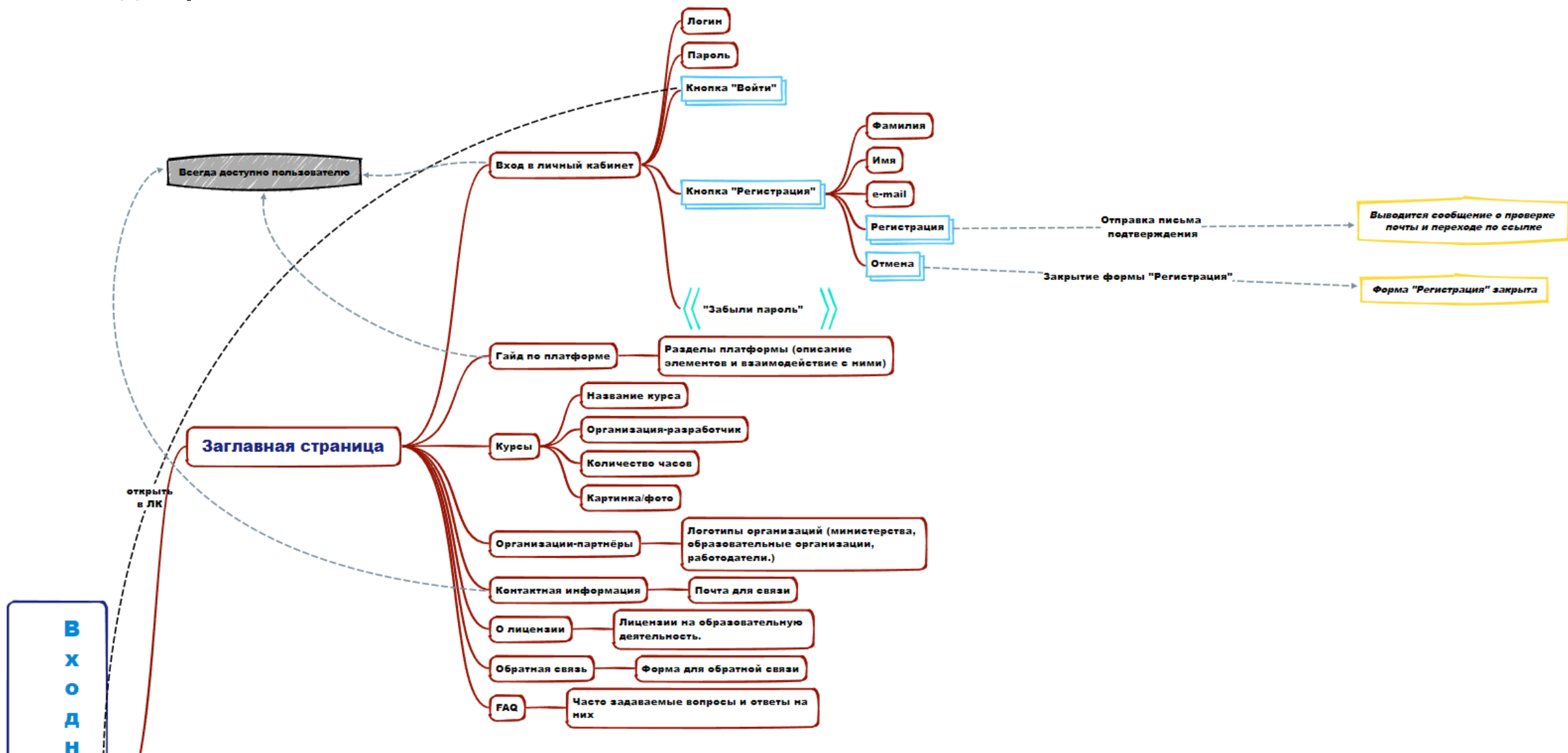


## Практическое задание № 1. Входные данные для тестирования [bumbleby.ru](https://bumbleby.ru) ([qa.near.site](https://qa.near.site))

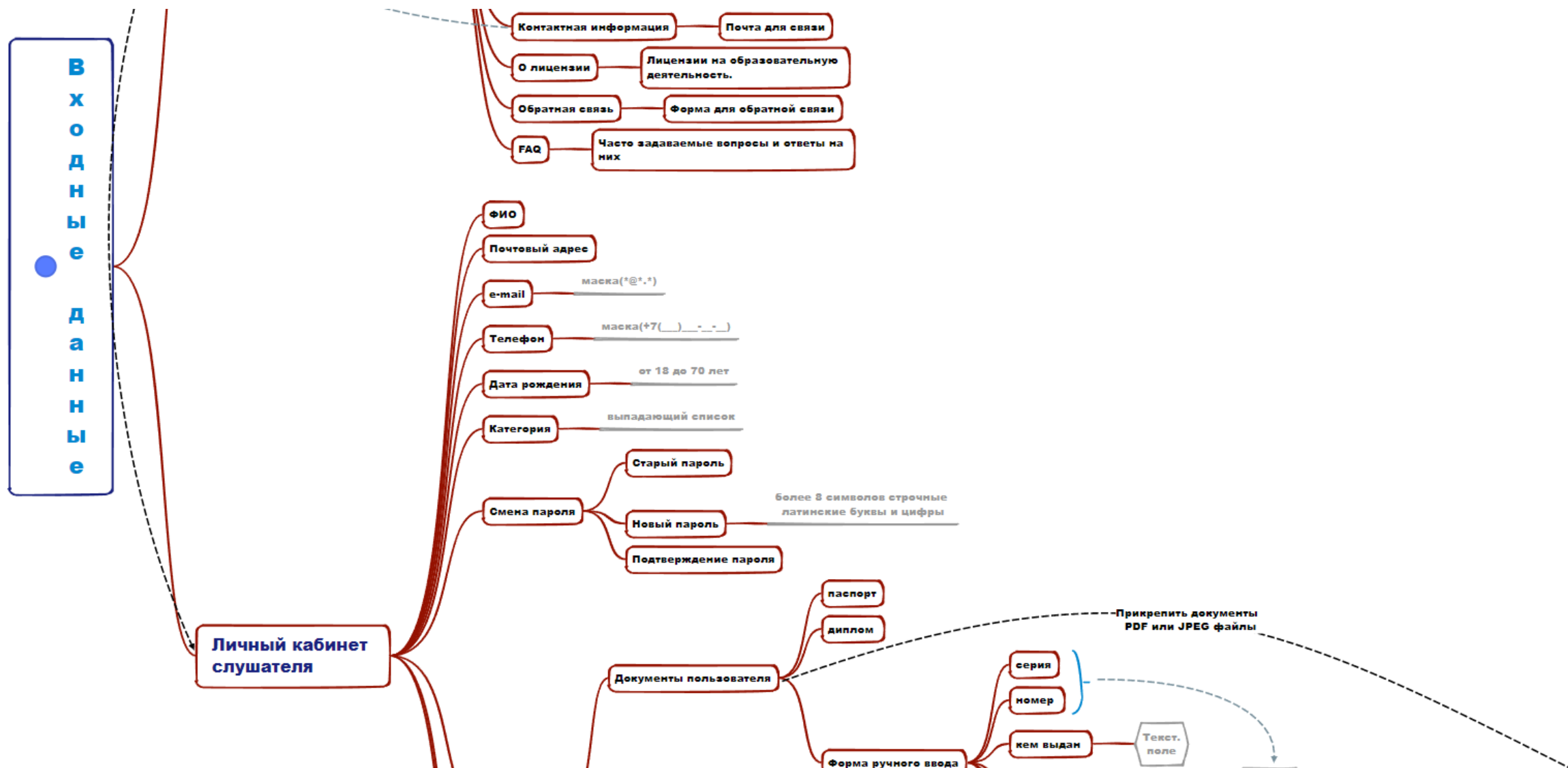
## Майнд-карта общая



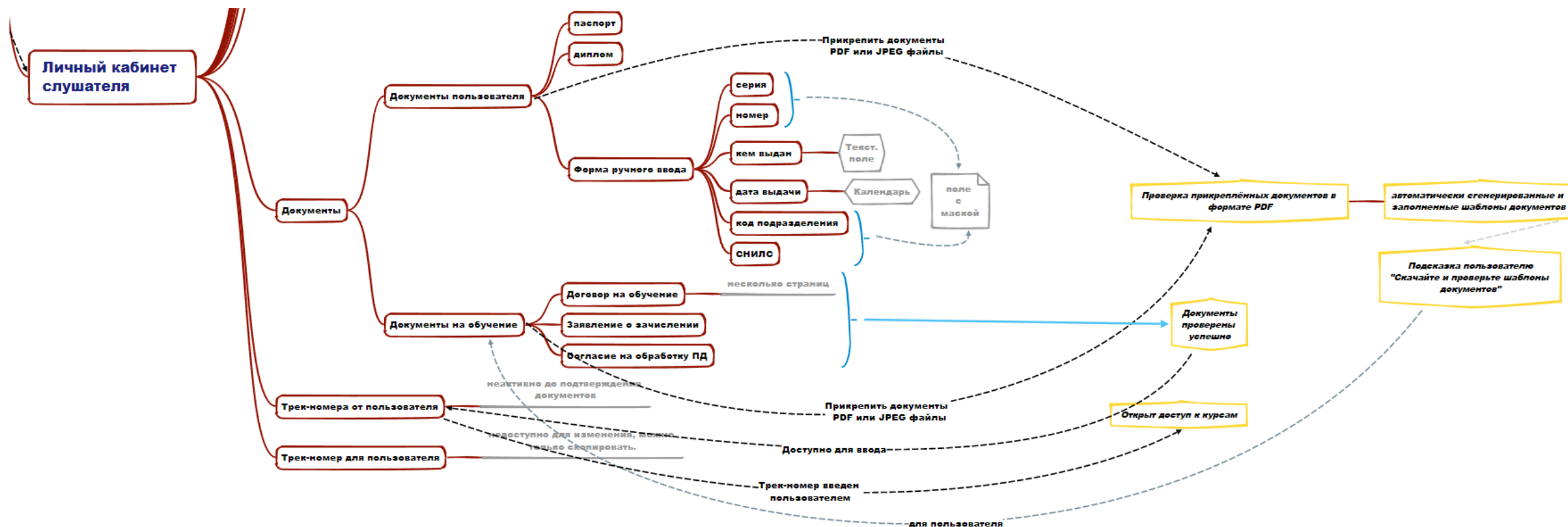
- Майнд-карта часть 1



## • Майнд-карта часть 2

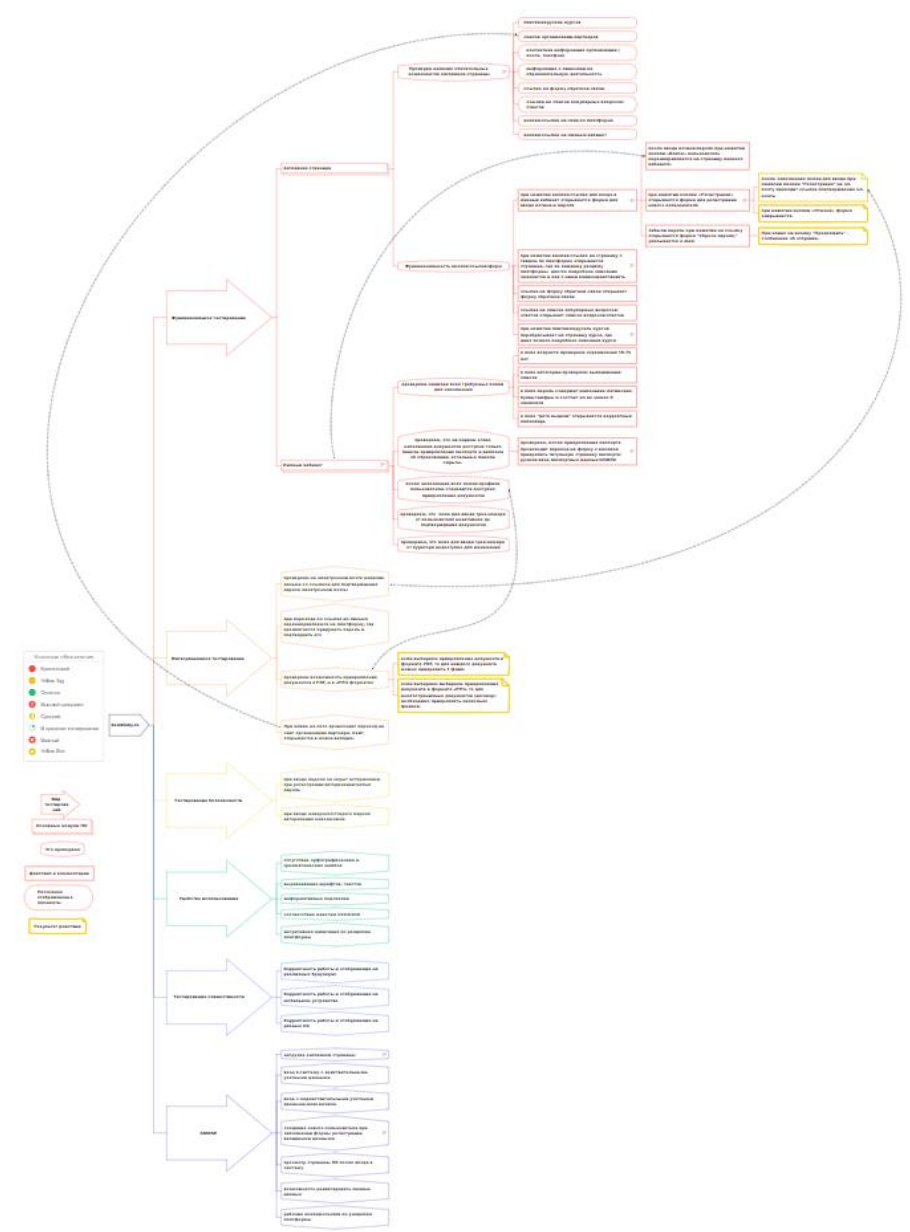


# Майнд-карта часть 3



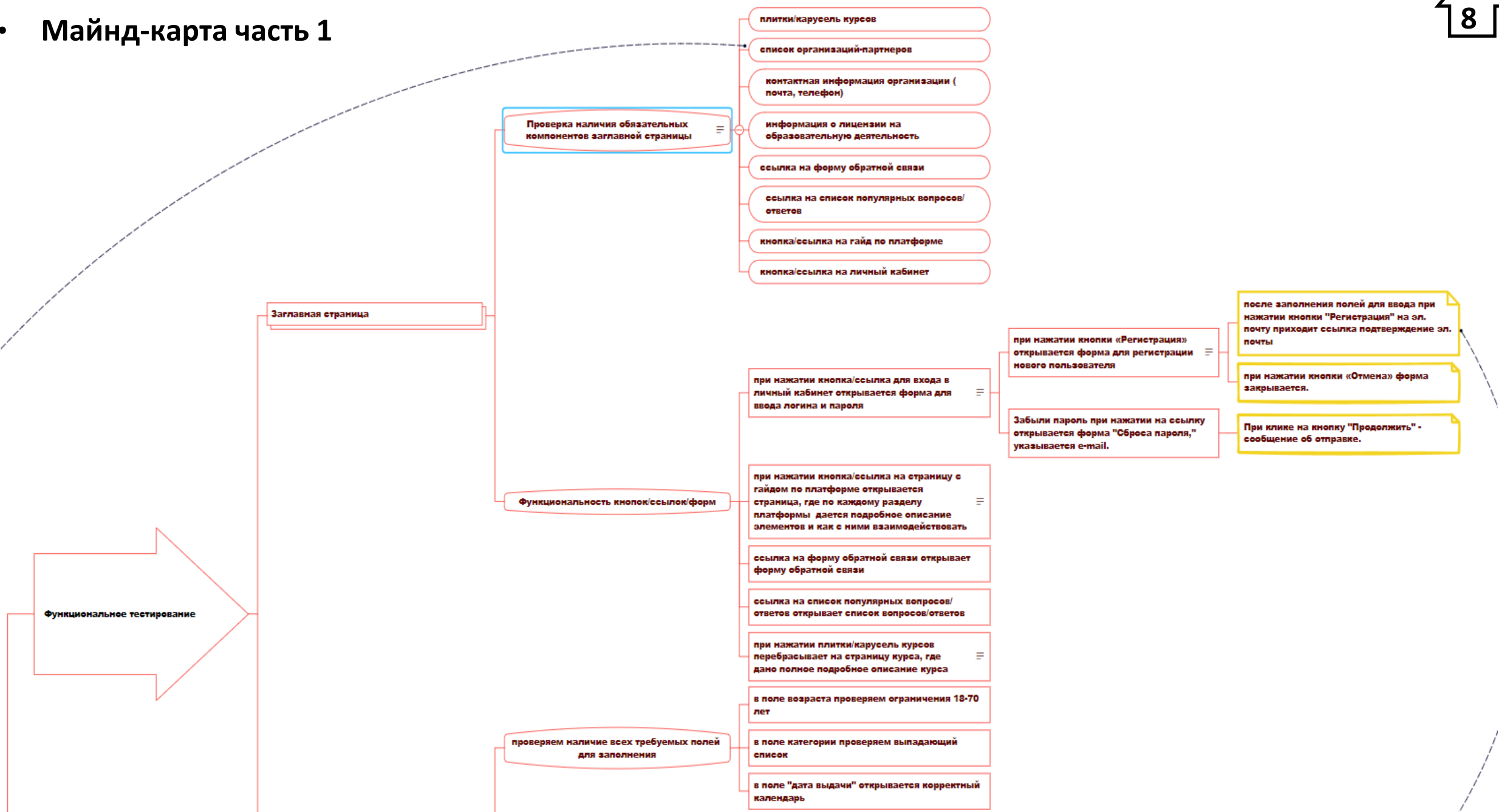
Практическое задание № 2. Виды тестирования платформы **bumbleby.ru** (qa.neap.site)

Майнд-карта общая





# Майнд-карта часть 1





# Майнд-карта часть 2

Условные обозначения

- Критический
- Yellow Tag
- Отлично
- Высший приоритет
- Средний
- В процессе тестирования
- Важный
- Yellow Star

Вид  
тестирова  
ния

bumbleby.ru

## Интеграционное тестирование

проверяем на электронной почте наличие письма со ссылкой для подтверждения адреса электронной почты

проверяем возможность прикрепления документов в PDF, и в JPEG форматах

При клике на лого происходит переход на сайт организации-партнера. Сайт открывается в новой вкладке.

## Тестирование безопасности

при вводе пароля он скрыт asteriskами при регистрации/авторизации/забыл пароль

## Личный кабинет

проверяем, что на первом этапе заполнения документов доступна только панель прикрепления паспорта и диплома об образовании. остальные панели скрыты.

после заполнения всех полей профиля пользователю становится доступно прикрепление документов

проверяем, что поле для ввода трек-номера от пользователя неактивное до подтверждения документов

проверяем, что поле для ввода трек-номера от куратора недоступно для изменения

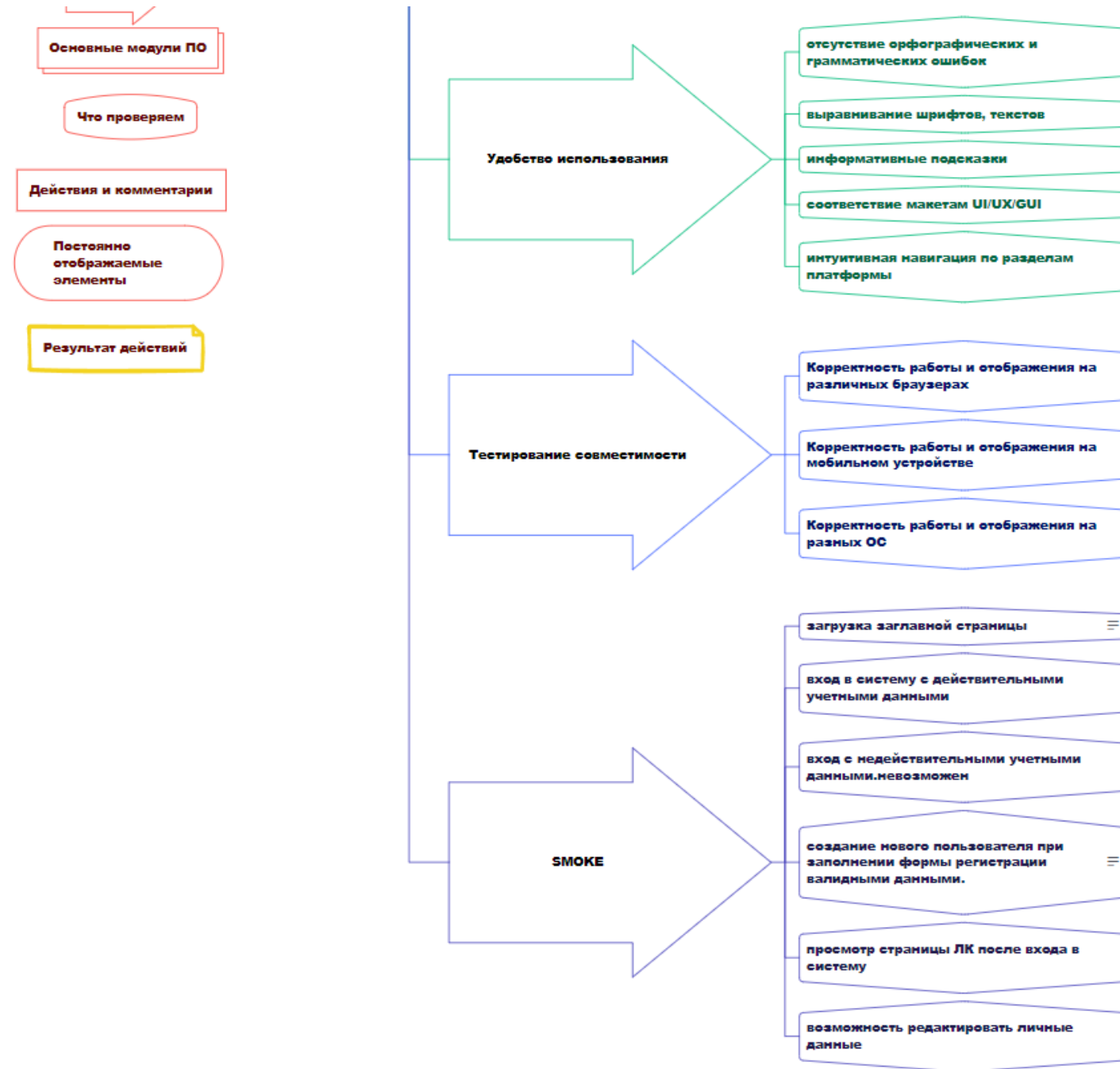
проверяем, после прикрепления паспорта происходит переход на форму с кнопкой прикрепить титульную страницу паспорта/ручной ввод паспортных данных/СНИЛС

в поле пароль содержит маленькие латинские буквы+цифры и состоит из не менее 8 символов

если выбираем прикрепление документа в формате PDF, то для каждого документа можно прикрепить 1 файл.

если выбираем прикрепление документа в формате JPEG, то для многостраничных документов (договор) необходимо прикреплять несколько файлов.

- Майнд-карта часть 3



# Практическое задание № 3. Тестовая документация платформы bumbleby.ru (qa.neap.site)

## 1. Чек-лист

### • Чек-лист

1	ID	Title	Defects
2		Заглавная страница системы bumbleby.ru ( <a href="https://qa.neapro.site/">https://qa.neapro.site/</a> )	
3	T1	Заглавная страница открывается и доступна	<a href="#">BR-2</a>
4	T2	Наличие кнопки/ссылки для входа в личный кабинет	<a href="#">BR-3</a>
5	T3	Наличие кнопки/ссылки на страницу с гайдом по платформе	<a href="#">BR-4</a>
6	T4	Наличие плитки/карусели курсов	passed
7	T5	Наличие списка организаций-партнеров	<a href="#">BR-6</a>
8	T6	Наличие контактной информации организации (почта, телефон)	passed
9	T7	Наличие информации о лицензии на образовательную деятельность	<a href="#">BR-7</a>
10	T8	Наличие ссылки на форму обратной связи	<a href="#">BR-8</a>
11	T9	Наличие ссылки на список популярных вопросов/ответов	<a href="#">BR-9</a>
12	T10	Проверка фавикона сайта	passed
13	T11	Проверить работу ссылки на список организаций-партнёров	<a href="#">BR-12</a>
14	T12	Проверить работу кнопки/ссылки на страницу с гайдом по платформе	<a href="#">BR-14</a>
15	T13	Проверить работу плитки/карусели курсов	<a href="#">BR-5</a>
16	T14	Проверить отображение картинки/фото после перехода на страницу курса	<a href="#">BR-15</a>
17	T15	Проверить работу ссылки список вопросов и ответов	<a href="#">BR-16</a>
18		Страница авторизации на сайте <a href="https://qa.neapro.site/">https://qa.neapro.site/</a>	
19	T16	Авторизация в личный кабинет	passed
20	T17	Проверить валидацию обязательных полей.	passed
21	T18	Отображение формы входа	passed
22	T19	Проверить наличие у формы входа поля для адреса почты и пароля	passed
23	T20	Проверить наличие кнопки входа	<a href="#">BR-17</a>
24	T21	Проверить наличие ссылки «Забыли пароль?»	passed
25	T22	Наличие кнопки/ссылки "Регистрация" на форме входа	<a href="#">BR-18</a>
26	T23	Проверить поля логина и пароля на пустые значения	passed
27	T24	Указать корректный логин и некорректного пароля.	passed
28	T25	Указать некорректный логин и корректный пароль	passed

### • Чек-лист

ID	Title	Defects
T24	Указать корректный логин и некорректного пароля.	passed
T25	Указать некорректный логин и корректный пароль	passed
T26	Ввод значений в поля логин и пароль с помощью копирования/вставки	passed
T27	Проверить на ограничение длины логина и пароля	passed
T28	Проверить ввод логина и пароля кириллицей	passed
T29	Проверить на чувствительность регистра поля логин	passed
T30	Проверить на чувствительность регистра поля пароль	passed
T31	Проверить наличие маскировки вводимых символов у поля пароль	passed
T32	Проверить реакцию ПО на использование кнопок браузера "Назад" и "Вперед"	passed
T33	Проверить реакцию ПО на использование кнопок браузера "Назад" и "Вперед"	passed
T34	Проверить работу ссылки "Забыли пароль"	passed
T35	Проверить работу кнопки/ссылки "Отмена"	passed
T36	Проверка поля e-mail на пустые значения	passed
T162	Проверка отправки письма на несуществующий адрес	<a href="#">BR-19</a>
T163	Проверка ввода в поле e-mail кириллицы	passed
	Тестирование личного кабинета слушателя	
T37	Проверить доступность личного кабинета	passed
T38	Проверить название страницы на соответствие ТЗ	<a href="#">BR-41</a>
T39	Проверить наличие блока "Документы пользователя"	passed
T40	Проверить наличие блока "Документы на обучение"	passed
T41	Проверить наличие блока загрузки паспорта	passed
T42	Проверить наличие блока загрузки диплома об образовании	passed
T43	Проверить доступность блоков и меню на странице кабинета	<a href="#">BR-42</a>
T44	Проверить описание на странице прикрепления паспорта	<a href="#">BR-43</a>
T176	Проверить наличие поля "Фамилия" на форме ручного ввода данных блока прикрепления паспорта	passed

## Практическое задание № 3. Тестовая документация платформы bumbleby.ru (qa.neap.site)

### • Чек-лист

ID	Title	Defects
T176	Проверить наличие поля "Фамилия" на форме ручного ввода данных блока прикрепления паспорта	passed
T45	Проверить наличие полей ФИО на странице ручного ввода данных блока прикрепления паспорта	passed
T46	Проверить наличие полей "Дата рождения" и "Дата выдачи" на странице с личной информацией пользователя	passed
T47	Проверить наличие полей "Серия", "Номер", "Код подразделения" и "СНИЛС" на странице ручного ввода данных блока прикрепления паспорта	passed
T48	Проверить наличие полей "Кем выдан" и "Адрес" на странице ручного ввода данных блока прикрепления паспорта	passed
T49	Проверить поле ввода "Фамилия" на пустые значения	passed
T50	Проверить поле ввода "Фамилия" на пробел	passed
T51	Проверить поле "Фамилия" на ввод латинских букв	passed
T52	Проверить поле "Фамилия" на ввод цифр	passed
T53	Проверить поле "Фамилия" на ввод спецсимвола тире или минус -	passed
T54	Проверить поле "Фамилия" на ввод спецсимволов	passed
T175	Проверить наличие поля "Имя" на форме ручного ввода данных блока прикрепления паспорта	passed
T55	Проверить поле "Имя" на пустые значения	passed
T56	Проверить поле "Имя" на пробел	passed
T57	Проверить поле "Имя" на ввод латинских букв	passed
T58	Проверить поля "Имя" на ввод цифр	passed
T59	Проверить поле "Имя" на ввод спецсимвола тире или минус -	passed
T60	Проверить поле "Имя" на ввод спецсимволов	passed
T174	Проверить наличие поля "Телефон" на форме ручного ввода данных блока прикрепления паспорта	passed

### • Чек-лист

ID	Title	Defects
T174	Проверить наличие поля "Телефон" на форме ручного ввода данных блока прикрепления паспорта	passed
T61	Проверить поле "Отчество" на пустые значения	passed
T62	Проверить поле "Отчество" на пробел	passed
T63	Проверить поле "Отчество" на ввод латинских букв	passed
T64	Проверить поле "Отчество" на ввод цифр	passed
T65	Проверить поле "Отчество" на ввод спецсимвола тире или минус -	passed
T66	Проверить поле "Отчество" на ввод спецсимволов	passed
T67	Проверить наличие поля "Телефон" на форме ручного ввода данных блока прикрепления паспорта	passed
T68	Проверить поле "Телефон" на пустые значения	passed
T69	Проверить поле "Телефон" на валидные значения	passed
T70	Проверить поле "Телефон" на ввод букв	passed
T71	Проверить поле "Телефон" на спецсимволов	passed
T72	Проверить поле "Телефон" на заполнение не всей маски	passed
T73	Проверить наличие поля "Дата рождения" на форме ручного ввода данных блока прикрепления паспорта	passed
T74	Проверить поле "Дата рождения" на значения возраста 17 лет	passed
T75	Проверить поле "Дата рождения" на значения возраста 18 лет	passed
T76	Проверить поле "Дата рождения" на значения возраста 19 лет	passed
T77	Проверить поле "Дата рождения" на значения возраста 69 лет	passed
T78	Проверить поле "Дата рождения" на значения возраста 70 лет	passed
T79	Проверить поле "Дата рождения" на значения возраста 71 год	passed
T80	Проверить поле "Дата рождения" вводом значений гггг/мм/дд	passed
T81	Проверить поле "Дата рождения" вводом значений гггг-мм-дд	passed
T82	Проверить поле "Дата рождения" вводом значений ддммгггг	passed
T83	Проверить поле "Дата рождения" вводом значений д-м-гг	passed
T84	Проверить поле "Дата рождения" вводом значений дд,мм,гггг	passed



## Практическое задание № 3. Тестовая документация платформы bumbleby.ru (qa.neap.site)

### • Чек-лист

T84	Проверить поле "Дата рождения" вводом значений дд,мм,гггг	passed
T85	Проверить поле "Дата рождения" вводом букв	passed
T86	Проверить поле "Дата рождения" вводом символов	passed
T87	Проверить наличие поля "Серия" на странице ручного ввода данных блока прикрепления паспорта	passed
T88	Проверить поле "Серия" на пустые значения	BR-44
T89	Проверить поле "Серия" на валидные значения	passed
T90	Проверить поле "Серия" на ввод букв	passed
T91	Проверить поле "Серия" на спецсимволов	passed
T92	Проверить поле "Серия" на заполнение не всей маски	passed
T93	Проверить наличие поля "Номер" на странице ручного ввода данных блока прикрепления паспорта	passed
T94	Проверить поле "Номер" на пустые значения	BR-45
T95	Проверить поле "Номер" на валидные значения	passed
T96	Проверить поле "Номер" на ввод букв	passed
T97	Проверить поле "Номер" на спецсимволов	passed
T98	Проверить поле "Номер" на заполнение не всей маски	passed
T99	Проверить наличие поля "Код подразделения" на странице ручного ввода данных блока прикрепления паспорта	passed
T100	Проверить поле "Код подразделения" на пустые значения	BR-46
T101	Проверить поле "Код подразделения" на валидные значения	passed
T102	Проверить поле "Код подразделения" на ввод букв	passed
T103	Проверить поле "Код подразделения" на спецсимволов	passed
T104	Проверить поле "Код подразделения" на заполнение не всей маски	passed
T105	Проверить наличие поля "СНИЛС" на странице ручного ввода данных блока прикрепления паспорта	passed
T106	Проверить поле "СНИЛС" на пустые значения	BR-47
T107	Проверить поле "СНИЛС" на валидные значения	passed
T108	Проверить поле "СНИЛС" на ввод букв	passed

### • Чек-лист

ID	Title	Defects
T108	Проверить поле "СНИЛС" на ввод букв	passed
T109	Проверить поле "СНИЛС" на спецсимволов	passed
T110	Проверить поле "СНИЛС" на заполнение не всей маски	passed
T111	Проверить наличие поля "Дата выдачи" на форме ручного ввода данных блока прикрепления паспорта	passed
T112	Проверить поле "Дата выдачи" на значения до текущей даты	passed
T113	Проверить поле "Дата выдачи" на значения текущая дата	passed
T114	Проверить поле "Дата выдачи" на значения после текущей даты	passed
T115	Проверить поле "Дата выдачи" вводом значений гггг/мм/дд	passed
T116	Проверить поле "Дата выдачи" вводом значений гггг-дд-мм	passed
T117	Проверить поле "Дата выдачи" вводом значений ддммгггг	passed
T118	Проверить поле "Дата выдачи" вводом значений д-м-гг	passed
T119	Проверить поле "Дата выдачи" вводом значений дд,мм,гггг	passed
T120	Проверить поле "Дата выдачи" вводом букв	passed
T121	Проверить поле "Дата выдачи" вводом символов	passed
T122	Проверить наличие поля "Кем выдан" на форме ручного ввода данных блока прикрепления паспорта	passed
T123	Проверить поле ввода "Кем выдан" на пустые значения	passed
T124	Проверить поле ввода "Кем выдан" на пробел	passed
T125	Проверить поле "Кем выдан" на ввод латинских букв	passed
T126	Проверить поле "Кем выдан" на ввод цифр	passed
T127	Проверить поле "Кем выдан" на ввод спецсимволов	passed
T128	Проверить поле "Кем выдан" на ввод спецсимвола тире или минус -	passed
T129	Проверить поле "Кем выдан" на ввод спецсимволов	passed
T130	Проверить наличие поля "Адрес" на форме ручного ввода данных блока прикрепления паспорта	passed
T131	Проверить поле ввода "Адрес" на пустые значения	passed
T132	Проверить поле "Адрес" на пробел	passed
T133	Проверить поле "Адрес" на ввод латинских букв	passed

## Практическое задание № 3. Тестовая документация платформы bumbleby.ru (qa.neap.site)

### • Чек-лист

ID	Title	Defects
T130	Проверить поле "Адрес" на ввод латинских букв	passed
T131	Проверить поля "Адрес" на ввод цифр	passed
T132	Проверить поле "Адрес" на ввод спецсимвола тире или минус -	passed
T133	Проверить поле "Адрес" на ввод спецсимволов	passed
T134	Проверить доступность страницы с личной информацией пользователя	passed
T135	Проверить наличие поля "Категория"	passed
T136	Проверить возможность ввода в поле "Категория"	passed
T137	Проверить наличие кнопки/ссылки "Смена пароля" на странице Личного кабинета	passed
T138	Проверить наличие полей "Старый пароль", "Новый пароль" и "Подтверждение пароля"	passed
T139	Проверить поле "Старый пароль" на валидные значения	passed
T140	Проверить поле "Старый пароль" на пустые значения	passed
T141	Проверить поле "Старый пароль" на не валидные значения	passed
T142	Проверить поле "Старый пароль" на ограничение длины	passed
T143	Проверить поле "Новый пароль" на валидные значения	passed
T144	Проверить поле "Новый пароль" на пустые значения	passed
T145	Проверить поле "Новый пароль" на не валидные значения	passed
T146	Проверить поле "Новый пароль" на ограничение длины	passed
T147	Проверить поле "Подтверждение пароля" на валидные значения	passed
T148	Проверить поле "Подтверждение пароля" на пустые значения	passed
T149	Проверить поле "Подтверждение пароля" на не валидные значения	passed
T150	Проверить поле "Подтверждение пароля" на ограничение длины	passed
Страница регистрации <a href="https://qa.neapro.site/">https://qa.neapro.site/</a>		
T151	Проверить доступность формы "Регистрация"	<a href="#">BR-20</a>
T152	Проверить наличие компонентов формы (полей и кнопок)	<a href="#">BR-21</a>
T179	Проверить наличие поля "Фамилия" на форме "Регистрация"	<a href="#">BR-22</a>
T153	Проверить поле ввода "Фамилия" на пустые значения	<a href="#">BR-23</a>
T169	Проверить поле ввода "Фамилия" на пробел	<a href="#">BR-24</a>

### • Чек-лист

ID	Title	Defects
T169	Проверить поле ввода "Фамилия" на пробел	<a href="#">BR-24</a>
T170	Проверить поле "Фамилия" на ввод латинских букв	<a href="#">BR-25</a>
T171	Проверить поле "Фамилия" на ввод цифр	<a href="#">BR-26</a>
T172	Проверить поле "Фамилия" на ввод спецсимвола тире или минус -	<a href="#">BR-27</a>
T173	Проверить поле "Фамилия" на ввод спецсимволов	<a href="#">BR-28</a>
T180	Проверить наличие поля "Имя" на форме "Регистрация"	<a href="#">BR-29</a>
T154	Проверить поле "Имя" на пустые значения	<a href="#">BR-30</a>
T164	Проверить поле "Имя" на пробел	<a href="#">BR-31</a>
T165	Проверить поле "Имя" на ввод латинских букв	<a href="#">BR-32</a>
T166	Проверить поля "Имя" на ввод цифр	<a href="#">BR-33</a>
T167	Проверить поле "Имя" на ввод спецсимвола тире или минус -	<a href="#">BR-34</a>
T168	Проверить поле "Имя" на ввод спецсимволов	<a href="#">BR-35</a>
T155	Проверить наличие поля "e-mail" на форме "Регистрация"	<a href="#">BR-36</a>
T156	Проверить поле e-mail на пустые значения	<a href="#">BR-37</a>
T157	Проверить поля "Фамилия" и "Имя" на некорректные значения (цифры, спецсимволы)	<a href="#">BR-2</a>
T158	Проверить поля "Фамилия", "Имя", и e-mail на ограничение длины	<a href="#">BR-2</a>
T159	Проверить работу кнопки "Регистрация"	<a href="#">BR-38</a>
T160	Проверить работу кнопки "Отмена"	<a href="#">BR-39</a>
T161	Проверить получение письма с ссылкой - подтверждением.	<a href="#">BR-40</a>

# Практическое задание № 3. Тестовая документация платформы bumbleby.ru (qa.neap.site)

## 2. Тест-кейсы

### • Тест-кейсы

ID	Title(Название)	Preconditions (Предусловия)	Steps (Шаги)	Expected Result (Ожидаемый результат)	Priority (Приоритет)
C1	Заглавная страница открывается и доступна		1. Перейти на главную страницу сайта 2. Проверить страница доступна и загружена или нет	Страница доступна и загружается	Medium
C2	Наличие кнопки/ссылки для входа в личный кабинет		1. Перейти на сайт <a href="https://qa.neapro.site/">https://qa.neapro.site/</a> 2. Проверить наличие кнопки/ссылки для входа в личный кабинет	Сайт открыт. Кнопка/ссылка для входа в личный кабинет присутствует.	Medium
C3	Наличие кнопки/ссылки на страницу с гайдом по платформе		1. Перейти на сайт <a href="https://qa.neapro.site/">https://qa.neapro.site/</a> 2. Проверить кнопку/ссылку на страницу с гайдом по платформе	Кнопка/ссылка на страницу с гайдом по платформе присутствует.	Medium
C4	Наличие плитки/карусели и курсов		1. Перейти на сайт <a href="https://qa.neapro.site/">https://qa.neapro.site/</a> 2. Проверить наличие плитки/карусели	Плитка/карусель курсов присутствуют	Medium
C5	Наличие списка организаций-партнеров		1. Перейти на сайт <a href="https://qa.neapro.site/">https://qa.neapro.site/</a> 2. Проверить наличие списка	Список организаций-партнеров присутствует.	Medium
C6	Наличие контактной информации организации (почта, телефон)		1. Открыть сайт <a href="https://qa.neapro.site/">https://qa.neapro.site/</a> 2. Проверить наличие контактной информации организации (почта, телефон)	Контактная информация организации (почта, телефон) имеется.	Medium
C7	Наличие информации о лицензии на образовательную деятельность		1. Перейти на сайт <a href="https://qa.neapro.site/">https://qa.neapro.site/</a> 2. Проверить наличие информации о лицензии на образовательную деятельность	Информация о лицензии на образовательную деятельность присутствует.	Medium
C8	Наличие ссылки на форму обратной связи		1. Перейти на сайт <a href="https://qa.neapro.site/">https://qa.neapro.site/</a> 2. Проверить наличие ссылки на форму	Ссылка на форму обратной связи присутствует.	Medium

### • Тест-кейсы

ID	Title(Название)	Preconditions (Предусловия)	Steps (Шаги)	Expected Result (Ожидаемый результат)	Priority (Приоритет)
C8	Наличие ссылки на форму обратной связи		1. Перейти на сайт <a href="https://qa.neapro.site/">https://qa.neapro.site/</a> 2. Проверить наличие ссылки на форму	Ссылка на форму обратной связи присутствует.	Medium
C9	Наличие ссылки на список популярных вопросов/ответов		1. Перейти на сайт <a href="https://qa.neapro.site/">https://qa.neapro.site/</a> 2. Проверить наличие ссылки на список популярных вопросов/ответов.	На сайте присутствует ссылка на список популярных вопросов/ответов.	Medium
C10	Проверка фавикона сайта		1. Перейти на сайт 2. Проверить наличие фавикона	Фавикон присутствует	Medium
C11	Проверить работу ссылки на список организаций-партнёров	Перейти на главную страницу сайта	1. Найти ссылку на список организаций-партнёров 2. Нажать на любую ссылку организации-партнёра.	Переход на сайт организации-партнёра	Medium
C12	Проверить работу кнопки/ссылки на страницу с гайдом по платформе	Перейти на главную страницу сайта	1. Найти кнопку/ссылку на страницу с гайдом по платформе 2. Нажать на кнопку/ссылку и перейти на страницу гайда по платформе.	Страница с гайдом по платформе загружена	Medium
C13	Проверить работу плитки/карусели и курсов	Перейти на главную страницу сайта	1. Найти плитку/карусель курсов 2. Нажать на любую плитку/карусель с курсом 3. Перейти на страницу с курсом.	Страница с обучающим курсом загружена.	Medium
C14	Проверить отображение картинки/фото после перехода на страницу курса	1. Перейти на главную страницу сайта 2. Нажать на любую плитку/карусель с курсом 3. Перейти на страницу с курсом.	Проверить загрузку картинки/фото на странице курса.	Картинка/фото на странице курса загружены, расположены в соответствии с ТЗ	Medium



# Практическое задание № 3. Тестовая документация платформы bumbleby.ru (qa.neap.site)

## • Тест-кейсы

ID	Title(Название)	Preconditions (Предусловия)	Steps (Шаги)	Expected Result (Ожидаемый результат)	Priority (Приоритет)
C14	Проверить отображение картинки/фото после перехода на страницу курса	1. Перейти на главную страницу сайта 2. Нажать на любую плитку/карусель с курсом 3. Перейти на страницу с курсом.	Проверить загрузку картинки/фото на странице курса.	Картинка/фото на странице курса загружены, расположены в соответствии с ТЗ	Medium
C15	Проверить работу ссылки список вопросов и ответов	Перейти на главную страницу сайта	1. Найти ссылку на список вопросов и ответов 2. Перейти по ссылке на страницу со списком вопросов и ответов.	Страница со списком вопросов и ответов загружена.	Medium
C16	Авторизация в личный кабинет	1. Открыть сайт <a href="https://qa.neapro.site/">https://qa.neapro.site/</a> 2. Нажать на кнопку "Подтвердить"	1. Ввести в поле логин валидный логин 2. Ввести в поле пароль валидный пароль 3. Кликнуть на кнопку "Подтвердить"	1. В поле логин введен валидный e-mail 2. В поле пароль введен валидный пароль 3. Открывается	Medium
C17	Проверить валидацию обязательных полей.	Перейти на страницу авторизации <a href="https://qa.neapro.site/login">https://qa.neapro.site/login</a>	1. Ввести в поле почта не валидный адрес. 2. Ввести в поле пароль не валидный пароль. 3. Нажать на кнопку "Подтвердить".	1. Сообщение об ошибке "Укажите правильный e-mail" 2. Сообщение об ошибке "Укажите правильный пароль" 3. Нет перехода в Личный кабинет.	Medium
C18	Отображение формы входа	Перейти на страницу авторизации <a href="https://qa.neapro.site/login">https://qa.neapro.site/login</a>	1. Проверить легко ли найти на странице авторизации форму входа.	Форма входа расположена в центре страницы и хорошо видна.	Medium
C19	Проверить наличие у формы входа поля для адреса почты и пароля	Перейти на страницу авторизации <a href="https://qa.neapro.site/login">https://qa.neapro.site/login</a>	1. Проверить наличие у формы авторизации поля для ввода электронной почты. 2. Проверить наличия у формы авторизации поля для ввода пароля.	1. Поле ввода электронной почты присутствует. 2. Поле ввода пароля присутствует.	Medium

## • Тест-кейсы

ID	Title(Название)	Preconditions (Предусловия)	Steps (Шаги)	Expected Result (Ожидаемый результат)	Priority (Приоритет)
C19	Проверить наличие у формы входа поля для адреса почты и пароля	Перейти на страницу авторизации <a href="https://qa.neapro.site/login">https://qa.neapro.site/login</a>	1. Проверить наличие у формы авторизации поля для ввода электронной почты. 2. Проверить наличия у формы авторизации поля для ввода пароля.	1. Поле ввода электронной почты присутствует. 2. Поле ввода пароля присутствует.	Medium
C20	Проверить наличие кнопки входа		1. Перейти на страницу авторизации <a href="https://qa.neapro.site/login">https://qa.neapro.site/login</a> 2. Найти кнопку "Войти" на странице.	Кнопка "Войти" присутствует.	Medium
C21	Проверить наличие ссылки «Забыли пароль?»		1. Перейти на страницу авторизации <a href="https://qa.neapro.site/login">https://qa.neapro.site/login</a> 2. Найти на странице ссылку "Забыли пароль"	Ссылка "Забыли пароль" присутствует.	Medium
C22	Наличие кнопки/ссылки "Регистрация" на форме входа		1. Перейти на страницу авторизации <a href="https://qa.neapro.site/login">https://qa.neapro.site/login</a> 2. Найти кнопку/ссылку "Регистрация"	Кнопка/ссылка "Регистрация" присутствует.	Medium
C23	Проверить поля логина и пароля на пустые значения	Перейти на страницу авторизации <a href="https://qa.neapro.site/login">https://qa.neapro.site/login</a>	1. Поле Логин пустое. 2. Поле Пароль пустое. 3. Нажатие кнопки входа	1. Появление ошибки "Укажите свой e-mail" 2. Появление ошибки	Medium
C24	Указать корректный логин и некорректного пароля.	Перейти на страницу авторизации <a href="https://qa.neapro.site/login">https://qa.neapro.site/login</a>	1. Ввести в поле "Логин" валидный логин. 2. Ввести в поле "Пароль" некорректный пароль.	Сообщение об ошибке "Пароль или логин не верный. Попробуйте еще раз или воспользуйтесь формой сброса пароля"	Medium
C25	Указать некорректный логин и корректный пароль	Перейти на страницу авторизации <a href="https://qa.neapro.site/login">https://qa.neapro.site/login</a>	1. Ввести в поле "Логин" некорректный логин. 2. Ввести в поле "Пароль" корректный пароль.	Сообщение об ошибке "Пароль или логин не верный. Попробуйте еще раз или воспользуйтесь формой сброса пароля"	Medium

# Практическое задание № 3. Тестовая документация платформы bumbleby.ru (qa.neap.site)

## • Тест-кейсы

ID	Title(Название)	Preconditions (Предусловия)	Steps (Шаги)	Expected Result (Ожидаемый результат)	Priority (Приоритет)
C25	Указать некорректный логин и корректный пароль	Перейти на страницу авторизации <a href="https://qa.neapro.site/login">https://qa.neapro.site/login</a>	1. Ввести в поле "Логин" некорректный логин. 2. Ввести в поле "Пароль" корректный пароль.	Сообщение об ошибке "Пароль или логин не верный. Попробуйте еще раз или воспользуйтесь формой сброса пароля"	Medium
C26	Ввод значений в поля логин и пароль с помощью копирования/вставки	1. Перейти на страницу авторизации <a href="https://qa.neapro.site/login">https://qa.neapro.site/login</a>	1. Запустить текстовый редактор, например Блокнот. 2. Создать чистый файл/документ. 3. Ввести в первую строку валидный e-mail 4. Скопировать в буфер обмена e-mail 5. Ввести во вторую строку валидный пароль	1. Значение поля e-mail прошло валидацию. 2. Значение поля пароль прошло валидацию. 3. Пользователь вошёл в личный кабинет	Medium
C27	Проверить на ограничение длины логина и пароля	1. Перейти на страницу авторизации <a href="https://qa.neapro.site/login">https://qa.neapro.site/login</a> 2. В браузере создать новую вкладку 3. В адресную строку новой вкладки указать адрес сайта <a href="https://ru.lipsum.com">https://ru.lipsum.com</a> 4. На сайте <a href="https://ru.lipsum.com">https://ru.lipsum.com</a> сгенерировать текст в 10 абзацев	1. Вставить скопированный текст с сайта <a href="https://ru.lipsum.com">https://ru.lipsum.com</a> в поле логина дописать @.***.** 2. Вставить скопированный текст с сайта <a href="https://ru.lipsum.com">https://ru.lipsum.com</a> в поле пароля 3. Нажать на кнопку входа	1. Появляется сообщение "Укажите верный Email"	Medium
C28	Проверить ввод логина и пароля кириллицей	Перейти на страницу авторизации <a href="https://qa.neapro.site/login">https://qa.neapro.site/login</a>	1. Ввести в поле "Логин" значение кириллицей. 2. Ввести в поле "Пароль" значение кириллицей. 3. Нажатие кнопки входа	1. Появление ошибки "Укажите правильный e-mail" 2. Входа в Личный кабинет не происходит.	Medium
C29	Проверить на чувствительность регистра поля логин	Перейти на страницу авторизации <a href="https://qa.neapro.site/login">https://qa.neapro.site/login</a>	1. Ввести в поле "Логин" заглавными буквами валидный логин 2. Ввести в поле "Пароль" валидный пароль	Пользователь входит в Личный кабинет.	Medium

## • Тест-кейсы

ID	Title(Название)	Preconditions (Предусловия)	Steps (Шаги)	Expected Result (Ожидаемый результат)	Priority (Приоритет)
C29	Проверить на чувствительность регистра поля логин	Перейти на страницу авторизации <a href="https://qa.neapro.site/login">https://qa.neapro.site/login</a>	1. Ввести в поле "Логин" заглавными буквами валидный логин 2. Ввести в поле "Пароль" валидный пароль	Пользователь входит в Личный кабинет.	Medium
C30	Проверить на чувствительность регистра поля пароль	Перейти на страницу авторизации <a href="https://qa.neapro.site/login">https://qa.neapro.site/login</a>	1. Ввести в поле "Логин" заглавными буквами валидный логин 2. Ввести в поле "Пароль" заглавными буквами пароль 3. Кликнуть на кнопку входа	Сообщение об ошибке "Неверный адрес или не верный пароль"	Medium
C31	Проверить наличие маскировки вводимых символов у поля пароль	Перейти на страницу авторизации <a href="https://qa.neapro.site/login">https://qa.neapro.site/login</a>	1. Ввести в поле "Логин" валидный логин 2. Ввести в поле "Пароль" валидный пароль 3. Проверить скрываются ли символы вводимые в поле "Пароль"	Значение в поле "Пароль" скрыто точками.	Medium
C32	Проверить реакцию ПО на использование кнопок браузера "Назад" и "Вперед"	1. Перейти на страницу авторизации <a href="https://qa.neapro.site/login">https://qa.neapro.site/login</a> 2. Ввести в поле "Логин" валидный логин 3. Ввести в поле "Пароль" валидный пароль 4. Нажать на кнопку входа.	1. Перейти в меню "Личные данные" 2. В браузере нажать на кнопку назад один раз.	1. Пользователь вернулся в личный кабинет со страницы с "Личные данные" 2. Пользователь авторизован в системе.	Medium
C33	Проверить реакцию ПО на использование кнопок браузера "Назад" и "Вперед"	1. Перейти на страницу авторизации <a href="https://qa.neapro.site/login">https://qa.neapro.site/login</a> 2. Ввести в поле "Логин" валидный логин 3. Ввести в поле "Пароль" валидный пароль 4. Нажать на кнопку входа.	1. Нажать меню "Личные данные" 2. Выйти из системы, нажатием на выйти в боковом меню. 3. Нажать на кнопку "Назад" браузера	Пользователь останется на форме входа.	Medium

# Практическое задание № 3. Тестовая документация платформы bumbleby.ru (qa.neap.site)

## • Тест-кейсы

ID	Title(Название)	Preconditions (Предусловия)	Steps (Шаги)	Expected Result (Ожидаемый результат)	Priority (Приоритет)
C33	Проверить реакцию ПО на использование кнопок браузера "Назад" и "Вперед"	1. Перейти на страницу авторизации <a href="https://qa.neapro.site/login">https://qa.neapro.site/login</a> 2. Ввести в поле "Логин" валидный логин 3. Ввести в поле "Пароль" валидный пароль 4. Нажать на кнопку входа.	1. Нажать меню "Личные данные" 2. Выйти из системы, нажатием на выйти в боковом меню. 3. Нажать на кнопку "Назад" браузера	Пользователь останется на форме входа.	Medium
C34	Проверить работу ссылки "Забыли пароль"	Перейти на страницу авторизации <a href="https://qa.neapro.site/login">https://qa.neapro.site/login</a>	1. Перейти по ссылке "Забыли пароль?" 2. Открывается страница с формой сброса пароля 3. Ввести валидный e-mail 4. Нажать на кнопку отправки ("продолжить") 5. Появляется сообщение об успешной отправке письма 6. Перейти на почту и убедиться в	1. Получено сообщение об отправке письма. 2. Письмо пришло на указанный адрес.	Medium
C35	Проверить работу кнопки/ссылки "Отмена"	Перейти на страницу авторизации	1. Перейти по ссылке "Забыли пароль?" 2. Открывается страница с формой сброса пароля 3. Нажать на кнопку/ссылку "Отмена"	Загружена страница авторизации	Medium
C36	Проверка поля e-mail на пустые значения	1. Перейти на страницу авторизации 2. Перейти по ссылке "Забыли пароль?" 3. Открывается страница с формой	1. Поле e-mail оставить пустое. 2. Нажать на кнопку "Продолжить"	Значение не прошло валидацию - сообщение "Укажите свой e-mail"	Medium
C162	Проверка отправки письма на несуществующий адрес	1. Перейти на страницу авторизации 2. Перейти по ссылке "Забыли пароль?" 3. Открывается страница с формой сброса пароля	1. В поле e-mail ввести несуществующий адрес (напр. zabulu_parol_i_pochtynet@mail.ru) 2. Нажать на кнопку "Продолжить"	Ошибка - несуществующий e-mail.	Medium
C163	Проверка ввода в поле e-mail кириллицы	1. Перейти на страницу авторизации 2. Перейти по ссылке "Забыли пароль?" 3. Открывается страница с формой	1. В поле e-mail ввести несуществующий адрес (напр. забыли_пароль_и_почтынет@mail.ru) 2. Нажать на кнопку "Продолжить"	Ошибка - "Укажите правильный e-mail".	Medium

## • Тест-кейсы

ID	Title(Название)	Preconditions (Предусловия)	Steps (Шаги)	Expected Result (Ожидаемый результат)	Priority (Приоритет)
C163	Проверка ввода в поле e-mail кириллицы	1. Перейти на страницу авторизации 2. Перейти по ссылке "Забыли пароль?" 3. Открывается страница с формой	1. В поле e-mail ввести несуществующий адрес (напр. забыли_пароль_и_почтынет@mail.ru) 2. Нажать на кнопку "Продолжить"	Ошибка - "Укажите правильный e-mail".	Medium
C37	Проверить доступность личного кабинета	Перейти на сайт <a href="https://qa.neapro.site/">https://qa.neapro.site/</a>	1. Ввести валидный логин 2. Ввести валидный пароль 3. Нажать кнопку "Войти"/"Подтвердить" 4. Убедиться что загружается страница	Страница Личного кабинета слушателя загружена	Medium
C38	Проверить название страницы на соответствие ТЗ	1. Перейти на сайт <a href="https://qa.neapro.site/">https://qa.neapro.site/</a>	1. Ввести валидный логин 2. Ввести валидный пароль 3. Войти в Личный кабинет слушателя 4. Убедиться что название соответствует	Название "Личный кабинет слушателя"	Medium
C39	Проверить наличие блока "Документы пользователя"	Перейти на сайт <a href="https://qa.neapro.site/">https://qa.neapro.site/</a>	1. Ввести валидный логин 2. Ввести валидный пароль 3. Войти в Личный кабинет слушателя 4. Убедиться в присутствии блока "Персональные данные"	Блок "Персональные данные" присутствует.	Medium
C40	Проверить наличие блока "Документы на обучение"	Перейти на сайт <a href="https://qa.neapro.site/">https://qa.neapro.site/</a>	Ввести валидный логин Ввести валидный пароль Войти в Личный кабинет слушателя Убедиться в присутствии блока "Документы на обучение"	Блок "Документы на обучение" присутствуют.	Medium
C41	Проверить наличие блока загрузки паспорта	Перейти на сайт <a href="https://qa.neapro.site/">https://qa.neapro.site/</a>	1. Ввести валидный логин 2. Ввести валидный пароль 3. Войти в Личный кабинет слушателя 4. Проверить доступность блока загрузки паспорта	Блок загрузки паспорта доступен.	Medium
C42	Проверить наличие блока загрузки диплома об	Перейти на сайт <a href="https://qa.neapro.site/">https://qa.neapro.site/</a>	1. Ввести валидный логин 2. Ввести валидный пароль 3. Войти в Личный кабинет слушателя 4. Проверить наличие блока загрузки	Блок присутствует, но недоступен пользователю.	Medium

# Практическое задание № 3. Тестовая документация платформы bumbleby.ru (qa.neap.site)

## • Тест-кейсы

ID	Title(Название)	Preconditions (Предусловия)	Steps (Шаги)	Expected Result (Ожидаемый результат)	Priority (Приоритет)
C43	Проверить доступность блоков и меню на странице кабинета	Перейти на сайт <a href="https://qa.neapro.site/">https://qa.neapro.site/</a>	1. Ввести валидный логин 2. Ввести валидный пароль 3. Войти в Личный кабинет слушателя 4. Проверить доступность блоков и меню на странице кабинета	Доступен только блок загрузки паспорта	Medium
C44	Проверить описание на странице прикрепления	1. Перейти на сайт <a href="https://qa.neapro.site/">https://qa.neapro.site/</a> 2. Ввести валидный логин 3. Ввести валидный пароль	1. Перейти к загрузке паспорта 2. Проверить описание на странице <a href="https://qa.neapro.site/cabinet/document">https://qa.neapro.site/cabinet/document</a>	Описание присутствует, ошибок не содержит.	Medium
C176	Проверить наличие поля "Фамилия" на форме ручного ввода данных блока	1. Перейти на сайт ( <a href="https://qa.neapro.site/">https://qa.neapro.site/</a> ) 2. Ввести валидный логин 3. Ввести валидный пароль 4. Войти в Личный кабинет слушателя	1. Перейти к загрузке паспорта 2. Проверить наличие поля "Фамилия"	Поле присутствует на форме ручного ввода данных блока прикрепления паспорта	Medium
C49	Проверить поле ввода "Фамилия" на пустые значения	1. Перейти на сайт <a href="https://qa.neapro.site/">https://qa.neapro.site/</a> 2. Ввести валидный логин 3. Ввести валидный пароль 4. Войти в Личный кабинет слушателя	1. Перейти к загрузке паспорта 2. Оставить поле "Фамилия" пустым	Значение не проходит валидацию - сообщение "Укажите свою фамилию"	Medium
C50	Проверить поле ввода "Фамилия" на пробел	1. Перейти на сайт <a href="https://qa.neapro.site/">https://qa.neapro.site/</a> 2. Ввести валидный логин 3. Ввести валидный пароль 4. Войти в Личный кабинет слушателя	1. Перейти к загрузке паспорта 2. В поле "Фамилия" ввести пробел	Значение не проходит валидацию - сообщение "Допустимы только буквы"	Medium
C51	Проверить поле "Фамилия" на ввод латинских букв	1. Перейти на сайт <a href="https://qa.neapro.site/">https://qa.neapro.site/</a> 2. Ввести валидный логин 3. Ввести валидный пароль 4. Войти в Личный кабинет слушателя	1. Перейти к загрузке паспорта 2. В поле "Фамилия" вводим латинские буквы (например Zagorin)	Значение не проходит валидацию - сообщение "Допустимы только буквы"	Medium

## • Тест-кейсы

ID	Title(Название)	Preconditions (Предусловия)	Steps (Шаги)	Expected Result (Ожидаемый результат)	Priority (Приоритет)
C57	Проверить поле "Имя" на ввод латинских букв	1. Перейти на сайт <a href="https://qa.neapro.site/">https://qa.neapro.site/</a> 2. Ввести валидный логин 3. Ввести валидный пароль 4. Войти в Личный кабинет слушателя	1. Перейти к загрузке паспорта 2. В поле "Имя" вводим латинские буквы (напр. Anton)	Значение не проходит валидацию - сообщение "Допустимы только буквы"	Medium
C58	Проверить поля "Имя" на ввод цифр	1. Перейти на сайт <a href="https://qa.neapro.site/">https://qa.neapro.site/</a> 2. Ввести валидный логин 3. Ввести валидный пароль 4. Войти в Личный кабинет слушателя	1. Перейти к загрузке паспорта 2. В поле "Имя" вводим цифры (например 1234567890)	Значение не проходит валидацию - сообщение "Допустимы только буквы"	Medium
C59	Проверить поле "Имя" на ввод спецсимвола	1. Перейти на сайт <a href="https://qa.neapro.site/">https://qa.neapro.site/</a> 2. Ввести валидный логин 3. Ввести валидный пароль 4. Войти в Личный кабинет слушателя	1. Перейти к загрузке паспорта 2. В поле "Имя" вводим символ тире или минус (напр. Франц-Иосиф, Мария-Терезия, Мария-Антуанетта, Мирза-хан, Ахмед-шах и т.д.)	Значение проходит валидацию.	Medium
C60	Проверить поле "Имя" на ввод спецсимволов	1. Перейти на сайт <a href="https://qa.neapro.site/">https://qa.neapro.site/</a> 2. Ввести валидный логин 3. Ввести валидный пароль 4. Войти в Личный кабинет слушателя	1. Перейти к загрузке паспорта 2. В поле "Имя" вводим спецсимволы (! " № ; : ? * ( ) { } [ ] ' / @   # \$ % ^ & # > = + _ и пр.)	Значение не проходит валидацию - сообщение "Допустимы только буквы"	Medium
C174	Проверить наличие поля "Телефон" на форме ручного ввода данных блока прикрепления паспорта	1. Перейти на сайт ( <a href="https://qa.neapro.site/">https://qa.neapro.site/</a> ) 2. Ввести валидный логин 3. Ввести валидный пароль 4. Войти в Личный кабинет слушателя	1. Перейти к загрузке паспорта 2. Проверить наличие поля "Отчество"	Поле присутствует на форме ручного ввода данных блока прикрепления паспорта	Medium
C61	Проверить поле "Отчество" на пустые значения	1. Перейти на сайт <a href="https://qa.neapro.site/">https://qa.neapro.site/</a> 2. Ввести валидный логин 3. Ввести валидный пароль 4. Войти в Личный кабинет слушателя	1. Перейти к загрузке паспорта 2. Оставить поле "Отчество" пустым	Значение проходит валидацию - поле пустое	Medium



# Практическое задание № 3. Тестовая документация платформы bumbleby.ru (qa.neap.site)

## • Тест-кейсы

ID	Title(Название)	Preconditions (Предусловия)	Steps (Шаги)	Expected Result (Ожидаемый результат)	Priority (Приоритет)
C62	Проверить поле "Отчество" на пробел	1. Перейти на сайт <a href="https://qa.neapro.site/">https://qa.neapro.site/</a> 2. Ввести валидный логин 3. Ввести валидный пароль 4. Войти в Личный кабинет слушателя	1. Перейти к загрузке паспорта 2. В поле "Отчество" вводим пробел	Значение не проходит валидацию - сообщение "Только буквы"	Medium
C63	Проверить поле "Отчество" на ввод латинских букв	1. Перейти на сайт <a href="https://qa.neapro.site/">https://qa.neapro.site/</a> 2. Ввести валидный логин 3. Ввести валидный пароль 4. Войти в Личный кабинет слушателя	1. Перейти к загрузке паспорта 2. В поле "Отчество" вводим латинские буквы (напр. Vladimirovich)	Значение не проходит валидацию - сообщение "Только буквы"	Medium
C64	Проверить поле "Отчество" на ввод цифр	1. Перейти на сайт <a href="https://qa.neapro.site/">https://qa.neapro.site/</a> 2. Ввести валидный логин 3. Ввести валидный пароль 4. Войти в Личный кабинет слушателя	1. Перейти к загрузке паспорта 2. В поле "Отчество" вводим цифры (напр. 1234567890)	Значение не проходит валидацию - сообщение "Только буквы"	Medium
C65	Проверить поле "Отчество" на ввод спецсимвола тире или минус	1. Перейти на сайт <a href="https://qa.neapro.site/">https://qa.neapro.site/</a> 2. Ввести валидный логин 3. Ввести валидный пароль 4. Войти в Личный кабинет слушателя	1. Перейти к загрузке паспорта 2. В поле "Отчество" вводим символ тире или минус (напр. И: Антон О: Игорь Эдуардович)	Значение проходит валидацию.	Medium
C66	Проверить поле "Отчество" на ввод спецсимволов	1. Перейти на сайт <a href="https://qa.neapro.site/">https://qa.neapro.site/</a> 2. Ввести валидный логин 3. Ввести валидный пароль 4. Войти в Личный кабинет слушателя	1. Перейти к загрузке паспорта 2. В поле "Имя" вводим спецсимволы (! " № ; : ? * ( ) { } [ ] ' / @   # \$ % ^ &lt; &gt; = + _ и пр.)	Значение не проходит валидацию - сообщение "Только буквы"	Medium
C67	Проверить наличие поля "Телефон" на форме ручного ввода данных блока прикрепления паспорта	1. Перейти на сайт <a href="https://qa.neapro.site/">https://qa.neapro.site/</a> 2. Ввести валидный логин 3. Ввести валидный пароль 4. Войти в Личный кабинет слушателя	1. Перейти к загрузке паспорта 2. Проверить наличие поля "Телефон"	Поле присутствует на форме ручного ввода данных блока прикрепления паспорта	Medium

## • Тест-кейсы

ID	Title(Название)	Preconditions (Предусловия)	Steps (Шаги)	Expected Result (Ожидаемый результат)	Priority (Приоритет)
C68	Проверить поле "Телефон" на пустые значения	1. Перейти на сайт <a href="https://qa.neapro.site/">https://qa.neapro.site/</a> 2. Ввести валидный логин 3. Ввести валидный пароль 4. Войти в Личный кабинет слушателя	1. Перейти к загрузке паспорта 2. Оставить поле "Телефон" пустым	Значение проходит валидацию - поле пустое	Medium
C69	Проверить поле "Телефон" на валидные значения	1. Перейти на сайт <a href="https://qa.neapro.site/">https://qa.neapro.site/</a> 2. Ввести валидный логин 3. Ввести валидный пароль 4. Войти в Личный кабинет слушателя	1. Перейти к загрузке паспорта 2. В поле "Телефон" ввести валидное значение номера (напр. 9854632521)	Значение проходит валидацию.	Medium
C70	Проверить поле "Телефон" на ввод букв	1. Перейти на сайт <a href="https://qa.neapro.site/">https://qa.neapro.site/</a> 2. Ввести валидный логин 3. Ввести валидный пароль 4. Войти в Личный кабинет слушателя	1. Перейти к загрузке паспорта 2. В поле "Телефон" ввести буквы (напр. абвгджклм)	Буквы не вводятся.	Medium
C71	Проверить поле "Телефон" на спецсимволы	1. Перейти на сайт <a href="https://qa.neapro.site/">https://qa.neapro.site/</a> 2. Ввести валидный логин 3. Ввести валидный пароль 4. Войти в Личный кабинет слушателя	1. Перейти к загрузке паспорта 2. В поле "Телефон" ввести символы (напр. ! " № ; : ? * ( ) { } [ ] ' / @   # \$ % ^ &lt; &gt; = + _ и пр.)	Символы не вводятся.	Medium
C72	Проверить поле "Телефон" на заполнение не всей маски	1. Перейти на сайт <a href="https://qa.neapro.site/">https://qa.neapro.site/</a> 2. Ввести валидный логин 3. Ввести валидный пароль 4. Войти в Личный кабинет слушателя	1. Перейти к загрузке паспорта 2. В поле "Телефон" ввести валидное значение номера (напр. 985463)	Значение не проходит валидацию - сообщение "Неверное значение"	Medium
C73	Проверить наличие поля "Дата рождения" на форме ручного ввода данных блока прикрепления паспорта	1. Перейти на сайт <a href="https://qa.neapro.site/">https://qa.neapro.site/</a> 2. Ввести валидный логин 3. Ввести валидный пароль 4. Войти в Личный кабинет слушателя	1. Перейти к загрузке паспорта 2. Проверить наличие поля "Дата рождения"	Поле "Дата рождения" присутствует на форме ручного ввода данных блока прикрепления паспорта	Medium

# Практическое задание № 3. Тестовая документация платформы bumbleby.ru (qa.neap.site)

## • Тест-кейсы

ID	Title(Название)	Preconditions (Предусловия)	Steps (Шаги)	Expected Result (Ожидаемый результат)	Priority (Приоритет)
C74	Проверить поле "Дата рождения" на значения возраста 17 лет	1. Перейти на сайт <a href="https://qa.neapro.site/">https://qa.neapro.site/</a> 2. Ввести валидный логин 3. Ввести валидный пароль 4. Войти в Личный кабинет слушателя	1. Перейти к загрузке паспорта 2. В поле "Дата рождения" выбрать дату возраста равную значению 17 лет	Значение не проходит валидацию - сообщение "Не верное значение"	Medium
C75	Проверить поле "Дата рождения" на значения возраста 18 лет	1. Перейти на сайт <a href="https://qa.neapro.site/">https://qa.neapro.site/</a> 2. Ввести валидный логин 3. Ввести валидный пароль 4. Войти в Личный кабинет слушателя	1. Перейти к загрузке паспорта 2. В поле "Дата рождения" выбрать дату возраста равную значению 18 лет	Значение проходит валидацию	Medium
C76	Проверить поле "Дата рождения" на значения возраста 19 лет	1. Перейти на сайт <a href="https://qa.neapro.site/">https://qa.neapro.site/</a> 2. Ввести валидный логин 3. Ввести валидный пароль 4. Войти в Личный кабинет слушателя	1. Перейти к загрузке паспорта 2. В поле "Дата рождения" выбрать дату возраста равную значению 19 лет	Значение проходит валидацию	Medium
C77	Проверить поле "Дата рождения" на значения возраста 69 лет	1. Перейти на сайт <a href="https://qa.neapro.site/">https://qa.neapro.site/</a> 2. Ввести валидный логин 3. Ввести валидный пароль 4. Войти в Личный кабинет слушателя	1. Перейти к загрузке паспорта 2. В поле "Дата рождения" выбрать дату возраста равную значению 69 лет	Значение проходит валидацию	Medium
C78	Проверить поле "Дата рождения" на значения возраста 70 лет	1. Перейти на сайт <a href="https://qa.neapro.site/">https://qa.neapro.site/</a> 2. Ввести валидный логин 3. Ввести валидный пароль 4. Войти в Личный кабинет слушателя	1. Перейти к загрузке паспорта 2. В поле "Дата рождения" выбрать дату возраста равную значению 70 лет	Значение проходит валидацию	Medium
C79	Проверить поле "Дата рождения" на значения возраста 71 год	1. Перейти на сайт <a href="https://qa.neapro.site/">https://qa.neapro.site/</a> 2. Ввести валидный логин 3. Ввести валидный пароль 4. Войти в Личный кабинет слушателя	1. Перейти к загрузке паспорта 2. В поле "Дата рождения" выбрать дату возраста равную значению 71 год	Значение не проходит валидацию - сообщение "Не верное значение"	Medium
C80	Проверить поле "Дата рождения" вводом значений гггг/мм/дд	1. Перейти на сайт <a href="https://qa.neapro.site/">https://qa.neapro.site/</a> 2. Ввести валидный логин 3. Ввести валидный пароль 4. Войти в Личный кабинет слушателя	1. Перейти к загрузке паспорта 2. В поле "Дата рождения" ввести валидное значение в виде гггг/мм/дд	Поле даты пустое	Medium

## • Тест-кейсы

ID	Title(Название)	Preconditions (Предусловия)	Steps (Шаги)	Expected Result (Ожидаемый результат)	Priority (Приоритет)
C81	Проверить поле "Дата рождения" вводом значений гггг-мм-дд	1. Перейти на сайт <a href="https://qa.neapro.site/">https://qa.neapro.site/</a> 2. Ввести валидный логин 3. Ввести валидный пароль 4. Войти в Личный кабинет слушателя	1. Перейти к загрузке паспорта 2. В поле "Дата рождения" ввести валидное значение в виде гггг-мм-дд	Поле даты пустое	Medium
C82	Проверить поле "Дата рождения" вводом значений ддммгггг	1. Перейти на сайт <a href="https://qa.neapro.site/">https://qa.neapro.site/</a> 2. Ввести валидный логин 3. Ввести валидный пароль 4. Войти в Личный кабинет слушателя	1. Перейти к загрузке паспорта 2. В поле "Дата рождения" ввести валидное значение в виде ддммгггг	Поле даты пустое	Medium
C83	Проверить поле "Дата рождения" вводом значений д-м-гг	1. Перейти на сайт <a href="https://qa.neapro.site/">https://qa.neapro.site/</a> 2. Ввести валидный логин 3. Ввести валидный пароль 4. Войти в Личный кабинет слушателя	1. Перейти к загрузке паспорта 2. В поле "Дата рождения" ввести валидное значение в виде д-м-гг	Поле даты пустое	Medium
C84	Проверить поле "Дата рождения" вводом значений дд,мм,гггг	1. Перейти на сайт <a href="https://qa.neapro.site/">https://qa.neapro.site/</a> 2. Ввести валидный логин 3. Ввести валидный пароль 4. Войти в Личный кабинет слушателя	1. Перейти к загрузке паспорта 2. В поле "Дата рождения" ввести валидное значение в виде дд,мм,гггг	Поле даты пустое	Medium
C85	Проверить поле "Дата рождения" вводом букв	1. Перейти на сайт <a href="https://qa.neapro.site/">https://qa.neapro.site/</a> 2. Ввести валидный логин 3. Ввести валидный пароль 4. Войти в Личный кабинет слушателя	1. Перейти к загрузке паспорта 2. В поле "Дата рождения" ввести буквы (напр. абвгджзклм/abcdifghkl)	Поле даты пустое	Medium
C86	Проверить поле "Дата рождения" вводом символов	1. Перейти на сайт <a href="https://qa.neapro.site/">https://qa.neapro.site/</a> 2. Ввести валидный логин 3. Ввести валидный пароль 4. Войти в Личный кабинет слушателя	1. Перейти к загрузке паспорта 2. В поле "Дата рождения" ввести символы (напр. ! " № ; : ? * ( ) { } [ ] ' / @   # \$ \% % ^ &lt; &gt; = + _ и пр.)	Поле даты пустое	Medium

# Практическое задание № 3. Тестовая документация платформы bumbleby.ru (qa.neap.site)

## • Тест-кейсы

ID	Title(Название)	Preconditions (Предусловия)	Steps (Шаги)	Expected Result (Ожидаемый результат)	Priority (Приоритет)
C87	Проверить наличие поля "Серия" на странице ручного ввода данных блока прикрепления паспорта	1. Перейти на сайт <a href="https://qa.neapro.site/">https://qa.neapro.site/</a> 2. Ввести валидный логин 3. Ввести валидный пароль 4. Войти в Личный кабинет слушателя	1. Перейти к загрузке паспорта 2. Проверить наличие поля "Серия"	Поле "Серия" присутствует на форме ручного ввода данных блока прикрепления паспорта	Medium
C88	Проверить поле "Серия" на пустые значения	1. Перейти на сайт <a href="https://qa.neapro.site/">https://qa.neapro.site/</a> 2. Ввести валидный логин 3. Ввести валидный пароль 4. Войти в Личный кабинет слушателя	1. Перейти к загрузке паспорта 2. Оставить поле "Серия" пустым	Сообщение об ошибке	Medium
C89	Проверить поле "Серия" на валидные значения	1. Перейти на сайт <a href="https://qa.neapro.site/">https://qa.neapro.site/</a> 2. Ввести валидный логин 3. Ввести валидный пароль 4. Войти в Личный кабинет слушателя	1. Перейти к загрузке паспорта 2. В поле "Серия" вводим валидные значения (например 12-21)	Значение проходит валидацию	Medium
C90	Проверить поле "Серия" на ввод букв	1. Перейти на сайт <a href="https://qa.neapro.site/">https://qa.neapro.site/</a> 2. Ввести валидный логин 3. Ввести валидный пароль 4. Войти в Личный кабинет слушателя	1. Перейти к загрузке паспорта 2. В поле "Серия" вводим буквы (напр. аб-вг или ab-cd)	Буквы не вводятся.	Medium
C91	Проверить поле "Серия" на спецсимволы	1. Перейти на сайт <a href="https://qa.neapro.site/">https://qa.neapro.site/</a> 2. Ввести валидный логин 3. Ввести валидный пароль 4. Войти в Личный кабинет слушателя	1. Перейти к загрузке паспорта 2. В поле "Серия" вводим символы (напр. ! " № ; : ? * ( ) { } [ ] ' / @   # \$ % ^ &lt; &gt; ; = + _ и пр.)	Символы не вводятся	Medium
C92	Проверить поле "Серия" на заполнение не всей маски	Перейти на сайт <a href="https://qa.neapro.site/">https://qa.neapro.site/</a> Ввести валидный логин Ввести валидный пароль Войти в Личный кабинет слушателя	Перейти к загрузке паспорта Оставить поле "Серия" вводим значения не полностью (напр. 1_-_3)	Значение не проходит валидацию - сообщение "Не верное значение"	Medium

## • Тест-кейсы

ID	Title(Название)	Preconditions (Предусловия)	Steps (Шаги)	Expected Result (Ожидаемый результат)	Priority (Приоритет)
C93	Проверить наличие поля "Номер" на странице ручного ввода данных блока прикрепления паспорта	1. Перейти на сайт ( <a href="https://qa.neapro.site/">https://qa.neapro.site/</a> ) 2. Ввести валидный логин 3. Ввести валидный пароль 4. Войти в Личный кабинет слушателя	1. Перейти к загрузке паспорта 2. Проверить наличие поля "Номер"	Поле "Номер" присутствует на форме ручного ввода данных блока прикрепления паспорта	Medium
C94	Проверить поле "Номер" на пустые значения	1. Перейти на сайт <a href="https://qa.neapro.site/">https://qa.neapro.site/</a> 2. Ввести валидный логин 3. Ввести валидный пароль 4. Войти в Личный кабинет слушателя	1. Перейти к загрузке паспорта 2. Оставить поле "Номер" пустым	Сообщение об ошибке	Medium
C95	Проверить поле "Номер" на валидные значения	1. Перейти на сайт <a href="https://qa.neapro.site/">https://qa.neapro.site/</a> 2. Ввести валидный логин 3. Ввести валидный пароль 4. Войти в Личный кабинет слушателя	1. Перейти к загрузке паспорта 2. В поле "Номер" вводим валидные значения (например 123456)	Значение проходит валидацию	Medium
C96	Проверить поле "Номер" на ввод букв	1. Перейти на сайт <a href="https://qa.neapro.site/">https://qa.neapro.site/</a> 2. Ввести валидный логин 3. Ввести валидный пароль 4. Войти в Личный кабинет слушателя	1. Перейти к загрузке паспорта 2. В поле "Номер" вводим буквы (напр. абвгдж или abcd fg)	Буквы не вводятся.	Medium
C97	Проверить поле "Номер" на спецсимволы	1. Перейти на сайт <a href="https://qa.neapro.site/">https://qa.neapro.site/</a> 2. Ввести валидный логин 3. Ввести валидный пароль 4. Войти в Личный кабинет слушателя	1. Перейти к загрузке паспорта 2. В поле "Номер" вводим символы (напр. ! " № ; : ? * ( ) { } [ ] ' / @   # \$ % ^ &lt; &gt; ; = + _ и пр.)	Символы не вводятся	Medium
C98	Проверить поле "Номер" на заполнение не всей маски	1. Перейти на сайт <a href="https://qa.neapro.site/">https://qa.neapro.site/</a> 2. Ввести валидный логин 3. Ввести валидный пароль 4. Войти в Личный кабинет слушателя	1. Перейти к загрузке паспорта 2. Оставить поле "Номер" вводим значения не полностью (напр. 1234__)	Значение не проходит валидацию - сообщение "Не верное значение"	Medium



# Практическое задание № 3. Тестовая документация платформы bumbleby.ru (qa.neap.site)

## • Тест-кейсы

ID	Title(Название)	Preconditions (Предусловия)	Steps (Шаги)	Expected Result (Ожидаемый результат)	Priority (Приоритет)
C99	Проверить наличие поля "Код подразделения" на странице ручного ввода данных блока прикрепления паспорта	1. Перейти на сайт <a href="https://qa.neapro.site/">https://qa.neapro.site/</a> 2. Ввести валидный логин 3. Ввести валидный пароль 4. Войти в Личный кабинет слушателя	1. Перейти к загрузке паспорта 2. Проверить наличие поля "Код подразделения"	Поле "Код подразделения" присутствует на форме ручного ввода данных блока прикрепления паспорта	Medium
C100	Проверить поле "Код подразделения" на пустые значения	1. Перейти на сайт <a href="https://qa.neapro.site/">https://qa.neapro.site/</a> 2. Ввести валидный логин 3. Ввести валидный пароль 4. Войти в Личный кабинет слушателя	1. Перейти к загрузке паспорта 2. Оставить поле "Код подразделения" пустым	Сообщение об ошибке	Medium
C101	Проверить поле "Код подразделения" на валидные значения	1. Перейти на сайт <a href="https://qa.neapro.site/">https://qa.neapro.site/</a> 2. Ввести валидный логин 3. Ввести валидный пароль 4. Войти в Личный кабинет слушателя	1. Перейти к загрузке паспорта 2. В поле "Код подразделения" вводим валидные значения (например 123-123)	Значение проходит валидацию	Medium
C102	Проверить поле "Код подразделения" на ввод букв	1. Перейти на сайт <a href="https://qa.neapro.site/">https://qa.neapro.site/</a> 2. Ввести валидный логин 3. Ввести валидный пароль 4. Войти в Личный кабинет слушателя	1. Перейти к загрузке паспорта 2. В поле "Код подразделения" вводим буквы (напр. абв-гдж или abc-dfg)	Буквы не вводятся.	Medium
C103	Проверить поле "Код подразделения" на спецсимволы	1. Перейти на сайт <a href="https://qa.neapro.site/">https://qa.neapro.site/</a> 2. Ввести валидный логин 3. Ввести валидный пароль 4. Войти в Личный кабинет слушателя	1. Перейти к загрузке паспорта 2. В поле "Код подразделения" вводим символы (напр. ! " № ; : ? * ( ) { } [ ] ' / @   # \$ % ^ &lt; &gt; ; = + _ и пр.)	Символы не вводятся	Medium
C104	Проверить поле "Код подразделения" на заполнение не всей маски	1. Перейти на сайт <a href="https://qa.neapro.site/">https://qa.neapro.site/</a> 2. Ввести валидный логин 3. Ввести валидный пароль 4. Войти в Личный кабинет слушателя	1. Перейти к загрузке паспорта 2. Оставить поле "Код подразделения" вводим значения не полностью (напр. 12_-_34)	Значение не проходит валидацию - сообщение "Не верное значение"	Medium

## • Тест-кейсы

ID	Title(Название)	Preconditions (Предусловия)	Steps (Шаги)	Expected Result (Ожидаемый результат)	Priority (Приоритет)
C105	Проверить наличие поля "СНИЛС" на странице ручного ввода данных блока прикрепления паспорта	1. Перейти на сайт <a href="https://qa.neapro.site/">https://qa.neapro.site/</a> 2. Ввести валидный логин 3. Ввести валидный пароль 4. Войти в Личный кабинет слушателя	1. Перейти к загрузке паспорта 2. Проверить наличие поля "СНИЛС"	Поле "СНИЛС" присутствует на форме ручного ввода данных блока прикрепления паспорта	Medium
C106	Проверить поле "СНИЛС" на пустые значения	1. Перейти на сайт <a href="https://qa.neapro.site/">https://qa.neapro.site/</a> 2. Ввести валидный логин 3. Ввести валидный пароль 4. Войти в Личный кабинет слушателя	1. Перейти к загрузке паспорта 2. Оставить поле "СНИЛС" пустым	Сообщение об ошибке	Medium
C107	Проверить поле "СНИЛС" на валидные значения	1. Перейти на сайт <a href="https://qa.neapro.site/">https://qa.neapro.site/</a> 2. Ввести валидный логин 3. Ввести валидный пароль 4. Войти в Личный кабинет слушателя	1. Перейти к загрузке паспорта 2. В поле "СНИЛС" вводим валидные значения (например 123-234-345 67)	Значение проходит валидацию	Medium
C108	Проверить поле "СНИЛС" на ввод букв	1. Перейти на сайт <a href="https://qa.neapro.site/">https://qa.neapro.site/</a> 2. Ввести валидный логин 3. Ввести валидный пароль 4. Войти в Личный кабинет слушателя	1. Перейти к загрузке паспорта 2. В поле "СНИЛС" вводим буквы (напр. абв-бвр-где еж или abc-bcd-cdf-fg)	Буквы не вводятся.	Medium
C109	Проверить поле "СНИЛС" на спецсимволы	1. Перейти на сайт <a href="https://qa.neapro.site/">https://qa.neapro.site/</a> 2. Ввести валидный логин 3. Ввести валидный пароль 4. Войти в Личный кабинет слушателя	1. Перейти к загрузке паспорта 2. В поле "СНИЛС" вводим символы (напр. ! " № ; : ? * ( ) { } [ ] ' / @   # \$ % ^ &lt; &gt; ; = + _ и пр.)	Символы не вводятся	Medium
C110	Проверить поле "СНИЛС" на заполнение не всей маски	1. Перейти на сайт <a href="https://qa.neapro.site/">https://qa.neapro.site/</a> 2. Ввести валидный логин 3. Ввести валидный пароль 4. Войти в Личный кабинет слушателя	1. Перейти к загрузке паспорта 2. Оставить поле "СНИЛС" вводим значения не полностью (напр. 123-2_4-_45 __)	Значение не проходит валидацию - сообщение "Не верное значение"	Medium

# Практическое задание № 3. Тестовая документация платформы bumbleby.ru (qa.neap.site)

## • Тест-кейсы

ID	Title(Название)	Preconditions (Предусловия)	Steps (Шаги)	Expected Result (Ожидаемый результат)	Priority (Приоритет)
C111	Проверить наличие поля "Дата выдачи" на форме ручного ввода данных блока прикрепления паспорта	1. Перейти на сайт <a href="https://qa.neapro.site/">https://qa.neapro.site/</a> 2. Ввести валидный логин 3. Ввести валидный пароль 4. Войти в Личный кабинет слушателя	1. Перейти к загрузке паспорта 2. Проверить наличие поля "Дата выдачи"	Поле "Дата выдачи" присутствует на форме ручного ввода данных блока прикрепления паспорта	Medium
C112	Проверить поле "Дата выдачи" на значения до текущей даты	1. Перейти на сайт <a href="https://qa.neapro.site/">https://qa.neapro.site/</a> 2. Ввести валидный логин 3. Ввести валидный пароль 4. Войти в Личный кабинет слушателя	1. Перейти к загрузке паспорта 2. В поле "Дата выдачи" выбрать значение до текущей даты	Значение проходит валидацию	Medium
C113	Проверить поле "Дата выдачи" на значения текущая дата	1. Перейти на сайт <a href="https://qa.neapro.site/">https://qa.neapro.site/</a> 2. Ввести валидный логин 3. Ввести валидный пароль 4. Войти в Личный кабинет слушателя	1. Перейти к загрузке паспорта 2. В поле "Дата выдачи" выбрать текущую дату	Значение проходит валидацию	Medium
C114	Проверить поле "Дата выдачи" на значения после текущей даты	1. Перейти на сайт <a href="https://qa.neapro.site/">https://qa.neapro.site/</a> 2. Ввести валидный логин 3. Ввести валидный пароль 4. Войти в Личный кабинет слушателя	1. Перейти к загрузке паспорта 2. В поле "Дата выдачи" выбрать значение после текущей даты	Значение не проходит валидацию - сообщение "Не верное значение"	Medium
C115	Проверить поле "Дата выдачи" вводом значений гггг/мм/дд	1. Перейти на сайт <a href="https://qa.neapro.site/">https://qa.neapro.site/</a> 2. Ввести валидный логин 3. Ввести валидный пароль 4. Войти в Личный кабинет слушателя	1. Перейти к загрузке паспорта 2. В поле "Дата выдачи" ввести валидное значение в виде гггг/мм/дд	Поле даты пустое	Medium
C116	Проверить поле "Дата выдачи" вводом значений гггг-дд-мм	1. Перейти на сайт <a href="https://qa.neapro.site/">https://qa.neapro.site/</a> 2. Ввести валидный логин 3. Ввести валидный пароль 4. Войти в Личный кабинет слушателя	1. Перейти к загрузке паспорта 2. В поле "Дата выдачи" ввести валидное значение в виде гггг-мм-дд	Поле даты пустое	Medium

## • Тест-кейсы

ID	Title(Название)	Preconditions (Предусловия)	Steps (Шаги)	Expected Result (Ожидаемый результат)	Priority (Приоритет)
C117	Проверить поле "Дата выдачи" вводом значений ддммгггг	1. Перейти на сайт <a href="https://qa.neapro.site/">https://qa.neapro.site/</a> 2. Ввести валидный логин 3. Ввести валидный пароль 4. Войти в Личный кабинет слушателя	1. Перейти к загрузке паспорта 2. В поле "Дата выдачи" ввести валидное значение в виде ддммгггг	Поле даты пустое	Medium
C118	Проверить поле "Дата выдачи" вводом значений д-м-гг	1. Перейти на сайт <a href="https://qa.neapro.site/">https://qa.neapro.site/</a> 2. Ввести валидный логин 3. Ввести валидный пароль 4. Войти в Личный кабинет слушателя	1. Перейти к загрузке паспорта 2. В поле "Дата выдачи" ввести валидное значение в виде д-м-гг	Поле даты пустое	Medium
C119	Проверить поле "Дата выдачи" вводом значений дд,мм,гггг	1. Перейти на сайт <a href="https://qa.neapro.site/">https://qa.neapro.site/</a> 2. Ввести валидный логин 3. Ввести валидный пароль 4. Войти в Личный кабинет слушателя	1. Перейти к загрузке паспорта 2. В поле "Дата выдачи" ввести валидное значение в виде дд,мм,гггг	Поле даты пустое	Medium
C120	Проверить поле "Дата выдачи" вводом букв	1. Перейти на сайт <a href="https://qa.neapro.site/">https://qa.neapro.site/</a> 2. Ввести валидный логин 3. Ввести валидный пароль 4. Войти в Личный кабинет слушателя	1. Перейти к загрузке паспорта 2. В поле "Дата выдачи" ввести буквы (напр. абвгджклм/abcdifghkl)	Поле даты пустое	Medium
C121	Проверить поле "Дата выдачи" вводом символов	1. Перейти на сайт <a href="https://qa.neapro.site/">https://qa.neapro.site/</a> 2. Ввести валидный логин 3. Ввести валидный пароль 4. Войти в Личный кабинет слушателя	1. Перейти к загрузке паспорта 2. В поле "Дата выдачи" ввести символы (напр. ! " № ; : ? * ( ) { } [ ] ' / @   # \$ % ^ &lt; &gt; = + _ и пр.)	Поле даты пустое	Medium
C177	Проверить наличие поля "Кем выдан" на форме ручного ввода данных блока прикрепления паспорта	1. Перейти на сайт <a href="https://qa.neapro.site/">https://qa.neapro.site/</a> 2. Ввести валидный логин 3. Ввести валидный пароль 4. Войти в Личный кабинет слушателя	1. Перейти к загрузке паспорта 2. Проверить наличие поля "Кем выдан"	Поле "Кем выдан" присутствует на форме ручного ввода данных блока прикрепления паспорта	Medium

# Практическое задание № 3. Тестовая документация платформы bumbleby.ru (qa.neap.site)

## Тест-кейсы

ID	Title(Название)	Preconditions (Предусловия)	Steps (Шаги)	Expected Result (Ожидаемый результат)	Priority (Приоритет)
C122	Проверить поле ввода "Кем выдан" на пустые значения	1. Перейти на сайт <a href="https://qa.neapro.site/">https://qa.neapro.site/</a> 2. Ввести валидный логин 3. Ввести валидный пароль 4. Войти в Личный кабинет слушателя	1. Перейти к загрузке паспорта 2. Оставить поле "Кем выдан" пустым	Значение не проходит валидацию - сообщение "Неверное значение"	Medium
C123	Проверить поле ввода "Кем выдан" на пробел	1. Перейти на сайт <a href="https://qa.neapro.site/">https://qa.neapro.site/</a> 2. Ввести валидный логин 3. Ввести валидный пароль 4. Войти в Личный кабинет слушателя	1. Перейти к загрузке паспорта 2. В поле "Кем выдан" ввести пробел	Значение не проходит валидацию - сообщение "Неверное значение"	Medium
C124	Проверить поле "Кем выдан" на ввод латинских букв	1. Перейти на сайт <a href="https://qa.neapro.site/">https://qa.neapro.site/</a> 2. Ввести валидный логин 3. Ввести валидный пароль 4. Войти в Личный кабинет слушателя	1. Перейти к загрузке паспорта 2. В поле "Фамилия" вводим латинские буквы (например ZAltaiskiy UFMS)	Значение не проходит валидацию - сообщение "Неверное значение"	Medium
C125	Проверить поле "Кем выдан" на ввод цифр	1. Перейти на сайт 2. Ввести валидный логин 3. Ввести валидный пароль 4. Войти в Личный кабинет слушателя	1. Перейти к загрузке паспорта 2. В поле "Кем выдан" вводим цифры (например 1234567890)	Значение проходит валидацию	Medium
C126	Проверить поле "Кем выдан" на ввод спецсимвола тире или минус -	1. Перейти на сайт 2. Ввести валидный логин 3. Ввести валидный пароль 4. Войти в Личный кабинет слушателя	1. Перейти к загрузке паспорта 2. В поле "Кем выдан" вводим символ тире или минус (например 2-м ОВД и т.д.)	Значение проходит валидацию.	Medium
C127	Проверить поле "Кем выдан" на ввод спецсимволов	1. Перейти на сайт 2. Ввести валидный логин 3. Ввести валидный пароль 4. Войти в Личный кабинет слушателя	1. Перейти к загрузке паспорта 2. В поле "Кем выдан" вводим спецсимволы (! " № ; : ? * ( ) { } [ ] ' / @   # \$ \% ^ &lt; &gt; ; = + _ и пр.)	Значение проходит валидацию	Medium

## Тест-кейсы

ID	Title(Название)	Preconditions (Предусловия)	Steps (Шаги)	Expected Result (Ожидаемый результат)	Priority (Приоритет)
C178	Проверить наличие поля "Адрес" на форме ручного ввода данных блока прикрепления паспорта	1. Перейти на сайт ( <a href="https://qa.neapro.site/">https://qa.neapro.site/</a> ) 2. Ввести валидный логин 3. Ввести валидный пароль 4. Войти в Личный кабинет слушателя	1. Перейти к загрузке паспорта 2. Проверить наличие поля "Адрес"	Поле "Адрес" присутствует на форме ручного ввода данных блока прикрепления паспорта	Medium
C128	Проверить поле ввода "Адрес" на пустые значения	1. Перейти на сайт 2. Ввести валидный логин 3. Ввести валидный пароль 4. Войти в Личный кабинет слушателя	1. Перейти к загрузке паспорта 2. Поле "Адрес" оставить пустым	Значение не проходит валидацию	Medium
C129	Проверить поле "Адрес" на пробел	1. Перейти на сайт 2. Ввести валидный логин 3. Ввести валидный пароль 4. Войти в Личный кабинет слушателя	1. Перейти к загрузке паспорта 2. В поле "Адрес" ввести пробел	Значение не проходит валидацию	Medium
C130	Проверить поле "Адрес" на ввод латинских букв	1. Перейти на сайт <a href="https://qa.neapro.site/">https://qa.neapro.site/</a> 2. Ввести валидный логин 3. Ввести валидный пароль 4. Войти в Личный кабинет слушателя	1. Перейти к загрузке паспорта 2. В поле "Адрес" вводим латинские буквы (напр. g. Tula Prirechniy r-n)	Значение не проходит валидацию	Medium
C131	Проверить поля "Адрес" на ввод цифр	1. Перейти на сайт 2. Ввести валидный логин 3. Ввести валидный пароль 4. Войти в Личный кабинет слушателя	1. Перейти к загрузке паспорта 2. В поле "Адрес" вводим цифры (например 1234567890)	Значение не проходит валидацию	Medium
C132	Проверить поле "Адрес" на ввод спецсимвола тире или минус -	1. Перейти на сайт <a href="https://qa.neapro.site/">https://qa.neapro.site/</a> 2. Ввести валидный логин 3. Ввести валидный пароль 4. Войти в Личный кабинет слушателя	1. Перейти к загрузке паспорта 2. В поле "Адрес" вводим символ тире или минус (напр. Ростов-на-Дону)	Значение проходит валидацию.	Medium
C133	Проверить поле "Адрес" на ввод спецсимволов	1. Перейти на сайт 2. Ввести валидный логин 3. Ввести валидный пароль 4. Войти в Личный кабинет слушателя	1. Перейти к загрузке паспорта 2. В поле "Адрес" вводим спецсимволы (! " № ; : ? * ( ) { } [ ] ' / @   # \$ \% ^ &lt; &gt; ; = + _ и пр.)	Сообщение об ошибке	Medium

# Практическое задание № 3. Тестовая документация платформы bumbleby.ru (qa.neap.site)

## • Тест-кейсы

ID	Title(Название)	Preconditions (Предусловия)	Steps (Шаги)	Expected Result (Ожидаемый результат)	Priority (Приоритет)
C134	Проверить доступность страницы с личной информацией пользователя	1. Перейти на сайт <a href="https://qa.neapro.site/">https://qa.neapro.site/</a> 2. Ввести валидный логин 3. Ввести валидный пароль 4. Войти в Личный кабинет слушателя	1. Перейти в меню "Личные данные" 2. Убедиться в доступности страницы с личной информацией пользователя	Страница с личной информацией пользователя доступна	Medium
C135	Проверить наличие поля "Категория"	1. Перейти на сайт <a href="https://qa.neapro.site/">https://qa.neapro.site/</a> 2. Ввести валидный логин 3. Ввести валидный пароль 4. Войти в Личный кабинет слушателя	1. Перейти меню Личные данные 2. Убедиться в наличии поля "Категория"	Поле "Категория" присутствует на форме Личные данные.	Medium
C136	Проверить возможность ввода в поле "Категория"	1. Перейти на сайт <a href="https://qa.neapro.site/">https://qa.neapro.site/</a> 2. Ввести валидный логин 3. Ввести валидный пароль	1. Перейти в меню Личные данные 2. Ввести данных в поле Категория	Данные не вводятся	Medium
C137	Проверить наличие кнопки/ссылки "Смена пароля" на странице Личного кабинета	1. Перейти на сайт <a href="https://qa.neapro.site/">https://qa.neapro.site/</a> 2. Ввести валидный логин 3. Ввести валидный пароль 4. Войти в Личный кабинет слушателя	1. Перейти в меню "Безопасность и вход" 2. Проверить наличие кнопки/ссылки для смены пароля	Кнопка/ссылка для смены пароля присутствует	Medium
C138	Проверить наличие полей "Старый пароль", "Новый пароль" и "Подтверждение пароля"	1. Перейти на сайт <a href="https://qa.neapro.site/">https://qa.neapro.site/</a> 2. Ввести валидный логин 3. Ввести валидный пароль 4. Войти в Личный кабинет слушателя	Перейти в меню "Безопасность и вход" Нажать на кнопку/ссылку "Изменить пароль" Проверить наличие полей на форме "Смена пароля"	Поля присутствуют	Medium

## • Тест-кейсы

ID	Title(Название)	Preconditions (Предусловия)	Steps (Шаги)	Expected Result (Ожидаемый результат)	Priority (Приоритет)
C139	Проверить поле "Старый пароль" на валидные значения	1. Перейти на сайт <a href="https://qa.neapro.site/">https://qa.neapro.site/</a> 2. Ввести валидный логин 3. Ввести валидный пароль 4. Войти в Личный кабинет слушателя	1. Нажать на меню "Профиль" 2. Нажать на кнопку/ссылку "Безопасность и вход" 3. Нажать на кнопку/ссылку "Изменить пароль" 4. В поле "Старый пароль" указать валидный пароль	Значение проходит валидацию	Medium
C140	Проверить поле "Старый пароль" на пустые значения	1. Перейти на сайт <a href="https://qa.neapro.site/">https://qa.neapro.site/</a> 2. Ввести валидный логин 3. Ввести валидный пароль 4. Войти в Личный кабинет слушателя	1. Нажать на меню "Профиль" 2. Нажать на кнопку/ссылку "Безопасность и вход" 3. Нажать на кнопку/ссылку "Изменить пароль" 4. Поле "Старый пароль" оставить пустым	Значение не проходит валидацию - сообщение "Укажите старый пароль"	Medium
C141	Проверить поле "Старый пароль" на не валидные значения	1. Перейти на сайт <a href="https://qa.neapro.site/">https://qa.neapro.site/</a> 2. Ввести валидный логин 3. Ввести валидный пароль 4. Войти в Личный кабинет слушателя	1. Нажать на меню "Профиль" 2. Нажать на кнопку/ссылку "Безопасность и вход" 2. Нажать на кнопку/ссылку "Изменить пароль" 3. В поле "Старый пароль" ввести не валидный пароль (напр. до 8 символов)	Значение не проходит валидацию - сообщение "Старый пароль введен не верно"	Medium
C142	Проверить поле "Старый пароль" на ограничение длины	1. В браузере создать новую вкладку 2. В адресную строку новой вкладки указать адрес сайта <a href="https://ru.lipsum.com">https://ru.lipsum.com</a> 3. На сайте <a href="https://ru.lipsum.com">https://ru.lipsum.com</a> сгенерировать текст в 10 абзацев 4. Скопировать сгенерированный текст	1. Перейти на сайт <a href="https://qa.neapro.site/">https://qa.neapro.site/</a> 2. Ввести валидный логин 3. Ввести валидный пароль 4. Войти в Личный кабинет слушателя 5. Нажать на меню "Профиль" 6. Перейти в кнопку/ссылку "Безопасность и вход" 7. Нажать на кнопку/ссылку "Изменить пароль" 8. В поле "Старый пароль" вставить скопированное значение	Значение проходит валидацию	Medium



# Практическое задание № 3. Тестовая документация платформы bumbleby.ru (qa.neap.site)

## • Тест-кейсы

ID	Title(Название)	Preconditions (Предусловия)	Steps (Шаги)	Expected Result (Ожидаемый результат)	Priority (Приоритет)
C143	Проверить поле "Новый пароль" на валидные значения	1. Перейти на сайт <a href="https://qa.neapro.site/">https://qa.neapro.site/</a> 2. Ввести валидный логин 3. Ввести валидный пароль 4. Войти в Личный кабинет слушателя	1. Нажать на меню "Профиль" 2. Нажать на кнопку/ссылку "Безопасность и вход" 3. Нажать на кнопку/ссылку "Изменить пароль" 4. В поле "Новый пароль" указать валидный пароль	Значение проходит валидацию	Medium
C144	Проверить поле "Новый пароль" на пустые значения	1. Перейти на сайт <a href="https://qa.neapro.site/">https://qa.neapro.site/</a> 2. Ввести валидный логин 3. Ввести валидный пароль	1. Нажать на меню "Профиль" 2. Нажать на кнопку/ссылку "Безопасность и вход" 3. Нажать на кнопку/ссылку "Изменить пароль"	Значение не проходит валидацию - сообщение "Укажите новый"	Medium
C145	Проверить поле "Новый пароль" на не валидные значения	1. Перейти на сайт <a href="https://qa.neapro.site/">https://qa.neapro.site/</a> 2. Ввести валидный логин 3. Ввести валидный пароль 4. Войти в Личный кабинет слушателя	1. Нажать на меню "Профиль" 2. Нажать на кнопку/ссылку "Безопасность и вход" 3. Нажать на кнопку/ссылку "Изменить пароль" 4. В поле "Новый пароль" ввести не валидный пароль (напр. до 8 символов)	Значение не проходит валидацию - сообщение "Недостаточная длина пароля"	Medium
C146	Проверить поле "Новый пароль" на ограничение длины	1. В браузере создать новую вкладку 2. В адресную строку новой вкладки указать адрес сайта <a href="https://ru.lipsum.com">https://ru.lipsum.com</a> 3. На сайте <a href="https://ru.lipsum.com">https://ru.lipsum.com</a> сгенерировать текст в 10 абзацев 4. Скопировать сгенерированный текст	1. Перейти на сайт <a href="https://qa.neapro.site/">https://qa.neapro.site/</a> 2. Ввести валидный логин 3. Ввести валидный пароль 4. Войти в Личный кабинет слушателя 5. Нажать на меню "Профиль" 6. Перейти в кнопку/ссылку "Безопасность и вход" 7. Нажать на кнопку/ссылку "Изменить пароль" 8. В поле "Новый пароль" вставить скопированное значение	Значение проходит валидацию	Medium

## • Тест-кейсы

ID	Title(Название)	Preconditions (Предусловия)	Steps (Шаги)	Expected Result (Ожидаемый результат)	Priority (Приоритет)
C147	Проверить поле "Подтверждение пароля" на валидные значения	1. Перейти на сайт <a href="https://qa.neapro.site/">https://qa.neapro.site/</a> 2. Ввести валидный логин 3. Ввести валидный пароль 4. Войти в Личный кабинет слушателя	1. Нажать на меню "Профиль" 2. Нажать на кнопку/ссылку "Безопасность и вход" 3. Нажать на кнопку/ссылку "Изменить пароль"	Значение проходит валидацию	Medium
C148	Проверить поле "Подтверждение пароля" на пустые значения	1. Перейти на сайт <a href="https://qa.neapro.site/">https://qa.neapro.site/</a> 2. Ввести валидный логин 3. Ввести валидный пароль 4. Войти в Личный кабинет слушателя	1. Нажать на меню "Профиль" 2. Нажать на кнопку/ссылку "Безопасность и вход" 3. Нажать на кнопку/ссылку "Изменить пароль" 4. Поле "Подтверждение пароля" оставить пустым	Значение не проходит валидацию - сообщение "Повторите новый пароль"	Medium
C149	Проверить поле "Подтверждение пароля" на не валидные значения	1. Перейти на сайт <a href="https://qa.neapro.site/">https://qa.neapro.site/</a> 2. Ввести валидный логин 3. Ввести валидный пароль 4. Войти в Личный кабинет слушателя	1. Нажать на меню "Профиль" 2. Нажать на кнопку/ссылку "Безопасность и вход" 3. Нажать на кнопку/ссылку "Изменить пароль" 4. В поле "Подтверждение пароля" ввести не валидный пароль (напр. до 8 символов)	Значение не проходит валидацию - сообщение "Пароли не совпадают"	Medium
C150	Проверить поле "Подтверждение пароля" на ограничение длины	1. В браузере создать новую вкладку 2. В адресную строку новой вкладки указать адрес сайта <a href="https://ru.lipsum.com">https://ru.lipsum.com</a> 3. На сайте <a href="https://ru.lipsum.com">https://ru.lipsum.com</a> сгенерировать текст в 10 абзацев 4. Скопировать сгенерированный текст	1. Перейти на сайт <a href="https://qa.neapro.site/">https://qa.neapro.site/</a> 2. Ввести валидный логин 3. Ввести валидный пароль 4. Войти в Личный кабинет слушателя 5. Нажать на меню "Профиль" 6. Перейти в кнопку/ссылку "Безопасность и вход" 7. Нажать на кнопку/ссылку "Изменить пароль" 8. В поле "Новый пароль" вставить скопированное значение	Значение проходит валидацию	Medium

# Практическое задание № 3. Тестовая документация платформы bumbleby.ru (qa.neap.site)

## • Тест-кейсы

ID	Title(Название)	Preconditions (Предусловия)	Steps (Шаги)	Expected Result (Ожидаемый результат)	Priority (Приоритет)
C151	Проверить доступность формы "Регистрация"	1. Перейти на форму входа ( <a href="https://qa.neapro.site/login/">https://qa.neapro.site/login/</a> )	1. Нажать на кнопку "Регистрация" 2. Проверить что форма регистрации загружена.	Форма регистрации доступна и открыта.	Medium
C152	Проверить наличие компонентов формы (полей и кнопок)	Перейти на сайт ( <a href="https://qa.neapro.site/">https://qa.neapro.site/</a> )	1. Перейти на форму входа 2. Нажать на кнопку "Регистрация" 3. Проверить наличие полей и кнопок на форме "Регистрация"	Поля и кнопки присутствуют на форме "Регистрация"	Medium
C179	Проверить наличие поля "Фамилия" на форме "Регистрация"		1. Перейти на сайт ( <a href="https://qa.neapro.site/">https://qa.neapro.site/</a> ) 2. Нажать на кнопку "Регистрация" 3. Проверить наличие поля "Фамилия" на форме "Регистрация"	Поле "Фамилия" присутствует на форме "Регистрация"	Medium
C153	Проверить поле ввода "Фамилия" на пустые значения		1. Перейти на сайт ( <a href="https://qa.neapro.site/">https://qa.neapro.site/</a> ) 2. Нажать на кнопку "Регистрация" 3. Поле "Фамилия" оставить пустым	Значение не проходит валидацию - сообщение "Укажите свою фамилию"	Medium
C169	Проверить поле ввода "Фамилия" на пробел		1. Перейти на сайт ( <a href="https://qa.neapro.site/">https://qa.neapro.site/</a> ) 2. Нажать на кнопку "Регистрация" 3. В поле "Фамилия" ввести пробел	Значение не проходит валидацию - сообщение "Допустимы только буквы"	Medium
C170	Проверить поле "Фамилия" на ввод латинских букв		1. Перейти на сайт ( <a href="https://qa.neapro.site/">https://qa.neapro.site/</a> ) 2. Нажать на кнопку "Регистрация" 3. В поле "Фамилия" вводим латинские буквы (например Zagorin)	Значение не проходит валидацию - сообщение "Допустимы только буквы"	Medium

## • Тест-кейсы

ID	Title(Название)	Preconditions (Предусловия)	Steps (Шаги)	Expected Result (Ожидаемый результат)	Priority (Приоритет)
C171	Проверить поле "Фамилия" на ввод цифр		1. Перейти на сайт ( <a href="https://qa.neapro.site/">https://qa.neapro.site/</a> ) 2. Нажать на кнопку "Регистрация" 3. В поле "Фамилия" вводим цифры (например 1234567890)	Значение не проходит валидацию - сообщение "Допустимы только буквы"	Medium
C172	Проверить поле "Фамилия" на ввод спецсимвола тире или минус -		1. Перейти на сайт ( <a href="https://qa.neapro.site/">https://qa.neapro.site/</a> ) 2. Нажать на кнопку "Регистрация" 3. В поле "Фамилия" вводим символ тире или минус (например Мамин-Сибиряк, Римский-Корсаков, Петров-Водкин и т.д.)	Значение проходит валидацию.	Medium
C173	Проверить поле "Фамилия" на ввод спецсимволов		1. Перейти на сайт ( <a href="https://qa.neapro.site/">https://qa.neapro.site/</a> ) 2. Нажать на кнопку "Регистрация" 3. В поле "Фамилия" вводим спецсимволы (! " № ; : ? * ( ) { } [ ] ' / @   # \$ \% ^ & !t; &gt; = + _ и пр.)	Значение не проходит валидацию - сообщение "Допустимы только буквы"	Medium
C180	Проверить наличие поля "Имя" на форме "Регистрация"		1. Перейти на сайт ( <a href="https://qa.neapro.site/">https://qa.neapro.site/</a> ) 2. Нажать на кнопку "Регистрация" 3. Проверить наличие поля "Имя" на форме "Регистрация"	Поле "Имя" присутствует на форме "Регистрация"	Medium
C154	Проверить поле "Имя" на пустые значения		1. Перейти на сайт ( <a href="https://qa.neapro.site/">https://qa.neapro.site/</a> ) 2. Нажать на кнопку "Регистрация" 3. Поле "Имя" оставить пустым	Значение не прошло валидацию - сообщение "Укажите своё имя"	Medium
C164	Проверить поле "Имя" на пробел		1. Перейти на сайт ( <a href="https://qa.neapro.site/">https://qa.neapro.site/</a> ) 2. Нажать на кнопку "Регистрация"	Значение не проходит валидацию - сообщение	Medium
C165	Проверить поле "Имя" на ввод латинских букв		1. Перейти на сайт ( <a href="https://qa.neapro.site/">https://qa.neapro.site/</a> ) 2. Нажать на кнопку "Регистрация" 3. В поле "Имя" вводим латинские	Значение не проходит валидацию - сообщение "Допустимы только	Medium

## Практическое задание № 3. Тестовая документация платформы bumbleby.ru (qa.neap.site)

### • Тест-кейсы

ID	Title(Название)	Preconditions (Предусловия)	Steps (Шаги)	Expected Result (Ожидаемый результат)	Priority (Приоритет)
C166	Проверить поля "Имя" на ввод цифр		1. Перейти на сайт (https://qa.neapro.site/) 2. Нажать на кнопку "Регистрация" 3. В поле "Имя" вводим цифры (например 1234567890)	Значение не проходит валидацию - сообщение "Допустимы только буквы"	Medium
C167	Проверить поле "Имя" на ввод спецсимвола тире или минус -		1. Перейти на сайт (https://qa.neapro.site/) 2. Нажать на кнопку "Регистрация" 3. В поле "Имя" вводим символ тире или минус (напр. Франц-Иосиф, Мария-Терезия, Мария-Антуанетта, Мирза-хан, Ахмед-шах и т.д.)	Значение проходит валидацию.	Medium
C168	Проверить поле "Имя" на ввод спецсимволов		1. Перейти на сайт (https://qa.neapro.site/) 2. Нажать на кнопку "Регистрация" 3. В поле "Имя" вводим спецсимволы (! " № ; : ? * ( ) { } [ ] ' / @   # \$ \% ^ &lt; &gt; = + _ и пр.)	Значение не проходит валидацию - сообщение "Допустимы только буквы"	Medium
C155	Проверить наличие поля "e-mail" на форме "Регистрация"		1. Перейти на сайт (https://qa.neapro.site/) 2. Нажать на кнопку "Регистрация" 3. Проверить наличие поля "e-mail" на форме "Регистрация"	Поле "e-mail" присутствует на форме "Регистрация"	Medium
C156	Проверить поле e-mail на пустые значения		1. Перейти на сайт (https://qa.neapro.site/) 2. Нажать на кнопку "Регистрация" 3. Поле e-mail оставить пустое. 4. Нажать на кнопку "Регистрация"	Ошибка - "Укажите правильный e-mail".	Medium
C159	Проверить работу кнопки "Регистрация" на форме "Регистрация"	Перейти на сайт (https://qa.neapro.site/)	1. Перейти на форму входа 2. Ввести в поле "Фамилия" валидное значение 3. Ввести в поле "Имя" валидное значение	Появляется сообщение с просьбой проверить электронную почту и перейти по ссылке из	Medium

### • Тест-кейсы

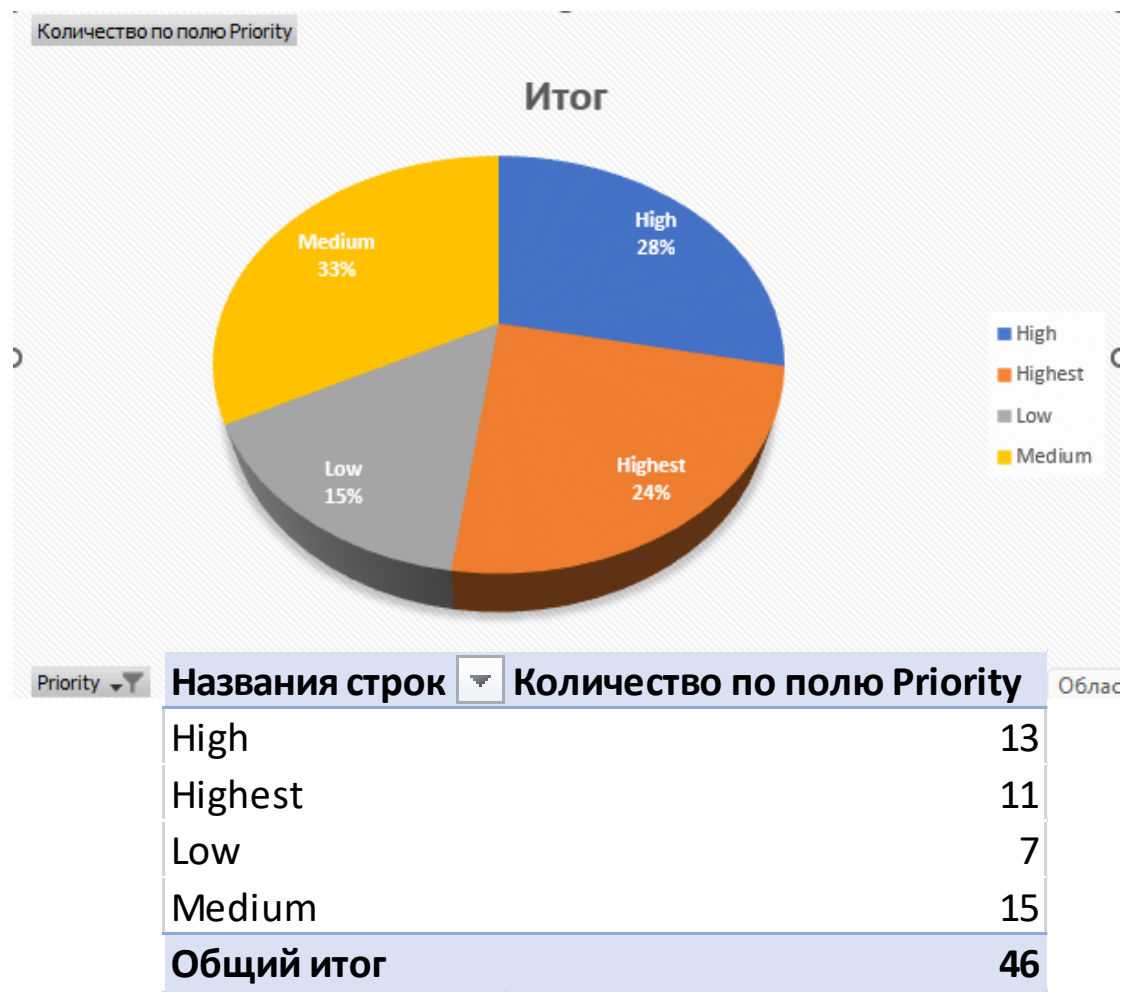
ID	Title(Название)	Preconditions (Предусловия)	Steps (Шаги)	Expected Result (Ожидаемый результат)	Priority (Приоритет)
C160	Проверить работу кнопки "Отмена"		1. Перейти на сайт (https://qa.neapro.site/) 2. Нажать на кнопку "Регистрация" 3. Нажать на кнопку/ссылку "Отмена"	Переход на страницу авторизации.	Medium
C161	Проверить получение письма с ссылкой - подтверждение м.	Перейти на сайт (https://qa.neapro.site/)	1. Перейти на форму входа 2. Ввести в поле "Фамилия" валидное значение 3. Ввести в поле "Имя" валидное значение 4. Ввести в поле "e-mail" валидное значение 5. Нажать на кнопку "Регистрация" 6. Зайти на почту. 7. Проверить папку "Входящие"/"Спам"	Письмо получено.	Medium



Практическое задание № 3. Тестовая документация платформы [bumbleby.ru](https://bumbleby.ru) ([qa.neap.site](https://qa.neap.site))

1. Баг-репорты

Баги по приоритету



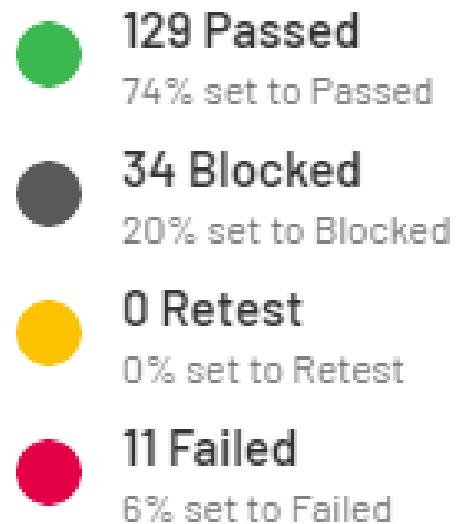
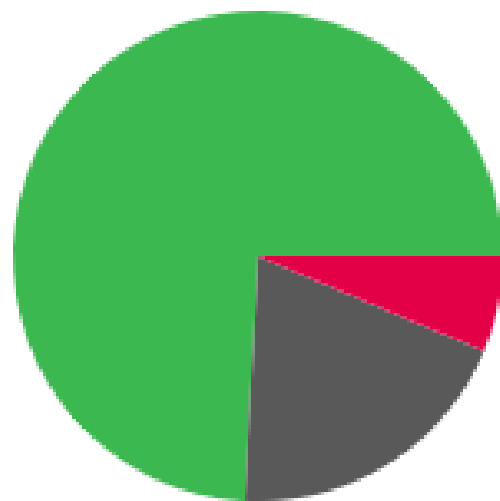
Общий результат по чек-листу




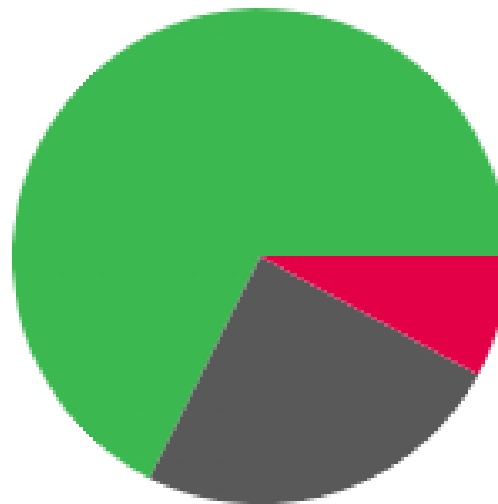
## Практическое задание № 4. Виды тестирования платформы bumbleby.ru (qa.neap.site)

Техники тест-дизайна (класс эквивалентности и граничных значений):

• До



• После



## Практическое задание № 5. Инструменты автоматизации

Selenium IDE - bumbleby.ru

Project: bumbleby.ru

Tests ▾ +

Search tests... 🔍

▶ ⏮ ⏪ ⏩ ⏭

https://qa.neapro.site/cabinet/documents

	Command	Target	Value
✓ 01. Вход на платформу			
✓ 02. Загрузка паспорта	1 ✓ open	https://qa.neapro.site/login	
✓ 03. Загрузка диплома	2 ✓ click	css=.fieldset:nth-child(1) input	
✓ 04. Загрузка договора	3 ✓ type	css=.fieldset:nth-child(1) input	den.kbr@mail.ru
✓ 05. Загрузка Заявления	4 ✓ type	css=.fieldset:nth-child(2) input	12369qwert
✓ 06. Загрузка Согласия	5 ✓ pause	2000	
	6 ✓ click	css=.btn	
	7 ✓ close		

## Практическое задание № 5. Инструменты автоматизации

Selenium IDE - bumbleby.ru

Project: bumbleby.ru

Tests +

Search tests...

https://qa.neapro.site/cabinet/documents

	Command	Target	Value
1	✓ open	https://qa.neapro.site/cabinet/documents	
2	✓ click	css=.active .document-tile:nth-child(1) > img	
3	✓ click	id=surname	
4	✓ type	id=surname	Белоусов
5	✓ type	id=name	Денис
6	✓ click	css=.popup_banner_close	
7	✓ type	id=patronymic	Викторович
8	✓ click	name=date	
9	✓ type	name=date	01.01.1994
10	✓ type	css=#dateOfIssue .mx-input	12.02.2008
11	✓ type	id=passportSeries	33-33
12	✓ type	id=passportNumber	333333
13	✓ type	id=code	666-666
14	✓ type	id=cardId	666-666-666 66
15	✓ type	id=issued	2-м ОВД г. Нальчик
16	✓ type	css=.vue-dadata__input	г Нальчик
17	✓ click	css=.vue-dadata__input	
18	✓ click	css=.vue-dadata__suggestions-item	г Нальчик
19	✓ click	id=phone	
20	✓ type	id=phone	9999999999
21	✓ type	css=.upload-widget > input	D:\Users\DenKB\Downloads\16_06_22_Tectirovanie PO\Test Load Documents\passport_1_2.pdf
22	✓ click	css=.fill	

## Практическое задание № 5. Инструменты автоматизации

Selenium IDE - bumbleby.ru

Project: bumbleby.ru

Tests +

Search tests...

https://qa.neapro.site/cabinet/documents

	Command	Target	Value
✓ 01. Вход на платформу			
✓ 02. Загрузка паспорта			
✓ 03. Загрузка диплома			
✓ 04. Загрузка договора			
✓ 05. Загрузка Заявления			
✓ 06. Загрузка Согласия			

	Command	Target	Value
1	✓ open	https://qa.neapro.site/cabinet/documents	
2	✓ click	css= active .document-title:nth-child(2) > .document-name	
3	✓ type	css= upload-widget > input	D:\Users\DenKB\Downloads\16_06_22_Tectirovanie PO\Test Load Documents\Diplom.pdf
4	✓ click	css= fill	
5	✓ close		

Selenium IDE - bumbleby.ru

Project: bumbleby.ru

Tests +

Search tests...

https://qa.neapro.site/cabinet/documents

	Command	Target	Value
✓ 01. Вход на платформу			
✓ 02. Загрузка паспорта			
✓ 03. Загрузка диплома			
✓ 04. Загрузка договора			
✓ 05. Загрузка Заявления			
✓ 06. Загрузка Согласия			

	Command	Target	Value
1	✓ open	https://qa.neapro.site/cabinet/documents	
2	✓ click	css= form:nth-child(3) .document-title:nth-child(2) > .document-name	
3	✓ click	xpath=//div[@id='_layout']/div/div[3]/div/div/div[3]/div/div/div[2]/div[3]/div[2]/button[2]	
4	✓ type	css= upload-widget > input	D:\Users\DenKB\Downloads\16_06_22_Tectirovanie PO\Test Load Documents\Zayava.pdf
5	✓ click	css= fill	
6	✓ close		

Selenium IDE - bumbleby.ru

Project: bumbleby.ru

Tests +

Search tests...

https://qa.neapro.site/cabinet/documents

	Command	Target	Value
✓ 01. Вход на платформу			
✓ 02. Загрузка паспорта			
✓ 03. Загрузка диплома			
✓ 04. Загрузка договора			
✓ 05. Загрузка Заявления			
✓ 06. Загрузка Согласия			

	Command	Target	Value
1	✓ open	https://qa.neapro.site/cabinet/documents	
2	✓ click	css= form:nth-child(3) .document-title:nth-child(1) > .document-name	
3	✓ click	css= btn:nth-child(2)	
4	✓ type	css= upload-widget > input	D:\Users\DenKB\Downloads\16_06_22_Tectirovanie PO\Test Load Documents\contract.pdf
5	✓ click	css= fill	
6	✓ close		

Selenium IDE - bumbleby.ru

Project: bumbleby.ru

Tests +

Search tests...

https://qa.neapro.site/cabinet/documents

	Command	Target	Value
✓ 01. Вход на платформу			
✓ 02. Загрузка паспорта			
✓ 03. Загрузка диплома			
✓ 04. Загрузка договора			
✓ 05. Загрузка Заявления			
✓ 06. Загрузка Согласия			

	Command	Target	Value
1	✓ open	https://qa.neapro.site/cabinet/documents	
2	✓ click	css= form:nth-child(3) .document-title:nth-child(3) > .document-name	
3	✓ click	xpath=//div[@id='_layout']/div/div[3]/div/div/div[3]/div/div/div[2]/div[3]/div[2]/button[2]	
4	✓ type	css= upload-widget > input	D:\Users\DenKB\Downloads\16_06_22_Tectirovanie PO\Test Load Documents\Soglasie.pdf
5	✓ click	css= fill	
6	✓ close		

# Заключение:

## 1. Что имею?

- Чёткое понимание – что такое тестирование и какие виды.
- Кто такой тестировщик и его место в жизненном цикле ПО.
- Обязанности тестировщика, методы и инструментарий их выполнения.

## 2. К чему стремиться?

- Практика и совершенствование в этой сфере.





Google Drive

## **Ссылки на практические работы:**



github.com/denkbr



1. Практическое задание № 1. Входные данные для тестирования [bumbleby.ru](https://bumbleby.ru)
2. Практическое задание № 2. Виды тестирования платформы [bumbleby.ru](https://bumbleby.ru)
3. Практическое задание № 3. Тестовая документация платформы [bumbleby.ru](https://bumbleby.ru)
4. Практическое задание № 4. Виды тестирования платформы [bumbleby.ru](https://bumbleby.ru)
5. Практическое задание № 5. Инструменты автоматизации

### Контакты:



den.kbr@mail.ru



2022 год