

政e通财政版

版本号：2.2

移动用户手册



目 录 CONTENTS

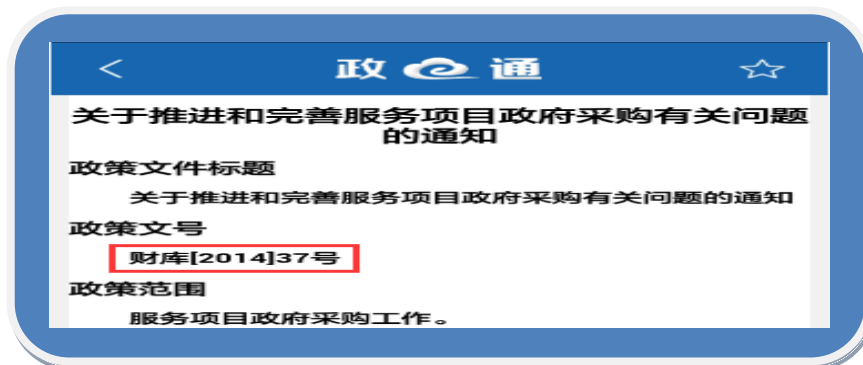
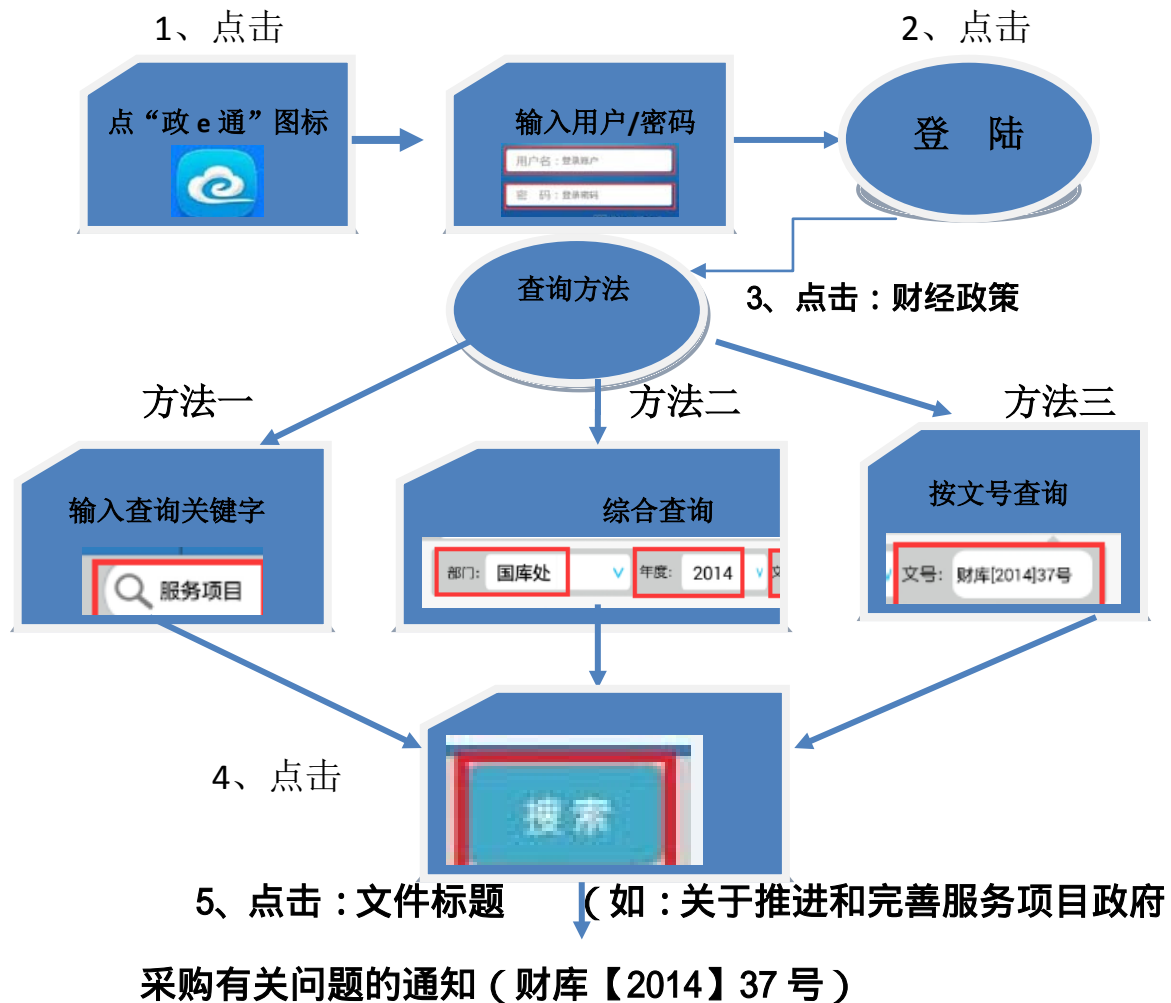
一、政e通财政版快捷使用方法

二、政e通功能及应用

- 01) 用户登录
- 02) 查询功能
- 03) 财经政策
- 04) 返回功能
- 05) 收藏夹
- 06) 法律法规
- 07) 政策解读
- 08) 财经简讯
- 09) 工作汇报
- 10) 预算执行
- 11) 部门预算

三、系统安装与配置

四、关于我们



本地 PDF 文档，如出现异常无法打开的情况，可能是发生了误操作的情形或安装了其他软件导致的错误。请长按“正文”或“附件”的 PDF“标题”，出现“正在下载”进度条，软件将快速重新下载并修复该文档。修复后可正常查阅。

二、政 e 通功能及应用

2.1、用户登录

2.1.1 登录方式

登录**政 e 通**，首先在移动用机（平板或手机）上找到**政 e 通**的图标，如下图 1 所示：



图 1

2.1.2 登录界面

点击此图标，进入此页面。如下图 2 所示：



图 2

输入用户名和密码即可登录。

(**注**：第一次登录必须使用系统管理员提供的登录名和密码)

(1) 记住密码

根据我们自己的需要，可以点击上面的记住账号密码，系统将自动记住我们首次输入的用户名和密码，方便我们日后的登录。

(2) 修改密码

首次登录的密码是系统管理员统一设置的，为了安全起见，我们可以点击修改密码，输入自己的新密码。

输入正确的用户名和密码后，将会成功登录到政 e 通软件，我们

将会看到如下界面。如下图 3.1 和 3.2 所示：



图 3.1



图 3.2

在该界面，可以看到有 9 个不同的图标，分别是政 e 通产品提供各类服务信息的财经政策、法律法规、政策解读、财经简讯等四个模块，以及方便财政领导海量查看各类管理信息的工作汇报、预算执行、部门预算、依法行政、工作报告等模块。

2.2、查询功能

点击“财经政策”图标，出现如下图 4 所示的内容：



图 4

我们可以在界面顶端看到有一个关键字查询功能。如下图 5 所示：



图 5

2.2.1 关键字查询

关键字搜索有两种方法：

(1) 关键词查询方式。直接输入文件标题中包含的：**两个字**。点击搜索，下面显示出所有包含这“**两个字**”的文件。

例如：我们搜索文件标题中包含有“加强”这一词语。在输入栏内输入“**加强**”，点击搜索，即可查到相应的文件。如下图 6 所示：



图 6

（2）间隔关键字查询方式。输入两个词语，中间用空格隔开，点击搜索，下面显示出所有包含这两个词语的文件。

例如：我们搜索文件标题中包含有“加强 管理”这两个词语。在输入栏内输入“加强 管理”，点击搜索，即可查到相应的文件。如下图 7 所示：



图 7

除了关键字查询外，还可以根据部门、年度和文号进行查询，便于用户能更准确的查找出自己的想要的文件。如下图 8 所示：



图 8

2.2.2 按职能部门查询

点击所有部门，我们可以清楚的看到所有的职能部门，比如：办公室、预算处、人事处、综改办、监督局、资产处、政采处等。如下图 9 所示：



图 9

例如：我们查询“行政政法处”这一部门下的文件。在部门后面选择“行政政法处”，点击搜索，即可查看到该部门下的所文件。如下图 10 所示：



图`10

2.2.3 按年度查询

点击年度，我们可以清楚的看到文件的所有年度，比如：
2015、2014、2013 等。如下图 11 所示：



图 11

例如：我们搜索所有部门中年度为“2006”的文件。在年度后面选择“2006”，点击搜索，即可查看所有部门下，2006 年的文件。如下图 12 所示：



图 12

2.2.4 按文号查询

点击文号，输入自己想要查找的文件文号即可。

根据文号搜索有两种方法：

(1) 在文号后面手工输入文号中的关键字，点击搜索，即可查看到文号中包含此文字的文件。

例如：我们要查找文号中包含“苏财”这一词的文件。在文号后面的输入框中输入“苏财”，点击搜索，即可查看到相对应的文件。如下图 13 所示：



图 13

(2) 在文号后面手工输入文号中的数字，点击搜索，即可查看到文号中包含此数字的文件。

例如：我们要查找文号中包含“148号”的文件。在文号后面的输入框中输入“148号”，点击搜索，即可查看到相对应的文件。如下图所示：



图 14

2.2.5 综合查询

在高级查找中，我们还可以两个查询条件一起查询。

例如：我们要查找“2006 年行政政法处”下面的文件，在部门后面选择“行政政法处”，在年度后面选择“2006”，即可查询出相对应的文件。如下图 15 所示：



图 15

2.3、财经政策

点击文件名称，进入政策提要页面。

例如：我们查看“省政府关于印发江苏省实施中华人民共和国车船税法办法的通知”这一文件。如下图 16 所示：

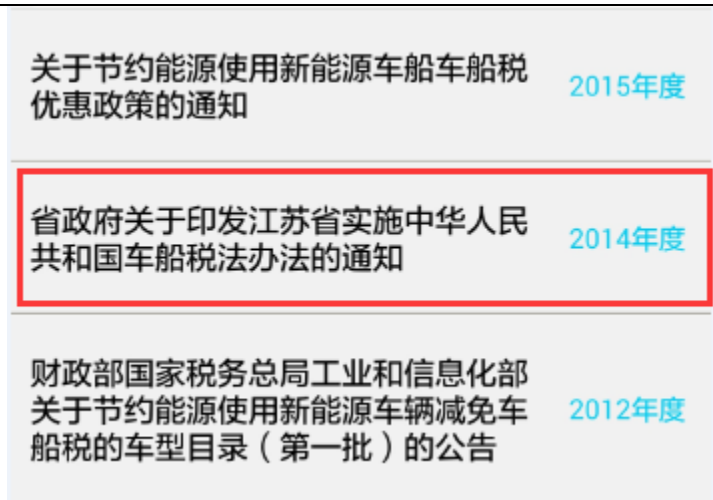


图 16

2.3.1 阅读政策提要

点击该文件名，进入文件政策提要界面。如下图 17 所示：

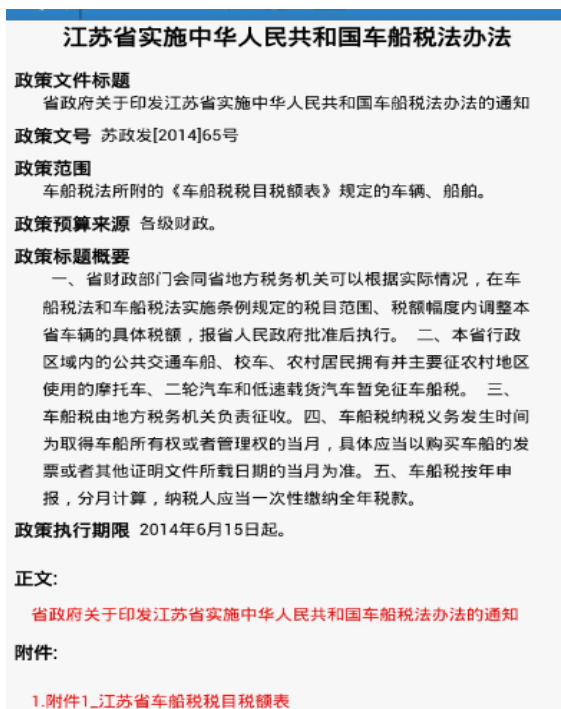


图 17

文件政策提要页面呈现给我们的是此文件所包含的：政策文标题、政策文号、政策范围、政策预算来源、新政策标准、政策执行期限、正文以及与此文件有关的附件文件。

2.3.2 阅读文件正文

为了方便客户了解此文件，我们可以点击正文下面的红色字体的 PDF 查看此文件的正文。如下图 18 所示：

正文:

省政府关于印发江苏省实施中华人民共和国车船税法办法的通知

图 18

进入此文件的正文部分，如下图 19 所示：



图 19

2.3.3 阅读文件附件

为了进一步了解此文件，我们可以点击附件下面的红色字体的 PDF 查看与此文件有关的附件。如下图 20 所示：

附件:

1.附件1_江苏省车船税税目税额表

图 20

进入此文件的附件部分，如下图 21 所示：

附件

江苏省车船税税目税额表

税 目		计税单位	年税额标准	备 注
乘用车〔按发动机气缸容量(排气量)分档〕	1.0升(含)以下的	每辆	120元	核定载客人数 9人(含)以下
	1.0升以上至 1.6升(含)的		300元	
	1.6升以上至 2.0升(含)的		360元	
	2.0升以上至 2.5升(含)的		660元	
	2.5升以上至 3.0升(含)的		1200元	
	3.0升以上至 4.0升(含)的		2400元	
	4.0升以上的		3600元	
商用车	客车	中型	480元	核定载客人数 9人至 20人,包括电车
		大型	540元	核定载客人数 20人以上,包括电车
	货车		60元	包括半挂牵引车、三轮汽车和低速载货汽车等
挂车		整备质量每吨	30元	
其他车辆	专用作业车		60元	不包括推土机、拖拉机运输机组
	轮式专用机械车		60元	
摩托车		每辆	60元	
船舶	机动船舶	净吨位不超过 200吨的	3元	拖船,非机动驳船按照机动船舶税额的 50%计算
		净吨位超过 200吨但不超过 2000吨的	4元	
		净吨位超过 2000吨但不超过 10000吨的	5元	
		净吨位超过 10000吨的	6元	
	游艇	艇身长度不超过 10米的	600元	
		艇身长度超过 10米但不超过 18米的	900元	
		艇身长度超过 18米但不超过 30米的	1300元	
		艇身长度超过 30米的	2000元	
		辅助动力帆船	600元	

图 21

本地 PDF 文档，如出现异常无法打开的情况，可能是发生了误操作的情形或安装了其他软件导致的错误。请**长按**“正文”或“附件”的 PDF“**标题**”，出现“正在下载”进度条，软件将快速重新下载并修复该文档，修复后可正常查阅。

2.4、返回功能

2.4.1 从政策提要界面返回

当我们进入政策提要界面，需要回到主界面的时候，可以点击政策提要页面顶端的“返回”按钮返回到主页面。如下图 22 所示：



图 22

2.4.2 从 PDF 界面返回

当我们进入 PDF 查看文件正文结束后，我们可以点击 PDF 页面顶端的“退出”按钮退出。如下图 23 所示：

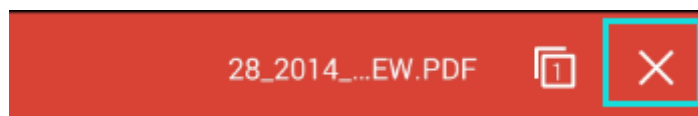


图 23

2.4.3 从文件底部返回到顶端

当阅读的数据量过大的时候，我们可以点击右侧底部的“Top”按钮返回到页面顶端。如下图 24 所示：

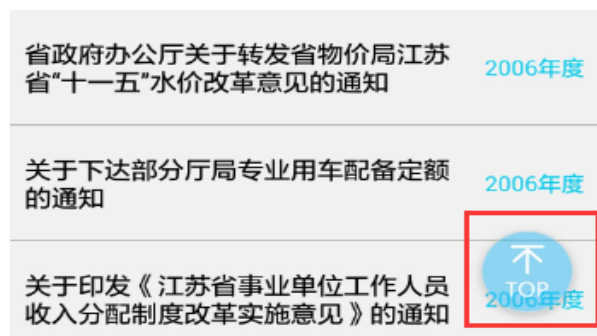


图 24

2.5、收藏夹

我们会在成功登录后的主页面右上角看到有一个“收藏夹”的功能。如下图 25 所示：



图 25

2.5.1 添加收藏

点击“政策提要”界面右上角的收藏，可以对需要保存的文件进行收藏，如下图 26 所示：

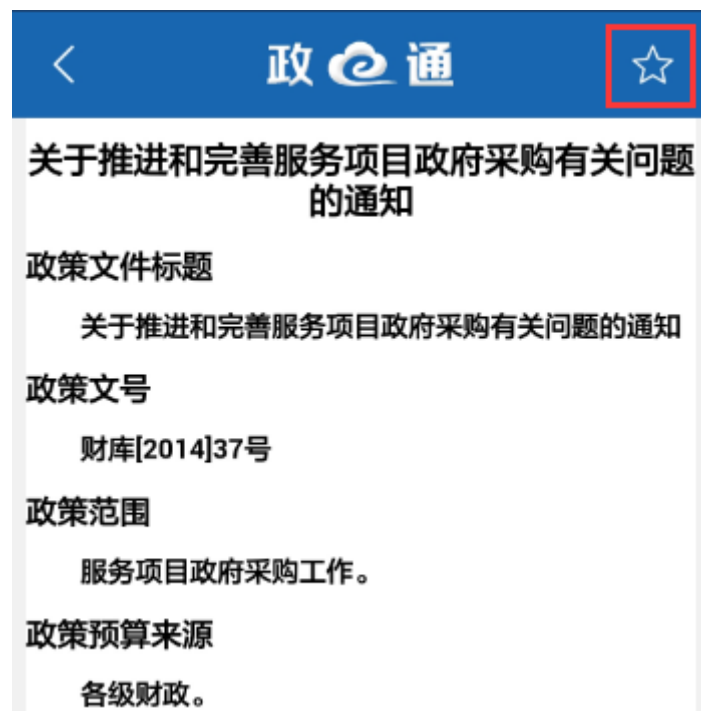


图 26

当政策提要界面右上角显示“已收藏”，说明该文件已经加入到了收藏夹中。

2.5.2 查看收藏

进入“财经政策主界面”，点击“主界面”右上角的收藏夹，我们可以在收藏夹内看到我们之前收藏的文件，如下图 27 所示：

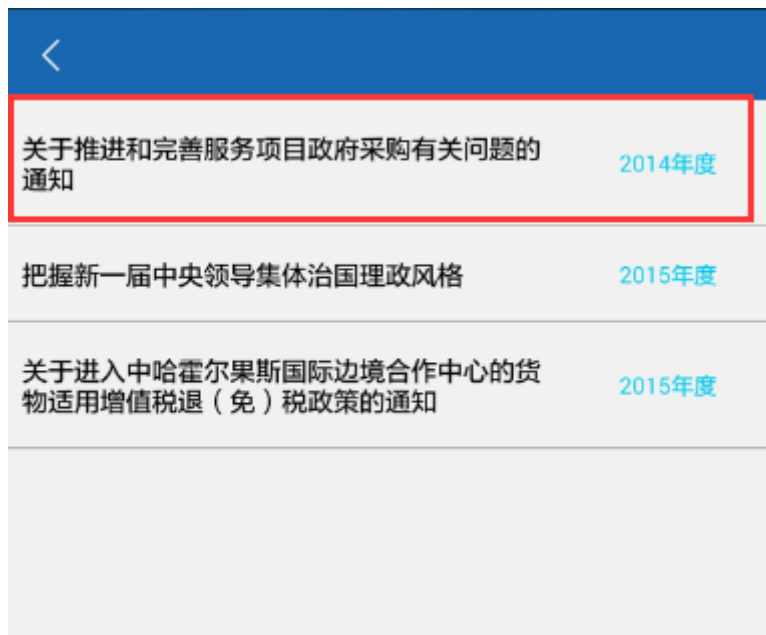


图 27

2.5.3 取消收藏

点击文件名，进入文件政策提要界面，再次点击收藏夹，该文件就从收藏夹内删除了。如下图 28 所示：



图 28

2.6、法律法规

操作方法参照“财经政策”，提供各类法律、法规信息的查询。

2.7、政策解读

政策解读文件与财经政策和法律法规的最大的区别就是，财经政策和法律法规主要是为了方便领导阅读、节省领导时间，对文件重点部分进行“政策提要”。“政策解读”本身就是政策制发的权威人士解读。

点击“政策解读”图标，出现如下图 29 出现的界面：



图 29

点击文件名，出现的如下图 30 出现的界面，即：政策解读与财经政策和法律法规的区别：



图 30

点击正文下方的红色标题，进入政策解读主文界面，如下图 31

所示：



图 31

2.8、财经简讯

采用互联网链接方式，拓展信息渠道，提供领导了解和掌握各类最新财经政策信息，开拓视野。点击财经简讯图标，如下图 32 所示：



图 32

如果简讯很多，也可以通过关键字，年度、月份和日期搜索。

点击财经简讯中的文件，即可连接到相关简讯内容的网站，领导不仅可以看到简讯的正文内容，还可以了解各类最新的财经政策信息。如下图 33 所示：



图 33

2.9、工作汇报

工作汇报是工作人员向其分管领导汇报的工作内容，领导可点此查阅。如下图 34 所示：



图 34

2.9.1 工作汇报接收

点击“工作汇报”图标，出现如上图 34 所示的界面，下拉屏幕进行刷新或者点击“新汇报”按钮，界面显示正在加载中。如下图 35.1 所示：



图 35.1

等待加载结束后，会出现工作汇报接收选择界面，在对应文件的框中勾选，如下图 35.2 所示：

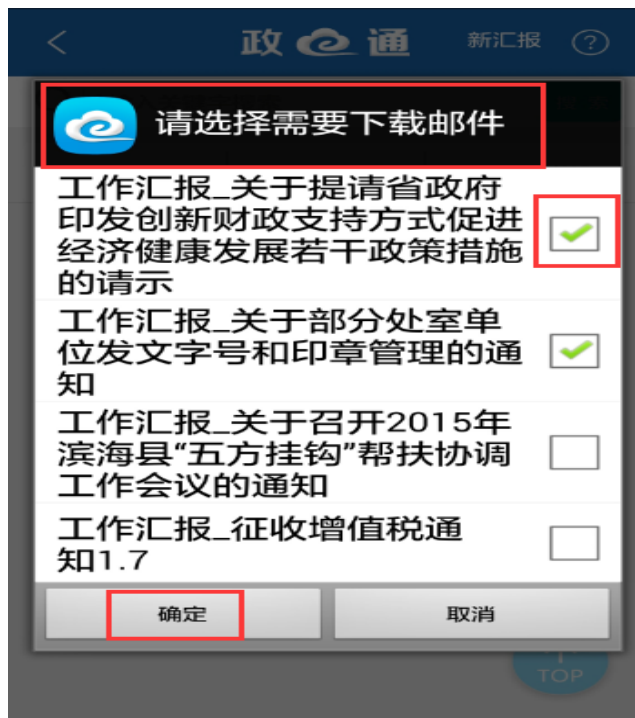


图 35.2

2.9.2 工作汇报查询

工作汇报的查询功能和财经政策查询方法相同，可以通过输入关键字查询，也可以通过部门、年度和文号查询。如下图 36 所示：



图 36

点击对应文件名，进入文件政策提要界面。如下图 37 所示：



图 37

为了方便客户了解此文件，我们可以点击正文下面的红色字体的 PDF 查看此文件的正文。如下图 38 所示：

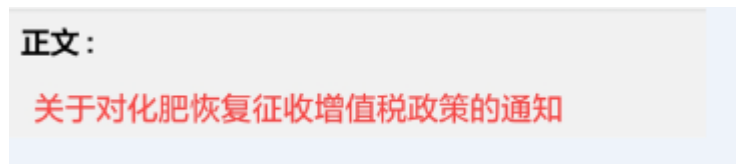


图 38

进入此文件的正文部分，如下图 39 所示：



图 39

2.9.3 工作汇报删除

在文件提要中有**删除**按钮，点击删除，确定就可将文件删除，如图 40 所示：



图 40

注意：对于确定删除的文件，可点击删除按钮，删除后的文件不可恢复，请谨慎操作。

2.10 预算执行

预算执行也是工作人员向其分管领导汇报预算工作的执行内容，领导可点此查阅。如下图 41 所示：



图 41

2.10.1 预算执行接收

点击“**预算执行**”图标，出现如上图 41 所示的界面，下拉刷新，显示正在加载中，等待加载结束后，会出现工作汇报接收选择界面，在对应文件框中打钩选择，如下图 42 所示：



图 42

2.10.2 预算执行查询

查询功能和财经政策查询方法相同，可以通过输入关键字查询，也可以通过部门、年度查询。只是预算执行没有文号的查询功能。如下图所示：



图 43

为了方便客户了解此文件，我们可以点击正文下面的红色字体的 PDF 查看此文件的正文。如下图所示：



图 44

进入此文件的正文部分，如下图所示：

S		Sheet1		+	✕	
	A	B	C	D	E	F
1	动态分析表					
2						
3	单位编码	单位名称	年终结余—决 算 数[2013年(年 报)]	公共财政支 出—调整预算 数[2013年(年 报)]	2013年结 余占比	2012年 余占比
4	0090111	江苏省本级	941,193	9,640,537		
5	0090118	全省调整表	0.0000	0.0000		
6	0090119	江苏省地市县	6,600,651	75,021,765		
7	0090119004	南京市	697,634	9,158,082	7.62%	5.1%
8	0090119005	无锡市	448,679	4,834,019	9.28%	12.1%
9	090119005900	江阴市	95,284	1,805,569	5.28%	6.2%
10	090119005900	宜兴市	103,877	1,014,080	10.24%	11.5%
11	0090119006	徐州市	380,360	3,151,627	12.07%	14.1%
12	090119006900	丰县	34,416	575,768	5.98%	6.2%
13	090119006900	沛县	67,626	739,817	9.14%	9.8%
14	090119006900	睢宁县	68,564	639,891	10.71%	10.6%
15	090119006901	新沂市	36,564	652,701	5.60%	8.5%
16	090119006901	邳州市	102,434	879,371	11.65%	14.5%
17	0090119007	常州市	245,515	3,515,140	6.98%	7.6%
18	090119007900	溧阳市	16,568	536,685	3.09%	3.1%
19	090119007900	金坛市	35,059	346,296	10.12%	10.7%
20	0090119008	苏州市	1,144,123	6,925,170	16.52%	12.6%
21	090119008900	常熟市	158,704	1,333,157	11.90%	10.8%
22	090119008900	张家港市	20,429	1,469,371	1.39%	1.6%
23	090119008900	昆山市	59,099	2,267,532	2.61%	3.0%
24	090119008901	太仓市	33,957	957,581	3.55%	5.3%
25	0090119009	南通市	224,656	2,484,675	9.04%	18.4%
26	090119009900	海安县	76,788	722,596	10.63%	10.7%
27	090119009900	如东县	66,938	738,011	9.07%	12.0%
28	090119009900	启东市	22,358	711,018	3.14%	7.6%

图 45

2.10.3 预算执行删除

在文件提要中有**删除**按钮，点击删除，确定就可将文件删除，如下图所示：

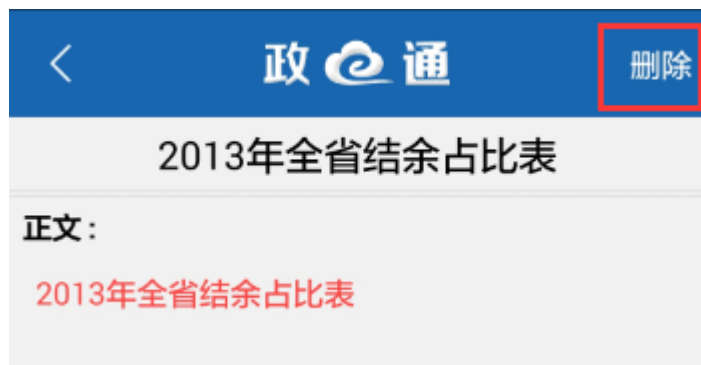


图 46

注意：对于确定删除的文件，可点击删除按钮，删除后的文件不可恢复，请谨慎操作。

2.11 部门预算

部门预算、依法行政、工作报告等操作方法参照“预算执行”，提供各类工作内容的查阅。

三、系统安装与配置

3.1 运行环境

硬件环境：支持华为、联想、小米 Android 平板和手机

软件环境：Android 4.0 及以上版本

3.2 软件安装

将政 e 通软件安装包放入移动用机（平板或手机）的某一文件夹中，双击 ZET.apk 文件，即可提示您是否安装。如下图 47 所示：



图 47

点击安装之后，系统会提示您应用程序已安装成功。

如下图 48 所示：



图 48

安装完成后，系统会自动在平板或手机的桌面上建立应用程序。

四、关于我们

4.1. 关于我们

政 e 通产品宗旨:方便用户随时快速找到自己需要的文件,而不用去记太多复杂的文件内容,政 e 通能让用户快速收藏需要的文件;提供快速检索、迅捷定位、智能推荐、本地化工作平台、移动办公等特色功能。

各级财政部门领导使用“互联网+财政管理”--“政 e 通”信息专利产品,既能满足领导干部及时准确了解政策及政策执行信息,又能极大地减轻领导干部平时记忆大量政策信息和管理信息的压力;既是实现财政部门治理能力现代化的基本要求,也是各级财政部门领导履职的现实需要。“政 e 通”信息专利产品真正实现了“无需领导记忆,掌控管理信息”,是各级领导干部掌中好秘书。

4.2. 联系我们

南京正财软件有限公司

公司地址:南京市中山北路 259 号南京饭店锦南商务楼 1 楼

服务热线:025-83340939 邮编:210003

服务邮箱:njzc_service@zcsofti.com