

**7,67**

Mi Nota

**23**

Correctas

**¡No te rindas!**

Necesitas una nota mínima de 9 para aprobar. Vuelve a intentarlo en 23:46 horas.

## RESUMEN

**1**

¿Qué tecnología le da fuentes, tamaños y colores a nuestro sitio web?

**2**

¿Qué tecnología le da la estructura a nuestro sitio web?

**3**

¿Con qué podemos agregarle nuevas características a las etiquetas de HTML?

**4**¿Con qué atributo hacemos que una etiqueta `<a>` abra en una nueva pestaña?**5**

Para dividir las secciones principales de nuestro sitio web, utilizamos la etiqueta...

**6**

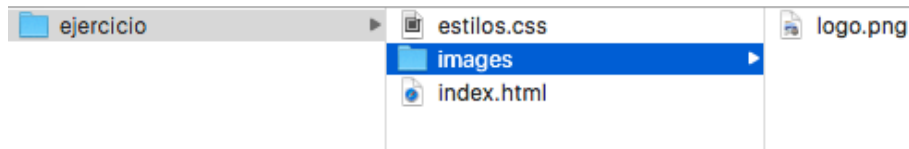
Para agregar estilos en línea, utilizamos el atributo:

**7**Una ventaja de usar estilos con la etiqueta `<style>` es que:**8**

La principal desventaja de usar estilos inline:

**9**

¿Con qué caracter agregamos navegación interna a nuestro sitio web?



10

Estamos editando el archivo estilos.css y queremos colocar la siguiente regla para mostrar de fondo nuestra imagen logo.png situada en la carpeta images

```
#Logo {  
    background: url(...);  
}
```

¿Cómo completarías los ... ?

11

```
<header class="header">  
  <nav id="header">  
    <ul class="items">  
      <li class="item">Item 1</li>  
      <li class="item">Item 2</li>  
      <li class="item">Item 3</li>  
    </ul>  
  </nav>  
</header>
```

Si queremos seleccionar todos los elementos li, ¿cuál de las opciones siguientes es la correcta?

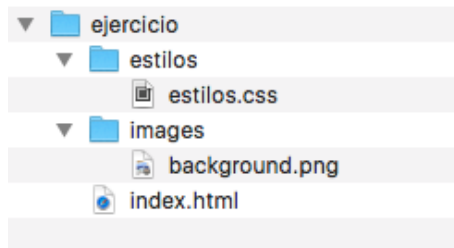
12

La propiedad de CSS para ajustar el tamaño de fuente es:

13

La propiedad de CSS para seleccionar la tipografía de una fuente es:

14



Estamos editando estilos.css y queremos agregar background.png a un elemento, ¿qué regla de css necesitamos?

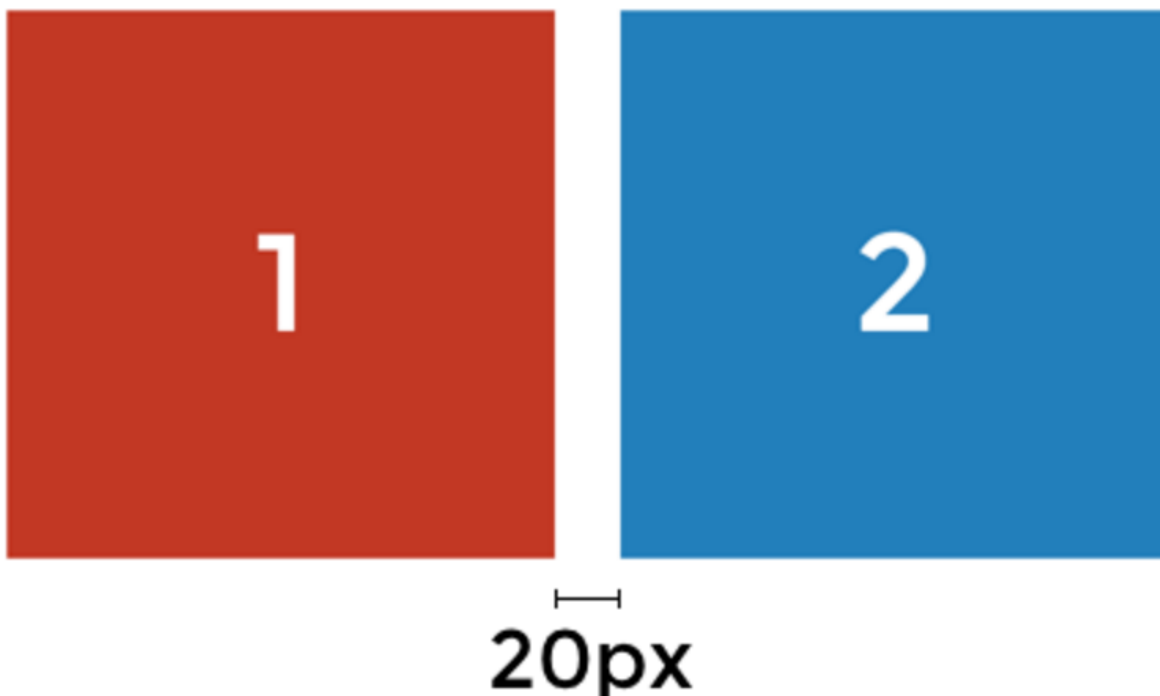
15

¿Cuál de estas afirmaciones es falsa?

16

El padding de un elemento:

17



Para separar dos elementos adyacentes dejando un espacio de 20px entre ellos podemos definir la propiedad para cada elemento:

18

```
<div class="contenedor productos pequeño">...</div>
<div class="contenedor productos mediano"> ...</div>
<div class="contenedor productos grande"> ... </div>
```

Para seleccionar el div del medio podemos utilizar el selector:

19

Para flotar elementos podemos utilizar la propiedad de CSS:

20

¿Qué etiqueta de HTML debemos utilizar para el pie de página de nuestro sitio web?

21

Para hacer que una etiqueta `<a></a>` envíe un email al ser presionado, utilizamos el enlace comenzando por el valor especial:

22

```
<label for="futbol"><input type="checkbox" name="deportes" id="futbol" value="futbol"> Futbol</label>
```

Si tenemos el siguiente checkbox dentro de un formulario y queremos agregar un nuevo input para un poder seleccionar "tenis" además de fútbol, debemos escribirlo según:

**23**

El valor por defecto que recibe flex-wrap es:

**24**

Flex es un...

**25**

Para agregar un pseudo elemento antes de otro elemento con id "menu-precios" se hace con:

**26**

¿Cuáles son las propiedades básicas de las transiciones?

**27**

El selector para modificar una propiedad de una imagen cuando se pasa el mouse por encima del div que la contiene es:

**28**

Las transformaciones de traslación pueden ser sobre el/los eje/s:

**29**

¿Qué hace transform: skew(45deg)?

**30**

¿Cómo haces que un elemento duplique su tamaño, se mueva 15px a la derecha y rote 45 grados?

**Regresar**