

Guía de página web

Jorge Rodríguez Moreno

Desarrollo de Aplicaciones Web(DAW)

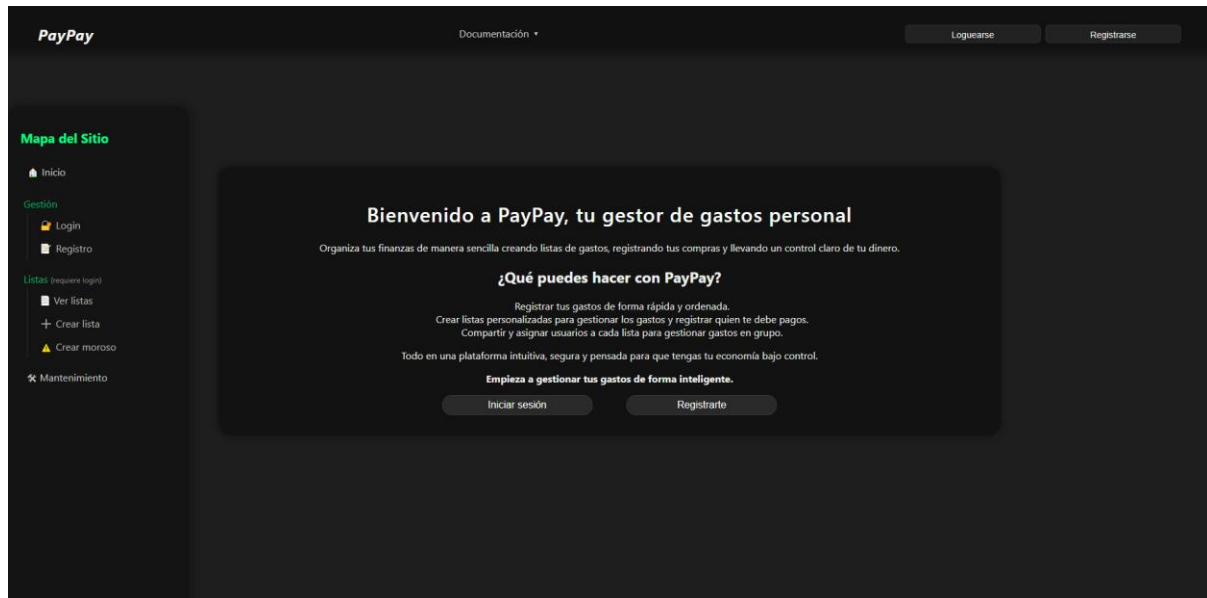
Desarrollo de Interfaces Web (DIW)

Funcionamiento de Página	1
Inicio.....	2
Logueo/registro	3
Creación de listas	4
Mantenimiento	6

Funcionamiento de Página

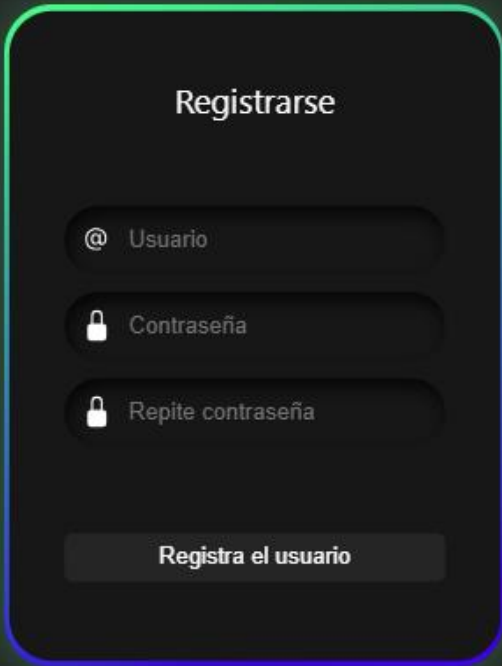
Inicio

Al entrar en la página sale de que trata la página web y se ve de primeras el header que está en todos lados de la página salvo en el logueo o registro de la página, al igual que el menú de aside en el que está el mapa del sitio y es un menú también.



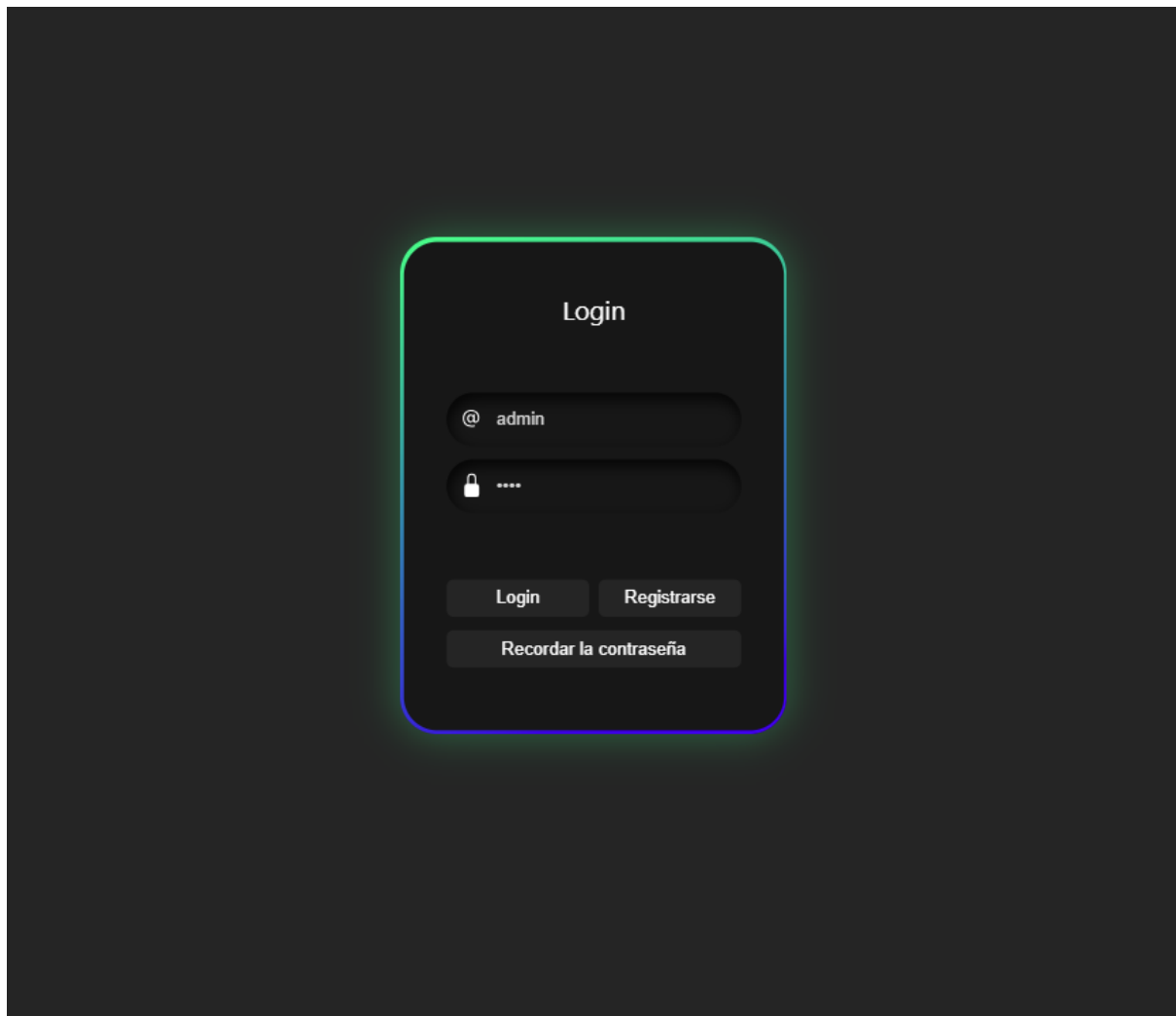
Logueo/registro

Al registrar hay que poner un nombre de usuario que no esté repetido en la base de datos, si este duplicado da un fallo de que el usuario ya existe y luego exige que las dos contraseñas sean iguales, al completar el registro se va a Index y no deja entrar de nuevo a esta página a no ser que se desloguee.

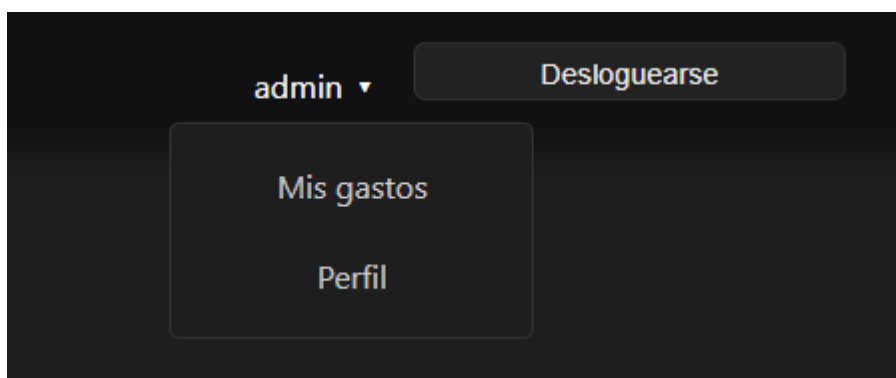


The image shows a registration form titled "Registrarse" (Register) centered on a dark background. The form is enclosed in a rounded rectangle with a glowing green and blue border. It contains three input fields: "Usuario" (Username) with an '@' icon, "Contraseña" (Password) with a lock icon, and "Repite contraseña" (Repeat password) with a lock icon. Below these fields is a button labeled "Registra el usuario" (Register the user).

Las páginas de logueo se necesita poner un usuario y contraseña ya existentes, si se loguea correctamente pasa a Index e igual que con el registro no deja entrar de nuevo a esta página a no ser que se desloguee.

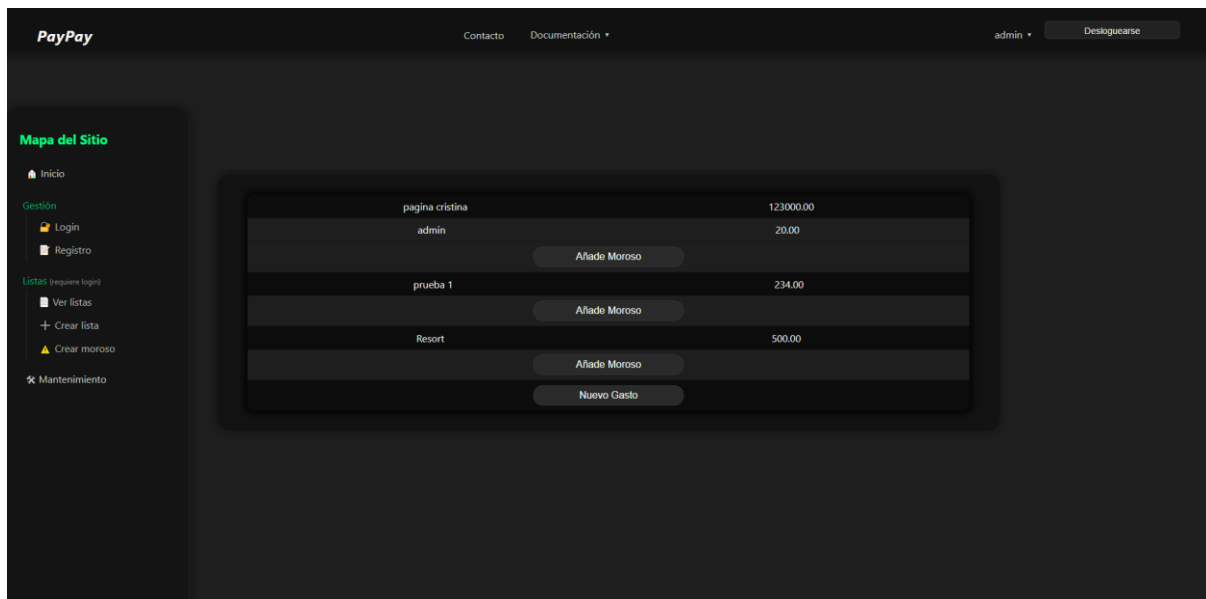


Al registrarse cambian los botones de Login y registro y sale para entrar al perfil y a los gatos para hacer las listas de gastos.

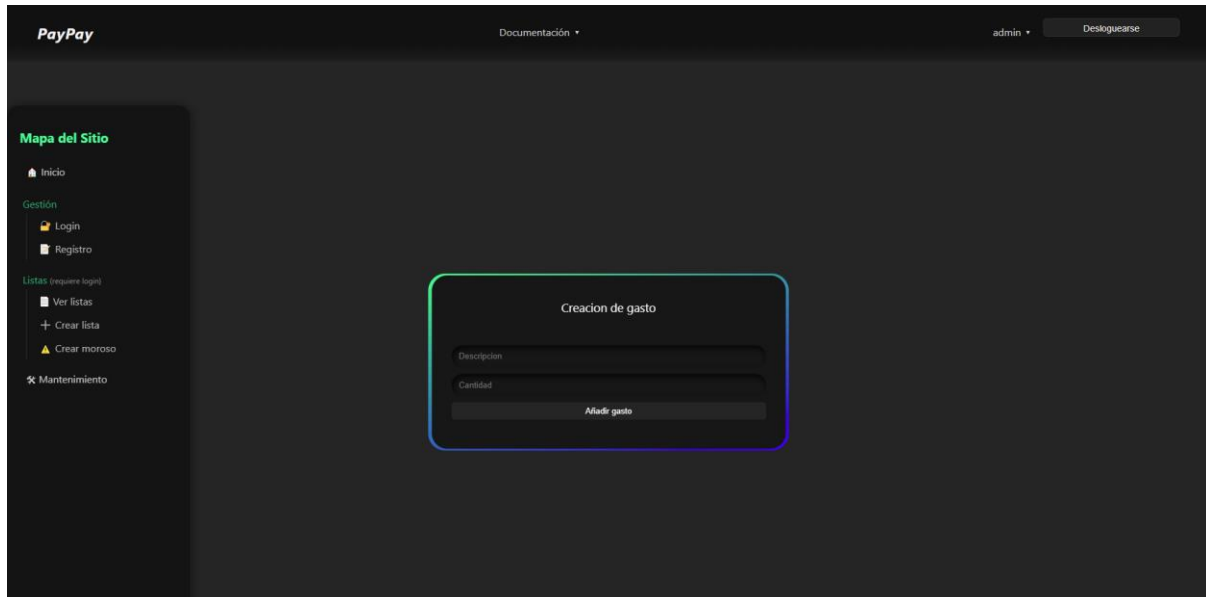


Creación de listas

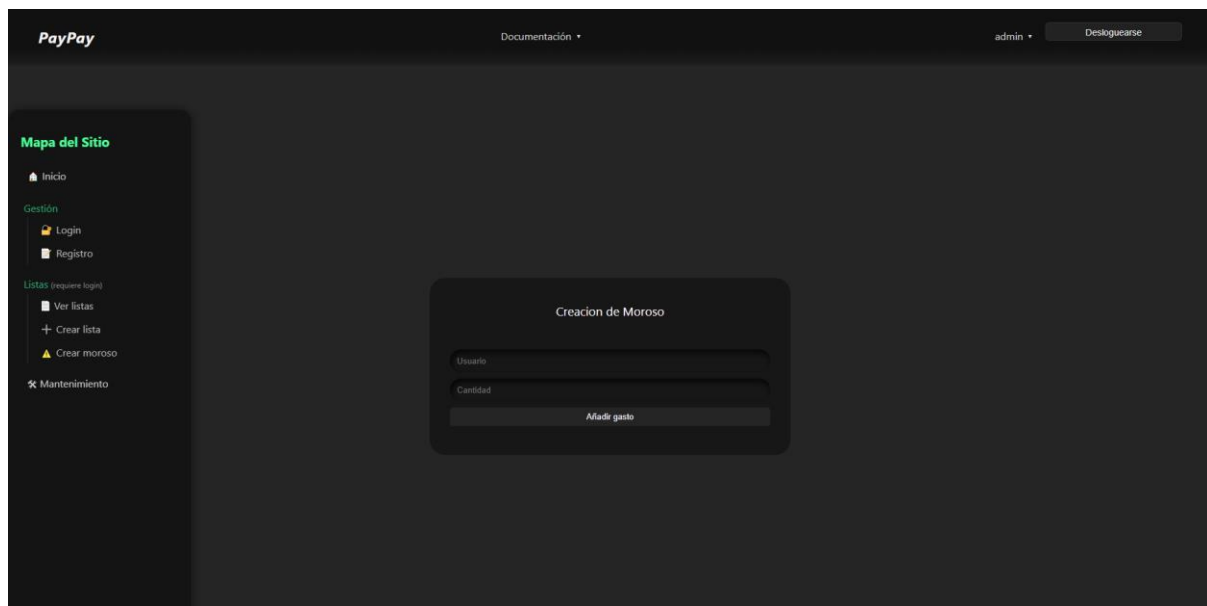
Al entrar a mis gastos saldrá una lista con las listas de gatos que existan para ese usuario y los gastos específicos de cada usuario en esa lista.



Al darle a nuevo gasto saldrá un formulario para que se añada un gasto nuevo, al rellenar los campos y darle a añadir volverá a la página anterior y se mostrara la lista nueva



Para los nuevos morosos de cada lista hay un formulario muy similar que aún no va a ningún lado, pero si va a la página de mantenimiento ya que está en desarrollo.



Mantenimiento

Mantenimiento es donde se va cuando la página a la que se quiere acceder aún está en desarrollo, si se da a cualquier tecla mientras se está aquí sale música de problemas técnicos de los Simpsons.

