

Lukas Kawollek

Digitaler Meldekopf –

Praxisnahe Simulation einer Durchsuchung

Was machen wir heute?



Uhrzeit	Titel	Person
9:00	Einführung in die Bedienung des Digitalen Meldekopfes (Crashkurs)	Lukas
9:20	Einsatzbesprechung für die Durchsuchung zur fiktive Ermittlungsgruppe „Bratgarnele“	A. Yellowtail (FA Bikini Bottom)
	--- Vorbereitung, Pause ---	
10:00	Simulation des besprochenen Einsatzes	Alle





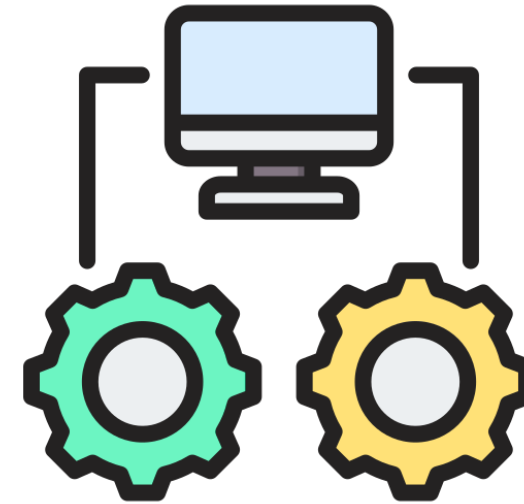
Lukas Kawollek

Digitaler Meldekopf


Crashkurs

Grundlagen

- Tool für Großdurchsuchungen
- Entwicklung seit ca. einem Jahr
- Handhabung
 - Übersichtsbildschirm
 - Eingabemaske
- Einsatz auf Notebook und Mobilgeräten





Meldekopf – Eingabe




Eingabemaske


Referenzieren:





Schablonen:


Schablone entfernen


 - Betreten

 - Geschlossen

 - Verschieben

 - Eingetroffen

 - Verfügbar

 - Entlassen

Vorschläge:

Überschrift...

Informationen...

Angeheftet (Rot)

☒ Einzelne

☐ Angeheftet (Gelb)

Updates referenzieren:

Senden

Zeitstempel verwalten:

08

:

14

Aktuelle Zeit nutzen

Keine Referenz ausgewählt

Entfernen

Letzte Updates

Objekt geschlossen [erledigt]

Objekt [A1] geschlossen

11:11 | A1

Person verschieben

verschiebe [N. Nancy] nach [Freie Personen]

11:11 | N. Nancy | Freie Personen

Muster

Musternachricht. Musternachricht. Musternachricht. Musternachricht.



11:11 | Keine Tags gefunden

Objekt betreten


Objekt [A1] betreten

11:09 | A1


Meldekopf – Übersicht

 **Objekte Filtern** 

A1



S. Student (OL)

DS inaktiv 

Musterobjekt 2

Mustestraße 2

K. Ki (SteuFa)

Freie Personen

Entlassene Personen

Letzte Updates 

Objekt geschlossen [erledigt] 

Objekt [A1] geschlossen 

11:11 | A1

Person verschieben 

verschiebe [N. Nancy] nach [Freie Personen] 

11:11 | N. Nancy | Freie Personen

Muster 

Musternachricht. Musternachricht. 

Musternachricht. Musternachricht.

11:11 | Keine Tags gefunden


Objekt betreten 

Objekt [A1] betreten 

11:09 | A1

FahnderInnen

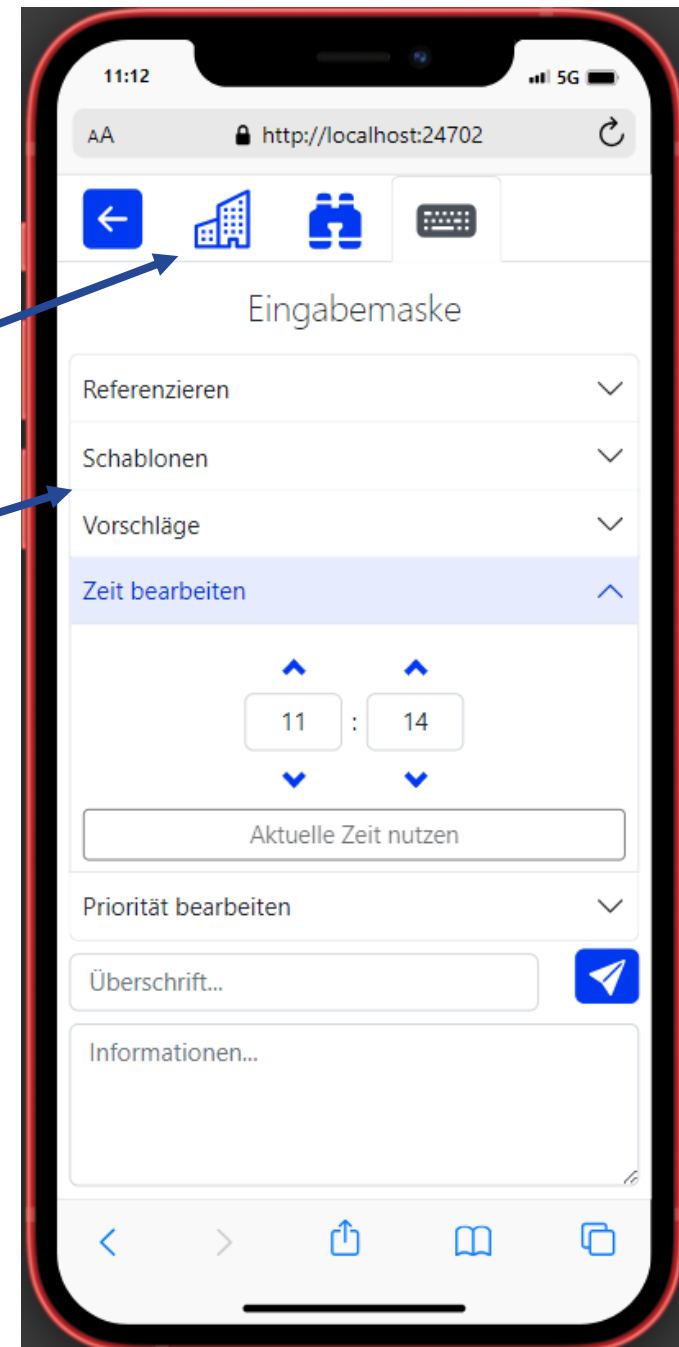

- Smartphone
– URL noch
- Simulation
– Nutzt Browser
– Anpassung
– Dann Vor
– Wählt „C



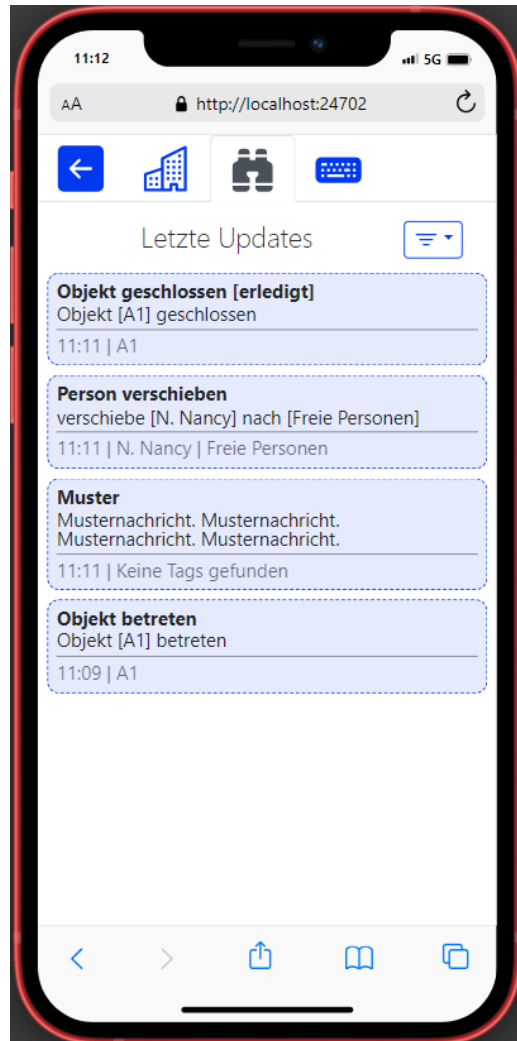
FahnderInnen – Eingabe

Wechsel zu anderen Ansichten

Ein- und ausklappbar




FahnderInnen – Übersicht



① Von Kassel nach Bikini Bottom sind es ca. 12.500km

WIR WECHSELN DAS SETTING...





EG Bratgarnele

EG BRATGARNELE

Einsatzbesprechung

Der Vorwurf

- Tipp durch Anonym
- Fand Umschlag „Schwarzgeld“ im Tresor der Krossen Krabbe
- **Umsatzsteuerhinterziehung in den Jahren 2019-2021**



Die Verdächtigen



Robert
Schwammkopf



Eugene
Herbert Krabs



Thaddäus
Quentin Tentakel

Die Objekte



Krosse
Krabbe
(KK)



Steuerberater
M&B
(SMB)



Wohnung
Krabs
(WK)



Wohnkomplex
S&T
(WST)

<-- to Tentacle Acres



anchor way



conch Street



coral avenue



Krosse Krabbe (KK)

- Bekanntes Schnellrestaurant
- Gut besucht, bitte auf **Diskretion** achten
- Geheimes Rezept im Geschäftsführer Tresor
- Dokument dort belassen, Gefahr der Spionage



Steuerberater Meerjungfraumann und Blaubarschbube (SMB)

- Größtes Steuerberaterbüro der Stadt
- Zuständigkeit KK seit 2007
- Geographisch eher Abseits



Wohnung Mr. Krabs (WK)

- Verwinkelt, mehrere Etagen
- Auch gemeldet: Perla Krabs (Tochter)
- Möglicherweise niemand vor Ort
 - Schlüsseldienst!




Wohnkomplex Schwammkopf und Tentakel (WST)

- Zwei Objekte, links Tentakel, rechts Schwammkopf
- Schwammkopf besitzt Hausschnecke
- Beweismittel nach Besitzer/ Fundort separieren



Die Ziele

- Unterlagen Steuern 2019-2021
- Bestelllisten Lebensmittel 2019-2021
- Kassendaten 2019-2021
- Schwarzgeld
- Informationen Arbeitsverhältnisse
Schwammkopf, Tentakel
 - Zeugen oder Beschuldigte?
- Weitere dem Fall dienliche Dokument
- **NICHT** das geheime Rezept



Die Durchführung



- Jedes Objekt hat **Aufgaben** zu erledigen (semi-realistisch)
 - Reihenfolge beliebig
- **Was ist zu protokollieren?**
 - Beginnen und Beenden der Maßnahme
 - Abhaken einer Aufgabe
 - Vorkommnisse, welche im Weiteren wichtig werden können
 - **Ziel:** Rekonstruktion der DS durch das Protokoll



Die Teams

Krosse Krabbe – KK

– [redacted] (Objektleitung),

[redacted] (IT)

Steuerberater – SMB

– [redacted] (Objektleitung),

[redacted] (SteuFa)

Wohnung Krabs – WK

– [redacted] (Objektleitung),

[redacted] (IT)

Wohnkomplex S&T – WST

– [redacted] (Objektleitung),

[redacted] (SteuFa)

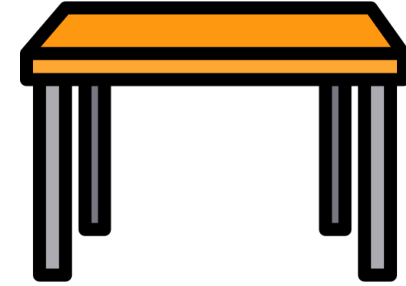


Lukas Kawollek

Simulation der Durchsuchung



Simulation eines Objekts

- Was ist ein Objekt?
 - Zusammenstehende Tische
- Was gehört zu meinem Objekt?
 - Alles im Bereich des Tisches von **Boden** bis **Decke**
- Kann ich mich mit Personen an anderen Objekten unterhalten?
 - Nein, ihr befindet euch mindestens 1km entfernt



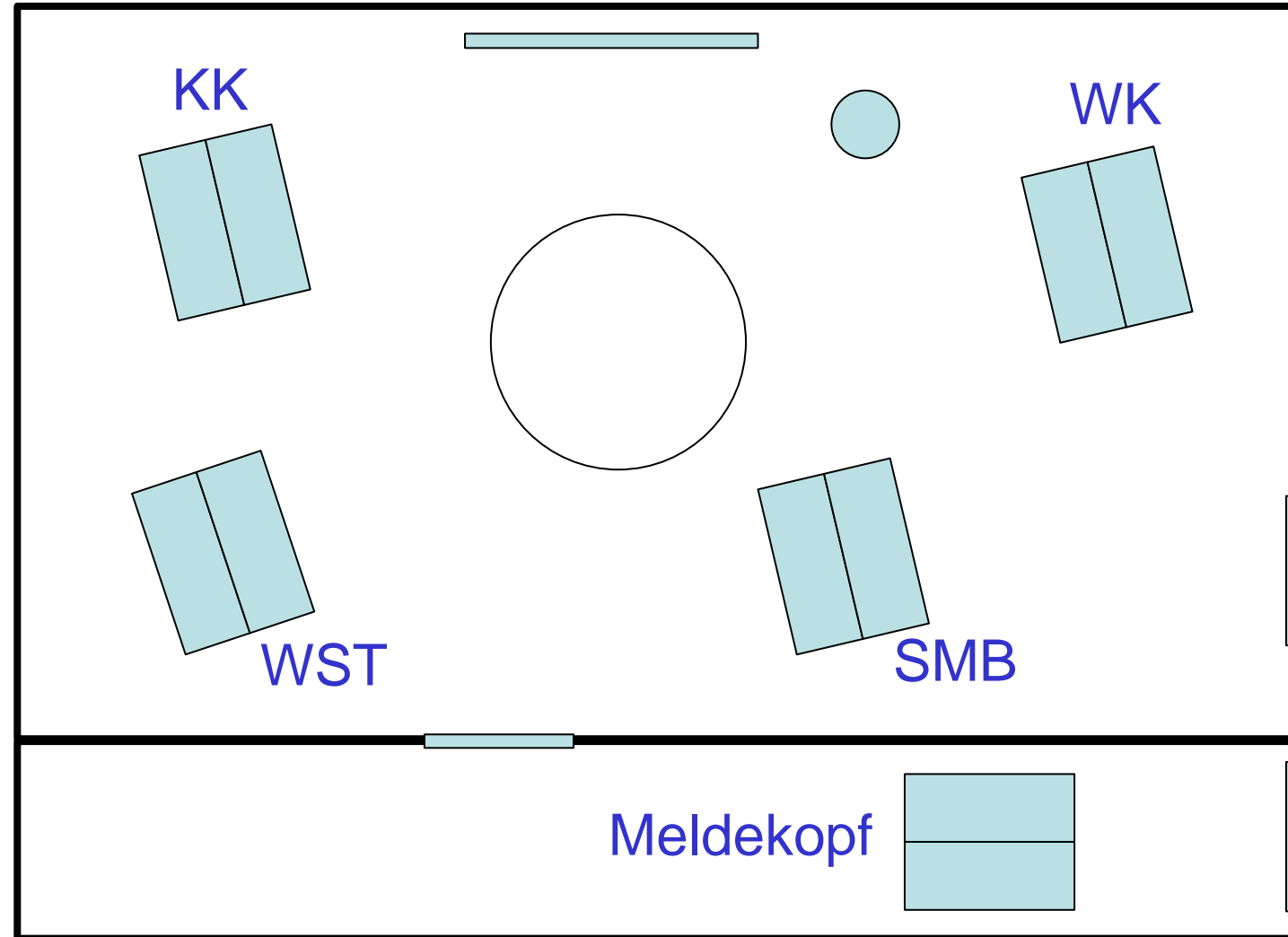
Eine kleine Bitte (an die InformatikerInnen)

- **Ziel:** Durchsuchung effizient durchführen
- **KEIN Ziel:** Explizite Fehlersuche



Die Aufteilung

Anmeldung im
Meldekopf bitte
durch
Objektleitung



URL: [REDACTED]