

# BIG FINANCE

Nome: Eder Miguel Silva Teixeira

Nº: 14378

Turma: 3P



Cofinanciado pela  
União Europeia



---

# INDICE:

01

Apresentação

02

Objetivos

03

Problema

04

Solução

05

Recursos

06

Linguagens

07

Projeto

# Apresentação



Eder

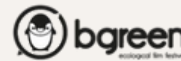

Teixeira

2025

---

# Objetivos Pessoais

- Melhorar as minhas competências técnicas
- Melhorar a minha comunicação
- Melhorar as minhas competências de desenvolvimento e organização de projetos



---

# Objetivos do Projeto

- Permitir uma melhor gestão financeira.
- Visualizar os gastos familiares.



# Problema

Muitas pessoas e famílias enfrentam dificuldades na gestão das suas contas financeiras.

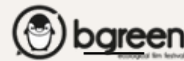

A falta de organização, pode levar a gastos desnecessários.



---

# Solução

A solução que eu encontrei para este problema foi desenvolver uma aplicação Web para que ajude as família a conseguir gerir melhor o seu dinheiro.



# Recursos



Visual Studio Code



GitHub



Dash Framework



Remove Back Ground



Canva



# Linguagens



Python

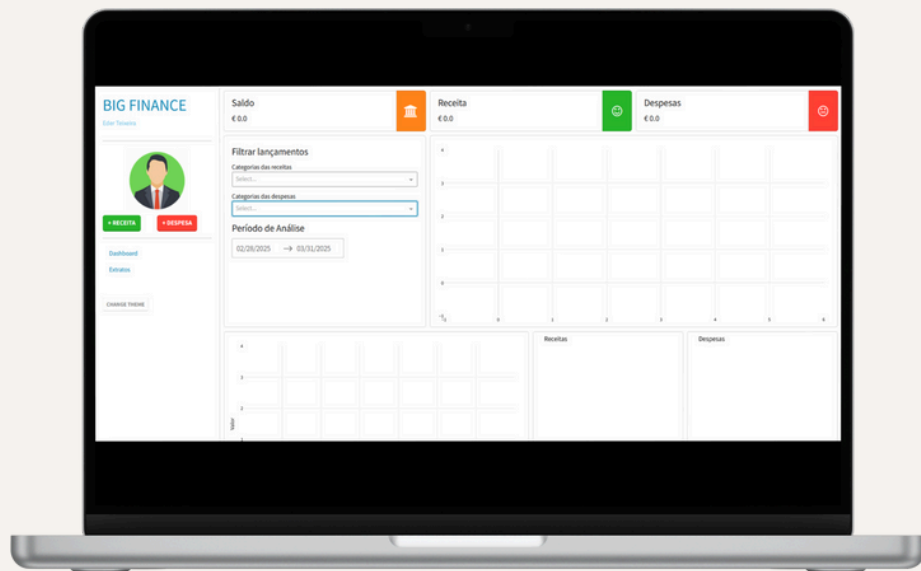


HTML



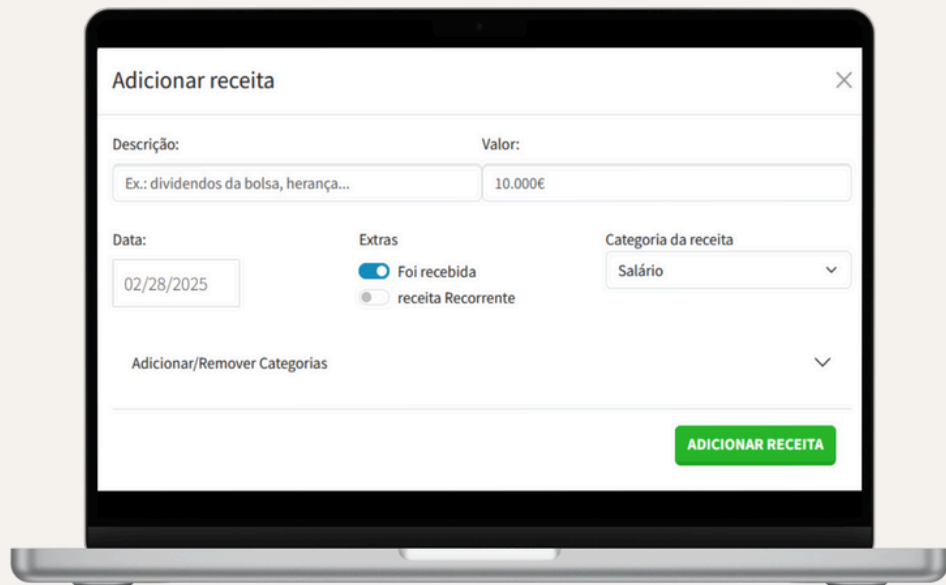
CSS

# Projeto



## Pagina Inicial

# Projeto

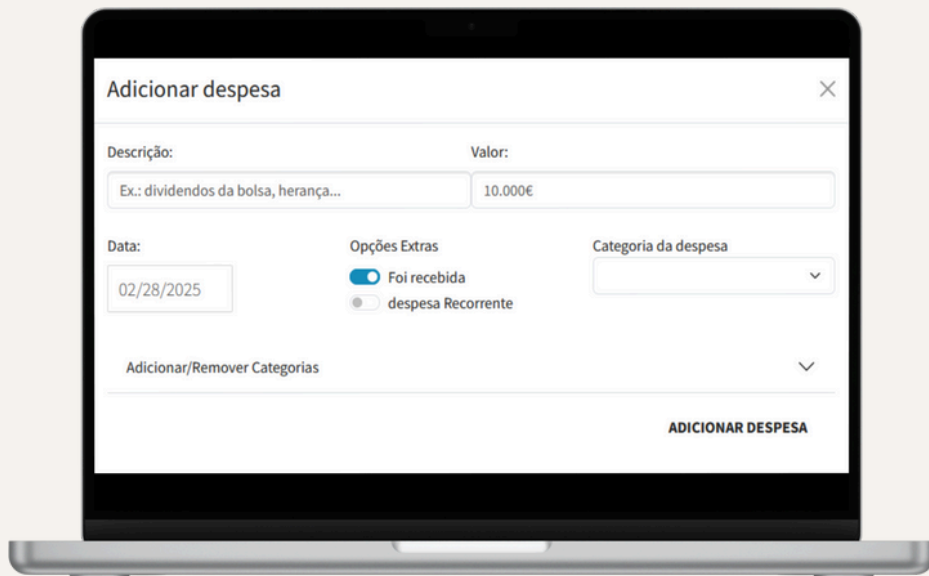


The image shows a laptop screen with a web form titled "Adicionar receita". The form has a close button (X) in the top right corner. It contains the following fields and controls:

- Descrição:** A text input field with the placeholder text "Ex.: dividendos da bolsa, herança...".
- Valor:** A text input field with the value "10.000€".
- Data:** A date input field with the value "02/28/2025".
- Extras:** A section with two options: "Foi recebida" (checked with a blue toggle) and "receita Recorrente" (unchecked with a grey toggle).
- Categoria da receita:** A dropdown menu with "Salário" selected.
- Adicionar/Remover Categorias:** A section with a downward arrow icon.
- ADICIONAR RECEITA:** A green button at the bottom right of the form.

Botão de Receitas

# Projeto



The screenshot shows a web application interface for adding an expense. The form is titled "Adicionar despesa" and includes the following fields and options:

- Descrição:** A text input field containing "Ex.: dividendos da bolsa, herança..."
- Valor:** A text input field containing "10.000€"
- Data:** A date picker showing "02/28/2025"
- Opções Extras:** Two toggle switches: "Foi recebida" (checked) and "despesa Recorrente" (unchecked).
- Categoria da despesa:** A dropdown menu.
- Adicionar/Remover Categorias:** A link with a downward arrow.
- ADICIONAR DESPESA:** A button at the bottom right of the form.

## Botão de Despesas

# Extratos



# Descrição do Projeto

O projeto consiste num software de gestão financeira pessoal e familiar, desenvolvido em Python, com uma interface intuitiva e de fácil utilização.



# Conclusão

O projeto consiste num software de gestão financeira pessoal e familiar, desenvolvido em Python, com uma interface intuitiva e de fácil utilização.



# Autoavaliação

Autoavalio me com 11 valores.





# OBRIGADO

