



**conceitho**  
tecnologia

Fluidez. Agilidade. Rentabilidade

# Consulta Personalizada - Recursos

Consultas [02.9.0005] x

TOTVS | Faturamento

### Cadastro de Consultas Personalizadas


[+ Incluir](#) [Alterar](#) [Visualizar](#) [Outras Ações](#)

Cod. ID	Modulo	Desc. Modulo
SX5	97	Especificos
DICIONARIO DE TABELAS		

- Pesquisar
- Excluir
- Sub-Formularios
- Rotinas
- Campos
- Parametros
- Indices
- Exportar
- Importar
- Imprimir\_Browse

A partir de um conjunto próprio de Tabelas, Campos, Parâmetros, Rotinas e Índices é possível personalizar a apresentação de formulários ao usuário, sem a necessidade de codificação ADVPL.

# Consulta Personalizada - Recursos

 Consultas [02.9.0005] x

TOTVS | Faturamento

Cadastro de Consultas Personalizadas - ALTERAR

Definicoes

Cod. ID \*

ADYCPY

Consulta \*

PROPOSTAS - GERACAO

Desc. Modulo

CRM

Instruc. SQL

```
SELECT ADY_PROPOS, ADY_PREVIS, ADY_DATA, ADY_OPORTU, ADY_CODIGO, ADY_LOJA, A1_NOME,
CASE WHEN ADY_STATUS = 'H' THEN 'H=Aguardando Analise' WHEN ADY_STATUS = 'I' THEN 'I=Contrato Gerado' WHEN
ADY_STATUS = 'J' THEN 'J=Pedido de Venda Gerado'
WHEN ADY_STATUS = 'K' THEN 'K=Nota Fiscal Gerada' END AS ADY_STATUS,
ADY_XMODAL, AOM_DESCR, CASE WHEN ADY_LRAT = 'T' THEN 'Sim' Else 'Nao' END AS RATEIO, 'XX' AS ADY_OK
FROM <ADVPL>RetSqlName('ADY')</ADVPL> ADY
JOIN <ADVPL>RetSqlName('SA1')</ADVPL> SA1 ON A1_FILIAL = '<ADVPL>xFilial('SA1')</ADVPL>' AND A1_COD = ADY_CODIGO
AND A1_LOJA = ADY_LOJA AND SA1.D_E_L_E_T_ = ''
LEFT JOIN <ADVPL>RetSqlName('AOM')</ADVPL> AOM ON AOM_FILIAL = '<ADVPL>xFilial('AOM')</ADVPL>' AND AOM_COD = ADY_CODIGO
AND AOM.D_E_L_E_T_ = ''
WHERE ADY_FILIAL = '<ADVPL>xFilial('ADY')</ADVPL>'
```

Instrucao SQL

Inst Pre SQL

A partir da definição de um “ID”, que será o formulário a ser apresentado para o usuário, permite a criação de instruções SQL simples ou complexas, gerando grande facilidade para apresentação de resultados aos usuários.

# Consulta Personalizada – Sub-Formulários

TOTVS Manufatura (TOTVS) 02.9.0001

Consulta Personalizada ×

TOTVS | Faturamento

Sub Formulários - Consulta [PROPOSTAS - GERACAO]

+ Incluir Alterar Visualizar Outras Ações ▼

Consulta	Ordem	Sub Consulta	Join
ADYCPY	1	ADYITE	ADZ_PROPOS=ADY_PROPOS;ADZ_REVISA=ADY_PREVIS
ADYCPY	2	ADYREC	ADZ_PROPOS=ADY_PROPOS;ADZ_REVISA=ADY_PREVIS

O recurso de Sub-Formulário, permite a criação de formulários mestre e detalhe, dando maior flexibilidade para o relacionamento das informações.

# Consulta Personalizada – Sub-Formulários

Propostas - Geracao

+ Atualizar

Copiar Propostas

Outras Ações

Pesquisar

	Proposta No.	Revisao	Data	Oportunidade	Cliente	Loja	Nome	Status
<input checked="" type="checkbox"/>	PA4286	01	23/03/2021	PA4285		00		H=AGUARDANDO ANALISE
<input type="checkbox"/>	PA4288	01	23/03/2021	PA4287		00		H=AGUARDANDO ANALISE
<input type="checkbox"/>	PA4290	01	23/03/2021	PA4289		00		H=AGUARDANDO ANALISE
<input type="checkbox"/>	PA4292	01	23/03/2021	PA4291		00		H=AGUARDANDO ANALISE
<input type="checkbox"/>	PA4294	01	23/03/2021	PA4293		00		H=AGUARDANDO ANALISE
<input type="checkbox"/>	PA4296	02	23/03/2021	PA4295		00		H=AGUARDANDO ANALISE
<input type="checkbox"/>	PA4298	01	23/03/2021	PA4297		00		H=AGUARDANDO ANALISE
<input type="checkbox"/>	PA4300	01	23/03/2021	PA4299		00		H=AGUARDANDO ANALISE
<input type="checkbox"/>	PA4302	01	23/03/2021	PA4301		00		H=AGUARDANDO ANALISE

Itens da Proposta

Linhas Receita Proposta

Há filtros aplicados ao browser

Pesquisar

Nr Proposta	Revisao	Item	Produto	Descricao	Grupo	Desc Grupo
PA4286	01	01			0347	
PA4286	01	02			0347	
PA4286	01	03			0347	
PA4286	01	04			0347	
PA4286	01	05			0347	
PA4286	01	06			0347	

Exemplo de Formulário mestre e detalhe.

# Consulta Personalizada - ADVPL

TOTVS | Faturamento

Rotinas - Consulta [PROPOSTAS - GERACAO] - ALTERAR

Consulta \*

ADYCPY



Ordem \*

02

Tipo

2 - Advpl



Rotina ADVPL

```
AD1->(DbSetOrder(1));  
aStruAD1 := AD1->(DbStruct());  
  
AD2->(DbSetOrder(1));  
aStruAD2 := AD2->(DbStruct());  
  
ADJ->(DbSetOrder(1));  
aStruADJ := ADJ->(DbStruct());  
  
ADY->(DbSetOrder(1));  
aStruADY := ADY->(DbStruct());
```

Script SQL

```
AD1->(DbSeek(xFIlial() + (aQuery[1][2]:cAlias)->ADY_OPORTU));  
M->AD1_NROPOR := GetSxeNum("AD1", "AD1_NROPOR");  
AD1->(U_CopyRec(aStruAD1, { { "AD1_NROPOR", M->AD1_NROPOR } }));  
ConfirmSX8();  
  
AD1->(DbSeek(xFIlial() + (aQuery[1][2]:cAlias)->ADY_OPORTU));  
  
__SKIP := .F.;;  
  
AD2->(DbSeek(xFIlial() + AD1->(AD1_NROPOR + AD1_REVISA)));  
bChave := { || AD2_FILIAL + AD2_NROPOR + AD2_REVISA == AD1->(AD1_FILIAL + AD1_NROPOR + AD1_REVISA) }
```

Rot Grv Advp

```
If(! Empty((aQuery[1][2]:cAlias)->ADY_OK), U_ExcAdvpl(ALLTRIM(M->PQ6_SQL)), Nil)
```

Descricao \*

Copiar Propostas

O recurso de rotinas em ADVPL, permite a utilização de todos comandos disponíveis no ADVPL (<https://tdn.totvs.com/display/tec/AdvPL>), de forma interpretada, permite a disposição de recursos de forma rápida e junto com o usuário, facilitando a visualização do resultado.

# Consulta Personalizada – Tela de Acesso

	Ordem	Modulo	ID	Consulta
<input checked="" type="checkbox"/>	15	Gestao de Contratos		
<input type="checkbox"/>	17	Gestao de Contratos		
<input type="checkbox"/>	18	Gestao de Contratos		
<input type="checkbox"/>	19	Gestao de Contratos		
<input type="checkbox"/>	23	Gestao de Contratos		
<input type="checkbox"/>	25	Faturamento		
<input type="checkbox"/>	26	Faturamento		
<input type="checkbox"/>	27	Faturamento		
<input type="checkbox"/>	28	Faturamento		
<input type="checkbox"/>	29	Faturamento		
<input type="checkbox"/>	31	Compras		
<input type="checkbox"/>	71	CRM		
<input type="checkbox"/>	79	CRM		
<input type="checkbox"/>	80	CRM		
<input type="checkbox"/>	81	Contabilidade Gerencial		
<input type="checkbox"/>	84	Financeiro		

Rotina para importação de arquivo CSV contendo lista com codigo do cliente e proposta a serem cancelados da carteira bemacash. Durante a importação os códigos informados são comparados com o contrato que geram legenda de quais linhas serao importadas. O resultado é gerado na tabela de de contratos de Adquiridas (PMX disponivel no modulo Faturamento -> Integracoes -> Ativ/Dev/Troca de Contratos)

Formulário único para acesso, disponibilizando todas as consultas com controle de acesso por usuário e grupo personalizado.

# Consulta Personalizada – Exemplo Importação CSV

The screenshot displays the TOTSYS | Faturamento interface. At the top, a teal header bar contains a search icon and the text "Consulta Personalizada [02.9.0005]". Below this, a grey bar shows "TOTVS | Faturamento" and a "Cancelamento de Contratos Bemacash" button. The main area features a toolbar with a red-outlined "+ Importar CSV" button, a "Gerar Cancelamento" button, and a dropdown menu labeled "Outras Ações". Below the toolbar is a table header with columns: "Codigo", "Loja", "Nome", "CNPJ/CPF", "Proposta No.", "Rev Contrato", "Mov Cancel", and "Justific Can". A modal dialog box is open in the center, containing the text: "Esta rotina permite a importação de arquivo no formato CSV para o banco de dados. É obrigatório escolher a pasta para leitura no botão [Parametros].". At the bottom of the dialog are "Param...", "Ok", and "Cancelar" buttons. Below the table, there is another toolbar with "+ Processar agendamento", "Visualizar", and "Outras Ações". A yellow banner at the bottom left shows a warning icon and the text "Filtro Sem registros para o filtro selecionado."

A partir da criação de formulário e a inclusão de algumas funções prontas da consulta, é possível importar um arquivo e criar processamentos de forma prática.







e




Em Breve portal PO-UI, com todas as  
funcionalidades acima


localhost:4200/#/login



SmartQuery 

Consulta Personalizada - Login


 Insira seu e-mail

 Insira sua senha

Logar automaticamente ☐

Entrar

Português ▾





# DIRETORES RESPONSÁVEIS

**Wagner Mobile Costa** Técnico em processamento de dados pelo colégio Barão de Mauá. Trabalha a 20 anos com desenvolvimento de sistemas. Na Conceitho Tecnologia é um dos responsáveis pelo setor de tecnologia desenvolvendo o módulo Fluent e também Consultor Protheus da Totvs S/A.

**Fábio Crepaldi Carvalho** Técnico Contábil e Administrador de Empresas pelo IMES. Trabalha há mais de 30 anos com desenvolvimento de sistemas. Na Conceitho Tecnologia é sócio responsável pelo setor administrativo, consultor Totvs e Banco de Dados Sql. Desenvolve projeto de voluntariado no terceiro setor.

# DIRETORES RESPONSÁVEIS

**Jurandy da Silva Costa** Técnico em processamento de dados pelo Colégio Singular com 32 anos de experiência em desenvolvimento de sistemas ERP. Durante 25 anos foi responsável pelo desenvolvimento do Sistema BuddyWin da Glan Data e atualmente aplica seus conhecimentos e experiência no desenvolvimento dos Sistemas Fluent da Conceitho.

**Ricardo Gonçalves** Técnico em processamento de dados pelo Colégio Singular e Engenheiro da Computação pela UNIP. Trabalhou 2 anos em Programação ADVPL na fábrica de software da Microsiga/TOTVS, no setor de projetos especiais. Sócio da Conceitho a 15 anos como responsável pelo desenvolvimento da infra-estrutura do Sistema Fluent-ERP.

**FALE COM OS NOSSOS ESPECIALISTAS**

**contato@conceitho.com**

**11 2324-0346**

**Rua Coroados, 315 Vila Pires - Santo André SP - CEP: 09195-410**





**conceitho**  
tecnologia

**OBRIGADO!**

Fluidez. Agilidade. Rentabilidade