



Utilisation de l'application mobile Android GSB

L'application mobile GSB permet à un visiteur médical d'avoir accès aux informations des praticiens visités, ses rendez-vous et ceux de son équipe ainsi que la gestion de ses frais de déplacement.

Un comptable aura accès à la même application avec des fonctionnalités différentes : il n'aura pas accès aux informations des praticiens ou les rendez-vous des visiteurs mais il aura une interface dédiée qui lui permettra de valider ou non les demandes de frais des visiteurs.

Le comptable pourra ainsi connaître la quantité de frais validée pour un mois déterminé (et en déduire le coût pour l'entreprise).

La validation ou l'annulation de frais sera notifiée au visiteur concerné (il pourra le voir sur sa liste des frais)

Mode d'utilisation

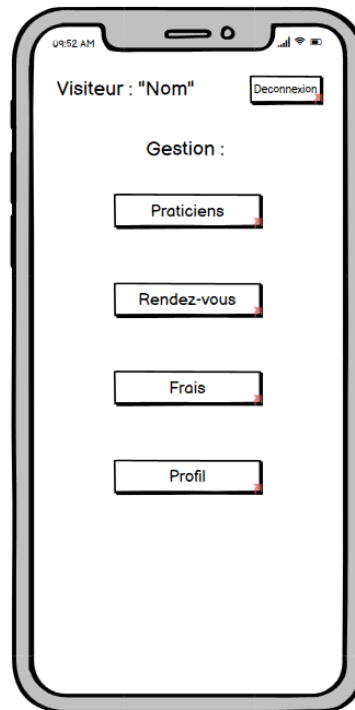
Connexion

La fenêtre de connexion a pour vocation de sécuriser l'accès aux données. Un cryptage des informations sensibles (mot de passe) est en place.



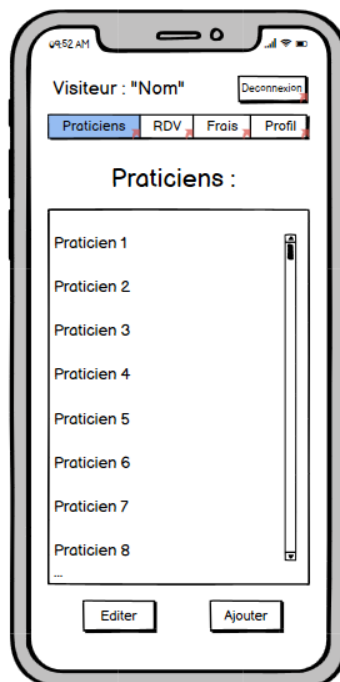
Menu

Une fois connecté, vous accédez au menu de l'application. La version actuelle vous propose les éléments suivants.



Gestion de praticiens


Affiche la liste des praticiens de l'entreprise (possibilité d'en ajouter ou d'en éditer).



Equipe : Marc Baribaud, Edouard Quilliou, Jonas Groetschel

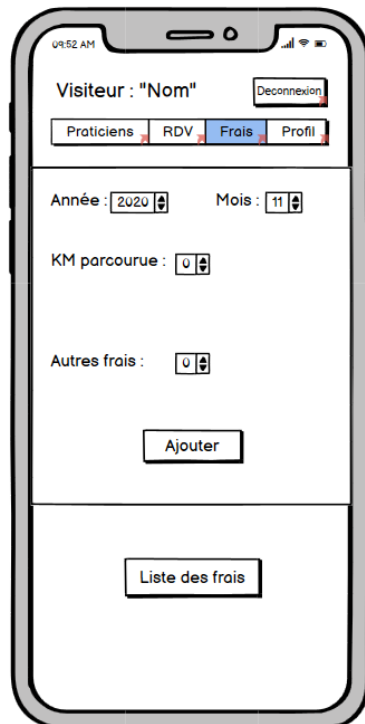
Gestion des rendez-vous

Affiche un calendrier avec la liste des rendez-vous. La saisie de rendez-vous se fait dans l'application.



Gestion des frais

Le visiteur médical peut saisir les frais engendrés lors d'une visite.



Equipe : Marc Baribaud, Edouard Quilliou, Jonas Groetschel

Gestion du profil

Les visiteurs et comptables peuvent modifier leurs informations personnelles.

Mobile app interface for visitor profile management. The screen shows a header with the user role 'Visiteur : "Nom"' and a 'Deconnexion' button. Below the header are four tabs: 'Praticiens', 'RDV', 'Frais', and 'Profil', with 'Profil' being the active tab. The main content area contains a form with the following fields: 'Nom' (Michel), 'Prenom' (Michel), 'Mail' (vert@grg.com), 'Identifiant' (Michel.m), 'Mdp' (masked with asterisks and an eye icon), and 'Telephone' (065552242). A 'Modifier' button is located at the bottom of the form.

Gestion des frais (comptable)

Le comptable peut valider ou non les demandes de frais des visiteurs.

Mobile app interface for accountant fee management. The screen shows a header with the user role 'Comptable : "Nom"' and a 'Deconnexion' button. Below the header are three tabs: 'Frais visiteur', 'Frais du mois', and 'Profil', with 'Frais visiteur' being the active tab. A 'Retour' button is located below the tabs. The main content area is titled 'Frais' and displays the following information: '11/2020', 'Michel Michel', 'Frais de déplacement : 0 €', 'Autres frais : 0 €', and 'Total : 0 €'. At the bottom of the form are two buttons: 'Valider les frais' and 'Refuser les frais'.

Equipe : Marc Baribaud, Edouard Quilliou, Jonas Groetschel

Gestion des frais du mois (comptable)

Le comptable peut connaître la quantité de frais validée pour un mois déterminé

