

Guía de Estilos para La Página Web PagDAW2

Índice:

- 1. Introducción**
- 2. Estructura y Resolución**
- 3. Barra Corporativa**
- 4. Tipografía**
- 5. Colores**
- 6. Navegación**

1. Introducción:

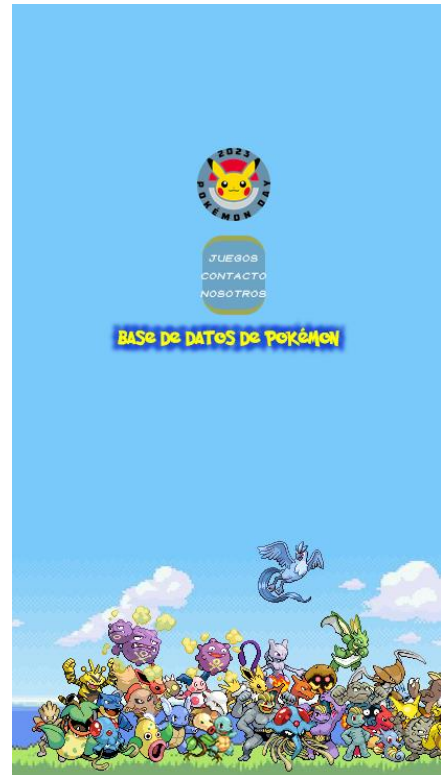
Para abordar el diseño de la página web, es fundamental destacar ciertos aspectos que conferirán a todas las secciones de la página unas características uniformes, manteniendo un estilo coherente. Esto asegurará una experiencia de usuario efectiva en todo el conjunto del sitio web.

2. Estructura y Resolución:

Portátil:



Móvil:



Diseño Responsivo:

- Garantiza un diseño responsivo para adaptarse a diferentes dispositivos.
- Recomienda una resolución mínima de 1024x768 para una experiencia de usuario óptima.

Espacio en Blanco:

- Es esencial distribuir los elementos que conforman el contenido de la página web teniendo en cuenta los espacios en blanco que se forman y aquellos que quedan entre las diferentes informaciones. Esto garantizará que el contenido esté ordenado y visualmente aislado, facilitando al usuario la lectura y clasificación de la información.

Organización Clara de Contenidos:

- Es esencial mantener un orden claro al organizar los diversos contenidos de una página web. Trabajar los contenidos en secciones definidas ayuda a delimitar la información de manera efectiva, ya sea mediante fondos de diferentes colores, líneas divisorias o espacios en blanco destacados.



3. Barra Corporativa:

Encabezado (Header):

- Incluye el logo de la página con dimensiones apropiadas y enlazado a la página de inicio.
- Menú de navegación con enlaces a las secciones principales.

Logo:

- El logo de PagDAW2 debe tener dimensiones proporcionadas que se ajusten armoniosamente a la barra corporativa.



4. Tipografía:

Selección de Tipografía:

- **Fuente Principal:**

Nombre: Pokémon

Ejemplo:



- **Fuente Secundaria:**

Nombre: Poke

Ejemplo:



ABCDEFGHIJKLMNOPQRSTUVWXYZabcdefghijklmnopqrstuvwxyz 0123456789

ABCDEFGHIJKLMNOPQRSTUVWXYZabcdefghijklmnopqrstuvwxyz 0123456789

5. Colores:

Paleta de Colores:

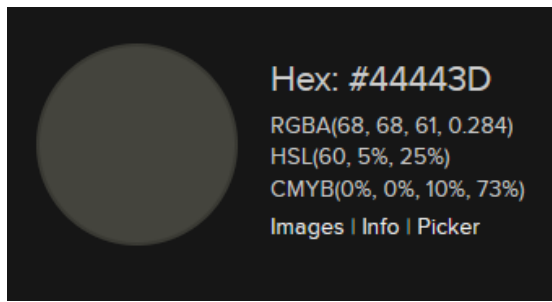
- La paleta de colores de PagDAW2 proporciona una experiencia coherente. Cada color se elige para complementar el aspecto general de la página.

Contraste para Legibilidad:

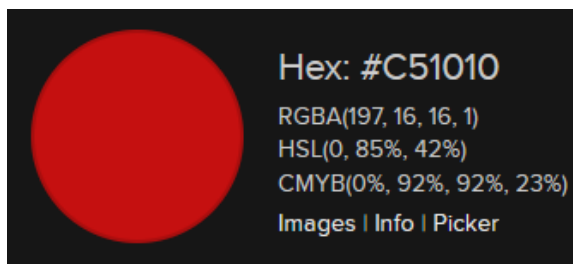
- Tiene un contraste adecuado entre texto y fondo para mejorar la legibilidad y facilita la comprensión del contenido. Esta consideración contribuye a una experiencia de usuario más agradable.

Paleta de colores utilizada:

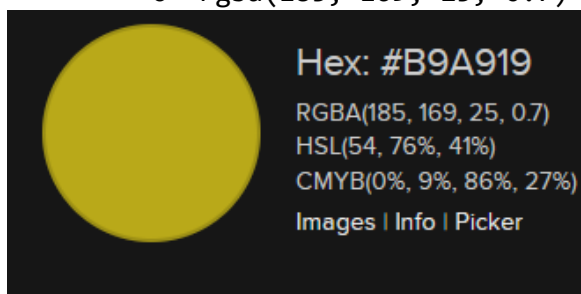
- **Fondo Principal, Fondo del Menú y Color de Fondo del Encabezado:**
 - `rgba(68, 68, 61, 0.284)`



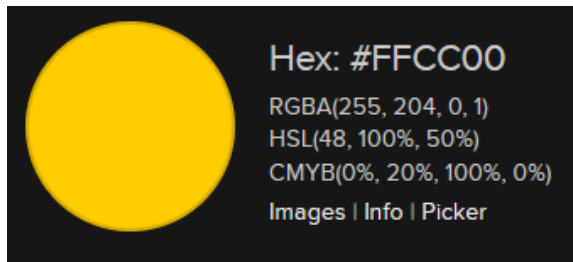
- **Color de Destaque:**
 - `rgb(197, 16, 16)`



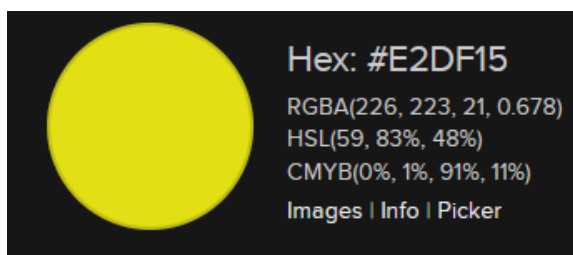
- **Bordes y Detalles:**
 - `rgba(185, 169, 25, 0.7)`



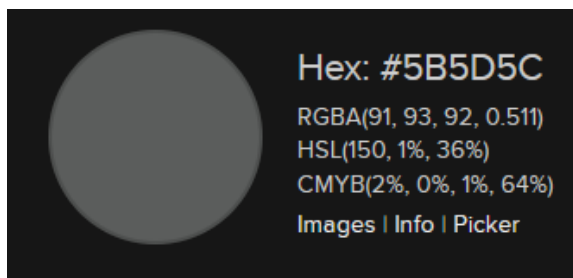
- **Color del Formulario:**
 - `rgb(255, 204, 0)`



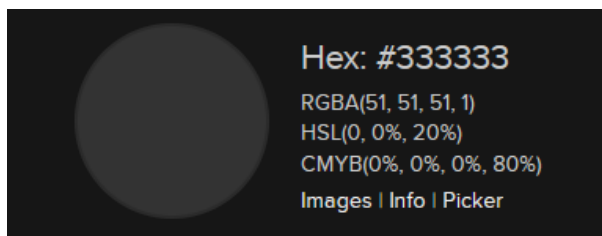
- **Color de la Tabla:**
 - `rgba(226, 223, 21, 0.678)`



- **Color de Fondo en Secciones Específicas:**
 - `rgba(91, 93, 92, 0.511)`



- **Color de Fondo de Enlaces en el Pie de Página:**
 - `#333333`



6. Navegación:

Menú Principal:

- Destaca enlaces de la página actual con transiciones al pasar el cursor.
- Incluye transiciones para resaltar el logo al pasar el cursor.
- Garantiza que el menú sea coherente y fácilmente navegable para una experiencia de usuario fluida.

