

ساوانو

SAVANO

نام اسکرپت : جوملا	نسخه : ۳/۶/۵
نام کامپوننت : فرم ساز RSForm	نسخه : ۱/۵۲/۱۴
نسخه پلاگین پرداخت :	۱/۱

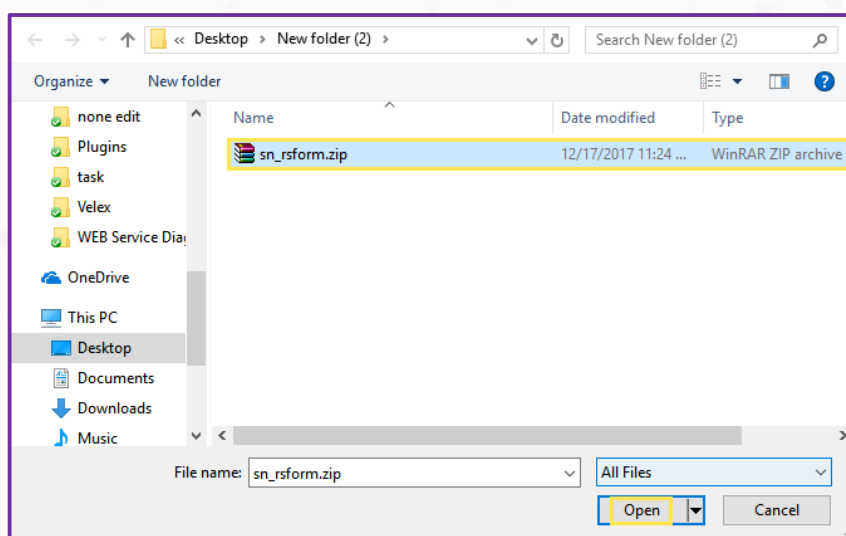
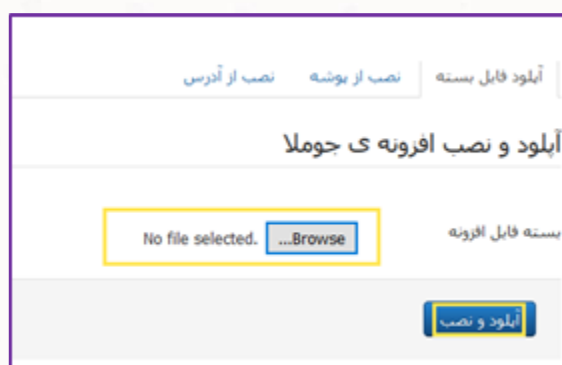
راهنمای نصب پلاگین :

برای نصب پلاگین پرداخت RsForm مراحل زیر را انجام دهید:

۱. ابتدا از هدر مدیریت به بخش افزونه ها رفته و بر روی مدیریت و سپس نصب کلیک نمایید.



۲. در صفحه باز شده بر روی آپلود فایل بسته کلیک نموده و فایل مورد نظر را آپلود و نصب نمایید.



Savano.co.ir

Support@Savano.ir

۰۱۳ - ۳۳۷۷ ۴۰۷۷

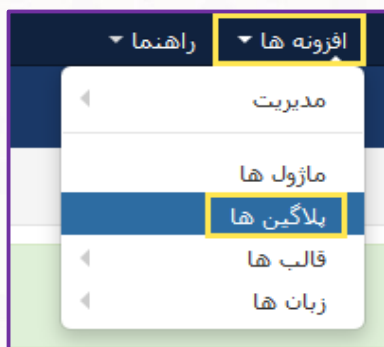
وبسایت :

ایمیل :

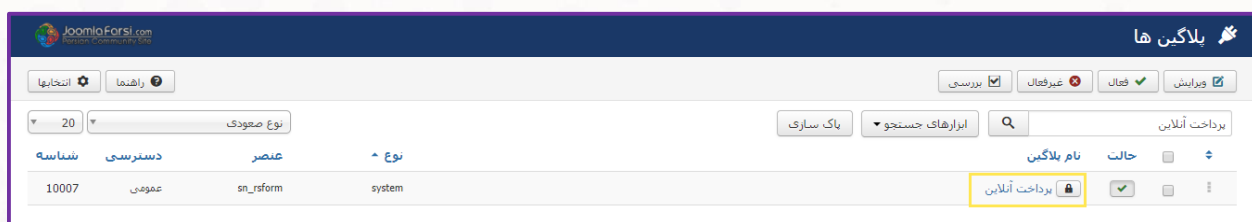
تلفن :

ساوانو
SAVANO

۳. سپس از منوی هدر مدیریت به بخش افزونه ها رفته و بر روی پلاگین ها کلیک نمایید.



۴. در این صفحه بر روی پرداخت آنلاین کلیک نمایید.



۵. در صفحه نمایش داده شده فیلدها را به صورت زیر تکمیل نمایید.

- عنوان درگاه : در این فیلد نام نمایش درگاه را وارد نمایید. (۱)

- پین درگاه : API دریافتی را در این قسمت وارد کنید. (۲)

- واحد پول سایت : می توانید واحد پولی که در سایت استفاده کرده اید را انتخاب نمایید. (۳)

- ارسال اطلاعات پرداخت کننده : می توانید با فعال نمودن این قسمت ، پرداخت کننده اطلاعات خود را وارد نماید. (۴)

و سپس بر روی ذخیره کلیک نمایید. (۵)

Savano.co.ir

Support@Savano.ir

۰۱۳ - ۳۳۷۷ ۴۰۷۷

وبسایت :

ایمیل :

تلفن :

ساوانو
SAVANO