

Page title	Screen ID	Screen Path
Landing Page	login-lightmode	LANDING > MAIN



1 버튼 클릭 시, 구글 로그인 수행 후,
메인페이지로 이동

Page title	Screen ID	Screen Path
Landing Page	login-lightmode	LANDING > MAIN

✓Check List

No	Given#1	Given#2	When	Then	수행결과	관련 TASK(JIRA)
1			태블릿, 랩탑 사이즈로 사이트 보기	모바일 화면에 최적화되어 있다는 가이드 화면 표시	PASS	S04P31A406-193
2			존재하지 않는 URL 입력	Page Not Found 페이지로 리다이렉트	PASS	S04P31A406-194
3	미로그인		URL 통한 다른 페이지 접근 시도	현재페이지(Landing Page)로 리다이렉트	PASS	S04P31A406-195
4	로그인		URL 통한 다른 페이지 접근 시도	현재페이지(Main Page)로 리다이렉트	PASS	S04P31A406-196
5	미로그인	3달 내 탈퇴 기록X	구글 로그인 버튼 클릭	구글 로그인 완료 후, 메인페이지 이동	PASS	S04P31A406-197
6	미로그인	3달 내 탈퇴 기록O	구글 로그인 버튼 클릭	탈퇴 시점으로부터 3달 후 재가입 가능하다는 알림	PASS	S04P31A406-198

Page title	Screen ID	Screen Path
Main Page	inactive-lightmode, active-light-mode	MAIN > CHAT, MAIN > MY



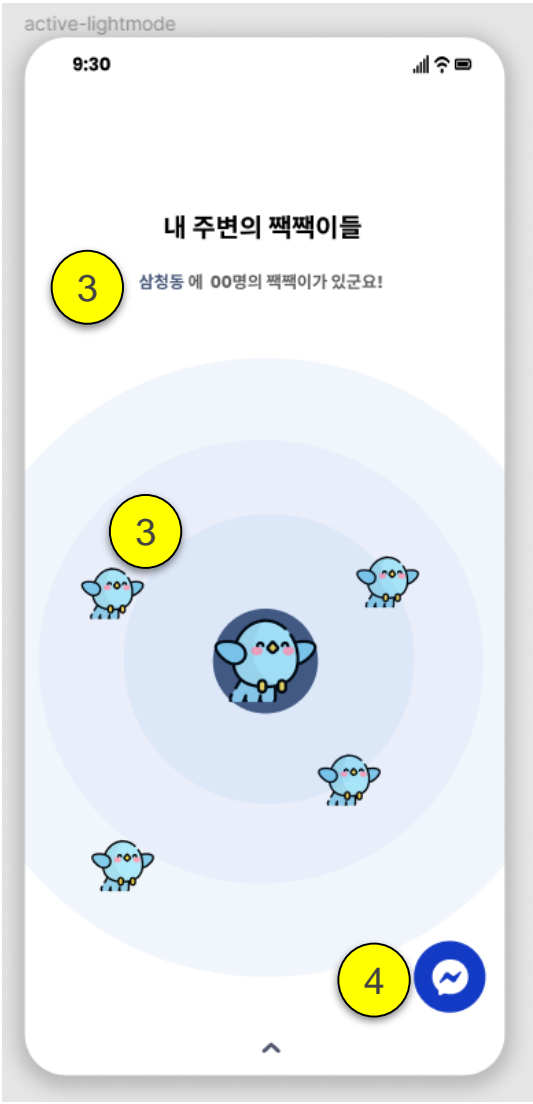
- 1 중앙의 캐릭터 클릭 시,
1. 유저의 상태 활성화
2. 현재 위치 화면에 표시
3. 동일한 지역의 타 유저 화면에 표시
4. 채팅방 입장 버튼 활성화

- 3 동일한 지역에서
상태를 활성화한 유저를
볼 수 있음



- 2 화살표 드래그 업 시,
마이페이지로 이동








- 4 채팅 입장 버튼 클릭 시,
현재 지역 기반 채팅방 입장



Page title	Screen ID	Screen Path
Main Page	inactive-lightmode, active-light-mode	MAIN > CHAT, MAIN > MY

✓Check List

No	Given#1	Given#2	When	Then	수행결과	관련 TASK(JIRA)
1			하단의 화살표 드래그업	마이 페이지로 이동	PASS	S04P31A406-200
2			중앙의 캐릭터 클릭	파동 효과	PASS	S04P31A406-201
3			중앙의 캐릭터 클릭	현재 지역과 주변 유저 수 표시 (주변 유저 없는 경우 0명 표시)	PASS	S04P31A406-202
4	해당 지역에 타유저 존재		중앙의 캐릭터 클릭	중앙의 내 캐릭터 주변에 주변 유저 수와 일치하도록 캐릭터 표시	PASS	S04P31A406-203
5			중앙의 캐릭터 클릭	채팅 버튼 활성화	PASS	S04P31A406-204
6			채팅 버튼 클릭	채팅 페이지로 이동	PASS	S04P31A406-205
7			다른 페이지로 이동 시	주변의 캐릭터들 사라짐	PASS	S04P31A406-206
8			마이페이지에서 캐릭터 변경 후, 메인페이지로 이동 시	중앙 캐릭터 변경사항 적용해주기	PASS	S04P31A406-207

Page title	Screen ID	Screen Path
Chat Page	mychat-lightmode-have-megaphone, mychat-lightmode-use-megaphone	CHAT > MAIN
<div><div>mychat-lightmode-have-loudspeaker</div><div><div>9:30</div><div><div>1</div><div><</div><div>2</div><div>삼청동</div><div>3</div><div> x3</div></div><div><div> 새인 척하는 고라니 삼청동 여러분 반갑습니다! ♡ 9:30</div><div><div>새인 척하는 두더지</div><div>♡♡♡ 뉴비인가 보군요 :)</div><div>9:31</div><div> 새인 척하는 코끼리 여기 삼청동 대화방에서는 건전한 얘기 위주로 나누는 곳입니다. 비속어 등의 격한 언어표현은 삼가해주세요~ 9:30</div></div><div><div>확성기 기능을 사용하시겠습니까? 사용한 후에는 하나 차감됩니다.</div><div>5</div><div><div> 3</div><div><div>4</div><div>></div></div></div></div></div></div></div>	<div><div>1</div> 뒤로 가기 버튼</div> <div><div>2</div> 채팅방의 지역 정보 표시</div> <div><div>3</div> 현재 채팅방에 접속해있는 유저의 수 표시</div> <div><div>4</div> 내용 입력 후 버튼 클릭 시, 채팅 내용 입력</div> <div><div>5</div> 1. 잔여 확성기 개수 확인 가능 2. 확성기 클릭하고 내용 입력 후 버튼 클릭 시, 확성기 기능 사용 가능</div> <div></div>	<div><div>mychat-lightmode-use-megaphone</div><div><div>9:30</div><div><div><</div><div>삼청동</div><div> x3</div></div><div><div> 새인 척하는 두더지 저 오늘 수육에 가지미회무침 먹었음 \$\$동에 @@식당 완전 맛있음 9:30</div><div><div>새인 척하는 두더지</div><div>♡♡♡ 뉴비인가 보군요 :)</div><div>9:31</div><div><div> 새인 척하는 코끼리 여기 삼청동 대화방에서는 건전한 얘기 위주로 나누는 곳입니다. 비속어 등의 격한 언어표현은 삼가해주세요~ 9:30</div></div><div><div>Hi</div><div><div>2</div><div>></div></div></div></div></div></div></div>

3

4

5

5

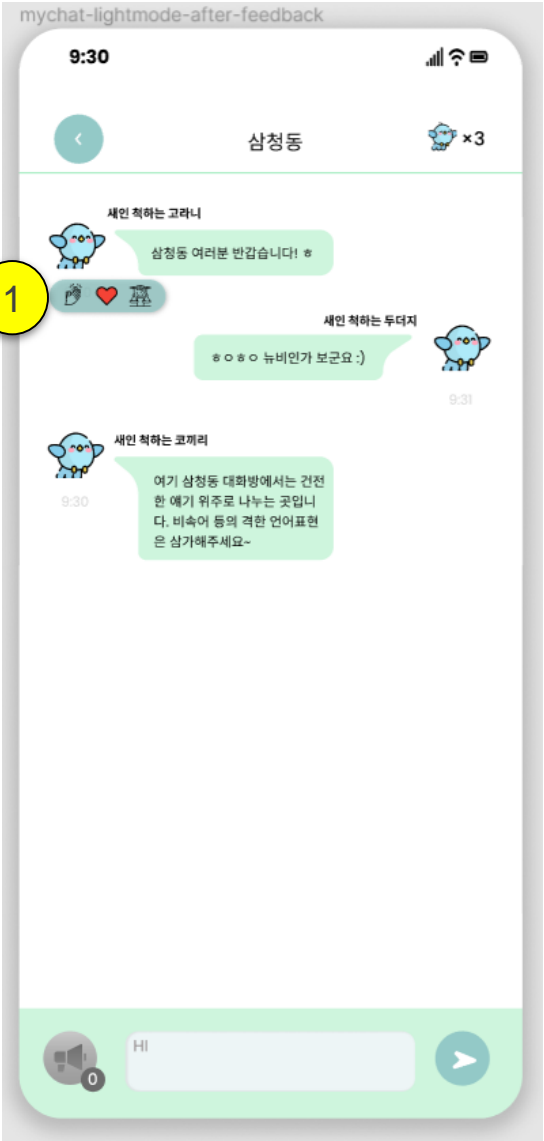
확성기 기능 이용 시,
채팅방 상단에 3초간
공지 모달로 표현

Page title	Screen ID	Screen Path
Chat Page	mychat-lightmode-have-loudspeaker, mychat-lightmode-use-loudspeaker	CHAT > MAIN

✓Check List

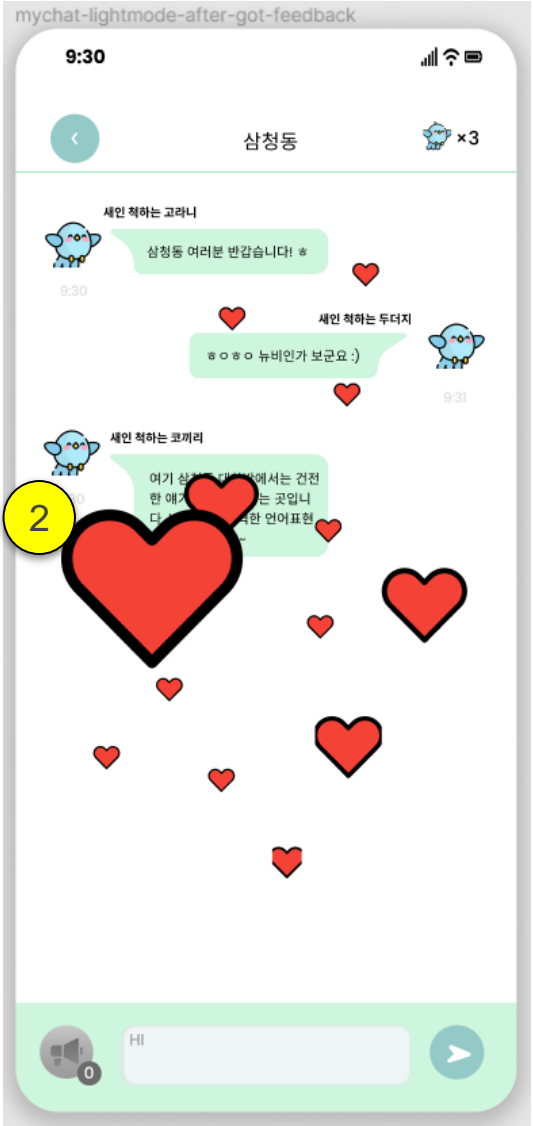
No	Given#1	Given#2	When	Then	수행결과	관련 TASK(JIRA)
1			사용자(나) 입장	가장 최근 채팅 위치로 접근	PASS	S04P31A406-209
2			사용자 입장	입장메시지	PASS	S04P31A406-210
3			뒤로가기 버튼 클릭	메인페이지로 이동	PASS	S04P31A406-211
4			타유저 퇴장	우측 상단의 채팅방 접속 유저 수 갱신	PASS	S04P31A406-212
5			확성기 버튼 클릭	확성기 안내 모달 오픈	PASS	S04P31A406-213
6			확성기 안내 모달 내의 확성기 사용 버튼 클릭	확성기 기능 활성화(placeholder 등장), 잔여확성기 개수 갱신	PASS	S04P31A406-214
7	확성기 사용X		채팅 입력	채팅창에 채팅 입력 완료	PASS	S04P31A406-215
8	확성기 사용X		채팅 연달아 입력	연달아 쓴 첫 메시지 이외에는 프로필 캐릭터 표시X	PASS	S04P31A406-216
9	확성기 사용O		채팅 입력	상단에 모달로 입력 내용 3초간 전파된 후 모달 소멸	PASS	S04P31A406-217

Page title	Screen ID	Screen Path
Chat Page	mychat-lightmode-after-feedback, mychat-lightmode-after-got-feedback	CHAT > MAIN



1 타유저의 캐릭터 클릭 시, 피드백 버튼 등장
피드백 버튼 클릭 시, 피드백 보내기 기능 수행

2 타유저의 피드백을 받았을 시,
어떤 피드백을 받았는지 효과로 확인



Page title	Screen ID	Screen Path
Chat Page	mychat-lightmode-after-feedback, mychat-lightmode-after-got-feedback	CHAT > MAIN

✓Check List

No	Given#1	Given#2	When	Then	수행결과	관련 TASK(JIRA)
1	해당 유저에게 당일에 피드백 전적X		타 유저 캐릭터 클릭	피드백 기능 안내 모달 오픈 후, 피드백 버튼(모두 무채색) 모달 오픈	PASS	S04P31A406-218
2	해당 유저에게 당일에 피드백 전적O	피드백 시점 닉네임 != 현재 닉네임	타 유저 캐릭터 클릭	피드백 기능 안내 모달 오픈 후, 피드백 버튼(모두 무채색) 모달 오픈	PASS	S04P31A406-219
3	해당 유저에게 당일에 피드백 전적O	피드백 시점 닉네임 == 현재 닉네임	타 유저 캐릭터 클릭	전달했던 피드백에 해당되는 버튼 채색된 모달 오픈	PASS	S04P31A406-220
4			타 유저 캐릭터 클릭	피드백 관련 모든 모달을 한 번에 닫을 수 있음	PASS	S04P31A406-221
5	해당 유저에게 당일에 피드백 전적X		피드백 버튼 클릭	해당 버튼 채색 피드백 전달 성공 모달 오픈 후 닫힘	PASS	S04P31A406-218
6	해당 유저에게 당일에 피드백 전적O	피드백 시점 닉네임 != 현재 닉네임	피드백 버튼 클릭	해당 버튼 채색 피드백 전달 성공 모달 오픈 후 닫힘	PASS	S04P31A406-219
7	해당 유저에게 당일에 피드백 전적O	피드백 시점 닉네임 == 현재 닉네임	피드백 버튼 클릭	동일한 유저에게 중복 피드백 불가능 하다는 알림 표시	PASS	S04P31A406-220
8			타유저가 나에게 피드백	화면에서 타유저가 전달해준 피드백에 해당하는 플래티콘 비가 내림	PASS	S04P31A406-222

Page title	Screen ID	Screen Path
My Page	mypage-lightmode-have-basic-info, mypage-lightmode-choose-title	MY > LANDING, MY > MAIN



- 1 뒤로 가기
- 2 탈퇴하기 클릭 시
탈퇴 의사 재확인 모달 오픈 -> 탈퇴 기능 수행
- 3 유저가 선택한 캐릭터
- 4 버튼 클릭 시 캐릭터 변경 모달 오픈
-> 캐릭터 변경 기능 수행
- 5 유저의 현재 지역
- 6 유저의 닉네임
- 7 닉네임 변경 버튼 클릭 시, 1일 1회 변경 가능
- 8 잔여 확성기 개수, 피드백 포인트 확인 가능
- 9 버튼 클릭 시, 벤티 체계 가이드라인 모달 오픈

10 유저의 포인트 현황에 따라
활성화된 벤티를 클릭 시,
사용할 칭호 선택 가능



Page title	Screen ID	Screen Path
My Page	mypage-lightmode-have-basic-info, mypage-lightmode-choose-title	MY > LANDING, MY > MAIN

✓Check List

No	Given#1	Given#2	When	Then	수행결과	관련 TASK(JIRA)
1			탈퇴하기 버튼 클릭	탈퇴 모달 오픈	PASS	S04P31A406-224
2			탈퇴 모달 오픈 내 탈퇴 버튼 클릭	탈퇴 완료, 랜딩페이지로 이동	PASS	S04P31A406-224
3			캐릭터 변경 안내 버튼 클릭	캐릭터 변경 안내 모달 오픈	PASS	S04P31A406-225
4			캐릭터 변경 버튼 클릭	캐릭터 변경 모달 오픈	PASS	S04P31A406-225
5			캐릭터 변경 모달 오픈 내 접근 가능한 캐릭터 클릭	선택한 캐릭터에 테두리 표시 시간 차 두고 모달 닫음	PASS	S04P31A406-225
6	당일 닉네임 변경 기록 X		닉네임 변경 버튼 클릭	닉네임 변경	PASS	S04P31A406-226
7	당일 닉네임 변경 기록 O		닉네임 변경 버튼 클릭	하루에 두 번 변경할 수 없다는 알림	PASS	S04P31A406-226
8			뱃지 안내 버튼 클릭	뱃지 안내 모달 오픈	PASS	S04P31A406-227
9			활성화된 뱃지 클릭	선택한 뱃지에 테두리 표시, 칭호 변경	PASS	S04P31A406-227