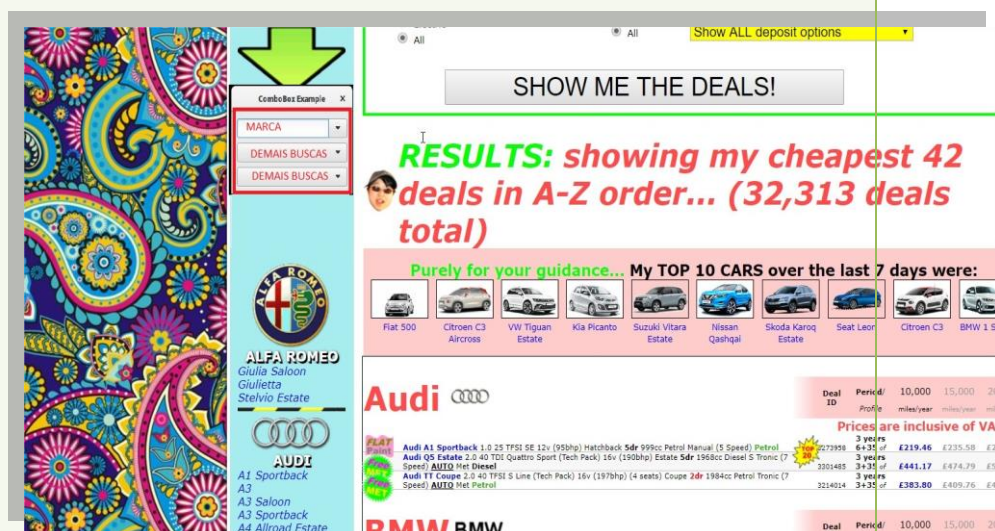


## Roteiro de Testes

Projeto: lingcars	Autor: Saymon S Cassiolato
Data: 18/06/2019	

## MELHORIAS

Contador:	001
Criticidade:	Alta
Localização:	Página Inicial
Objeto de Teste:	Organização e disponibilidade de Veículos
Caso de Teste:	Realizar organização de disponibilidade de Veículos
Tipo	Melhoria
Procedimento:	<ol style="list-style-type: none"> <li>1. Acessar Página Inicial -&gt; Setor esquerdo</li> <li>2. Realizar a criação de um combo BOX</li> </ol>
Resultado Esperado:	<ol style="list-style-type: none"> <li>1. O site deverá organizar os veículos de forma onde o usuário selecione a marca desejada e seja redirecionado para uma pagina contendo os veículos, Tal melhoria irá impactar diretamente para a redução do tamanho da pagina principal</li> <li>2. Tal busca também poderá ser realizada por valores exemplo:  de valor_menor à valor_maior</li> </ol>



Teste Realizado no site <https://www.lingscars.com>

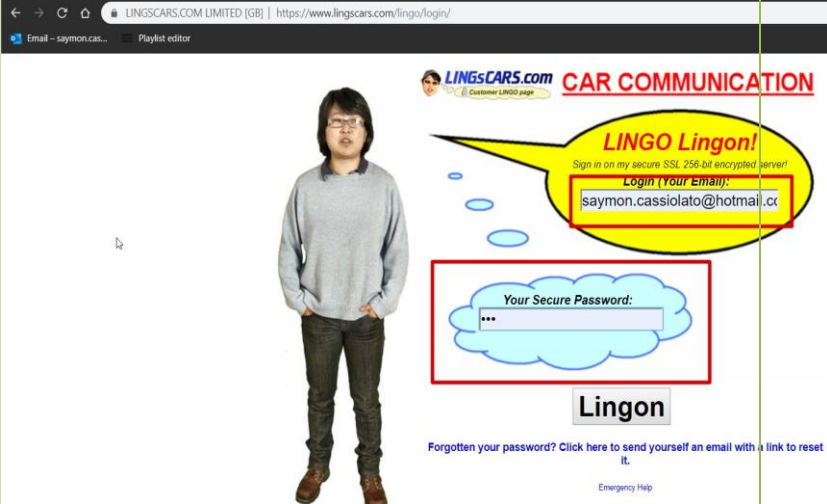
Contador:	002
Criticidade:	Média
Localização:	Página inicial
Objeto de Teste:	Textos sobrepostos a menus e imagens
Tipo :	Melhoria
Procedimento:	<ol style="list-style-type: none"> <li>No acesso da pagina inicial Revisar todos os textos e imagens que possam sobrepor menus de acessos a demais páginas ou links úteis</li> </ol> 
Resultado Esperado:	<ol style="list-style-type: none"> <li>Melhor experiência do usuário evitando interrupções a acessos nos links desejados .</li> </ol>

Contador:	003
Criticidade:	Média
Localização:	<a href="https://www.lingscars.com/proposals/business/page0.php?did=3301015&amp;mileage=10000">https://www.lingscars.com/proposals/business/page0.php?did=3301015&amp;mileage=10000</a>
Objeto de Teste:	Campo de E-mail
Caso de Teste:	Colocar qualquer endereço de e-mail valido para verificar segurança
Tipo	Melhoria
Procedimento:	<ol style="list-style-type: none"> <li>Acessar <a href="https://www.lingscars.com/proposals/business/page0.php?did=3301015&amp;mileage=10000">https://www.lingscars.com/proposals/business/page0.php?did=3301015&amp;mileage=10000</a></li> <li>Inserir um e-mail valido e confirmá-lo;</li> <li>Verificar se campos validam mascaras de e-mail exemplo: mail@mail.com;</li> </ol>
Resultado Esperado:	<ol style="list-style-type: none"> <li>O sistema deve enviar um e-mail de confirmação no endereço cadastrado e confirmado, para garantir a segurança do usuário e mais facilidade caso seja necessário a recuperação de conta</li> </ol>

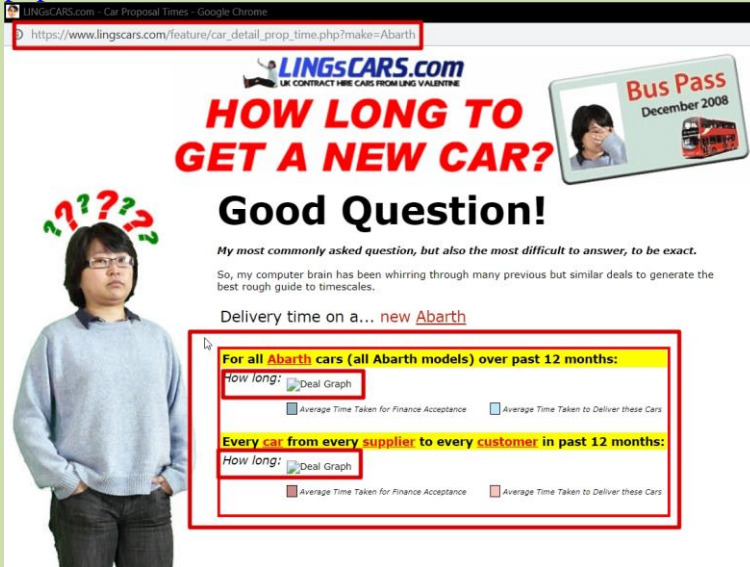
Teste Realizado no site <https://www.lingscars.com>

Contador:	004
Criticidade:	Baixa
Localização:	Página Inicial
Objeto de Teste:	Verificação de Máscaras
Caso de Teste:	Inserir um e-mail diferente do outro para testar validação de campos
Tipo	Melhoria
Procedimento:	<ol style="list-style-type: none"> <li>1. Na Página inicial encontrar o campo "AUTOUPDATES"</li> </ol>  <ol style="list-style-type: none"> <li>2. Inserir informações diferentes (e-mail) e testar validação de campos</li> <li>3. Necessário que seja enviado ao usuário uma posição (SE FOI CADASTRADO COM SUCESSO OU SE HOVE ALGUMA CRITICA)</li> <li>4. Validar máscaras de e-mail (<a href="mailto:mail@mail.com">mail@mail.com</a>)</li> <li>5.</li> </ol>
Resultado Esperado:	Realizar validação de campos de e-mail, informar ao usuário caso tenha sido cadastrado com êxito ou caso tenha ocorrido alguma inconsistência .

## BUGS/CORREÇÕES

Contador:	001
Criticidade:	ALTA
Localização:	<a href="https://www.lingscars.com/lingo/login/">https://www.lingscars.com/lingo/login/</a>
Objeto de Teste:	Campo LOGIN
Caso de Teste:	Inserir um usuário Válido exemplo : <a href="mailto:saymon.cassiolato@hotmail.com">saymon.cassiolato@hotmail.com</a> senha :666
Tipo	BUG
Procedimento:	<p>4. Acessar pagina de Login com informações de usuário cadastrado</p> <p>5. Verificar ação ao clicar no botão "LINGON"</p> <p>6.</p> 
Resultado Esperado:	Sistema deveria retornar a página inicial ou demais páginas carregadas com login de e informações usuário inserido.

Teste Realizado no site <https://www.lingscars.com>

Contador:	002
Criticidade:	Média
Localização:	<a href="https://www.lingscars.com/feature/car_detail_prop_time.php?make=Abarth">https://www.lingscars.com/feature/car_detail_prop_time.php?make=Abarth</a>
Objeto de Teste:	Gráficos/Imagens
Caso de Teste:	Acessar o link <a href="https://www.lingscars.com/feature/car_detail_prop_time.php?make=Abarth">https://www.lingscars.com/feature/car_detail_prop_time.php?make=Abarth</a> e verificar se gráficos informados aparecem
Tipo	BUG
Procedimento:	<p>Acessar pagina <a href="https://www.lingscars.com/feature/car_detail_prop_time.php?make=Abarth">https://www.lingscars.com/feature/car_detail_prop_time.php?make=Abarth</a></p>  <p>The screenshot shows the LINGSCARS.com website. At the top, there's a navigation bar with the LINGSCARS.com logo and the tagline 'UK CONTRACT HIRE CARS FROM LING VALENTINE'. Below this, a large heading reads 'HOW LONG TO GET A NEW CAR? Good Question!'. To the left of the text is a person with a confused expression and question marks above their head. To the right is a 'Bus Pass' graphic for December 2008. The main text states: 'My most commonly asked question, but also the most difficult to answer, to be exact. So, my computer brain has been whirring through many previous but similar deals to generate the best rough guide to timescales.' Below this, it says 'Delivery time on a... new Abarth'. A red box highlights a section titled 'For all Abarth cars (all Abarth models) over past 12 months:'. Inside this box, there's a 'How long:' label, a 'Deal Graph' icon, and two radio buttons: 'Average Time Taken for Finance Acceptance' (selected) and 'Average Time Taken to Deliver these Cars'. Below this, another section reads 'Every car from every supplier to every customer in past 12 months:'. This section also has a 'How long:' label, a 'Deal Graph' icon, and the same two radio buttons.</p>
Resultado Esperado:	Sistema deveria retornar gráficos/imagens as mesmas não possuem fonte