

Ambiente de desenvolvimento produtivo



Sobre mim

SALVE DEVS!


Sou CTO | Tech Lead | Professor no FullCycle.

Redes sociais @argentina**luiz**



Luiz Carlos





Windows



Ferramentas básicas pro Windows

WSL 2

- Ambiente Linux e todos seus benefícios.

Windows Terminal





- Compatível com WSL 2.
- Suporte a vários shells.
- Vários recursos: temas, abas, split de shell e etc.

*Docker Desktop

- Compatível com WSL 2.
- Compatível com Windows.



Requisitos para rodar o WSL2

-  Windows 10/11 Home ou Pro.
-  Windows 10 versão ≥ 19.03 | Windows 11 ≥ 22000 .
-  4GB RAM (muito sofrível) | 8GB RAM (recomendado).
-  Virtual Machine Platform habilitado.



Instalação WSL no Windows

<https://github.com/codeedu/wsl2-docker-quickstart>

Ambiente dos sonhos no Windows com WSL2 e VSCode





Linux

Ferramentas básicas pro Linux

Bash (Não Sh)

- Mais recursos que o sh

Terminator, Xterm, etc

- Abas, temas e vários recursos: pesquisa, manipulação com mouse e etc.

Docker Engine

- Melhor ambiente pra rodar Docker.



Requisitos rodar Docker no Linux



Ter arquitetura compatível: <https://docs.docker.com/engine/install/#server>



4GB RAM (muito sofrível) | 8GB RAM (recomendado).



Instalação no Linux

<https://docs.docker.com/engine/install/>





Mac



Ferramentas básicas pra Mac

iTerm2

- Vários recursos: temas, abas, split de shell e etc.

Docker Desktop

- Único



Requisitos rodar Docker no Mac



macOS 10.14 ou maior.



4GB RAM (muito sofrível) | 8GB RAM (recomendado).



Instalação no Mac

<https://docs.docker.com/docker-for-mac/install/>





Shell, IDE e Dicas





oh my zsh



oh my zsh

Autocompletar e correção de comandos

Temas e cores

Gerência avançada do histórico de comandos

Variedade enorme de plugins, comunidade ativa.



Instalação do oh my zsh

Windows

<https://dev.to/erickrock80/pt-br-instalando-oh-my-zsh-no-windows-terminal-3a8l>

Linux

<https://www.tecmint.com/install-oh-my-zsh-in-ubuntu/>

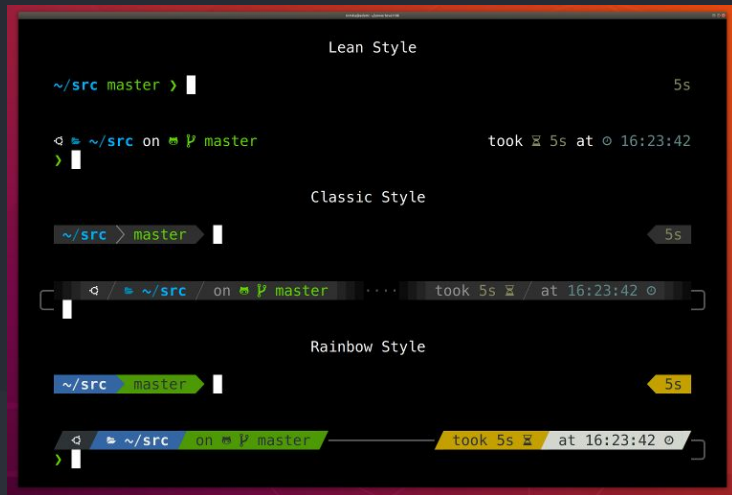
Mac

<https://github.com/ohmyzsh/ohmyzsh/wiki/Installing-ZSH#macos>



oh my zsh - power level 10k

<https://github.com/romkatv/powerlevel10k>



```
Lean Style

~/src master > | 5s

d ~/src on master took 5s at 16:23:42
> |

Classic Style

~/src > master | 5s

d ~/src / on master ... took 5s at 16:23:42
|

Rainbow Style

~/src master > | 5s

d ~/src on master | took 5s at 16:23:42
> |
```



FullCycle



neovim



neovim

Syntax highlight

Extensível e configurável

Performance

Plugins



asdf

Instale tudo com apenas uma
ferramenta



asdf

Instalar ferramentas e linguagens
de programação

Gerenciamento de versões
locais e globais

Integração com Bash, ZSH e
Fish

Plugins





VSCode



VSCode

Suporte a multi-linguagem

Continuamente melhorado e atualizado.

Zelo da Microsoft em disponibilizar várias extensões úteis.

Loja de extensões imensa e comunidade de desenvolvimento muito ativa.

Leve e rápido quando comparado a outras IDEs

Suporte a desenvolvimento remoto e Docker.



Minhas configurações do VSCode

<https://gist.github.com/argentina1uiz/f134417fa4753064820b6ee2af194e55>



Extensões relevantes do VSCode

- 🏷️ Code spell Checker
- 🏷️ Docker
- 🏷️ Github Pull Requests and Issues
- 🏷️ Github repositories
- 🏷️ Git lens
- 🏷️ Kubernetes
- 🏷️ Remote Containers
- 🏷️ Remote WSL (Windows)
- 🏷️ Rest Client
- 🏷️ Settings Sync
- 🏷️ Visual Studio IntelliCode



Obrigado!

Alguma dúvida?

