

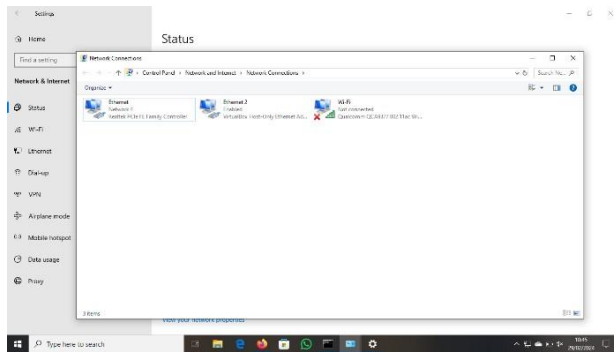
LAPORAN PRAKTIKUM JARINGAN KOMPUTER



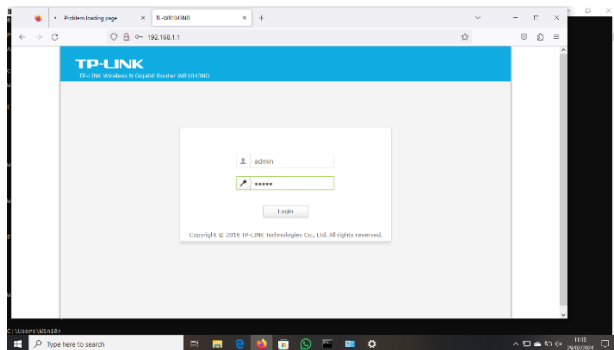
JUDUL : Access Point

Nama : Devvi prima lisa
NIM : 09030582226044
Kelas : TK4B
Dosen : Adi Hermansyah, S. Kom., M. T

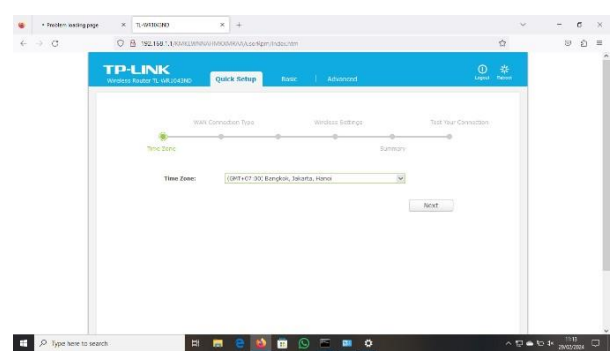
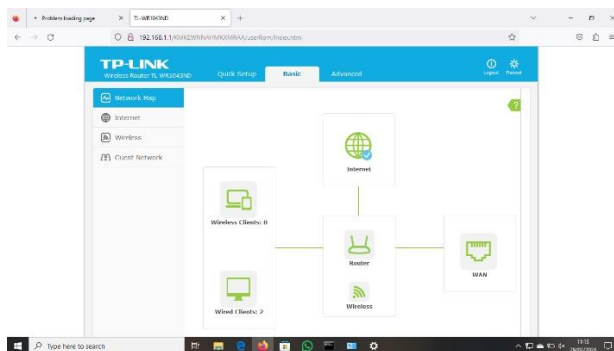
**FAKULTAS ILMU KOMPUTER
UNIVERSITAS SRIWIJAYA
2024**



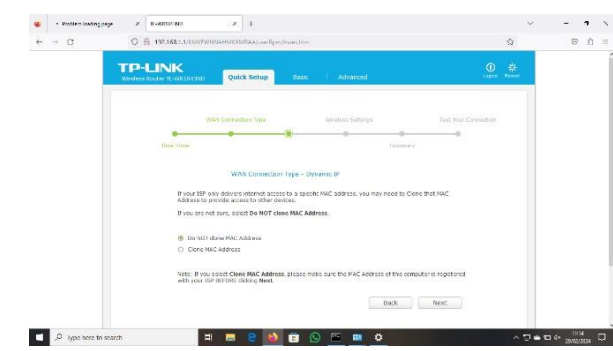
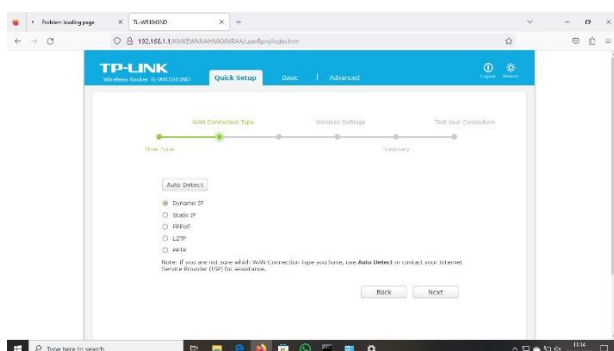
Dapat menghubungkan komputer ke jaringan dengan mengaktifkan salah satu koneksi jaringan dan menghubungkannya ke kabel Ethernet atau jaringan Wi-Fi.

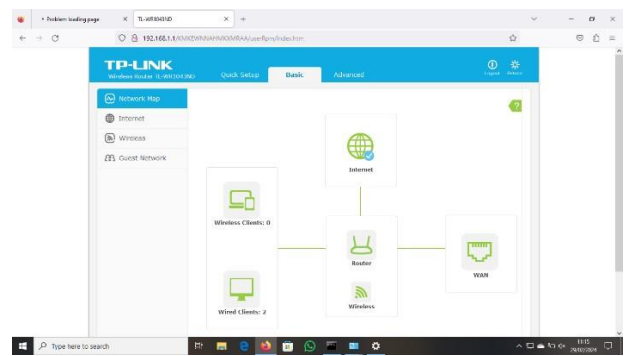
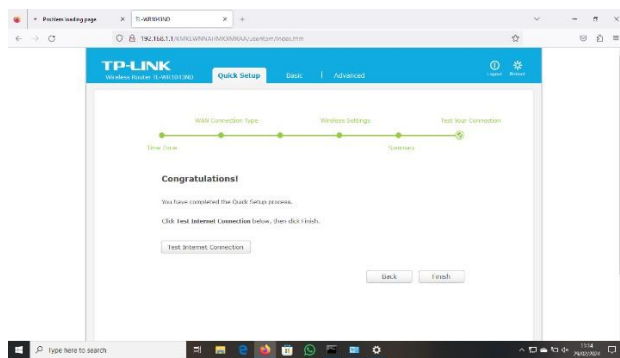


halaman login router TP-Link. Anda dapat menggunakan halaman ini untuk masuk ke antar muka web router dan mengonfigurasi pengaturan router.



Halaman pengaturan jaringan pada router TP-Link Archer C60. Halaman ini memungkinkan untuk mengkonfigurasi pengaturan jaringan nirkabel (Wi-Fi) router.





halaman pengaturan "Wireless" pada router TP-Link Archer C60. Halaman ini memungkinkan untuk mengkonfigurasi pengaturan jaringan nirkabel (Wi-Fi) router.