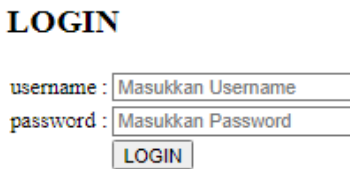
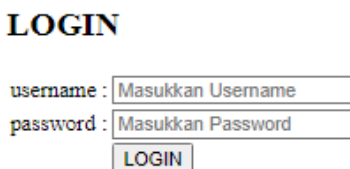
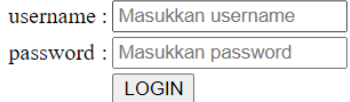



No	Procedure-test	Expected Result	Test Result	Test Explain
Testing				
1	Form Login: Login menggunakan username dan password yang sesuai/benar, (yang ada di database)	Tampilan sebelum diklik login  Setelah memasukkan username dan password kemudian klik login HALAMAN DASHBOARD <hr/> <ul style="list-style-type: none"> • Data Dosen • Data Matakuliah • Jadwal • logout 	OK	Username: admin Password: admin
2	Form Login: Login menggunakan username yang benar dan password salah	Tampilan sebelum Login  Setelah input username dan password dan klik LOGIN LOGIN Login gagal! username dan password salah!  Menampilkan pesan	OK	Username: admin Password: admin123
3.	Form Halaman	Tampilan Halaman Utama / Dashboard Setelah masuk login	OK	Data Matakuliah

	Dashbord: Memasukan dengan klik Data Matakuliah	HALAMAN DASHBOARD <hr/> <ul style="list-style-type: none"> • Data Dosen • Data Matakuliah • Jadwal • logout <p>Tampilan mk_list setelah masuk di Data Matakuliah</p> DATA MATAKULIAH <hr/> <div>+ Tambah Data Matakuliah</div> <table border="1"> <thead> <tr> <th>no</th> <th>kode matakuliah</th> <th>nama matakuliah</th> <th>sks</th> <th>aksi</th> </tr> </thead> <tbody> <tr> <td></td> <td></td> <td></td> <td></td> <td></td> </tr> </tbody> </table> <div>Kembali Ke Menu Utama</div>	no	kode matakuliah	nama matakuliah	sks	aksi							
no	kode matakuliah	nama matakuliah	sks	aksi										
4.	Form Tambah Data Matakuliah: Input data matakuliah menggunakan kode matakuliah, nama matakuliah, sks dengan benar	<p>Tampilan sebelum diinput</p> Tambah Matakuliah Kode Matakuliah : <input type="text" value="masukkan kode mk"/> Nama Matakuliah : <input type="text" value="masukkan nama mk"/> SKS : <input type="text" value="masukkan nama sks"/> <div>SIMPAN BATAL</div> <p>Tampilan pada saat input kode matakuliah, nama matakuliah, sks</p> Tambah Matakuliah Kode Matakuliah : <input type="text" value="01"/> Nama Matakuliah : <input type="text" value="Programmer"/> SKS : <input type="text" value="2"/> <div>SIMPAN BATAL</div> <p>Setelah input</p> DATA MATAKULIAH <hr/> <div>+ Tambah Data Matakuliah</div> <table border="1"> <thead> <tr> <th>no</th> <th>kode matakuliah</th> <th>nama matakuliah</th> <th>sks</th> <th>aksi</th> </tr> </thead> <tbody> <tr> <td>1</td> <td>01</td> <td>Programmer</td> <td>2</td> <td> Edit Hapus </td> </tr> </tbody> </table> <div>Kembali Ke Menu Utama</div>	no	kode matakuliah	nama matakuliah	sks	aksi	1	01	Programmer	2	Edit Hapus	OK	Kode matakuliah: 01 Nama matakuliah : Programmer Sks : 2
no	kode matakuliah	nama matakuliah	sks	aksi										
1	01	Programmer	2	Edit Hapus										
5.	Form Tambah Data	Tampilan sebelum diinput	OK	Kode matakuliah:										

	<p>Matakuliah:</p> <p>Input data matakuliah menggunakan kode matakuliah, nama matakuliah, sks dengan salah</p>	<p>Tambah Matakuliah</p> <p>Kode Matakuliah : <input type="text" value="masukkan kode mk"/></p> <p>Nama Matakuliah : <input type="text" value="masukkan nama mk"/></p> <p>SKS : <input type="text" value="masukkan nama sks"/></p> <p><input type="button" value="SIMPAN"/> <input type="button" value="BATAL"/></p> <p>Setelah input</p> <p>Tambah Matakuliah</p> <p>Kode Matakuliah : <input type="text" value="01"/></p> <p>Nama Matakuliah : <input type="text" value="masukkan nama mk"/></p> <p>SKS : <input type="text" value=""/></p> <p> Please fill out this field.</p>		<p>01</p> <p>Nama matakuliah tidak diisi</p> <p>Sks : 2</p>																				
6.	<p>Form Tambah Data Matakuliah:</p> <p>Edit data mata kuliah menggunakan kode matakuliah, nama matakuliah, sks</p>	<p>Tampilan sebelum diedit</p> <p>DATA MATAKULIAH</p> <p><input type="button" value="+ Tambah Data Matakuliah"/></p> <table border="1"> <thead> <tr> <th>no</th><th>kode matakuliah</th><th>nama matakuliah</th><th>sks</th><th>aksi</th></tr> </thead> <tbody> <tr> <td>1</td><td>01</td><td>Programmer</td><td>2</td><td>Edit Hapus</td></tr> </tbody> </table> <p><input type="button" value="Kembali Ke Menu Utama"/></p> <p>Sesudah diedit</p> <p>DATA MATAKULIAH</p> <p><input type="button" value="+ Tambah Data Matakuliah"/></p> <table border="1"> <thead> <tr> <th>no</th><th>kode matakuliah</th><th>nama matakuliah</th><th>sks</th><th>aksi</th></tr> </thead> <tbody> <tr> <td>1</td><td>01</td><td>Programmer</td><td>3</td><td>Edit Hapus</td></tr> </tbody> </table> <p><input type="button" value="Kembali Ke Menu Utama"/></p>	no	kode matakuliah	nama matakuliah	sks	aksi	1	01	Programmer	2	Edit Hapus	no	kode matakuliah	nama matakuliah	sks	aksi	1	01	Programmer	3	Edit Hapus	OK	<p>Kode matakuliah: 01</p> <p>Nama matakuliah: programmer</p> <p>Sks : 2 menjadi 3</p>
no	kode matakuliah	nama matakuliah	sks	aksi																				
1	01	Programmer	2	Edit Hapus																				
no	kode matakuliah	nama matakuliah	sks	aksi																				
1	01	Programmer	3	Edit Hapus																				
7.	<p>Form Tambah Data Matakuliah:</p> <p>Hapus data matakuliah menggunakan kode matakuliah, nama matakuliah, sks</p>	<p>Tampilan sebelum dihapus</p> <p>DATA MATAKULIAH</p> <p><input type="button" value="+ Tambah Data Matakuliah"/></p> <table border="1"> <thead> <tr> <th>no</th><th>kode matakuliah</th><th>nama matakuliah</th><th>sks</th><th>aksi</th></tr> </thead> <tbody> <tr> <td>1</td><td>01</td><td>Programmer</td><td>2</td><td>Edit Hapus</td></tr> </tbody> </table> <p><input type="button" value="Kembali Ke Menu Utama"/></p> <p>Sesudah dihapus</p> <p>DATA MATAKULIAH</p> <p><input type="button" value="+ Tambah Data Matakuliah"/></p> <table border="1"> <thead> <tr> <th>no</th><th>kode matakuliah</th><th>nama matakuliah</th><th>sks</th><th>aksi</th></tr> </thead> <tbody> </tbody> </table> <p><input type="button" value="Kembali Ke Menu Utama"/></p>	no	kode matakuliah	nama matakuliah	sks	aksi	1	01	Programmer	2	Edit Hapus	no	kode matakuliah	nama matakuliah	sks	aksi	OK	<p>Kode matakuliah</p> <p>Nama matakuliah</p> <p>Sks dihapus</p>					
no	kode matakuliah	nama matakuliah	sks	aksi																				
1	01	Programmer	2	Edit Hapus																				
no	kode matakuliah	nama matakuliah	sks	aksi																				

8.	Form Tambah Data Matakuliah: Tampilan setelah dihapus dan mengklik kembali ke menu utama	<p>Sebelum ke menu utama</p> <p>DATA MATAKULIAH</p> <hr/> <p>+ Tambah Data Matakuliah</p> <table border="1"> <tr> <td>no</td> <td>kode matakuliah</td> <td>nama matakuliah</td> <td>sks</td> <td>aksi</td> </tr> </table> <p>Kembali Ke Menu Utama</p> <p>Sebelum ke menu utama</p> <p>HALAMAN DASHBOARD</p> <hr/> <ul style="list-style-type: none"> • Data Dosen • Data Matakuliah • Jadwal • logout 	no	kode matakuliah	nama matakuliah	sks	aksi	OK	Kembali ke Menu Utama
no	kode matakuliah	nama matakuliah	sks	aksi					