

A large, stylized butterfly illustration in a light teal color serves as a background for the top half of the page. It features intricate patterns on its wings, including circular motifs and flowing, flame-like shapes. A smaller, similar butterfly is positioned in the bottom left corner.

PORTAL INDICADORES

MANUAL DE USUARIO

Versión: 0.4

Fecha: 04/01/2017

Acerca de este manual

El portal de indicadores, es una herramienta web que permite realizar el seguimiento y monitoreo a los indicadores del programa integral para la prevención de cáncer de cuello uterino, también posibilita agilizar procesos como carga de información, gestión de inconsistencias, reportes de resultados y validación de encuestas; este manual de usuario está diseñado específicamente para describir en detalle las funcionalidades disponibles

- Lea este manual antes de utilizar el aplicativo a fin de garantizar su uso correcto y mejorar la experiencia de usuario.
- Es posible que las imágenes/capturas de pantalla no sean exactamente iguales al producto real.
- El rendimiento y funcionamiento del aplicativo se ve afectado por la velocidad de la conexión a internet con la que se cuente.

1 Contenido

Para comenzar	4
Condiciones iniciales	4
Acceso a la aplicación	4
Reporte de tamización.....	5
Validar SurveyGizmo.....	6
Reporte de medición	7
Reporte de trazabilidad	7
Reporte 4505	9
Resultados PDF.....	11
Exportar Encuesta	12
Gestión de positivas	15
Preguntas Frecuentes	17

Para comenzar

El portal de indicadores es una herramienta web diseñada con el fin de permitir la gestión y socialización de indicadores del programa integral para la prevención de cáncer de cuello uterino, gracias a la retroalimentación de las entidades aliadas en la ejecución del programa se han incluido funcionalidades para brindar información sobre las tamizaciones realizadas y reportes requeridos por las entidades de salud.

Condiciones iniciales

El portal de indicadores es una aplicación web que puede ser accedida desde cualquier equipo, siempre y cuando se cuente con una conexión a internet. Los navegadores soportados son:



Mozilla Firefox 39.0



Google Chrome 43.0



Internet Explorer 7



Opera 30.0

Acceso a la aplicación

Para acceder al portal web, ingrese a www.regalaletiempoatuvida.com



Se presenta la pantalla inicial para realizar el ingreso al portal, se debe ingresar los datos de autenticación: **Nombre de usuario**, **Contraseña** y hacer **Click** en el botón **Iniciar Sesión**.



Si los datos ingresados no son correctos el sistema mostrara el mensaje de error:
Datos de acceso incorrectos.

Si las credenciales de acceso son válidas el sistema presenta la interfaz principal, con la funcionalidad de reporte de tamización activada.

Portal Indicadores Alexandra Larrahondo Campo

[Consolidado](#) 10

Cedula	Primer Nombre	Primer Apellido	Telefono	Direccion	Eps	Ips	Fecha toma	Fecha Nacimiento	Municipio	Resultado Citologia	Resultado Vph
1112471425	DIANA	ESCOBAR		La alsacia	ASMET SALUD EPS ESE	ESE NORTE 1 BUENOS AIRES	2016-03-20	1990-01-14	Buenos Aires		Negativo
1062282461	LUZ	MIRANDA	3137798983	LOMITAS	ASMET SALUD EPS ESE	ESE QUILISALUD	2016-02-12	1983-07-21	Santander de Quilichao		VPH-Otros
34740100	NINA	CAJIAO	3124221872	EL CARMEN	ASMET SALUD EPS ESE	ESE CENTRO I PUNTO DE ATENCIÓN PIENDAMÓ	2016-02-15	1970-01-17	Piendamó		Negativo
48574566	ANA	OTERO	3207565345	LOMA CORTA	ASMET SALUD EPS ESE	ESE CENTRO I PUNTO DE ATENCIÓN PIENDAMÓ	2016-02-15	1979-03-21	Piendamó		Negativo
34500813	MARIA	VEGA	3147110472	san francisco	ASMET SALUD EPS ESE	ESE NORTE 1 BUENOS AIRES	2015-05-31	1961-04-08	Buenos Aires		Negativo

Reporte de tamización

Para obtener la información de los resultados de las tamizaciones, se puede ingresar a esta funcionalidad por medio del menú en la parte izquierda de la pantalla en la opción **Reporte tamización**, se podrá consultar la cédula de la beneficiaria, fecha de toma de tamización, municipio, EPS, IPS, y los resultados de la tamización.

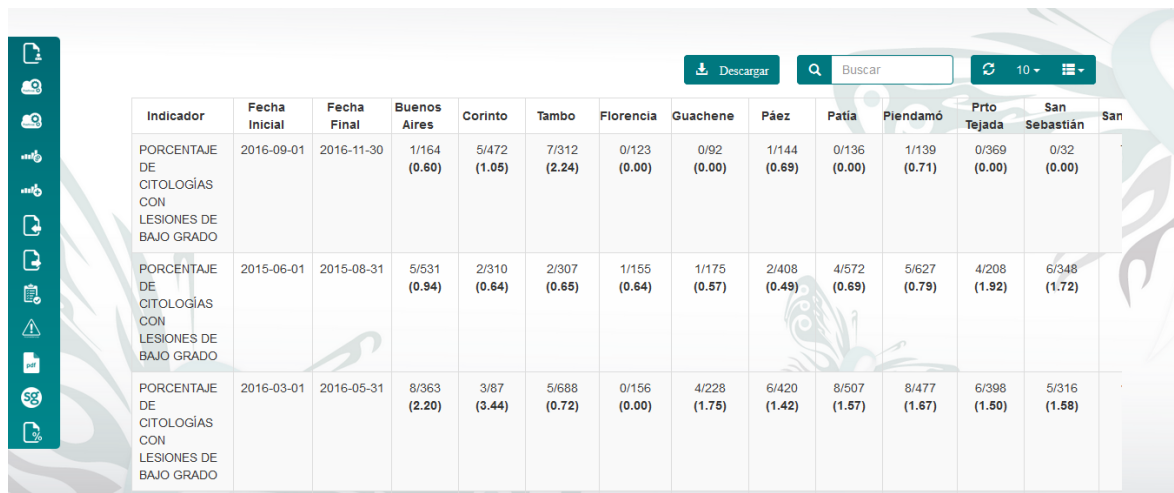
[Consolidado](#) 10

Cedula	Primer Nombre	Primer Apellido	Telefono	Direccion	Eps	Ips	Fecha toma	Fecha Nacimiento	Municipio	Resultado Citologia	Resultado Vph
1112471425	DIANA	ESCOBAR		La alsacia	ASMET SALUD EPS ESE	ESE NORTE 1 BUENOS AIRES	2016-03-20	1990-01-14	Buenos Aires		Negativo
1062282461	LUZ	MIRANDA	3137798983	LOMITAS	ASMET SALUD EPS ESE	ESE QUILISALUD	2016-02-12	1983-07-21	Santander de Quilichao		VPH-Otros
34740100	NINA	CAJIAO	3124221872	EL CARMEN	ASMET SALUD EPS ESE	ESE CENTRO I PUNTO DE ATENCIÓN PIENDAMÓ	2016-02-15	1970-01-17	Piendamó		Negativo
48574566	ANA	OTERO	3207565345	LOMA CORTA	ASMET SALUD EPS ESE	ESE CENTRO I PUNTO DE ATENCIÓN PIENDAMÓ	2016-02-15	1979-03-21	Piendamó		Negativo
34500813	MARIA	VEGA	3147110472	san francisco	ASMET SALUD EPS ESE	ESE NORTE 1 BUENOS AIRES	2015-05-31	1961-04-08	Buenos Aires		Negativo
34500813	MARIA	VEGA	3147110472	san francisco	ASMET SALUD EPS ESE	ESE NORTE 1 BUENOS AIRES	2016-07-13	1961-04-08	Buenos Aires		Negativo
34561841	TANHIA	GAMBOA	8292515	CLL11B3B21	ASMET SALUD	ESE QUILISALUD	2016-03-28	1972-10-16	Santander de Quilichao		Negativo

Para descargar el reporte en formato Excel se presiona sobre el botón Consolidado, el sistema muestra la opción para guardar el archivo, inmediatamente se descarga y se pueden realizar las acciones necesarias en Excel.

Reporte de medición

Este reporte permite consultar los resultados de los indicadores para los periodos de medición, se muestra la información por municipio y el consolidado general, para acceder a esta funcionalidad se debe presionar sobre el enlace del menú de la izquierda, **Reporte Medición**, se presenta una tabla con información del indicador, fecha inicial y final de los periodos de medición, los resultados por municipio y finalmente el consolidado.



Indicador	Fecha Inicial	Fecha Final	Buenos Aires	Corinto	Tambo	Florencia	Guachene	Páez	Patía	Piendamó	Prto Tejada	San Sebastián	San
PORCENTAJE DE CITOLOGÍAS CON LESIONES DE BAJO GRADO	2016-09-01	2016-11-30	1/164 (0.60)	5/472 (1.05)	7/312 (2.24)	0/123 (0.00)	0/92 (0.00)	1/144 (0.69)	0/136 (0.00)	1/139 (0.71)	0/369 (0.00)	0/32 (0.00)	
PORCENTAJE DE CITOLOGÍAS CON LESIONES DE BAJO GRADO	2015-06-01	2015-08-31	5/531 (0.94)	2/310 (0.64)	2/307 (0.65)	1/155 (0.64)	1/175 (0.57)	2/408 (0.49)	4/572 (0.69)	5/627 (0.79)	4/208 (1.92)	6/348 (1.72)	
PORCENTAJE DE CITOLOGÍAS CON LESIONES DE BAJO GRADO	2016-03-01	2016-05-31	8/363 (2.20)	3/87 (3.44)	5/688 (0.72)	0/156 (0.00)	4/228 (1.75)	6/420 (1.42)	8/507 (1.57)	8/477 (1.67)	6/398 (1.50)	5/316 (1.58)	

Para la interpretación del indicador se debe tener en cuenta el numerador y denominador, por ejemplo en la gráfica presentada se observa el indicador porcentaje de citologías con lesiones de bajo grado, el primer registro corresponde al periodo de medición comprendido entre el 1 de junio del 2015 al 31 de agosto del 2015, para el municipio de Buenos Aires, de 577 tamizaciones realizadas en ese periodo cinco resultaron con lesiones de bajo grado, para un porcentaje de 0.86%

Por medio del botón descargar se permite obtener un archivo en formato Excel, para realizar las acciones que se requieran.

Reporte de trazabilidad

Este reporte permite hacer seguimiento del comportamiento de un indicador determinado, para acceder a esta funcionalidad se ingresa por medio del menú de la izquierda a la opción **Reporte trazabilidad**. Posteriormente se presenta un botón con la opción elegir indicador.



Al presionar el botón se abre una ventana emergente con el fin de seleccionar el indicador que se quiere observar, para elegir al indicador se presiona sobre el ícono seleccionar ubicado en la parte derecha de la tabla

Información sobre el indicador

Buscar

Indicador	Meta	Seleccionar
PORCENTAJE DE PRUEBAS DE VPH POSITIVAS PARA 16	2	<input checked="" type="checkbox"/>
PORCENTAJE DE CITOLOGIAS CON LESIONES DE ALTO GRADO	1	<input checked="" type="checkbox"/>
PORCENTAJE DE PRUEBAS DE VPH POSITIVAS PARA 18	5	<input checked="" type="checkbox"/>
PORCENTAJE DE PRUEBAS DE VPH POSITIVAS PARA 16 Y 18	10	<input checked="" type="checkbox"/>
OPORTUNIDAD EN LA ENTREGA DEL RESULTADO	3	<input checked="" type="checkbox"/>
PORCENTAJE DE CITOLOGIAS CON ANORMALIDADES EN CELULAS GLANDULARES	1	<input checked="" type="checkbox"/>
EFFECTIVIDAD DE DEMANDA INDUCIDA	80	<input checked="" type="checkbox"/>
PORCENTAJE DE CITOLOGIAS POSITIVAS	10	<input checked="" type="checkbox"/>
PORCENTAJE DE CITOLOGIAS NEGATIVAS CON PRUEBAS POSITIVAS PARA 16, 18 Y OTROS	3	<input checked="" type="checkbox"/>
PORCENTAJE DE CITOLOGIAS INSATISFACTORIAS	12	<input checked="" type="checkbox"/>

1 - 10 de 10

Al elegir el indicador se muestra al usuario la información del indicador acompañado de los resultados obtenidos en cada periodo de medición, al finalizar se habilita el botón Graficar Trazabilidad.

Nombre indicador: PORCENTAJE DE PRUEBAS DE VPH POSITIVAS PARA 16

Definición operacional: ES LA PROPORCIÓN DE MUJERES TAMIZADAS MAYORES DE 25 AÑOS QUE LUEGO DE LA TAMIZACIÓN CON LA PRUEBA DE ADN PARA VPH SU RESULTADO FUE POSITIVO PARA EL TIPO 16 DE ACUERDO A LO ESTABLECIDO EN EL PROGRAMA DE PREVENCIÓN DE CCU EN UN PERIODO DETERMINADO

Constante: 100

Fuente: SISTEMA INFORMACION, UDM

Meta óptima: 2

Indicador	Fecha Inicial	Fecha Final	Meta	Consolidado
PORCENTAJE DE PRUEBAS DE VPH POSITIVAS PARA 16	2015-06-01	2015-08-31	2	131/4329 (3.02)
PORCENTAJE DE PRUEBAS DE VPH POSITIVAS PARA 16	2015-09-01	2015-11-30	2	122/4264 (2.86)
PORCENTAJE DE PRUEBAS DE VPH POSITIVAS PARA 16	2015-12-01	2016-02-29	2	99/3039 (3.25)
PORCENTAJE DE PRUEBAS DE VPH POSITIVAS PARA 16	2016-03-01	2016-05-31	2	95/4438 (2.14)
PORCENTAJE DE PRUEBAS DE VPH POSITIVAS PARA 16	2016-06-01	2016-08-31	2	101/3601 (2.80)

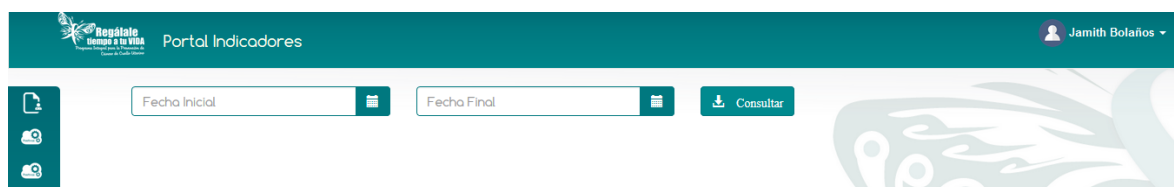
Al realizar la gráfica de trazabilidad se observa gráficamente el comportamiento del indicador en cada uno de los periodos de medición, se puede seleccionar para graficar por municipio o el consolidado general.



Reporte 4505

Según el artículo 114 de la ley 1438 de 2011 las instituciones prestadores de salud (IPS, EPS), Tienen la responsabilidad de recolectar y reportar a las empresas Municipales y Distritales de salud, un registro de las actividades de protección específica y detección temprana según el anexo de la resolución 4505, debido a esto y las solicitudes de las IPS en los municipios se ha implementado la generación automática de la resolución 4505, donde el personal de salud puede ingresar y consultar lo relacionado a la resolución de su entidad en un periodo de tiempo

El ingreso a esta funcionalidad se debe realizar por medio del menú del lado izquierdo en **Resolución 4505**, se presenta la interfaz principal donde se solicita ingresar las fechas límites para la generación del reporte, los datos generados corresponden a las citologías realizadas en el periodo de fechas y tomadas en la IPS asociada al usuario que realiza la consulta.



Portal Indicadores

Jamith Bolaños

Fecha Inicial Fecha Final Consultar

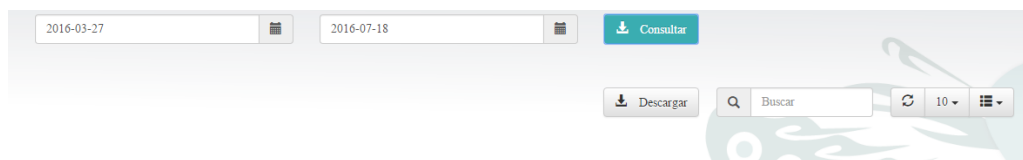
Una vez ingresada la fecha inicial y fecha final, se presiona el botón Consultar, el sistema permite la visualización de los datos que le corresponde a las atenciones por citología, de acuerdo a la resolución 4505.

2016-12-01 2016-12-31 Consultar

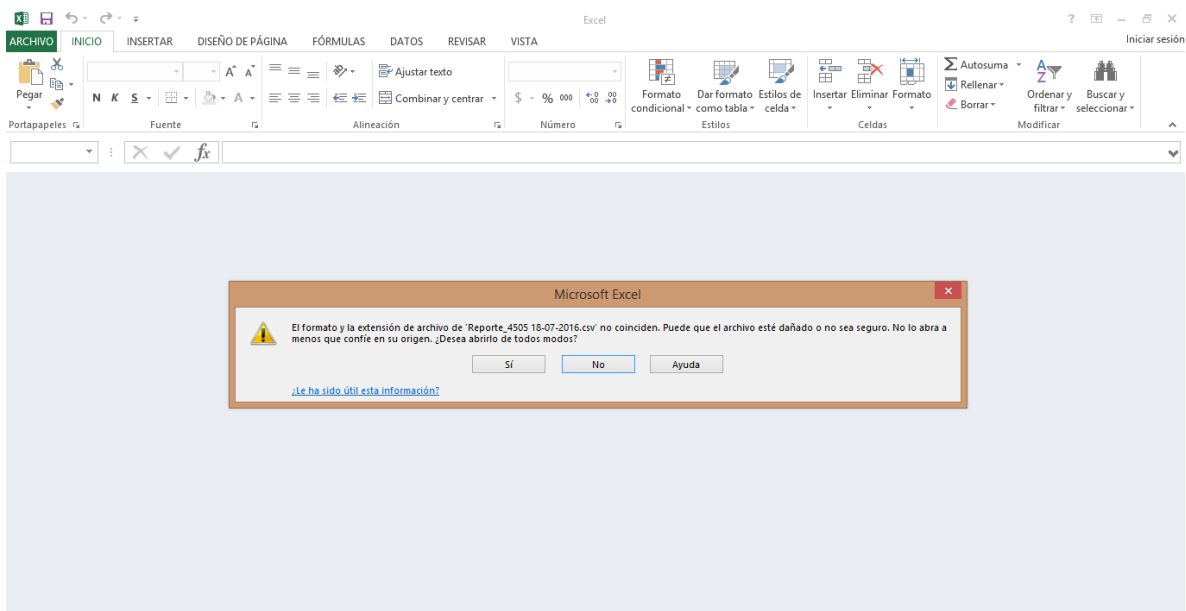
Descargar Buscar 10

Código de habilitación IPS primaria	Tipo de documento	Numero Documento	Primer Apellido	Segundo Apellido	Primer Nombre	Segundo Apellido	Fecha Nacimiento	Fecha toma	Sexo	Pertenencia Etnica
192560808401	CC	21058437	FINSQUE	NONE	ANA	ELIZABET	1959-12-11	2016-12-01	F	6
192560808401	CC	25244154	MONTENEGRO	ESCOBAR	LUZ	MILA	1980-10-22	2016-12-03	F	6
192560808401	CC	25286535	MUÑOZ	URREA	LORENA	NONE	1978-11-14	2016-12-03	F	6
192560808401	CC	25299318	CHILITO	QUINAYAZ	ELSY	NONE	1980-09-15	2016-12-02	F	6
191100000501	CC	25328261	ANTERO	POPO	MARICELY	NONE	1968-12-04	2016-12-03	F	5
191100000501	CC	25328320	NAZARITH	NONE	SORI	NONE	1969-09-22	2016-12-03	F	5
191100000501	CC	25331638	CARACAS	CARACAS	ORFANIS	NONE	1980-05-22	2016-12-03	F	5
192560808401	CC	25339151	CHATE	NONE	MARIA	DAYANEHT	1980-12-04	2016-12-14	F	6

Una vez cargada la información el sistema habilita el botón para descargar el reporte, de esta manera se puede obtener el archivo en formato csv para ver los datos completos según la resolución 4505.



Al descargar el reporte en Excel se solicita la confirmación de que el contenido del archivo es seguro, se debe presionar sobre el botón sí.



Finalmente se carga todo el reporte de 4505 correspondiente a las atenciones de citología, los campos que corresponden a otras atenciones se marcan con las opciones por defecto que dicta la resolución.

Reporte_4505 18-07-2016 - Excel

ARCHIVO INICIO INSERTAR DISEÑO DE PÁGINA FÓRMULAS DATOS REVISAR VISTA

Calibri 11 Fuente Alineación Número Formato condicional Dar formato como tabla Estilos de celdas Insertar Eliminar Formato Celdas Autosuma Rellenar Ordenar y filtrar Buscar y seleccionar

Portapapeles Pegar

A1

	A	B	C	D	E	F	G	H	I	J	K	L	M	N	O	P	Q	R	S	T	U
1	2	41	192560808401	CC	25277675	SALAZAR	CLAVIJO	ANGELA	MARIA	1978-10-19	F	6	9999	1	21	21	21	21	21	21	21
2	2	1	191420720903	CC	25365968	GALLEGO	GUAZA	BRIYINI	NONE	1978-10-02	F	5	9999	1	21	21	21	21	21	21	21
3	2	5	192560808401	CC	25395481	FERNANDEZ	BENAVIDEZ	DEIMA	NONE	1975-06-17	F	6	9999	1	21	21	21	21	21	21	21
4	2	4	192560808401	CC	25395496	DEJESUS	CHILITO	ICSELITA	NONE	1969-03-26	F	6	9999	3	21	21	21	21	21	21	21
5	2	23	192560808401	CC	25395710	GONZALEZ	MUÑOZ	YOLI	NONE	1976-10-22	F	6	9999	3	21	21	21	21	21	21	21
6	2	21	192560808401	CC	25395995	VOIVERAS	OBANDO	MARIA	DEL CARMEN	1974-02-13	F	6	9999	3	21	21	21	21	21	21	21
7	2	20	192560808401	CC	25396864	GARZON	MAMBUSCAY	CELENY	NONE	1983-03-21	F	6	9999	3	21	21	21	21	21	21	21
8	2	44	192560808401	CC	25396904	GARZON	ANAYA	ERICA	CECILIA	1977-11-05	F	6	9999	3	21	21	21	21	21	21	21
9	2	19	192560808401	CC	25396949	BARRETO	NONE	YULI	CONSTANZA	1984-08-05	F	6	9999	3	21	21	21	21	21	21	21
10	2	18	192560808401	CC	25420878	LAME	OBANDO	ANA	LIGIA	1957-08-05	F	6	9999	3	21	21	21	21	21	21	21
11	2	17	192560808401	CC	25421028	FERNANDEZ	BENAVIDEZ	YOVELY	NONE	1972-05-08	F	6	9999	3	21	21	21	21	21	21	21
12	2	43	192560808401	CC	25424091	FERNANDEZ	COQUE	LIDIA	ESPERANZA	1979-11-14	F	6	9999	1	21	21	21	21	21	21	21
13	2	40	192560808401	CC	25428358	SARRIA	DE ZALAZAR	GLORIA	NONE	1949-12-30	F	6	9999	3	21	21	21	21	21	21	21
14	2	35	192560808401	CC	25428402	URIBE	DE QUENGAN	IRMA	MARIA	1952-10-09	F	6	9999	3	21	21	21	21	21	21	21
15	2	28	192560808401	CC	25428477	ACOSTA	SARRIA	OLGA	NONE	1959-08-15	F	6	9999	3	21	21	21	21	21	21	21
16	2	16	192560808401	CC	25707668	MENESES	FERNANDEZ	MARIA	INES	1962-03-30	F	6	9999	3	21	21	21	21	21	21	21
17	2	6	192560808401	CC	25713678	SARRIA	GARZON	MARIA	VENERANDA	1960-06-18	F	6	9999	3	21	21	21	21	21	21	21
18	2	26	192560808401	CC	25713762	CIFUENTES	FERNANDEZ	MARIA	NELSA	1970-09-15	F	6	9999	1	21	21	21	21	21	21	21
19	2	39	192560808401	CC	25713783	DORADO	URIBE	ANA	CRISTINA	1970-12-13	F	6	9999	1	21	21	21	21	21	21	21
20	2	3	1969800026	CC	26350277	ASPRILLA	GIRON	JUANA	JANET	1984-11-02	F	5	9999	1	21	21	21	21	21	21	21
21	2	38	192560808401	CC	26430462	PUENTES	BURGOS	OLGA	NONE	1986-04-12	F	6	9999	3	21	21	21	21	21	21	21
22	2	15	192560808401	CC	29757897	MEZA	VERA	DULFAY	NONE	1979-09-02	F	6	9999	1	21	21	21	21	21	21	21
23	2	14	192560808401	CC	29831620	ASTAIZA	NONE	ILDA	NONE	1963-05-14	F	6	9999	3	21	21	21	21	21	21	21

Hoja1





















Resultados PDF


Para acceder a esta funcionalidad se debe presionar en el menú de la parte izquierda de la pantalla sobre la opción **Resultados PDF**, el objetivo es permitir a las IPS tener acceso inmediato a los resultados emitidos por el laboratorio, se permite hacer búsqueda por número de documento o por número de orden de laboratorio, para ello el usuario debe ingresar en la casilla de búsqueda el número de documento de la usuaria

Descargar resultados

Buscar

10

Código laboratorio	N° documento	Fecha cargue	Fecha de toma	N° Campaña	Municipio	Descargar
11618316	1062275450	2017-01-11 22:31:18	2016-12-06	1863	Santander de Quilichao	 
11618309	34605906	2017-01-11 22:31:18	2016-12-06	1863	Santander de Quilichao	 
11618315	1010019847	2017-01-11 22:31:18	2016-12-06	1863	Santander de Quilichao	 
11618319	1062290194	2017-01-11 22:16:43	2016-12-16	1862	Santander de Quilichao	 
11618322	1062297318	2017-01-11 22:16:43	2016-12-16	1862	Santander de Quilichao	 
11618320	1062291092	2017-01-11 22:16:43	2016-12-16	1862	Santander de Quilichao	 
11618306	34602593	2017-01-11 22:16:42	2016-12-16	1862	Santander de Quilichao	 
11618304	34595866	2017-01-11 22:16:42	2016-12-16	1862	Santander de Quilichao	 
11618308	34605173	2017-01-11 22:16:42	2016-12-16	1862	Santander de Quilichao	 
11618310	34607932	2017-01-11 22:16:42	2016-12-16	1862	Santander de Quilichao	 

Una vez realizada la consulta, el sistema busca en la base de datos los resultados emitidos para la usuaria, si se desea descargar el resultado se debe presionar en la parte derecha de la tabla sobre el ícono de descarga , es necesario aclarar que para los usuarios del sistema que pertenecen a una IPS sólo se le muestran los resultados asociados a las tamizaciones realizadas en dicha IPS. Al presionar sobre el ícono descargar, el sistema permite abrir el archivo o guardarlo en el equipo.

Descargar resultados

Abriendo 11618316.pdf

Ha elegido abrir:

11618316.pdf
que es: Adobe Acrobat Document
de: http://www.regalatiempoatvida.com

¿Qué debería hacer Firefox con este archivo?

☐ Abrir con Adobe Reader (predeterminada)

☒ Guardar archivo

☐ Hacer esto automáticamente para estos archivos a partir de ahora.

Aceptar Cancelar

Código laboratorio	Nº documento	Fecha inicial	Fecha final	Edad	Municipio	Descargar
11618316	1062275450				Santander de Quilichao	
11618309	34605906				Santander de Quilichao	
11618315	1010019847				Santander de Quilichao	
11618319	1062290194				Santander de Quilichao	
11618322	1062297318				Santander de Quilichao	
11618320	1062291092				Santander de Quilichao	
11618306	34602593	2017-01-11 22:16:42	2016-12-16	1862	Santander de Quilichao	
11618304	34595866	2017-01-11 22:16:42	2016-12-16	1862	Santander de Quilichao	
11618308	34605173	2017-01-11 22:16:42	2016-12-16	1862	Santander de Quilichao	
11618310	34607932	2017-01-11 22:16:42	2016-12-16	1862	Santander de Quilichao	

Exportar Encuesta

Con el fin de mejorar la calidad de los datos y la coherencia de los mismos se crea la funcionalidad de exportar encuesta, en dónde se puede visualizar, editar y eliminar los datos según el rango de fecha que el usuario seleccione, además se crearon alertas que indican sobre posibles fallos en la concordancia de los datos.

En el menú del lado izquierdo está el botón Exportar Encuesta, se debe Ingresar la fecha inicial y una final y la fase que se quiere consultar, en la parte inferior se encuentran dos cajas de texto para que el usuario incluya o excluya números de cédula que no estén dentro del rango de fechas seleccionado.

Portal Indicadores

Jamith Bolaños

Fecha inicial

Fecha final

Fase

Incluir números de documento

Excluir números de documento

Consultar

2015 Todos los derechos reservados - Fundación InnovaGen
Calle ISN #6-40 B/El Recuerdo - Popayán, Cauca.
Tel(2) 837 2935 - 8382335/ Cel. 307 441 270


SGR

Cauca

InnovaGen

Después de haber ingresado la fecha inicial, fecha final y la fase a consultar se presiona el botón consultar, el sistema permite la visualización de los datos que corresponde a las fechas ingresadas, por cada dato se puede realizar acciones de edición y eliminación de datos. Los datos semaforizados en color verde indican que son correctos, en el caso de que exista un error, se señala el dato en color rojo

Fecha Envío	Fecha Envío	Fecha Reporte	Fecha Toma	Fecha nacimiento	Nombre	Primer	Numero de documento	Municipio	IPS
2016-12-21	2016-12-21	2016-12-21	2016-12-19	1990-06-12	FRNACIA	VELASCO	11440369	Buenos Aires	ESE NORTE 1 BUENOS AIRES
2016-11-08	2016-11-08	2016-11-04	2016-10-31	1954-11-21	ALFONSINA	LARRAHONDO	25327291	Buenos Aires	ESE NORTE 1 BUENOS AIRES
2016-11-08	2016-11-08	2016-11-04	2016-10-31	1953-10-29	MARIA	CARABALI	25327423	Buenos Aires	ESE NORTE 1 BUENOS AIRES
2016-11-02	2016-11-08	2016-10-31	2016-10-31	1958-11-10	DEIDAMIA	MURILLO	25327563	Buenos Aires	ESE NORTE 1 BUENOS AIRES
2016-12-05	2016-12-05	2016-12-05	2016-11-30	1957-04-17	MARIA	CHOCO	25327578	Buenos Aires	ESE NORTE 1 BUENOS AIRES
2016-11-30	2016-12-05	2016-11-25	2016-11-24	1958-12-28	MARIA	MINA	25327783	Buenos Aires	ESE NORTE 1 BUENOS AIRES
2016-12-16	2016-12-16	2016-12-15	2016-12-15	1957-08-13	HELIODORA	CHURI	25327811	Buenos Aires	ESE NORTE 1 BUENOS AIRES
2016-06-07	2016-11-16	2016-06-07	2016-11-15	1963-11-13	MARIA	ESCOBAR	25327916	Buenos Aires	ESE NORTE 1 BUENOS AIRES
2016-11-08	2016-11-08	2016-11-08	2016-10-31	1958-06-13	REINELDA	CHOCO	25327935	Buenos Aires	ESE NORTE 1 BUENOS AIRES
2016-12-05	2016-12-05	2016-12-04	2016-11-30	1964-04-13	CARMEN	NAZARIT	25328021	Buenos Aires	ESE NORTE 1 BUENOS AIRES
2016-11-08	2016-11-08	2016-10-31	2016-10-31	1994-06-03	NANSI	SANDOVAL	25328038	Buenos Aires	ESE NORTE 1 BUENOS AIRES

Al presionar sobre el ícono de editar  se abre una ventana emergente con la información de la beneficiaria, el usuario realiza el cambio en los datos que desee y presiona el botón enviar, automáticamente el sistema guarda los datos en la base de datos.

Nombre

FRNACIA

ALFONSINA

MARIA

DEIDAMIA

MARIA

MARIA

HELIODORA

MARIA

REINELDA

CARMEN

NANSI

Información sobre Paciente

Número documento

11440369

Fase

REG-CCUFASE3

Fecha Reporte

2016-12-21

Fecha Toma

2016-12-19

Fecha Envío

2016-12-21

Primer Nombre

FRNACIA

Segundo Nombre

ELENA

Primer Apellido

VELASCO

Segundo Apellido

CHOCUE

Fecha nacimiento

1990-06-12

Municipio

Buenos Aires

Celular

3022189761

Telefono Fijo

0

Eps

ASMET SALUD EPS ESE

Ips

ESE NORTE 1 BUENOS AIRES

Enviar

Cancelar

Excluir

☐

☐

☐

☐

☐

☐

☐

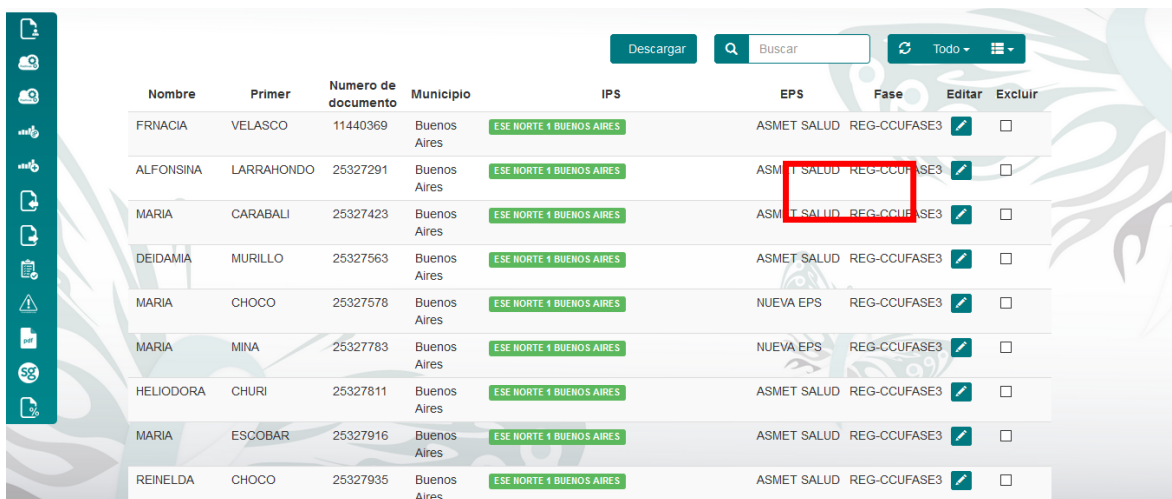
☐

☐

☐

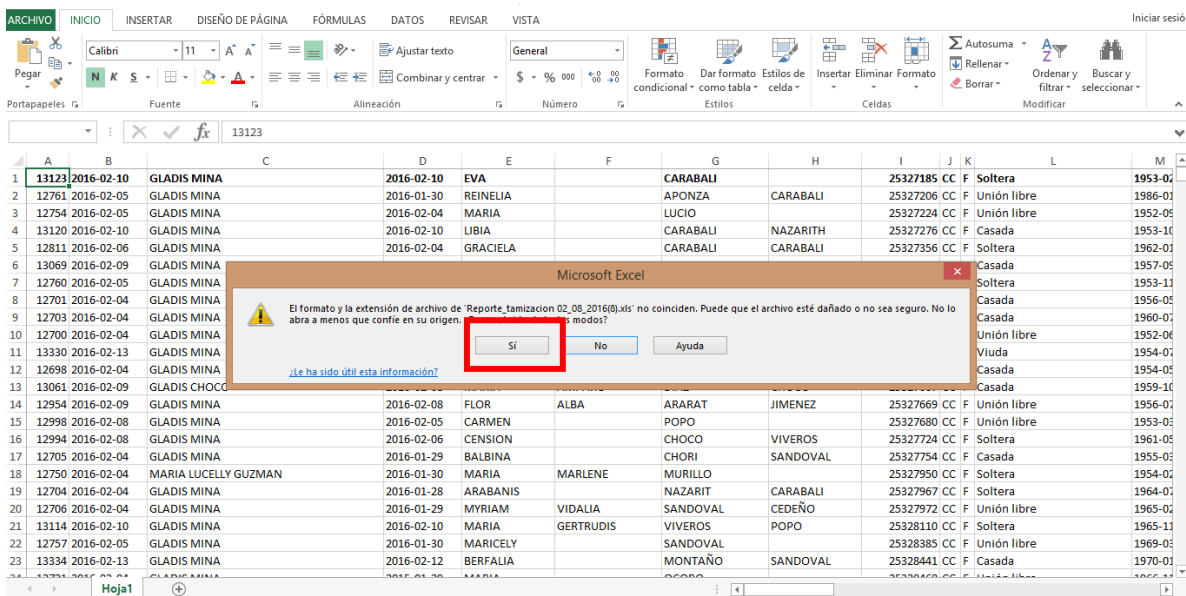
☐

También es posible obtener los datos de los pacientes en un formato Excel según el rango de fechas que hemos escogido y con las modificaciones que hemos hechos del mismo, damos clic en el botón descargar y se guarda en el computador el archivo.



Nombre	Primer	Numero de documento	Municipio	IPS	EPS	Fase	Editar	Excluir
FRNACIA	VELASCO	11440369	Buenos Aires	ESE NORTE 1 BUENOS AIRES	ASMET SALUD	REG-CCUFASE3		<input type="checkbox"/>
ALFONSINA	LARRAHONDO	25327291	Buenos Aires	ESE NORTE 1 BUENOS AIRES	ASMET SALUD	REG-CCUFASE3		<input type="checkbox"/>
MARIA	CARABALI	25327423	Buenos Aires	ESE NORTE 1 BUENOS AIRES	ASMET SALUD	REG-CCUFASE3		<input type="checkbox"/>
DEIDAMIA	MURILLO	25327563	Buenos Aires	ESE NORTE 1 BUENOS AIRES	ASMET SALUD	REG-CCUFASE3		<input type="checkbox"/>
MARIA	CHOCO	25327578	Buenos Aires	ESE NORTE 1 BUENOS AIRES	NUEVA EPS	REG-CCUFASE3		<input type="checkbox"/>
MARIA	MINA	25327783	Buenos Aires	ESE NORTE 1 BUENOS AIRES	NUEVA EPS	REG-CCUFASE3		<input type="checkbox"/>
HELIODORA	CHURI	25327811	Buenos Aires	ESE NORTE 1 BUENOS AIRES	ASMET SALUD	REG-CCUFASE3		<input type="checkbox"/>
MARIA	ESCOBAR	25327916	Buenos Aires	ESE NORTE 1 BUENOS AIRES	ASMET SALUD	REG-CCUFASE3		<input type="checkbox"/>
REINELDA	CHOCO	25327935	Buenos Aires	ESE NORTE 1 BUENOS AIRES	ASMET SALUD	REG-CCUFASE3		<input type="checkbox"/>

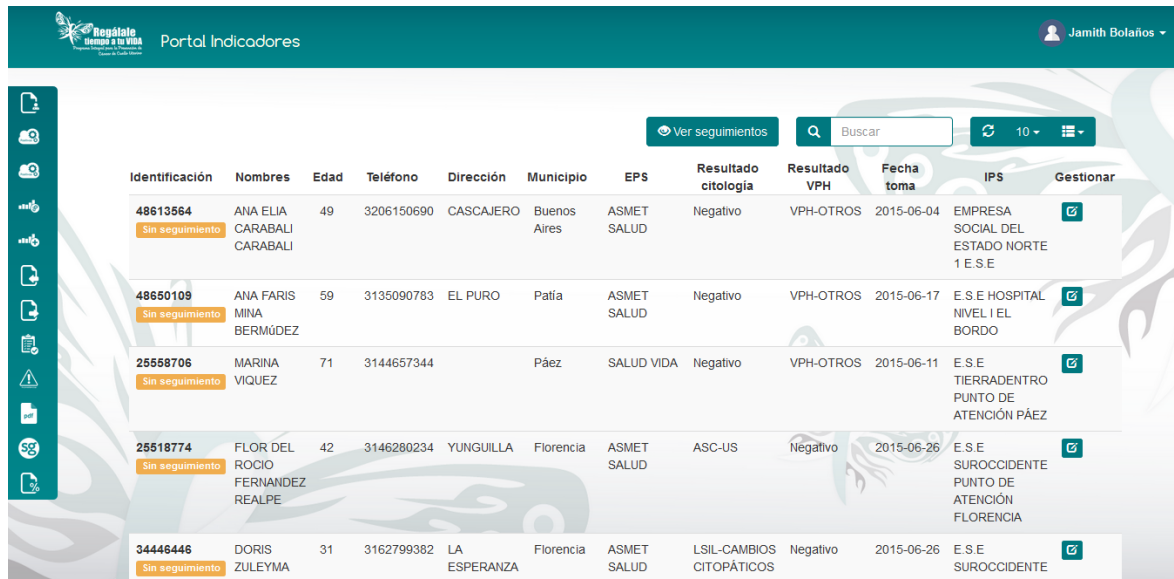
Al abrir el archivo, Excel nos pide confirmar sobre la confiabilidad del archivo, se debe presionar la opción sí para poder observar el contenido.




	A	B	C	D	E	F	G	H	I	J	K	L	M
1	13123	2016-02-10	GLADIS MINA	2016-02-10	EVA		CARABALI		25327185	CC	F	Soltera	1953-02
2	12761	2016-02-05	GLADIS MINA	2016-01-30	REINELDA		APONZA	CARABALI	25327206	CC	F	Unión libre	1986-01
3	12754	2016-02-05	GLADIS MINA	2016-02-04	MARIA		LUCIO		25327224	CC	F	Unión libre	1952-05
4	13120	2016-02-10	GLADIS MINA	2016-02-10	LUBIA		CARABALI	NAZARITH	25327276	CC	F	Casada	1953-10
5	12811	2016-02-06	GLADIS MINA	2016-02-04	GRACIELA		CARABALI	CARABALI	25327356	CC	F	Soltera	1962-01
6	13069	2016-02-09	GLADIS MINA									Casada	1957-05
7	12760	2016-02-05	GLADIS MINA									Soltera	1953-11
8	12701	2016-02-04	GLADIS MINA									Casada	1956-05
9	12703	2016-02-04	GLADIS MINA									Casada	1960-07
10	12700	2016-02-04	GLADIS MINA									Casada	1952-06
11	13330	2016-02-13	GLADIS MINA									Unión libre	1952-06
12	12698	2016-02-04	GLADIS MINA									Viuda	1954-07
13	13061	2016-02-09	GLADIS CHOCO									Casada	1954-05
14	12954	2016-02-09	GLADIS MINA									Casada	1959-10
15	12954	2016-02-09	GLADIS MINA	2016-02-08	FLOR	ALBA	ARARAT	JIMENEZ	25327669	CC	F	Unión libre	1956-07
16	12998	2016-02-08	GLADIS MINA	2016-02-05	CARMEN		POPO		25327680	CC	F	Unión libre	1953-03
17	12994	2016-02-08	GLADIS MINA	2016-02-06	CENSION		CHOCO	VIVEROS	25327724	CC	F	Soltera	1961-05
18	12705	2016-02-04	GLADIS MINA	2016-01-29	BALBINA		CHORI	SANDOVAL	25327754	CC	F	Casada	1955-03
19	12750	2016-02-04	MARIA LUCELY GUZMAN	2016-01-30	MARIA	MARLENE	MURILLO		25327950	CC	F	Soltera	1954-07
20	12704	2016-02-04	GLADIS MINA	2016-01-28	ARABANIS		NAZARIT	CARABALI	25327967	CC	F	Soltera	1964-07
21	12706	2016-02-04	GLADIS MINA	2016-01-29	MYRIAM	VIDALIA	SANDOVAL	CEDENO	25327972	CC	F	Unión libre	1965-02
22	13114	2016-02-10	GLADIS MINA	2016-02-10	MARIA	GERTRUDIS	POPO		25328110	CC	F	Soltera	1965-11
23	12757	2016-02-05	GLADIS MINA	2016-01-30	MARICELY		SANDOVAL		25328385	CC	F	Unión libre	1969-03
24	13334	2016-02-13	GLADIS MINA	2016-02-12	BERFALIA		MONTAÑO	SANDOVAL	25328441	CC	F	Casada	1970-01

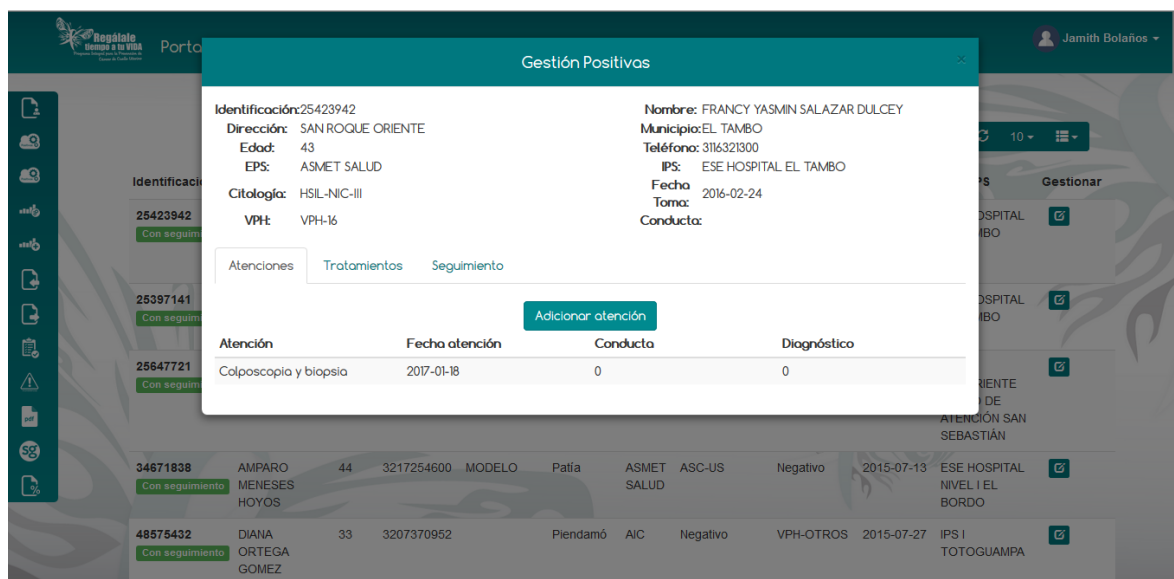
Gestión de positivas

Con el objetivo de brindar una herramienta para el seguimiento a las beneficiarias que resultaron positivas en el proceso de tamización se desarrolla esta funcionalidad. Su acceso está habilitado por medio del menú de la parte izquierda en la opción Gestión positivas. Una vez ingresado a la funcionalidad el sistema presenta el listado de las usuaria con resultados de citología líquida alterada o prueba de VPH positivo, en el listado se presenta la alerta cuando una usuaria aún no presenta seguimiento, en el caso contrario se semaforiza en color verde.



Identificación	Nombres	Edad	Teléfono	Dirección	Municipio	EPS	Resultado citología	Resultado VPH	Fecha toma	IPS	Gestionar
48613564 <small>Sin seguimiento</small>	ANA ELIA CARABALI CARABALI	49	3206150690	CASCAJERO	Buenos Aires	ASMET SALUD	Negativo	VPH-OTROS	2015-06-04	EMPRESA SOCIAL DEL ESTADO NORTE 1 E.S.E	
48650109 <small>Sin seguimiento</small>	ANA FARIS MINA BERMÚDEZ	59	3135090783	EL PUÑO	Patía	ASMET SALUD	Negativo	VPH-OTROS	2015-06-17	E.S.E HOSPITAL NIVEL I EL BORDO	
25558706 <small>Sin seguimiento</small>	MARINA VIQUEZ	71	3144657344		Páez	SALUD VIDA	Negativo	VPH-OTROS	2015-06-11	E.S.E TIERRADENTRO PUNTO DE ATENCIÓN PÁEZ	
25518774 <small>Sin seguimiento</small>	FLOR DEL ROCIO FERNANDEZ REALPE	42	3146280234	YUNGUILLA	Florencia	ASMET SALUD	ASC-US	Negativo	2015-06-26	E.S.E SUROCCIDENTE PUNTO DE ATENCIÓN FLORENCIA	
34446446 <small>Sin seguimiento</small>	DORIS ZULEYMA	31	3162799382	LA ESPERANZA	Florencia	ASMET SALUD	LSIL-CAMBIOS CITOPÁTICOS	Negativo	2015-06-26	E.S.E SUROCCIDENTE	

Por medio del ícono gestionar  permite la adición de atenciones, tratamiento y acciones de seguimiento. Al realizar la gestión se abre una ventana emergente con la información de la beneficiaria



Gestión Positivas

Identificación: 25423942 Nombre: FRANCY YASMIN SALAZAR DULCEY

Dirección: SAN ROQUE ORIENTE Municipio: EL TAMBO

Edad: 43 Teléfono: 3116321300

EPS: ASMET SALUD IPS: ESE HOSPITAL EL TAMBO

Citología: HSIL-NIC-III Fecha Toma: 2016-02-24

VPH: VPH-16 Conducta:

Atenciones Tratamientos Seguimiento

Adicionar atención

Atención	Fecha atención	Conducta	Diagnóstico
Colposcopia y biopsia	2017-01-18	0	0

Para agregar una atención se presiona sobre la pestaña Atenciones, automáticamente se despliega información de las atenciones creadas, al presionar el botón agregar atención se muestran los siguientes campos de texto para ingresar: tipo de atención, fecha de la atención, conducta y diagnóstico, una vez diligenciada esta información se presiona el botón Guardar atención, el sistema realiza el guardado de los datos y se actualiza la tabla con la nueva atención creada.



Gestión Positivos

Identificación: 25423942
 Dirección: SAN ROQUE ORIENTE
 Edad: 43
 EPS: ASMET SALUD
 Citología: HSIL-NIC-III
 VPH: VPH-16

Nombre: FRANCY YASMIN SALAZAR DULCEY
 Municipio: EL TAMBO
 Teléfono: 3116321300
 IPS: ESE HOSPITAL EL TAMBO
 Fecha Toma: 2016-02-24
 Conducta:

Atenciones | Tratamientos | Seguimiento

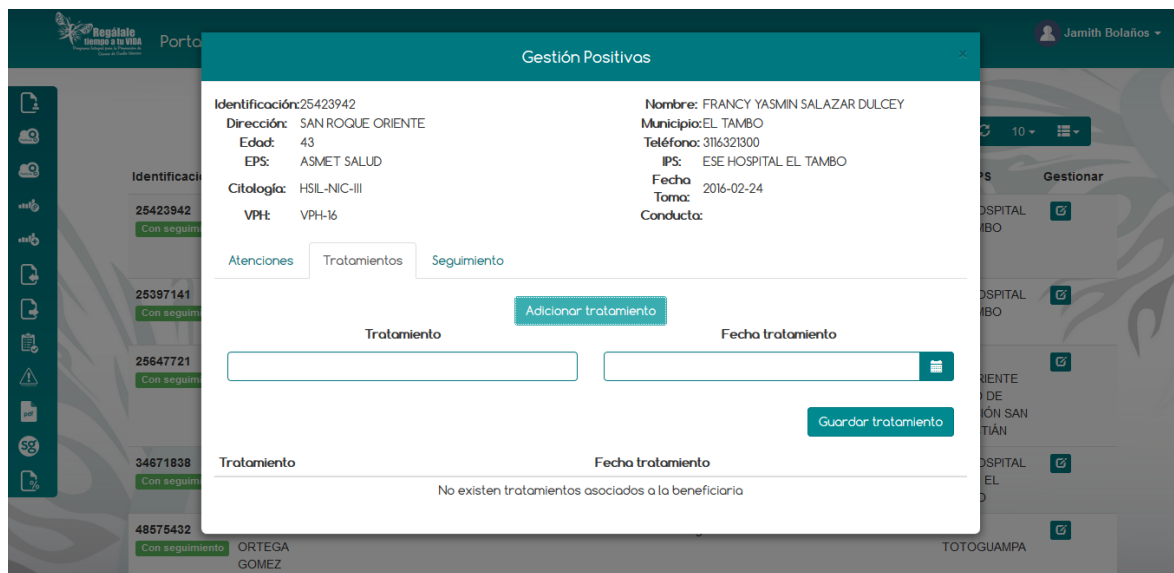
Atención

Tipo Atención: Médico general nivel I
 Fecha atención:
 Conducta:
 Diagnóstico:

Guardar atención

Atención	Fecha atención	Conducta	Diagnóstico
Colposcopia y biopsia	2017-01-18	0	0

Para almacenar información de un nuevo tratamiento se presiona sobre la pestaña Tratamientos, el sistema muestra la información correspondiente, se debe ingresar en los campos de texto el tratamiento realizado y la fecha del mismo, posteriormente se presiona sobre el botón guardar tratamiento, el sistema realiza el guardado de los datos y actualiza la tabla de tratamientos.



Gestión Positivos

Identificación: 25423942
 Dirección: SAN ROQUE ORIENTE
 Edad: 43
 EPS: ASMET SALUD
 Citología: HSIL-NIC-III
 VPH: VPH-16

Nombre: FRANCY YASMIN SALAZAR DULCEY
 Municipio: EL TAMBO
 Teléfono: 3116321300
 IPS: ESE HOSPITAL EL TAMBO
 Fecha Toma: 2016-02-24
 Conducta:

Atenciones | Tratamientos | Seguimiento

Tratamiento

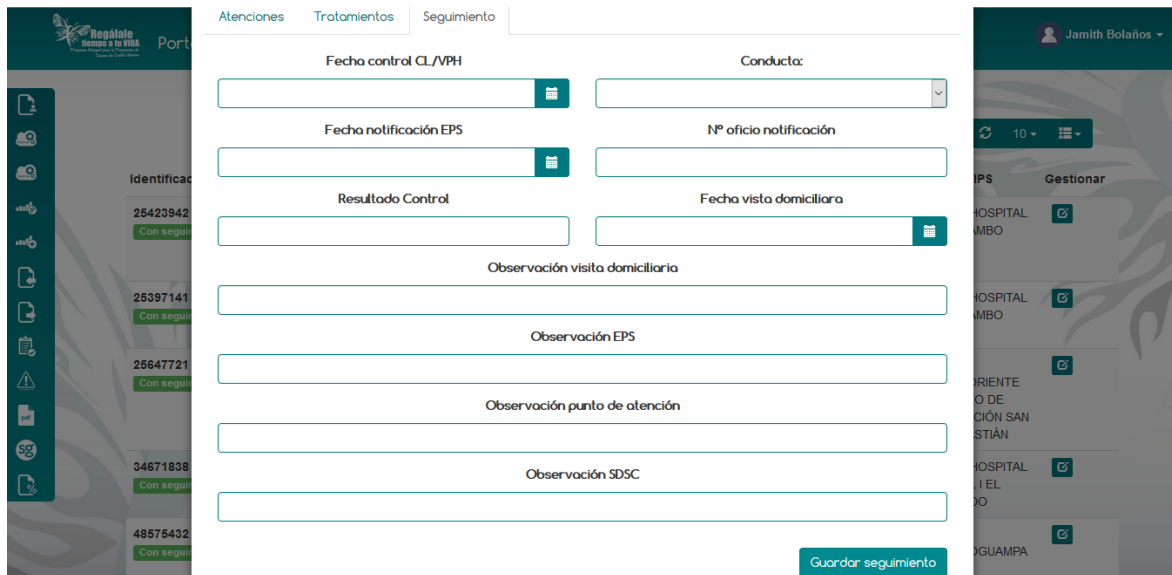
Tratamiento:
 Fecha tratamiento:

Guardar tratamiento


Tratamiento	Fecha tratamiento
No existen tratamientos asociados a la beneficiaria	

En la pestaña de seguimiento se puede editar o ingresar información relacionada a las acciones de seguimiento desarrolladas por parte del personal encargado, se tienen los siguientes campos, Fecha control de citología líquida/prueba de VPH, conducta, fecha de notificación a la EPS, Número de oficio de la notificación, resultado de control, fecha de visita domiciliaria, observaciones de la visita domiciliaria, observaciones de la EPS, observaciones del punto de atención y observaciones de la secretaría departamental de salud del Cauca, una vez ingresado alguno de

estos datos se presiona el botón, Guardar seguimiento, automáticamente se guarda la información y se muestra el mensaje de éxito de la acción realizada.



En el listado de usuarias para seguimiento se presenta al inicio la información de las pacientes que no tienen ningún tipo de seguimiento, si se desea consultar las usuarias con seguimiento se debe presionar el botón ver seguimientos:

 Ver seguimientos

El sistema muestra primero los registros a los cuales se les ha realizado alguna acción de seguimiento, estos datos se pueden distinguir por la etiqueta de color verde **Con seguimiento**

Ver seguimientos											
Identificación	Nombres	Edad	Teléfono	Dirección	Municipio	EPS	Resultado citología	Resultado VPH	Fecha toma	IPS	Gestionar
25394895 Con seguimiento	GUILNAR EMERITA SANCHES RUIZ	51	3136157854	CLL 2 # 10-110	El Tambo	SALUD VIDA	Negativo	VPH-OTROS	2016-06-18	E.S.E HOSPITAL EL TAMBO	
25394895 Con seguimiento	GUILNAR EMERITA SANCHES RUIZ	51	3136157854	CLL 2 # 10-110	El Tambo	SALUD VIDA	HSIL - NIC II	Negativo	2015-06-05	E.S.E HOSPITAL EL TAMBO	
34529644 Sin seguimiento	ISMENIA AGREDO	65	3137092811	EL MORAL	El Tambo	ASMET SALUD	Negativo	VPH-OTROS	2016-06-18	E.S.E HOSPITAL EL TAMBO	
34529644 Sin seguimiento	ISMENIA AGREDO	65	3137092811	EL MORAL	El Tambo	ASMET SALUD	Negativo	VPH-OTROS	2015-06-05	E.S.E HOSPITAL EL TAMBO	
25289845 Sin seguimiento	MARIA REINELDA SAMBONI	58	0385216893	LA GALLERA EL ROSAL	El Tambo	ASMET SALUD	Negativo	VPH-OTROS	2016-04-23	ESE HOSPITAL EL TAMBO	

Preguntas Frecuentes

Las siguientes son las respuestas a las preguntas más frecuentes planteadas por los usuarios del portal de indicadores:

¿Puedo hacer uso del sistema si no cuento con una conexión a internet?

No, el portal de indicadores es un aplicativo web que se encuentra alojado en los servidores de la fundación InnovaGen, por lo tanto, para poder acceder a él es indispensable contar con una conexión a internet estable.

¿Qué hago si no cuento con credenciales de acceso al sistema?

En caso de no contar con credenciales de acceso (usuario y/o contraseña) deberá solicitarlas por medio de las auxiliares de la fundación InnovaGen en cada uno de los municipios o con las enlaces de Zona, también puede enviar un correo indicando su petición al siguiente correo electrónico soporte@fundacioninnovagen.org.

¿Qué hago si no recuerdo mi contraseña de acceso al sistema?

Si no recuerda su contraseña de acceso al sistema puede enviarnos un correo a soporte@fundacioninnovagen.org solicitando esta información.

¿Qué hago si encuentro información incompleta, datos erróneos o fallas en las funcionalidades del portal de indicadores?

Por favor envíenos sus observaciones al correo electrónico soporte@fundacioninnovagen.org o hacer la solicitud a través de las auxiliares de la Fundación InnovaGen en cada municipio o por medio de las enlaces en zona.

archivo al sistema?

Para realizar la carga masiva de resultados al sistema a través del sistema recuerde verificar que el archivo: este en formato CSV o TXT, su codificación deberá ser UTF-8, deberá contener un total de 10 columnas en el orden establecido y separadas por punto y coma (;). Una vez cargado el archivo recuerde verificar el resultado del proceso de carga a través del LOG que presenta el sistema y si es necesario remítase al archivo para corregir aquellos registros que no fueron cargados, una vez hecho esto proceda a cargar el archivo nuevamente.