

2022년 2월

메트라이프생명 사회공헌재단 재무건강 5분 체크인 Monthly Report

월간 운영보고서

7th March 2022

윤 희 동 | Assistant

Proprietary and Confidential Copyright © 2021 megazone corp. All rights reserved.
No part of this proposal may be reproduced, stored in a retrieval system, or transmitted in any form or by any means
--electronics, mechanical, photocopying, recording, or otherwise-- without the permission of megazone Corporation.
COMPANY CONFIDENTIAL

Cloud Innovator
MEGAZONE



MEGAZONE

메트라이프생명 사회공헌재단 재무건강 5분 체크인 Monthly Report

메트라이프코리아재단 재무건강 5분 체크인 월간 운영보고

1. 운영업무현황

1-1. 업무내역

2. 접속 현황

2-1. Traffic Reporting

- 일별 접속현황
- 월별 접속현황
- 요일 별 접속현황
- 도메인 별 접속현황
- 페이지 별 방문사용자 수, 평균 머문 시간, 페이지 이탈율
- 실제 방문자 대비 실제 설문참여자 데이터

2-2. Outbound 현황

2-2. 이벤트 별 유입량 보고

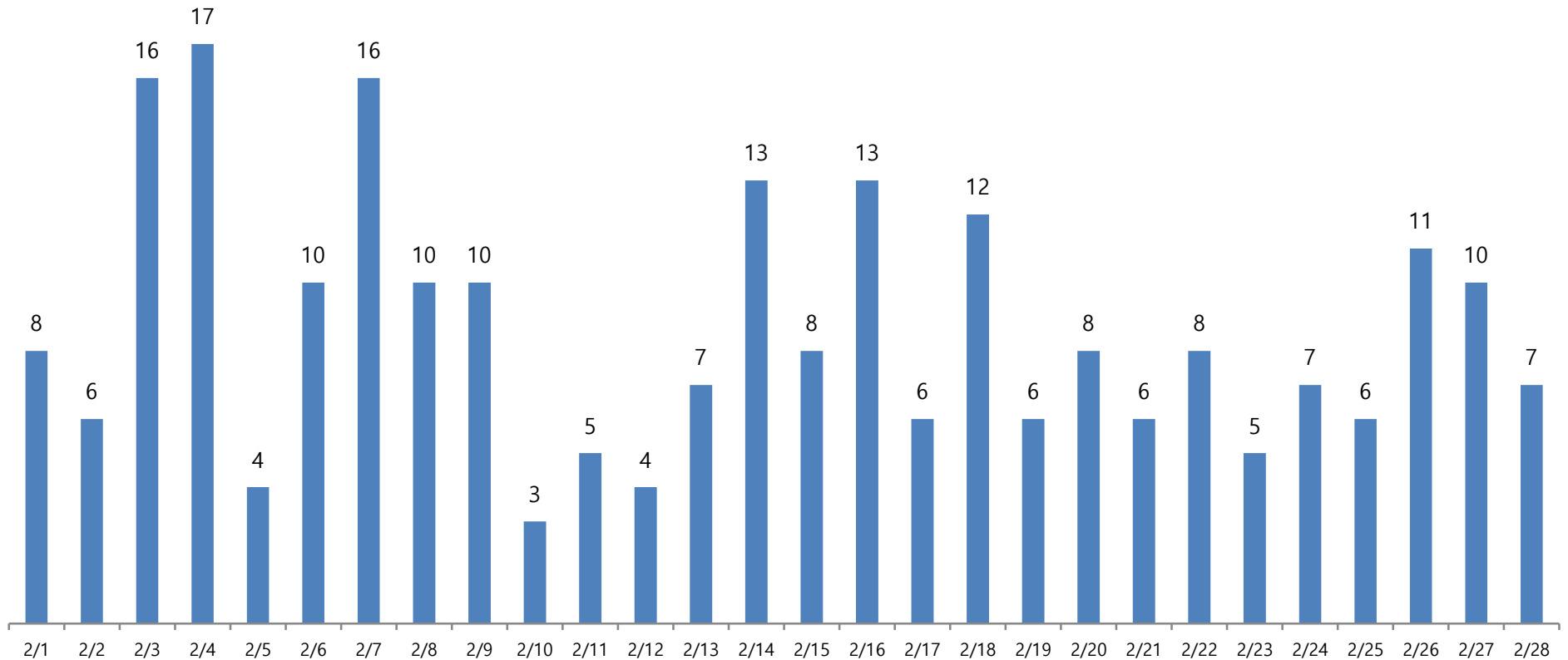
I. 운영업무현황

1-1. 업무내역

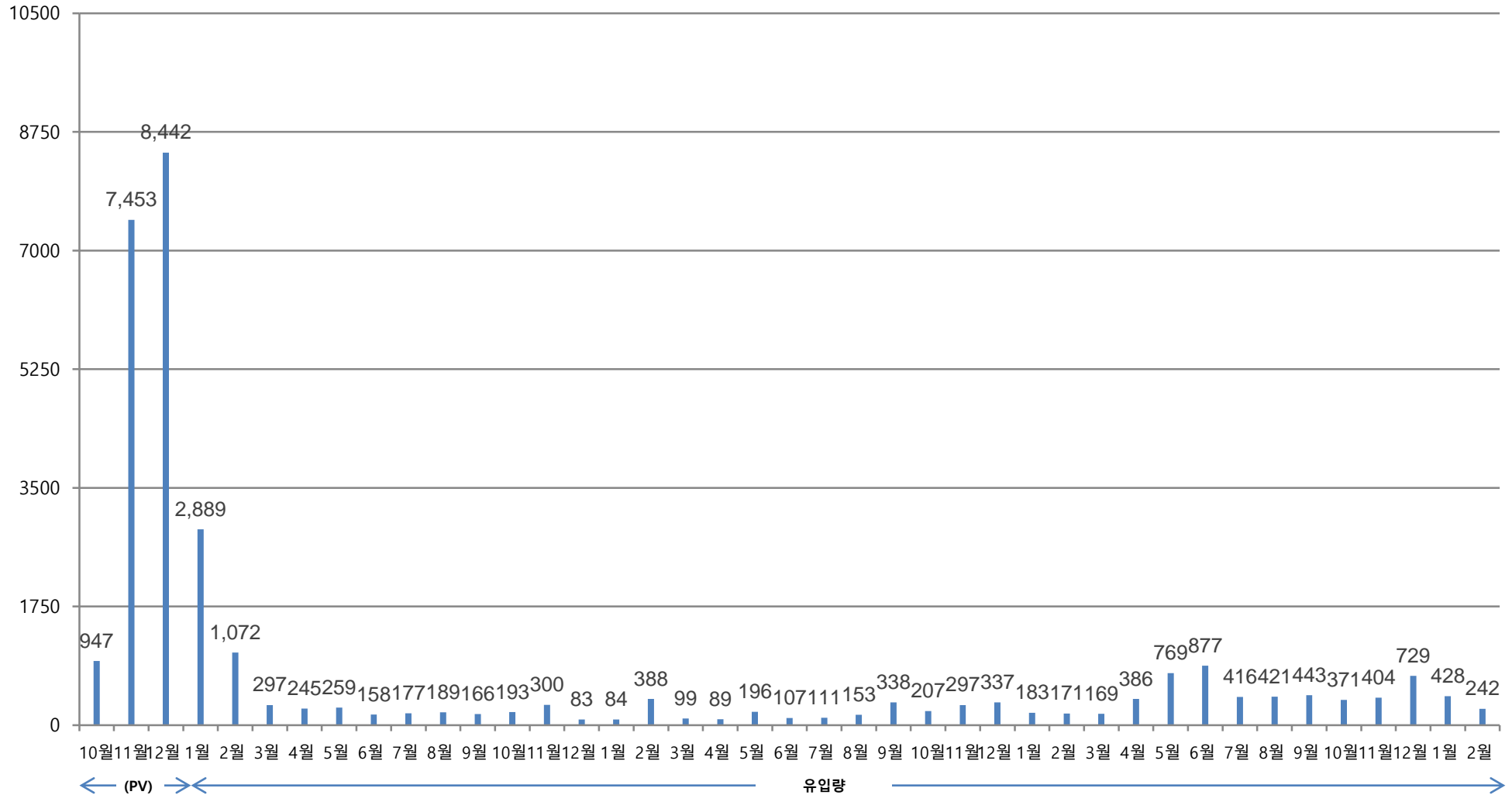
- 사이트 모니터링

II. 접속 현황

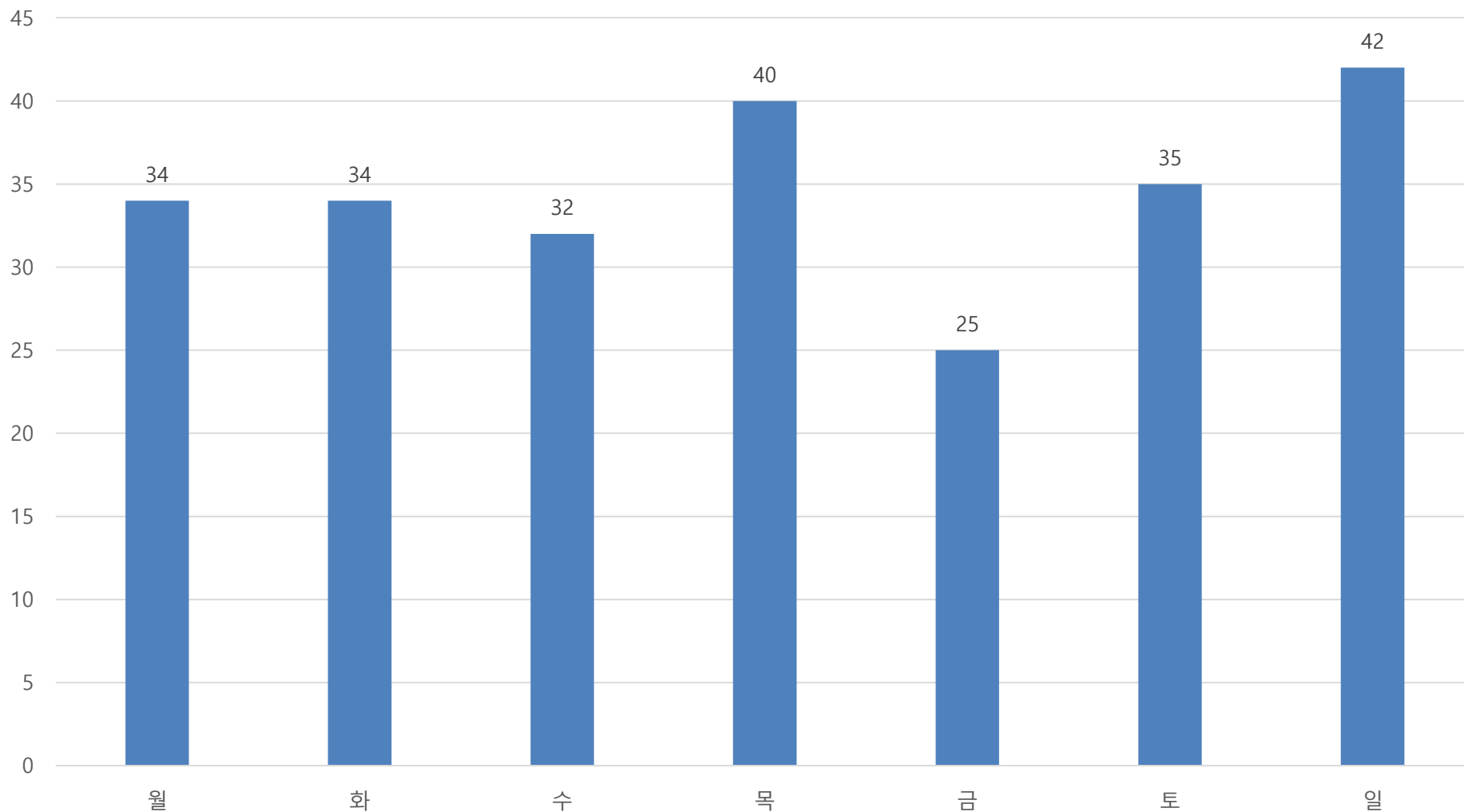
2-1. Traffic Reporting > 일별 접속 현황 (02/01~02/28)



2-1. Traffic Reporting > 월별 접속 현황 (2018년 2월 ~ 2022년 2월)



2-1. Traffic Reporting > 요일별 접속 현황 (02/01~02/28)



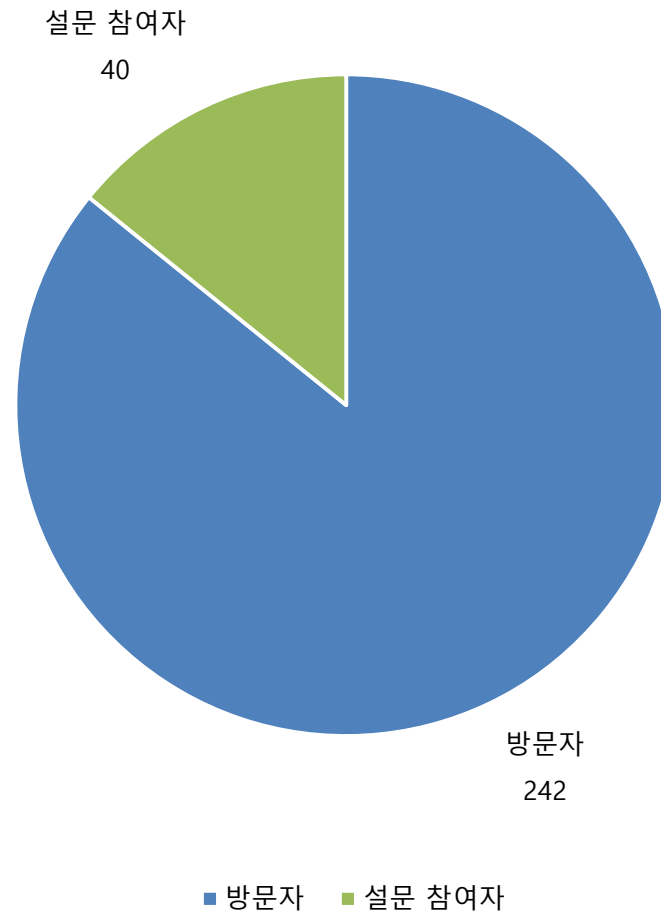
2-1. Traffic Reporting > 도메인 별 접속현황 (02/01~02/28)

NO	접속 전 도메인	접속 수(명)
1	직접 url 입력	122
2	Metlife app 유입	73
3	Naver 검색	15
4	Google 검색	7
5	metlifewelfare.org 유입	6
6	naver.com 유입	4
7	naver 블로그 유입	3
8	daum 검색	2
9	metlifewelfare 사이트	2

2-1. Traffic Reporting > 페이지 별 방문사용자 수, 평균 머문 시간, 페이지 이탈률

NO	방문 페이지	사용자 (방문수)	평균 머문시간 (평균 세션시간)	이탈율
1	http://www.finhealthindex.org/	246	00:01:27	67.07%
2	http://www.finhealthindex.org/survey/Q4	68	00:01:00	42.65%
3	http://www.finhealthindex.org/survey/A8	0	00:03:35	00.00%
4	http://www.finhealthindex.org/survey/B7	1	00:00:28	00.00%
5	http://www.finhealthindex.org/survey/C9	0	00:00:41	00.00%
6	http://www.finhealthindex.org/intro	0	00:00:08	00.00%
7	http://www.finhealthindex.org/about	3	00:00:14	66.67%

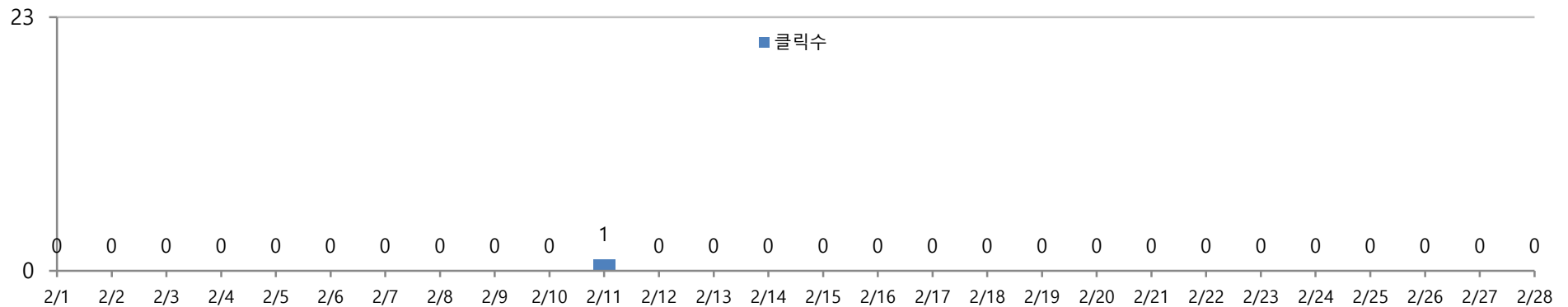
2-1. Traffic Reporting > 실제 방문자 대비 실제 설문 참여자 데이터




2-1. Outbound 현황 > 메트라이프생명 사회공헌재단

NO	트리거 위치	Page url	형태	Click url
1	재무건강연구 하단 [메트라이프생명 사회공헌재단]	https://www.finhealthindex.org/about	버튼	https://www.metlifewelfare.org/

• 일별 현황 (02/01~02/28)



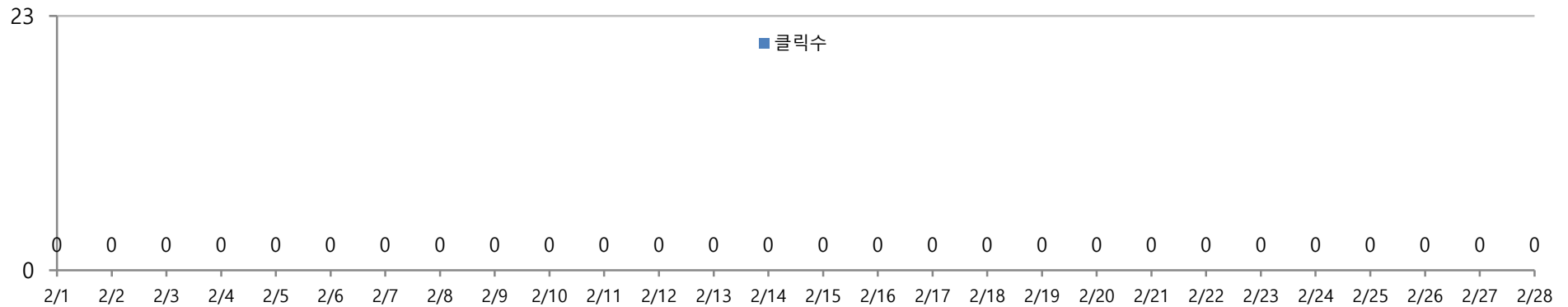
• 월별 현황 (2022년 1월 ~ 2022년 2월)



2-1. Outbound 현황 > 메트라이프생명

NO	트리거 위치	Page url	형태	Click url
1	재무건강연구 하단 [메트라이프생명]	https://www.finhealthindex.org/about	버튼	https://www.metlife.co.kr/

• 일별 현황 (02/01~02/28)



• 월별 현황 (2022년 1월 ~ 2022년 2월)



2-2. 이벤트 별 유입량 보고 (02/01~02/28)

- 기존 이벤트 유입율 체크 (엑셀파일 별도 전달)

THANK YOU

