

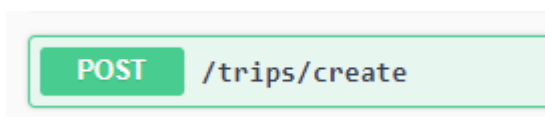
Travel Planner

1. Business requirements

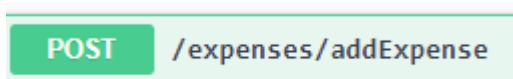
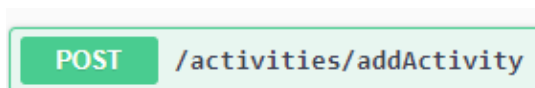
- Un utilizator poate avea mai multe calatorii asociate contului sau
- Utilizatorii pot crea calatorii noi, specificand un nume, data de inceput, data de sfarsit.
- Utilizatorii isi pot vizualiza toate calatoriile
- Utilizatorii pot adauga, edita si sterge activitati/cheltuieli pentru fiecare calatorie, incluzand detalii precum numele, data, ora si locatia.
- Utilizatorilor pot sa urmareasca cheltuielile unei calatorii, specificand numele cheltuielii, suma, data si tipul cheltuielii (cazare, mancare, transport, shopping).
- Utilizatorii pot adauga o singura destinatie fiecarei calatorii, care contine detaliile: numele destinatiei, tara
- Utilizatorii pot edita/sterge o destinatie chiar daca o calatorie a fost deja inregistrata.
- Data de sfarsit a calatorie este dupa data de inceput.
- O calatorie are o singura destinatie
- Utilizatorii pot vizualiza o lista de destinatii, care nu trebuie neapărat sa fie asociate cu o călătorie

2. Minimum Viable Product

2.1. Utilizatorii care au un cont deja existent pot crea o calatorie



2.2. Pentru fiecare călătorie, utilizatorii pot adăuga una sau mai multe activități / cheltuieli



2.3. O calatorie are asociata o singura destinatie, care este adaugata de utilizator

POST `/destinations/addDestination`

2.4. Utilizatorii pot edita destinatia, cheltuielile și activitățile

PUT `/expenses/editExpense`

PUT `/activities/editActivity`

2.5. Utilizatorii pot vizualiza toate călătoriile asociate contului lor

GET `/trips/user/{userId}`