


子供への仕送りサポートアプリ

DELI REPI



紹介動画



仕送りの材料とレシピで 気軽に自炊！

DELI REPIの
しくみ

親がアプリから
食材を選択



食材を子供に
お届け

食材選び



食材を選択

≫≫≫ カテゴリーごとの表示で
必要なものが探しやすい

キッチン用品

≫≫≫ 自炊に必要な器具が
揃うためすぐに料理を
始めることができる

お気に入り機能 SNS機能



レシピをお気に入りに
登録できる

➤➤➤ 子供の需要に合った
食材を仕送りできる

子供は作った料理を親に
共有でき、反応できる

➤➤➤ 親子のコミュニケーションに
つながる

レシピ画面



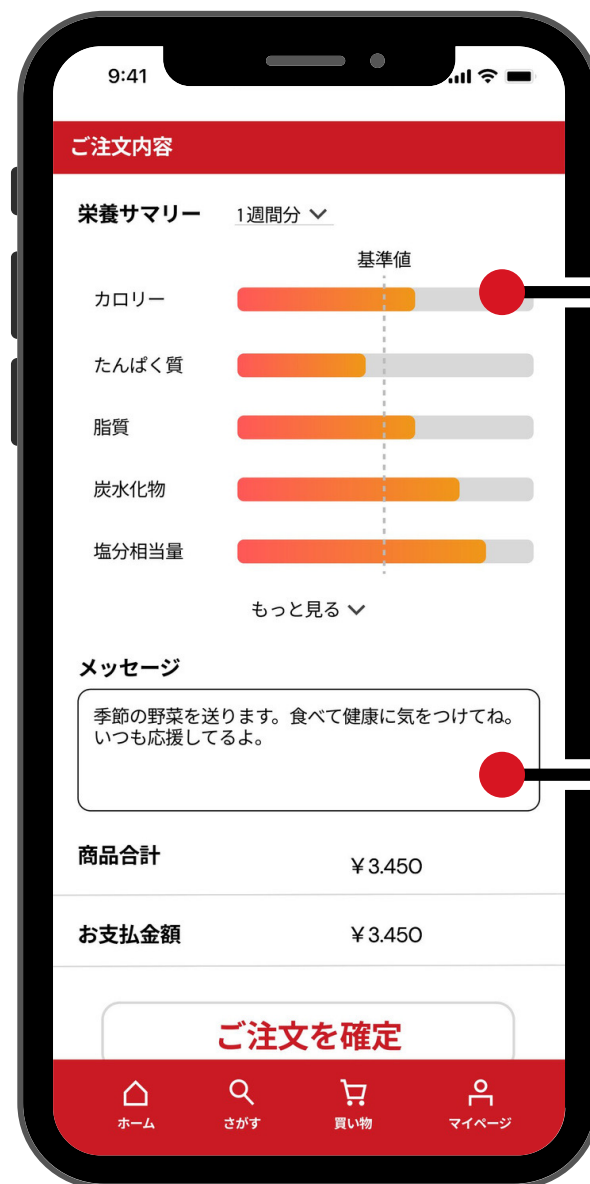
難易度・調理時間の表示

➤➤➤ 自分に合ったレシピを探することができる

レシピの材料を1人前の分量で買うことができる

➤➤➤ 食材を1つ1つ購入する手間がなくなる

購入画面



カロリーや栄養素の偏りを
簡単に確認できる

健康に気を使った
仕送りが可能

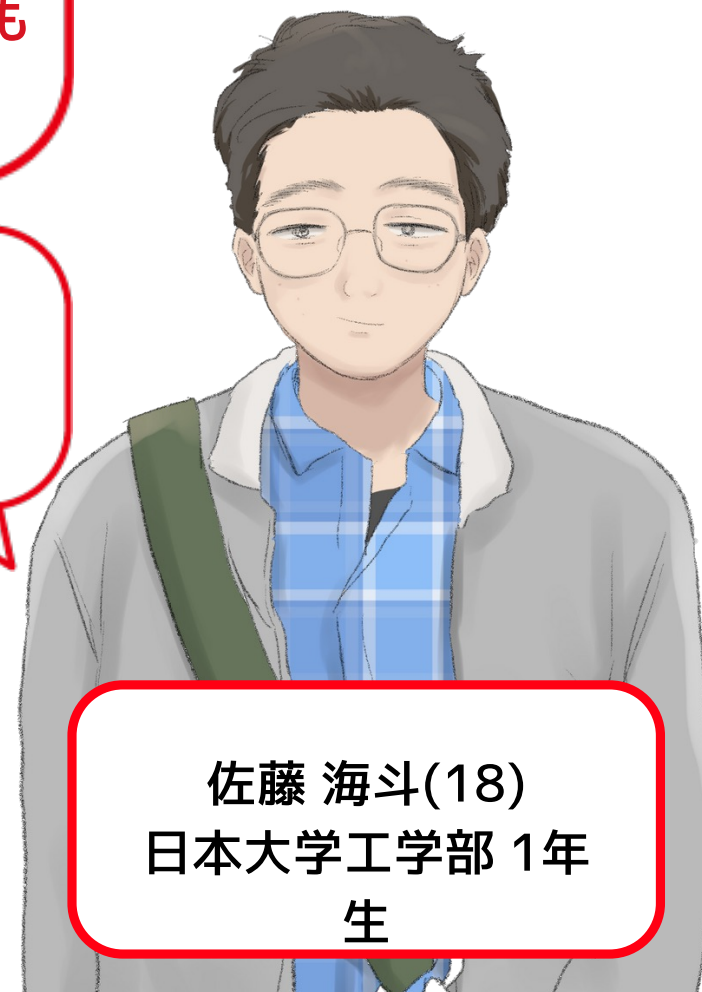
親から子供へ
メッセージを付けられる



佐藤 久美子(48)
パート(スーパーのレジ打ち)

最近息子が一人暮らし始めたんだけど、
あの子ちゃんにご飯たべてるかしら…。
LINEを送りたいけど、あんまり連絡しても
鬱陶しいわよね…。

自炊とか時間かかるから
めんどくさいし今日のご飯も
コンビニでいっか…。




佐藤 海斗(18)
日本大学工学部 1年
生

- ・ 子供の需要に合わせた仕送りができる
- ・ 送る手間が省ける
- ・ 子供とのコミュニケーションが増える



- ・ 頻繁に買い物にいかなくていい
- ・ 仕送りを無駄なく利用できる
- ・ 能力に合った料理から始められる



梱包箱デザイン

- ・ 粘着テープに
野菜の絵柄をプリント

➤➤➤ 届いたときに**ハッピー**になれる
デザイン



梱包箱デザイン



レシピ



豚肉入り野菜炒め

セット内容

- ・豚バラスライス
- ・きゃべつ
- ・にんじん
- ・もやし



process 01

にんじんを最初に入れ、油がまわったら肉を入れます。肉は広げて焼き色がつくまでひっくり返しません。



process 02

肉に焼き色がうまかついたらキャベツを加えます。



process 03

料理酒を大さじ1入れ、蒸し焼きにします。



process 04

塩コショウを3振りして、できあがり。汁気を残さず炒めるのがポイント。





完成↓

食品を計らずに
全部入れられる

分量が細かく記載

メッセージカード

海斗へ



旬の野菜を送りました。食べて栄養って、健康に気をつけてね。いつも応援してるよ。



母より

- ・ 手書き風
- ・ 名刺サイズ

リターン



500 円

リターン

超早割 【先着10名】

30%OFF
割引クーポン



早割 【先着30名】

20%OFF
割引クーポン



特別割 【先着100名】

15%OFF
割引クーポン



5,000 円

リターン



3,000 円



10,000 円

リターン

個人スポンサープラン




あなたのお名前
を掲載すること
ができます！

※画像はサンプルです

10,000 円

企業スポンサープラン



あなたの企業ロゴ
を掲載すること
ができます！

※画像はサンプルです

30,000 円

資金の使い道

達成	100,000円	アプリ全体のUIUX改善
達成	200,000円	親からのレシピ投稿機能
達成	300,000円	食材ごとの保存方法の提案ページ
達成	400,000円	ダンボール回収サービス

スケジュール

