






Guide d'utilisation de M2i Sign La signature numérique de votre émargement

Liens d'accès rapides :

-  **Ma 1^{ère} connexion**
-  **Mes signatures suivantes**
-  **Mon code sms perdu**
-  **Pas de réseau Téléphone ou Téléphone non valide ou code non reçu**
-  **Signer ma feuille de présence pour la Certification**

I. Dès la première ½ journée du stage :

1. Dans un navigateur (Google Chrome, FireFox ou Edge) ou sur votre smartphone, se connecter sur <https://sign.m2iinformation.fr>
2. Cliquer sur **Espace stagiaire**
3. Cliquer sur **Inscription à M2i Sign**
4. Saisir le **numéro de session** et le **mot de passe** donnés par le formateur
5. Cliquer sur **OBTENIR LA LISTE DES STAGIAIRES** et cliquer sur votre nom

Bienvenue sur M2i Sign

Veuillez sélectionner l'espace auquel vous souhaitez accéder

Espace stagiaire
 Cliquez ici si vous suivez une formation M2i

Espace formateur
 Cliquez ici si vous êtes un formateur M2i

[← Retour à l'accueil](#)

Bienvenue dans l'espace stagiaire

Vous êtes déjà inscrit sur M2i Sign et vous avez déjà émargé au moins 1 fois ? Merci de renseigner votre numéro de téléphone ainsi que votre code pin pour vous connecter.

N° de téléphone

Code pin

Entrez le code reçu par sms

En cas d'oubli de votre code pin, votre formateur pourra vous aider

Se connecter

[Ou](#)

Vous ne vous êtes pas encore inscrit, merci de procéder à votre inscription :

Inscription à M2i Sign

Pour vous aider, vous pouvez télécharger le guide de connexion :

Télécharger le guide de connexion

Les données personnelles recueillies ci-dessus sont utilisées par M2i, aux fins de traitements de votre demande de formation et pour des raisons de confidentialité et de sécurité d'accès. M2i s'engage à ne pas utiliser ces informations à des fins commerciales.

La Politique de Protection des données est consultable à l'adresse suivante : [Mentions légales](#)

A des fins de traitement de votre émargement, M2i conserve vos données personnelles 3 mois après la fin de votre formation. Ces données pourront être détruites à votre demande en envoyant un mail à assistance2sign@m2iinformation.fr

[← Retour à l'accueil](#)

Inscription nouveau stagiaire

Veuillez indiquer votre numéro de session ainsi que votre mot de passe pour créer votre compte M2i Sign.

Numéro de session

Mot de passe

Obtenir la liste des stagiaires

Les données personnelles recueillies ci-dessus sont utilisées par M2i, aux fins de traitements de votre demande de formation et pour des raisons de confidentialité et de sécurité d'accès. M2i s'engage à ne pas utiliser ces informations à des fins commerciales.

La Politique de Protection des données est consultable à l'adresse suivante : [Mentions légales](#)

A des fins de traitement de votre émargement, M2i conserve vos données personnelles 3 mois après la fin de votre formation. Ces données pourront être détruites à votre demande en envoyant un mail à assistance2sign@m2iinformation.fr

[← Retour à l'accueil](#)

Inscription nouveau stagiaire

Veuillez indiquer votre numéro de session ainsi que votre mot de passe pour créer votre compte M2i Sign.

Numéro de session

SE20-131203

Mot de passe

••••••

✓ Sélectionnez votre nom

MONSIEUR Patrick Arnaud

MONSIEUR Amar Rassoul

MONSIEUR Philippe Lambert

[protection des données personnelles](#)

Obtenir le code d'accès par SMS

Les données personnelles recueillies ci-dessus sont utilisées par M2i, aux fins de traitements de votre demande de formation et pour des raisons de confidentialité et de sécurité d'accès. M2i s'engage à ne pas utiliser ces informations à des fins commerciales.

La Politique de Protection des données est consultable à l'adresse suivante:

[Mentions légales](#)

A des fins de traitement de votre élargement, M2i conserve vos données personnelles 3 mois après la fin de votre formation. Ces données pourront être détruites à votre demande en envoyant un mail à assistancem2isign@m2iformation.fr

6. Pour **valider l'intégrité de votre future signature électronique**, il est important de saisir son numéro de téléphone portable. Un code d'accès sera envoyé par SMS après avoir cliqué sur :

OBTENIR CODE D'ACCÈS PAR SMS

Vous devez accepter la RGPD qui est consultable via le lien fourni.

7. Veuillez ressaisir ce code afin de vous authentifier.

[← Retour à l'accueil](#)

Inscription nouveau stagiaire

Veuillez indiquer votre numéro de session ainsi que votre mot de passe pour créer votre compte M2i Sign.

Numéro de session

SE20-131203

Mot de passe

••••••

MONSIEUR Amar rassoul

N° de téléphone

0768002816

✓ J'ai lu et j'accepte les [Mentions Légales](#) et la [Politique de protection des données personnelles](#)

Obtenir le code d'accès par SMS

Les données personnelles recueillies ci-dessus sont utilisées par M2i, aux fins de traitements de votre demande de formation et pour des raisons de confidentialité et de sécurité d'accès. M2i s'engage à ne pas utiliser ces informations à des fins commerciales.

La Politique de Protection des données est consultable à l'adresse suivante:

[Mentions légales](#)

A des fins de traitement de votre élargement, M2i conserve vos données personnelles 3 mois après la fin de votre formation. Ces données pourront être détruites à votre demande en envoyant un mail à assistancem2isign@m2iformation.fr

[← Retour à l'accueil](#)

Inscription nouveau stagiaire

Veuillez indiquer votre numéro de session ainsi que votre mot de passe pour créer votre compte M2i Sign.

Votre code pin est envoyé avec succès

Numéro de session

SE20-131203

Mot de passe

••••••

MONSIEUR Amar Rassoul

N° de téléphone

0768002816

Entrez le code reçu par sms

72318

✓ J'ai lu et j'accepte les [Mentions Légales](#) et la [Politique de protection des données personnelles](#)

Valider et s'inscrire

Les données personnelles recueillies ci-dessus sont utilisées par M2i, aux fins de traitements de votre demande de formation et pour des raisons de confidentialité et de sécurité d'accès. M2i s'engage à ne pas utiliser ces informations à des fins commerciales.

La Politique de Protection des données est consultable à l'adresse suivante:

[Mentions légales](#)

A des fins de traitement de votre élargement, M2i conserve vos données personnelles 3 mois après la fin de votre formation. Ces données pourront être détruites à votre demande en envoyant un mail à assistancem2isign@m2iformation.fr

8.



Il est très important de noter ce code d'accès qui vous sera demandé pour les futures signatures

9. Dessiner votre signature avec la souris, cliquer sur **VALIDER LA SIGNATURE**. Puis cliquer sur **FEUILLE DE PRESENCE**



① Signature ② Feuille de présence ③ Signer certification

Bonjour LAURENT DELLACHERIE

Merci !! Votre signature est enregistrée

Cliquez sur ② Feuille de présence pour émarger



Refaire la signature

Si votre signature apparaît trop petite dans la feuille d'émargement, merci de la refaire.

10. **Signer** la feuille d'émargement dans la zone correspondante à la date et tranche horaire en cliquant sur **1** (un deuxième clic retire la signature).
Votre signature est **automatiquement enregistrée**.

assistancem2isign@m2iformation.fr Valider et se déconnecter **2**

m2i Formation

① Signature ② Feuille de présence ③ Signer certification

M2i LILLE Parc de la Haute Borne
4 avenue de l'Horizon
59650 VILLENEUVE D'ASCQ
Tél:03 20 19 07 19 - Fax:03 28 32 35 70
SA au capital de 494 648 euros
Paris B 333 544 153
N° TVA intracommunautaire: FR65333544153

Références: SE20-131203

Qualiopi processus certifié

Feuille de présence

SOLIDWORKS - LES BASES
Du 12/04/2021 au 16/04/2021

Formateur: Raymond Ortuno

Semaine 15

	lundi 12 avril 2021		mardi 13 avril 2021		mercredi 14 avril 2021		jeudi 15 avril 2021		vendredi 16 avril 2021	
	9h00-12h30	13h30-17h00	9h00-12h30	13h30-17h00	9h00-12h30	13h30-17h00	9h00-12h30	13h30-17h00	9h00-12h30	13h30-17h00
LAURENT DELLACHERIE										
Formateur										

* Les Formateurs reconnaissent avoir connaissance que le Client et/ou le Stagiaire s'est engagé à ne pas solliciter et/ou recruter le/les Formateur(s) réalisant la prestation pendant 12 mois à compter de ce jour.

11. Lorsque vous avez fini de signer, cliquer sur **Valider et se déconnecter** **2** pour sortir.

II. Deuxième demi-journée et suivante :

1. Dans un navigateur (Google Chrome, FireFox ou Edge), se connecter sur <http://sign.m2iformation.fr>
2. Cliquer sur le bouton – **Espace stagiaire**

Bienvenue sur M2i Sign

Veillez sélectionner l'espace
auquel vous souhaitez accéder

Espace stagiaire

Cliquez ici si vous suivez une
formation M2i

Espace formateur

Cliquez ici si vous êtes un
formateur M2i

3. Saisir son **numéro de téléphone portable** et le **code PIN** en positionnant le cursus de la souris dans la zone « Entrez le code reçu par SMS » puis sur **SE CONNECTER**

[← Retour à l'accueil](#)

Bienvenue dans l'espace stagiaire

Vous êtes déjà inscrit sur M2i Sign et vous avez déjà élargé au moins 1 fois ? Merci de renseigner votre numéro de téléphone ainsi que votre code pin pour vous connecter

N° de téléphone

0768002816

Code pin

72318

En cas d'oubli de votre code pin, votre formateur pourra vous aider

Se connecter

Ou

Vous ne vous êtes pas encore inscrit, merci de procéder à votre inscription :

Inscription à M2i Sign

Pour vous aider, vous pouvez télécharger le guide de connexion :

Télécharger le guide de connexion

Les données personnelles recueillies ci-dessus sont utilisées par M2i, aux fins de traitements de votre demande de formation et pour des raisons de confidentialité et de sécurité d'accès. M2i s'engage à ne pas utiliser ces informations à des fins commerciales.

La Politique de Protection des données est consultable à l'adresse suivante:

[Mentions légales](#)

A des fins de traitement de votre élargement, M2i conserve vos données personnelles 3 mois après la fin de votre formation. Ces données pourront être détruites à votre demande en envoyant un mail à assistancem2isign@m2iformation.fr

4. Cliquer sur **FEUILLE DE PRESENCE** pour signer de la même façon que la première matinée

assistancem2isign@m2iformation.fr
[Valider et se déconnecter](#)

① Signature ② **Feuille de présence** ③ Signer certification

M2i LILLE Parc de la Haute Borne
 4 avenue de l'Horizon
 59650 VILLENEUVE D'ASCQ
 Tél:03 20 19 07 19 - Fax:03 28 32 35 70
 SA au capital de 494 648 euros
 Paris B 333 544 153
 N° TVA intracommunautaire: FR65333544153

Références: SE20-131203

Feuille de présence

SOLIDWORKS - LES BASES

Du 12/04/2021 au 16/04/2021

Formateur: Raymond Ortuno

Semaine 15	lundi 12 avril 2021		mardi 13 avril 2021		mercredi 14 avril 2021		jeudi 15 avril 2021		vendredi 16 avril 2021	
	9h00-12h30	13h30-17h00	9h00-12h30	13h30-17h00	9h00-12h30	13h30-17h00	9h00-12h30	13h30-17h00	9h00-12h30	13h30-17h00
LAURENT DELLACHERIE										
Formateur										

* Les Formateurs reconnaissent avoir connaissance que le Client et/ou le Stagiaire s'est engagé à ne pas solliciter et/ou recruter le/les Formateur(s) réalisant la prestation pendant 12 mois à compter de ce jour.

III. Code SMS perdu

- Demander à votre formateur il pourra vous donner votre code qui se trouve sur son espace formateur M2iSign.
- Dans ce cas **NE VOUS INSCRIVEZ PAS avec ce téléphone et ce code !** Retourner à la page d'accueil et allez directement à la rubrique "[Deuxième demi-journée et suivante](#) : " afin de saisir le N° et le code donné.

IV. Pas de réseau Téléphone ou Téléphone non valide

1. Demander à votre formateur qui pourra saisir votre téléphone à votre place et vous fournir un code via son espace formateur M2iSign.
2. Si votre N° de téléphone est rejeté par le système (téléphone étranger), votre formateur peut vous attribuer un N° de téléphone "bidon" et un code qui vous permettra d'émarger.
3. Dans ce cas **NE VOUS INSCRIVEZ PAS avec ce téléphone et ce code !** Retourner à la page d'accueil et allez directement à la rubrique "[Deuxième demi-journée et suivante :](#)" afin de saisir le N° et le code donné.
Pas de réseau Téléphone ou Téléphone non valide

V. Signer votre présence à la suite du passage d'une certification

1. Si vous passez une certification rendez-vous sur rubrique 3 Signer certification : **1**

assistanccem2isign@m2iinformation.fr

Valider et se déconnecter

① Signature ② Feuille de présence ③ Signer certification **1**

Qualiopi
processus certifié

EMARGEMENT CERTIFICATION

M2I LILLE Parc de la Haute Borne
4 avenue de l'Horizon
59650 VILLENEUVE D'ASCQ
Tél: 03 20 19 07 19 - Fax: 03 28 32 35 70
SA au capital de 503 648,50 euros
Paris B 333 544 153
N° TVA intracommunautaire: FR65333544153
Date: 13/10/2021

Réf SE21-177137

Centre de formation: M2I LILLE

2. Comme pour la feuille de présence, il suffit de cliquer en dessous de la zone signature, **2** votre signature est directement enregistrée :

① Signature ② Feuille de présence ③ Signer certification

M2I LILLE Parc de la Haute Borne
4 avenue de l'Horizon
59650 VILLENEUVE D'ASCQ
Tél: 03 20 19 07 19 - Fax: 03 28 32 35 70
SA au capital de 503 648,50 euros
Paris B 333 544 153
N° TVA intracommunautaire: FR65333544153
Date: 13/10/2021

Réf SE21-177137

A froid	Certif.	Examen	Durée	Signature
	TOSA	ILL	1 H	2 Cliquez pour signer

Les données personnelles recueillies ci-dessus sont utilisées par M2i, aux fins de traitements de votre demande de formation et pour des raisons de confidentialité et de sécurité d'accès

La Politique de Protection des données est consultable à l'adresse suivante :
<https://www.m2iinformation.fr/mentions-legales/>