



Manual de Usuario

SOFT AIR Mobile

Sistema de Gestión de Calidad del Aire

¡Bienvenido a SOFT AIR!

Gracias por elegir nuestra aplicación móvil para gestionar la calidad del aire. SOFT AIR es una herramienta intuitiva diseñada para ayudarte a realizar mediciones, gestionarlas fácilmente y mantener un control eficiente sobre la calidad del aire en tu entorno.

Inicio de Sesión:

Antes de comenzar a utilizar SOFTAIR, necesitarás iniciar sesión para acceder a todas las funcionalidades de la aplicación. Sigue estos pasos para iniciar sesión:

Usuario y Contraseña:

Abre la aplicación SOFTAIR en tu dispositivo móvil.

Serás dirigido a la pantalla de inicio de sesión, donde encontrarás campos para ingresar tu nombre de usuario y contraseña.

Visualización de Contraseña:

Si necesitas verificar la contraseña que estás ingresando, puedes hacerlo fácilmente utilizando el botón de visualización de contraseña. Simplemente presiona el icono de ojo para mostrar o ocultar la contraseña.

Ingreso:

Una vez que hayas ingresado tu nombre de usuario y contraseña correctamente, presiona el botón de "Ingresar" para acceder a SOFT AIR y comenzar a utilizar todas sus funciones.



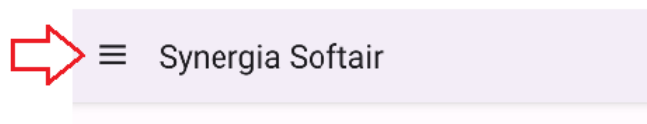
Funcionalidades Principales:

Agregar Mediciones

Con SOFTAIR, puedes registrar fácilmente nuevas mediciones de calidad del aire. Para hacerlo, sigue estos pasos:

Abre la aplicación SOFTAIR.

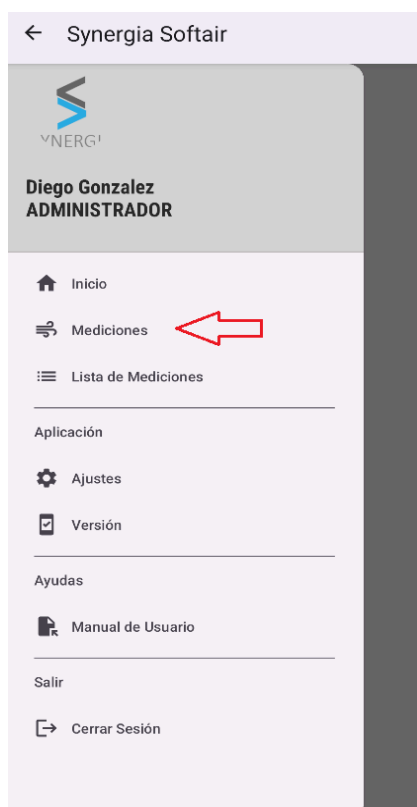
Dirígete al botón de menú en la parte superior izquierda de tu aplicación



Dirígete a la sección "**Mediciones**".

Ingresa los datos requeridos, como la fecha, observaciones y los valores de las mediciones.

Por último debes guardar la información presionando el botón de ingreso de datos y confirmando el ingreso de datos de medición.



Nota:
Si no rellenas los campos
no podrás ingresar una
medición.

✓ Confirmación

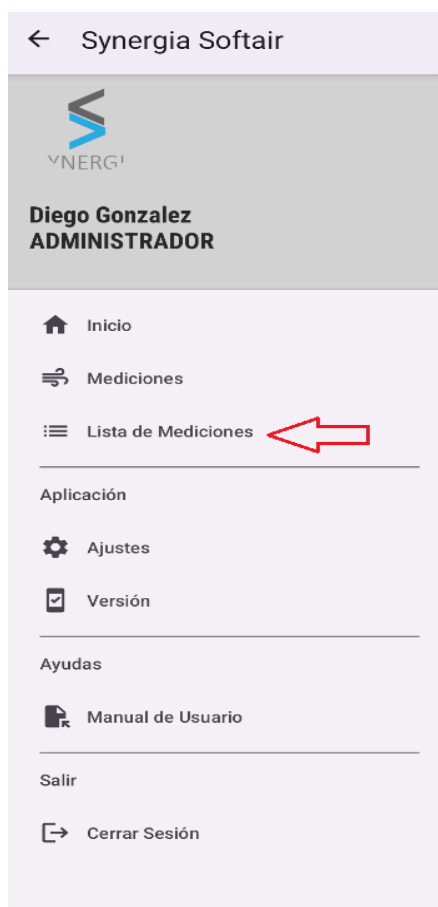
¿Estás seguro de que deseas agregar esta medición?

CANCELAR ACEPTAR



Listar Mediciones

Para ver todas las mediciones registradas, accede a la función de "**Lista de Mediciones**". Aquí encontrarás un resumen de todas las mediciones almacenadas. Además, desde esta sección puedes acceder rápidamente a la opción de modificar mediciones.



636	22	09-02-24	Modificar
559	34	09-02-24	Modificar
356	33	06-02-24	Modificar
141	22	29-01-24	Modificar
436	77	07-02-24	Modificar
576	34	06-02-24	Modificar
616	25	09-02-24	Modificar
397	44	06-02-24	Modificar

Modificar Mediciones

Si necesitas corregir alguna medición registrada previamente, puedes hacerlo fácilmente desde el listado presionando el botón "Modificar". Esta función te permite editar los detalles de las mediciones existentes con facilidad.

Listado de Registros de CA

636	22	09-02-24	Modificar
559	34	09-02-24	Modificar
356	33	06-02-24	Modificar
141	22	29-01-24	Modificar
436	77	07-02-24	Modificar
576	34	06-02-24	Modificar
616	25	09-02-24	Modificar
397	44	06-02-24	Modificar

Modificación de Registro CA

Canelones

LAGO MERIN

ID Actividad 181Diego Gonzalez

DIÓXIDO DE AZUFRE | Valor: NUM.ENTEROS

 22

 09-02-24

Medicion de Temperatura

Modificar Datos

✓ Confirmar Modificación

¿Estás seguro de que deseas modificar esta medición?

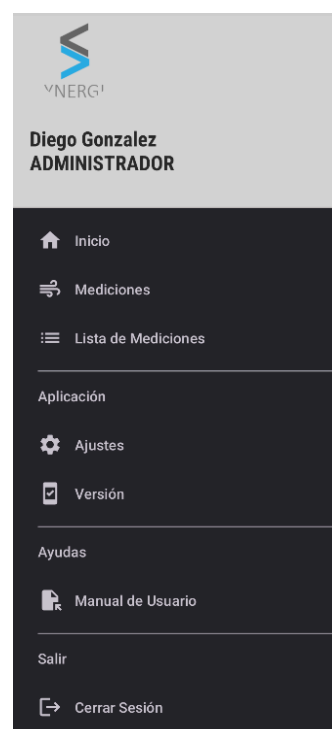
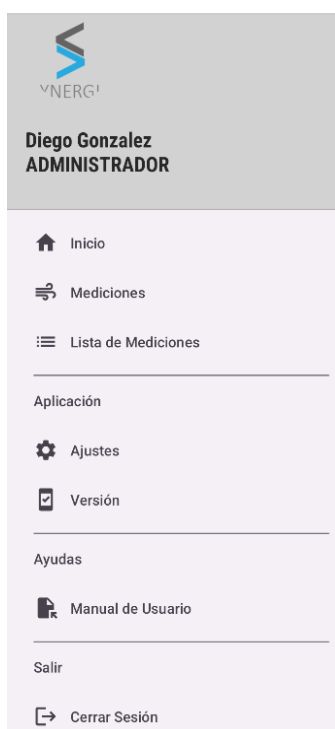
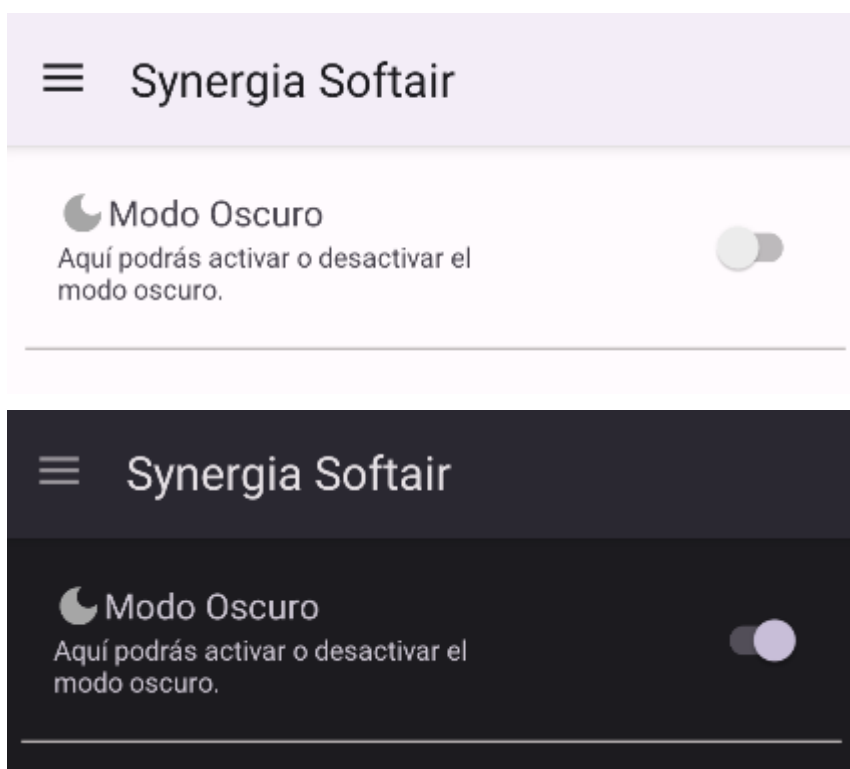
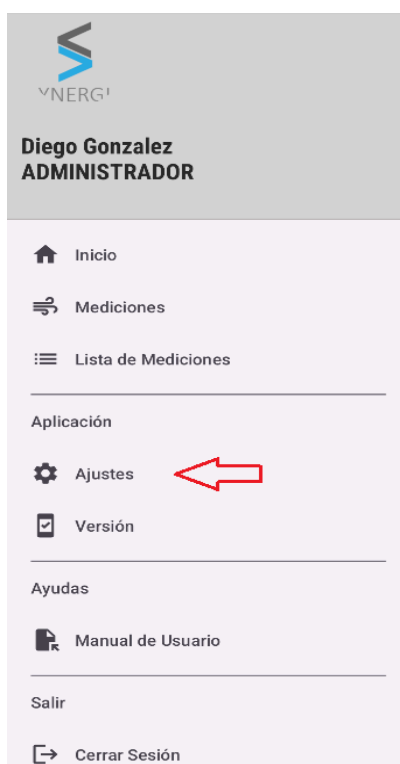
CANCELAR

ACEPTAR

Funcionalidades Adicionales:

Ajustes

En la sección de ajustes, puedes personalizar tu experiencia en SOFTAIR. Aquí puedes activar o desactivar el modo oscuro según tus preferencias.

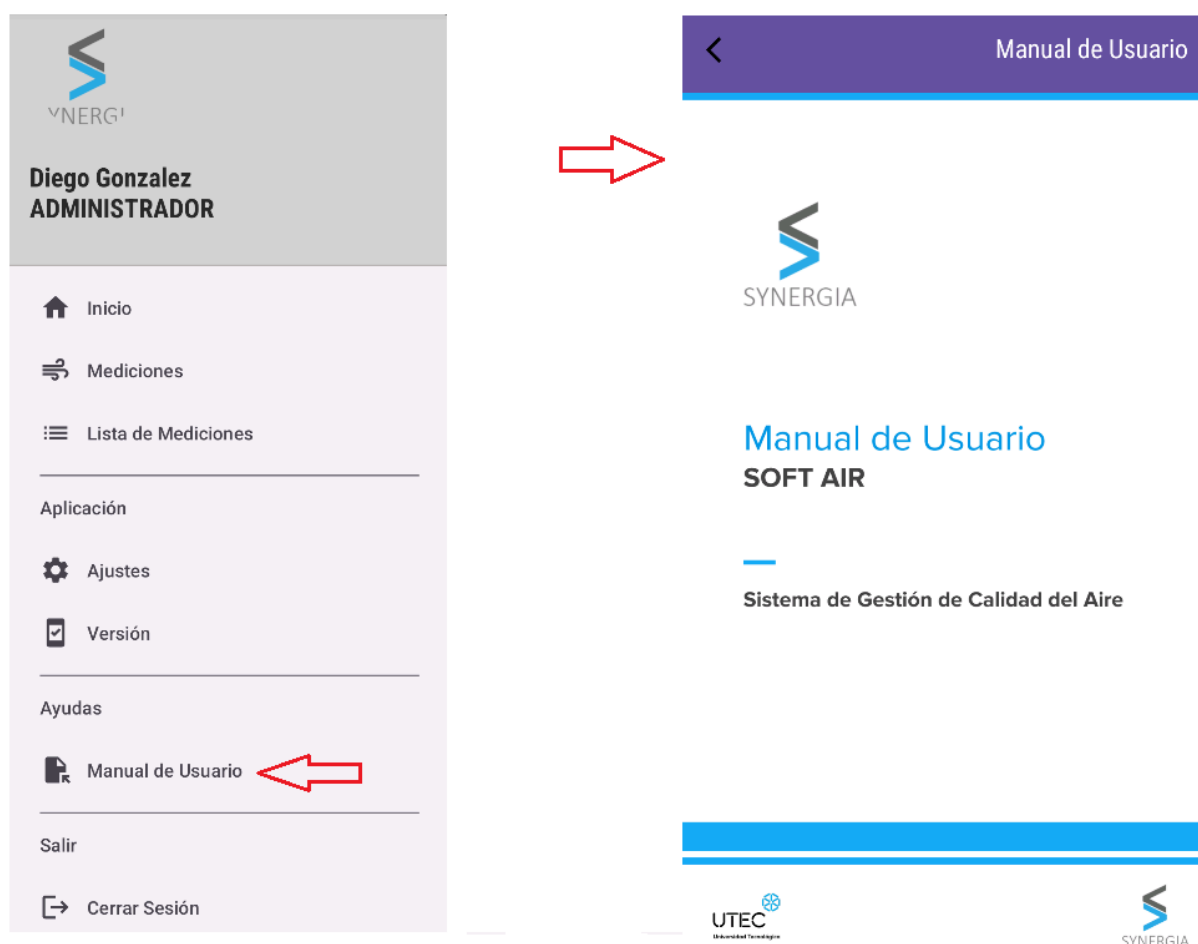


Manual de Usuario

Para obtener ayuda adicional o consultar el manual de usuario, puedes acceder a esta sección donde encontrarás información detallada sobre el funcionamiento de la aplicación.

Para acceder al manual, deberás dirigirte a la sección "**Manual de Usuario**" en el menú, al presionar la opción se desplegará el manual.

Recuerda que puedes usar gestos táctiles, como achicar o agrandar con dos dedos, para hacer zoom y ver el contenido con mayor claridad.



¡Explora todas las funcionalidades de SOFTAIR y mantén un control óptimo de la calidad del aire!