

Reporte de sensores de los ultimos 90 Dias

Leonardo Daniel Sánchez Martinez

December 3, 2024

Recuperado de 04-09-2024 a 03-12-2024

1 Edificio A, Salon: 101

Tiempo de uso del salón por profesor (horas)



Figure 1: Tiempo de Uso por Profesor

Tiempo de uso por día (horas)

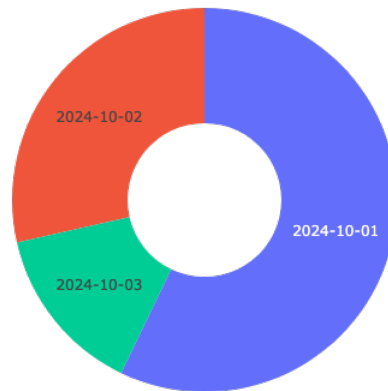


Figure 2: Tiempo de Uso por Dia

2 Edificio A, Salon: 102

Tiempo de uso del salón por profesor (horas)



Figure 3: Tiempo de Uso por Profesor

Tiempo de uso por día (horas)



Figure 4: Tiempo de Uso por Dia

3 Edificio A, Salon: 103

Tiempo de uso del salón por profesor (horas)



Figure 5: Tiempo de Uso por Profesor

Tiempo de uso por día (horas)



Figure 6: Tiempo de Uso por Dia

4 Edificio B, Salon: 201

Tiempo de uso del salón por profesor (horas)



Figure 7: Tiempo de Uso por Profesor

Tiempo de uso por día (horas)



Figure 8: Tiempo de Uso por Dia

5 Edificio B, Salon: 202

Tiempo de uso del salón por profesor (horas)



Figure 9: Tiempo de Uso por Profesor

Tiempo de uso por día (horas)



Figure 10: Tiempo de Uso por Dia

6 Edificio B, Salon: 203

Tiempo de uso del salón por profesor (horas)



Figure 11: Tiempo de Uso por Profesor

Tiempo de uso por día (horas)



Figure 12: Tiempo de Uso por Dia

7 Edificio C, Salon: 301

Tiempo de uso del salón por profesor (horas)



Figure 13: Tiempo de Uso por Profesor

Tiempo de uso por día (horas)



Figure 14: Tiempo de Uso por Dia

8 Edificio C, Salon: 302

Tiempo de uso del salón por profesor (horas)



Figure 15: Tiempo de Uso por Profesor

Tiempo de uso por día (horas)



Figure 16: Tiempo de Uso por Dia

9 Edificio C, Salon: 303

Tiempo de uso del salón por profesor (horas)



Figure 17: Tiempo de Uso por Profesor

Tiempo de uso por día (horas)



Figure 18: Tiempo de Uso por Dia

10 Edificio D, Salon: 401

Tiempo de uso del salón por profesor (horas)



Figure 19: Tiempo de Uso por Profesor

Tiempo de uso por día (horas)



Figure 20: Tiempo de Uso por Dia

11 Edificio D, Salon: 402

Tiempo de uso del salón por profesor (horas)



Figure 21: Tiempo de Uso por Profesor

Tiempo de uso por día (horas)




Figure 22: Tiempo de Uso por Dia

12 Edificio D, Salon: 403

Tiempo de uso del salón por profesor (horas)



Figure 23: Tiempo de Uso por Profesor

Tiempo de uso por día (horas)



Figure 24: Tiempo de Uso por Día

13 Edificio E, Salon: 501

Tiempo de uso del salón por profesor (horas)



Figure 25: Tiempo de Uso por Profesor

Tiempo de uso por día (horas)



Figure 26: Tiempo de Uso por Día

14 Edificio E, Salon: 502

Tiempo de uso del salón por profesor (horas)



Figure 27: Tiempo de Uso por Profesor

Tiempo de uso por día (horas)



Figure 28: Tiempo de Uso por Dia

15 Edificio E, Salon: 503

Tiempo de uso del salón por profesor (horas)



Figure 29: Tiempo de Uso por Profesor

Tiempo de uso por día (horas)




Figure 30: Tiempo de Uso por Dia

16 Edificio F, Salon: 601

Tiempo de uso del salón por profesor (horas)



Figure 31: Tiempo de Uso por Profesor

Tiempo de uso por día (horas)




Figure 32: Tiempo de Uso por Dia

17 Edificio F, Salon: 602

Tiempo de uso del salón por profesor (horas)



Figure 33: Tiempo de Uso por Profesor

Tiempo de uso por día (horas)




Figure 34: Tiempo de Uso por Dia

18 Edificio F, Salon: 603

Tiempo de uso del salón por profesor (horas)




Figure 35: Tiempo de Uso por Profesor

Tiempo de uso por día (horas)



Figure 36: Tiempo de Uso por Dia

19 Edificio G, Salon: 701

Tiempo de uso del salón por profesor (horas)



Figure 37: Tiempo de Uso por Profesor

Tiempo de uso por día (horas)



Figure 38: Tiempo de Uso por Dia

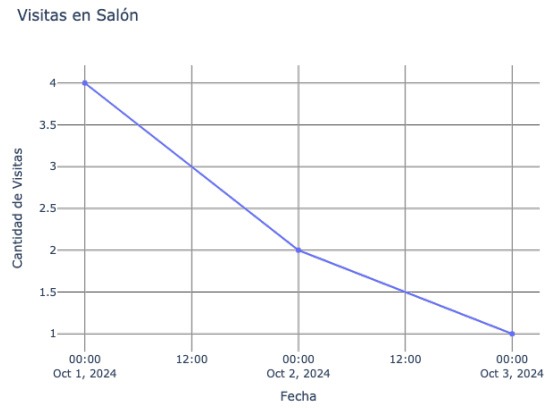


Figure 41: Visitas por Salon

20 Edificio G, Salon: 702

Tiempo de uso del salón por profesor (horas)



Figure 39: Tiempo de Uso por Profesor

Tiempo de uso por día (horas)



Figure 40: Tiempo de Uso por Dia

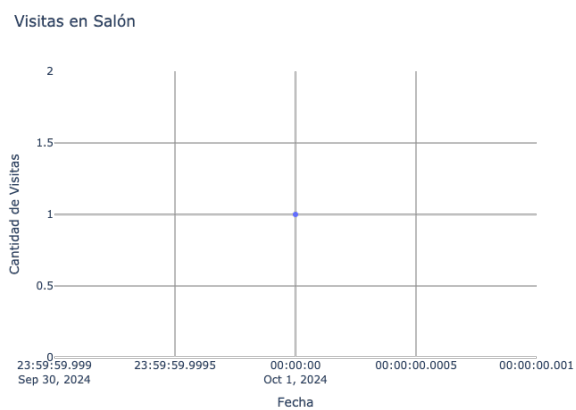


Figure 42: Visitas por Salon

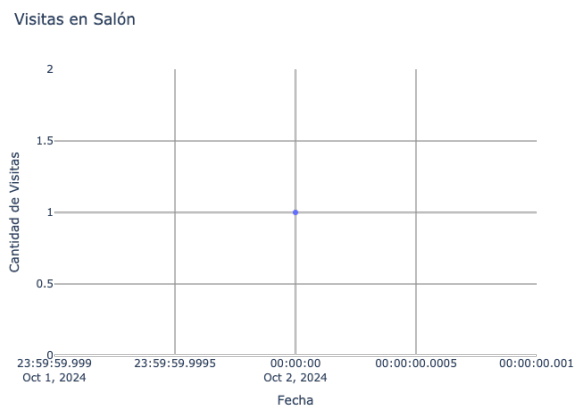


Figure 43: Visitas por Salon

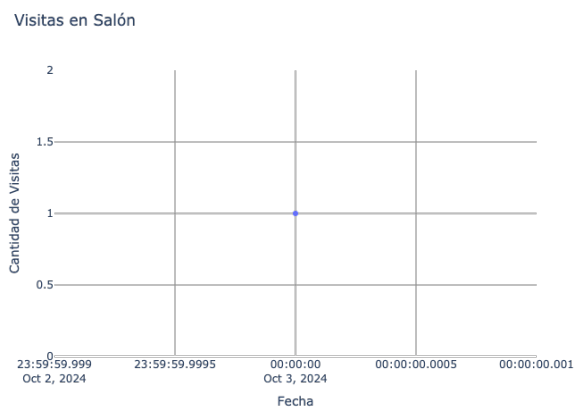


Figure 44: Visitas por Salon

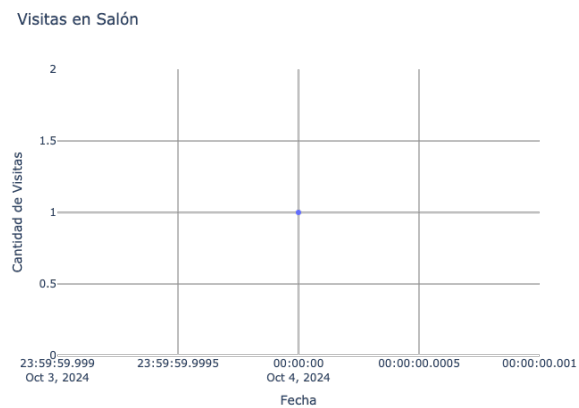


Figure 45: Visitas por Salon

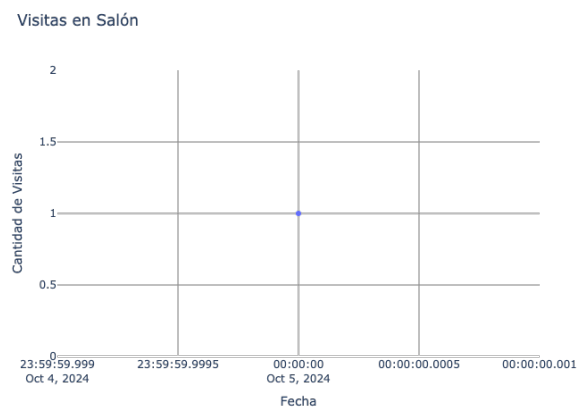


Figure 46: Visitas por Salon

- 21 Edificio A, Salon: 101
- 22 Edificio A, Salon: 102
- 23 Edificio A, Salon: 103
- 24 Edificio B, Salon: 201
- 25 Edificio B, Salon: 202
- 26 Edificio B, Salon: 203
- 27 Edificio C, Salon: 301
- 28 Edificio C, Salon: 302
- 29 Edificio C, Salon: 303
- 30 Edificio D, Salon: 401
- 31 Edificio D, Salon: 402
- 32 Edificio D, Salon: 403

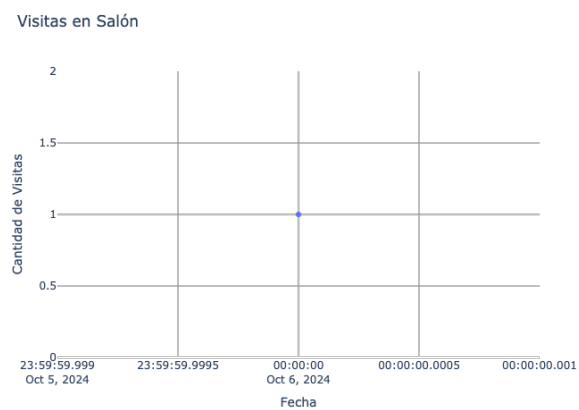


Figure 47: Visitas por Salon

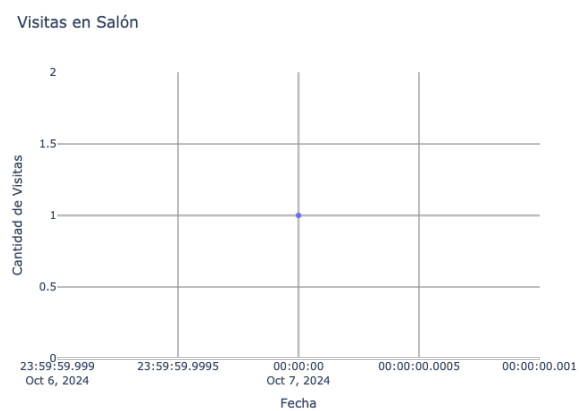


Figure 48: Visitas por Salon

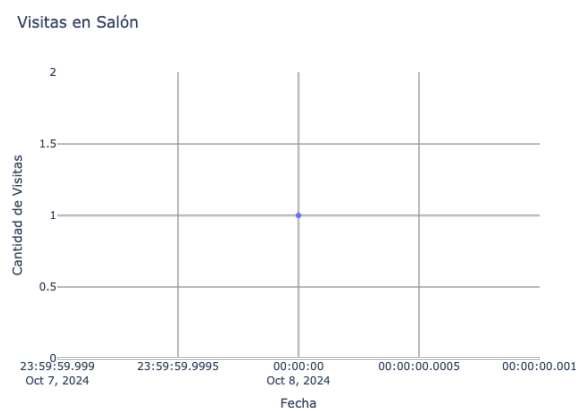


Figure 49: Visitas por Salon

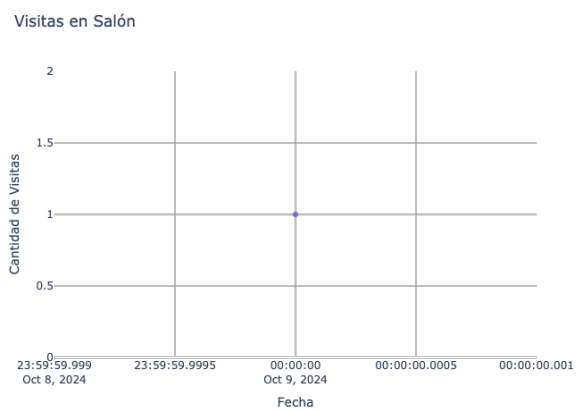


Figure 50: Visitas por Salon

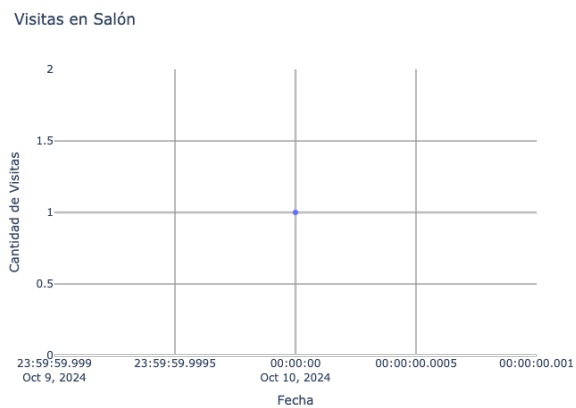


Figure 51: Visitas por Salon

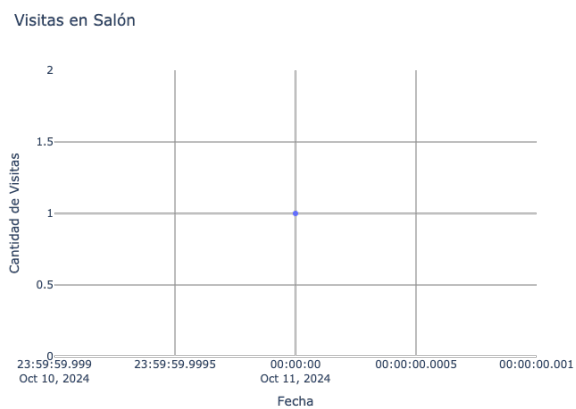


Figure 52: Visitas por Salon

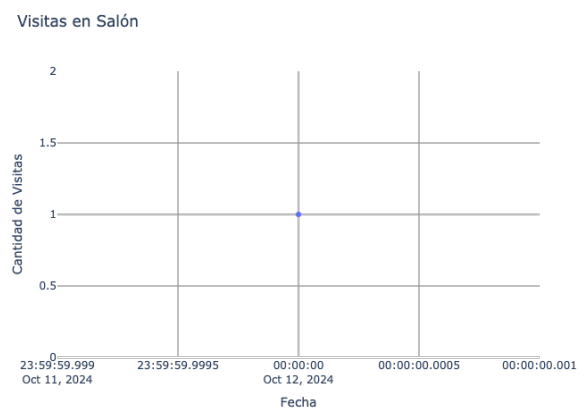


Figure 53: Visitas por Salon

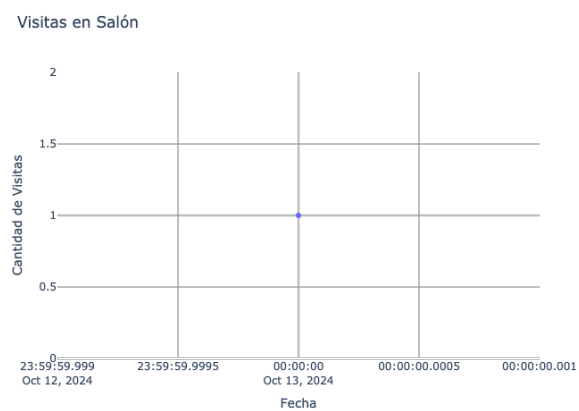


Figure 54: Visitas por Salon

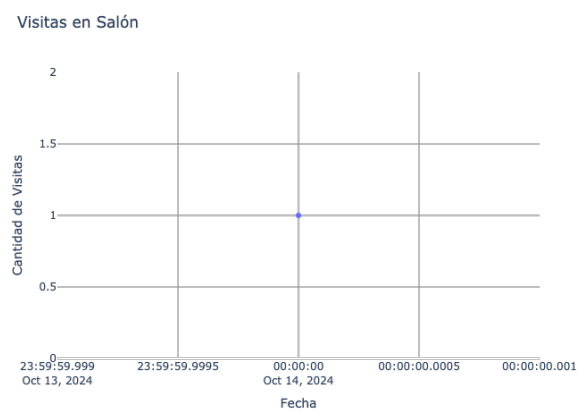


Figure 55: Visitas por Salon

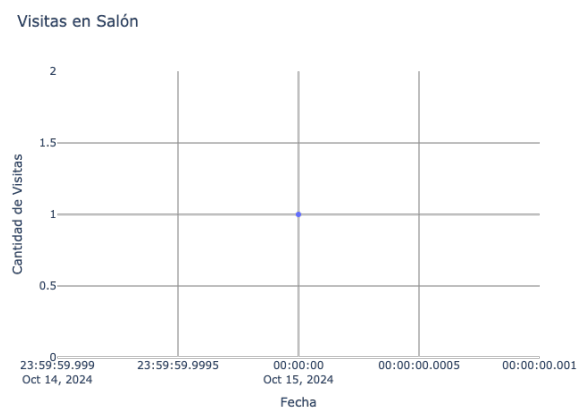


Figure 56: Visitas por Salon

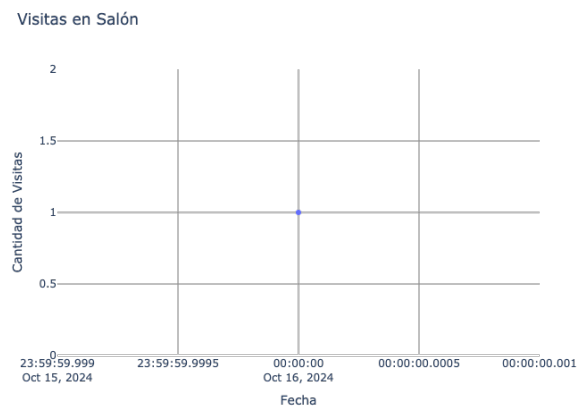


Figure 57: Visitas por Salon

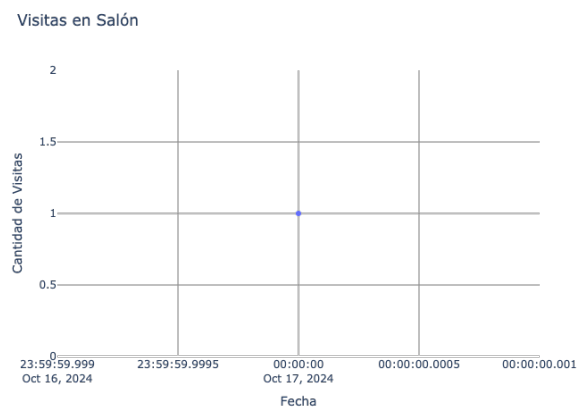


Figure 58: Visitas por Salon

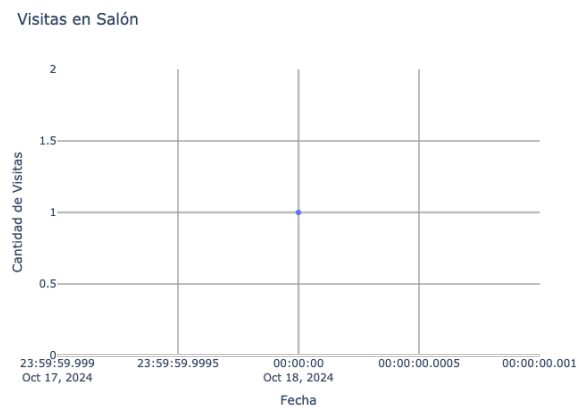


Figure 59: Visitas por Salon

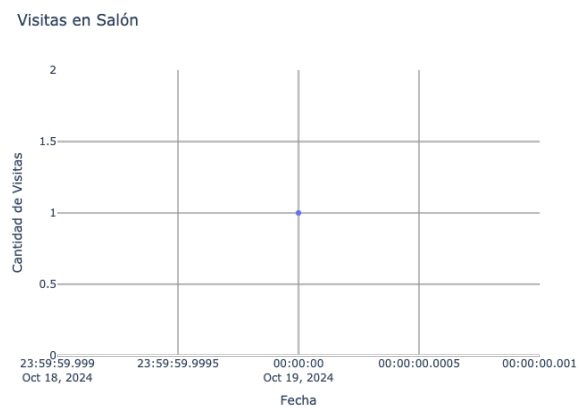


Figure 60: Visitas por Salon

Variación de la Luminosidad en el Tiempo

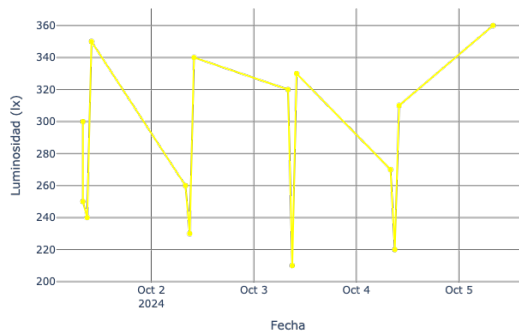


Figure 63: Luminosidad

fecha	temperaturaAVG	humedadAVG	luminosidadAVG
2024-10-01	22.25	50.75	285
2024-10-02	22.099999999999998	51.666666666666664	276.6666666666667
2024-10-03	22.466666666666667	51	286.6666666666667
2024-10-04	22.2	51.333333333333336	266.6666666666667
2024-10-05	23.6	48	360

Figure 64: Promedio de Condiciones

42 Edificio A, Salon: 102

Variación de la Temperatura en el Tiempo

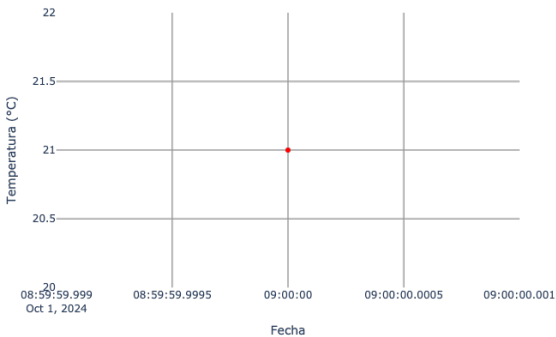


Figure 65: Temperatura

Variación de la Humedad en el Tiempo

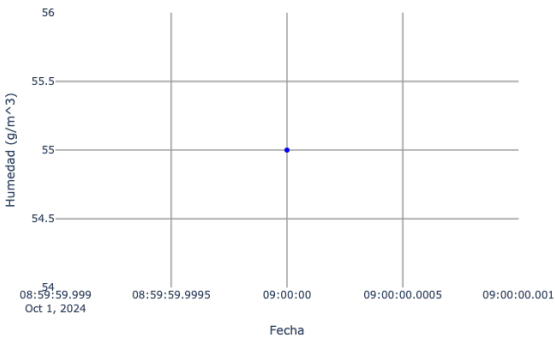


Figure 66: Humedad

Variación de la Luminosidad en el Tiempo

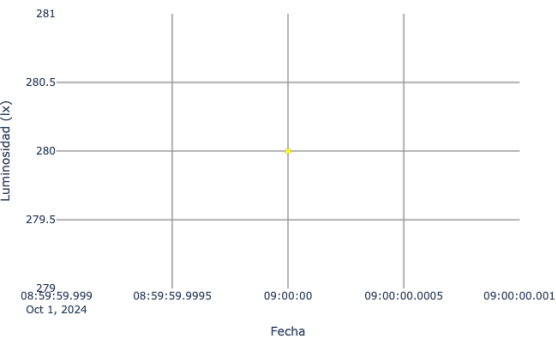


Figure 67: Luminosidad

fecha	temperaturaAVG	humedadAVG	luminosidadAVG
2024-10-01	21	55	280

Figure 68: Promedio de Condiciones

43 Edificio A, Salon: 103

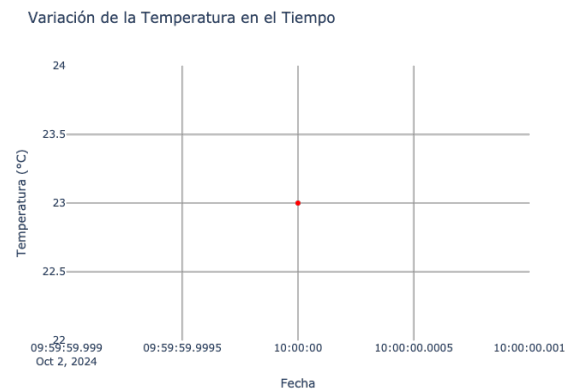


Figure 69: Temperatura

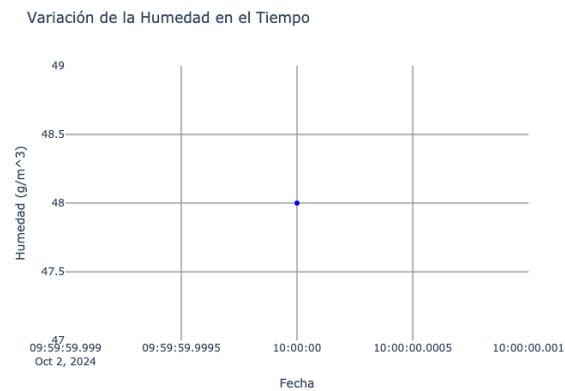


Figure 70: Humedad

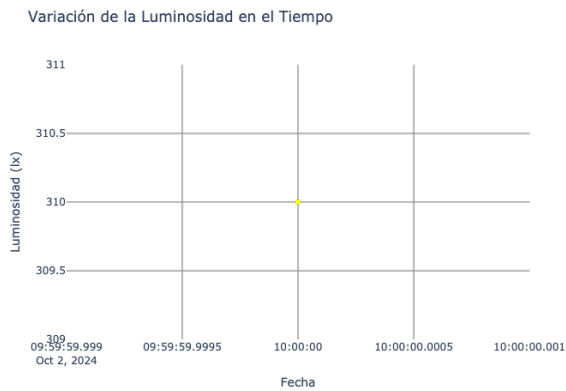


Figure 71: Luminosidad

fecha	temperaturaAVG	humedadAVG	luminosidadAVG
2024-10-02	23	48	310

Figure 72: Promedio de Condiciones

44 Edificio B, Salon: 201

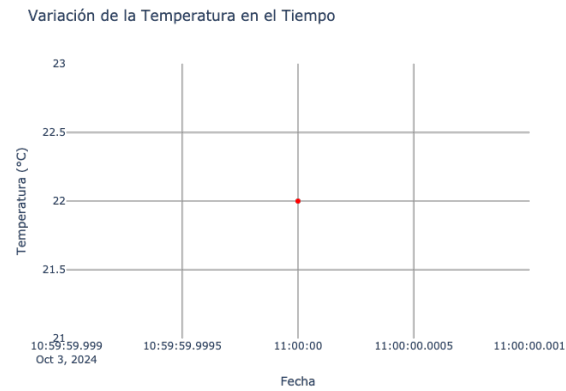


Figure 73: Temperatura

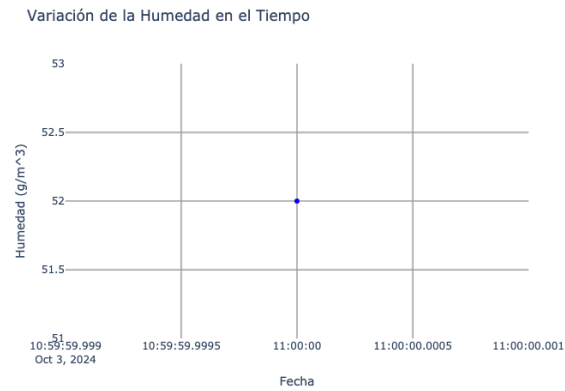


Figure 74: Humedad

Variación de la Luminosidad en el Tiempo

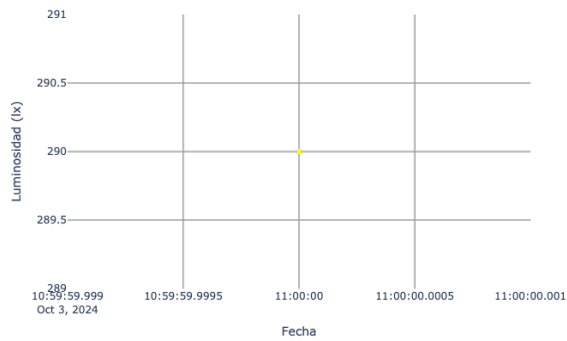


Figure 75: Luminosidad

fecha	temperaturaAVG	humedadAVG	luminosidadAVG
2024-10-03	22	52	290

Figure 76: Promedio de Condiciones

45 Edificio B, Salon: 202

Variación de la Temperatura en el Tiempo

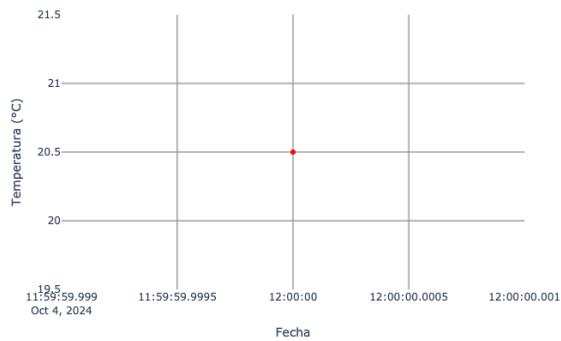


Figure 77: Temperatura

Variación de la Humedad en el Tiempo

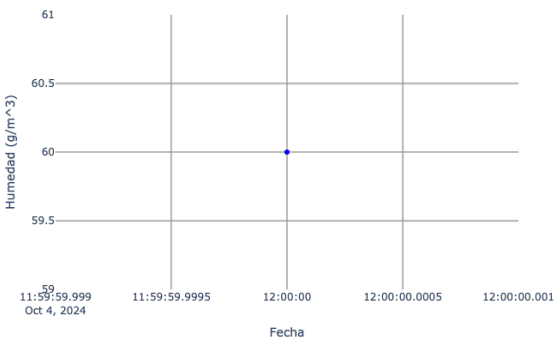


Figure 78: Humedad

Variación de la Luminosidad en el Tiempo

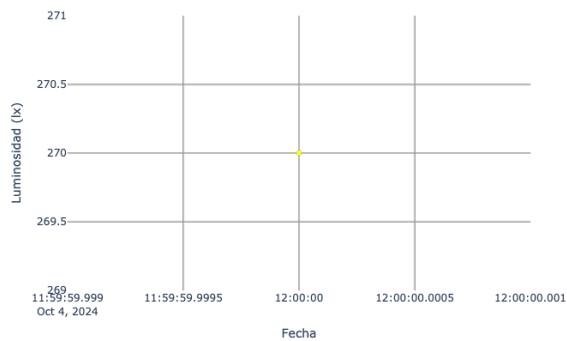


Figure 79: Luminosidad

fecha	temperaturaAVG	humedadAVG	luminosidadAVG
2024-10-04	20.5	60	270

Figure 80: Promedio de Condiciones

46 Edificio B, Salon: 203

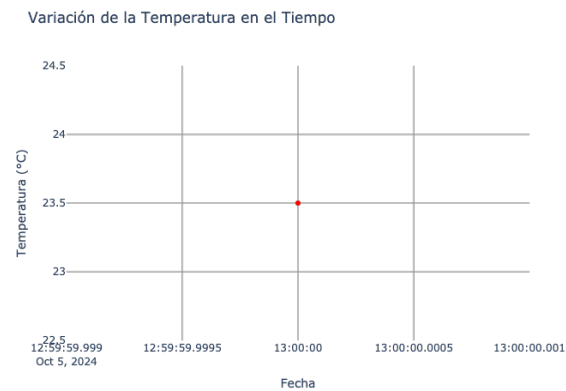


Figure 81: Temperatura

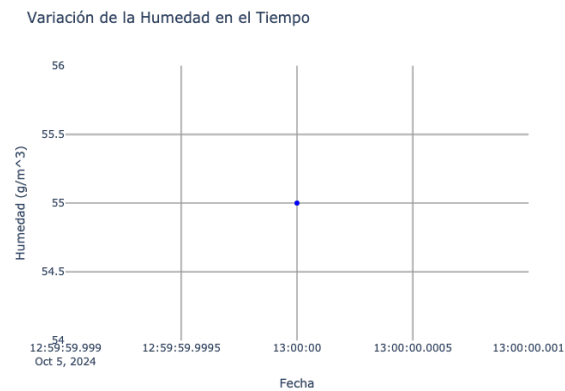


Figure 82: Humedad

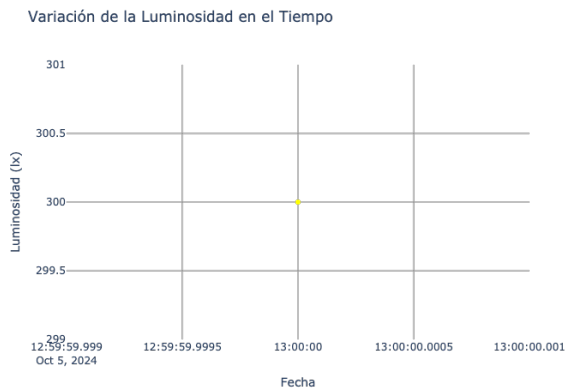


Figure 83: Luminosidad

fecha	temperaturaAVG	humedadAVG	luminosidadAVG
2024-10-05	23.5	55	300

Figure 84: Promedio de Condiciones

47 Edificio C, Salon: 301

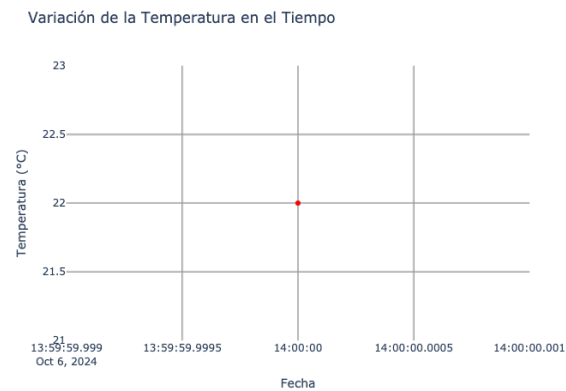


Figure 85: Temperatura

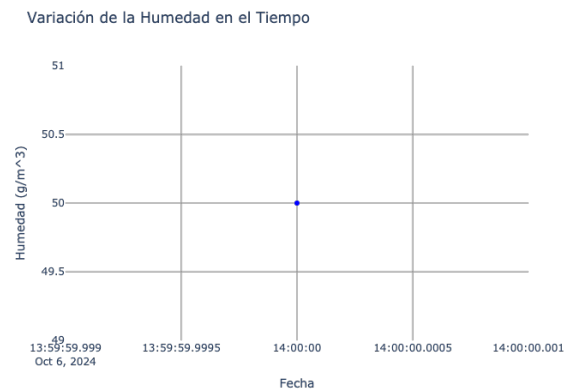


Figure 86: Humedad

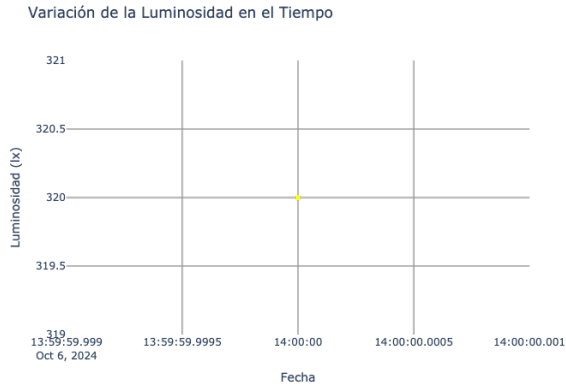


Figure 87: Luminosidad

fecha	temperaturaAVG	humedadAVG	luminosidadAVG
2024-10-06	22	50	320

Figure 88: Promedio de Condiciones

48 Edificio C, Salon: 302

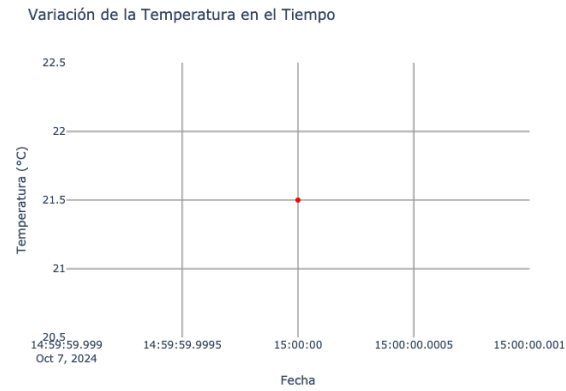


Figure 89: Temperatura

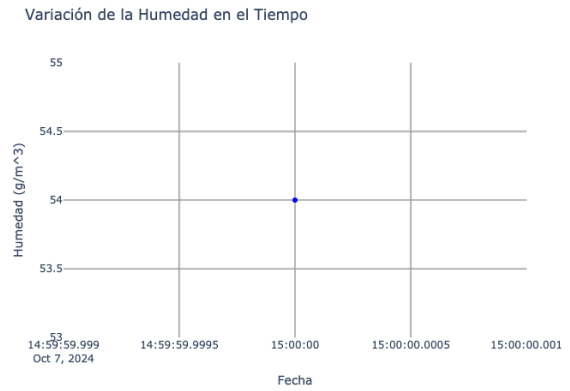


Figure 90: Humedad

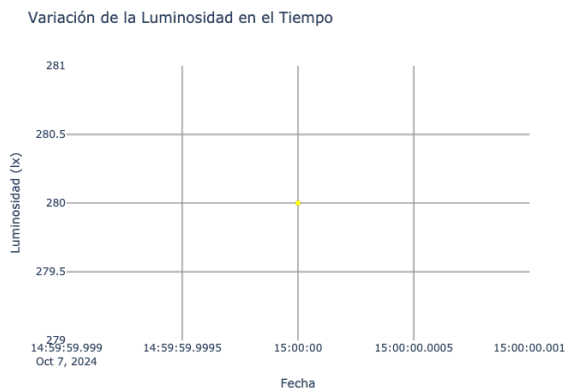


Figure 91: Luminosidad

fecha	temperaturaAVG	humedadAVG	luminosidadAVG
2024-10-07	21.5	54	280

Figure 92: Promedio de Condiciones

49 Edificio C, Salon: 303

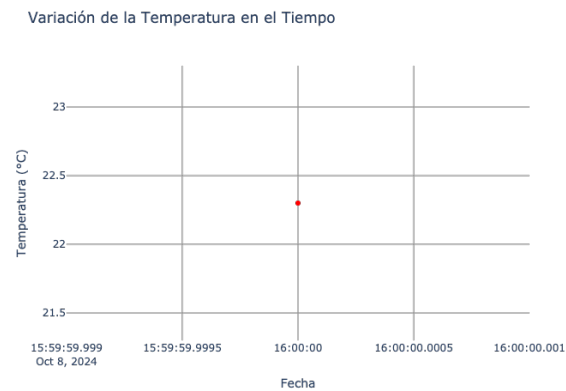


Figure 93: Temperatura

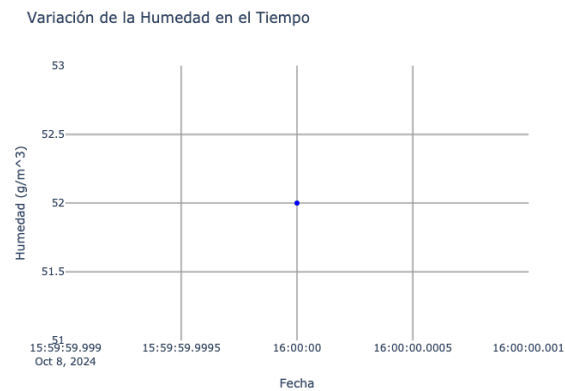


Figure 94: Humedad

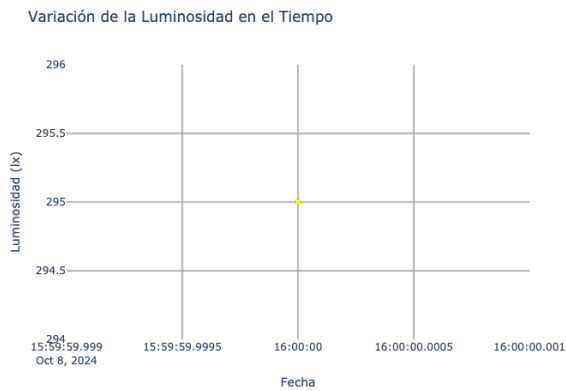


Figure 95: Luminosidad

fecha	temperaturaAVG	humedadAVG	luminosidadAVG
2024-10-08	22.3	52	295

Figure 96: Promedio de Condiciones

50 Edificio D, Salon: 401

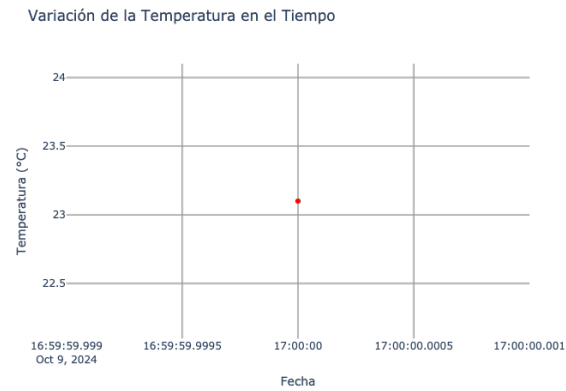


Figure 97: Temperatura

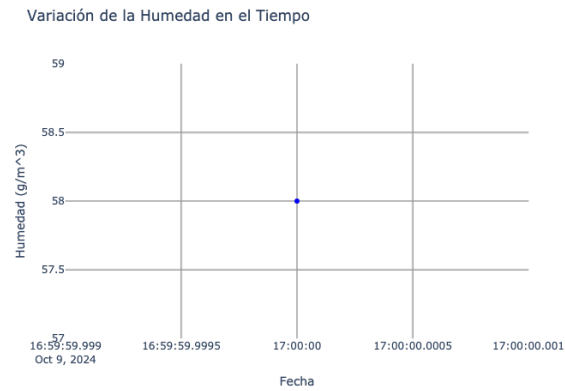


Figure 98: Humedad

Variación de la Luminosidad en el Tiempo

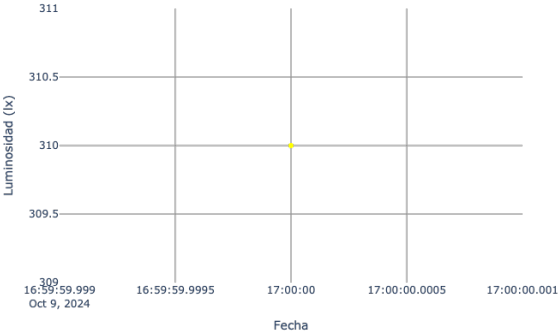


Figure 99: Luminosidad

fecha	temperaturaAVG	humedadAVG	luminosidadAVG
2024-10-09	23.1	58	310

Figure 100: Promedio de Condiciones

51 Edificio D, Salon: 402

Variación de la Temperatura en el Tiempo

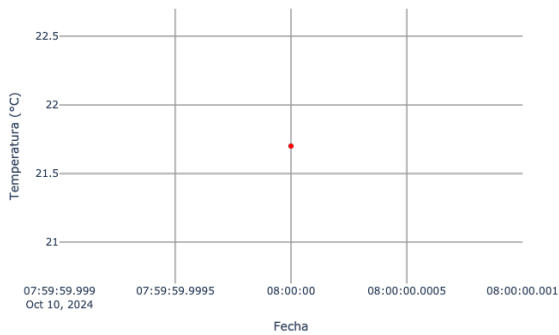


Figure 101: Temperatura

Variación de la Humedad en el Tiempo

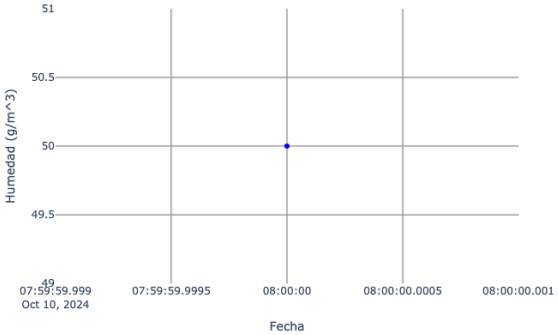


Figure 102: Humedad

Variación de la Luminosidad en el Tiempo

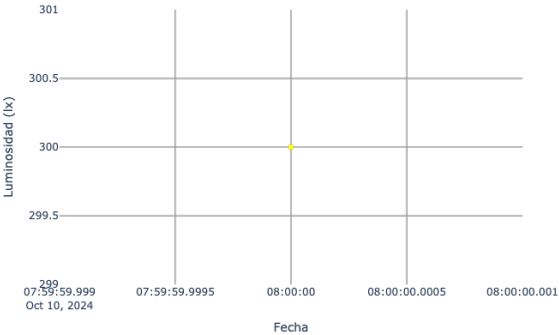


Figure 103: Luminosidad

fecha	temperaturaAVG	humedadAVG	luminosidadAVG
2024-10-10	21.7	50	300

Figure 104: Promedio de Condiciones

52 Edificio D, Salon: 403

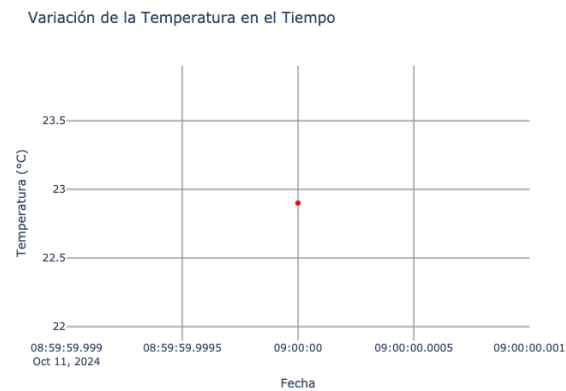


Figure 105: Temperatura

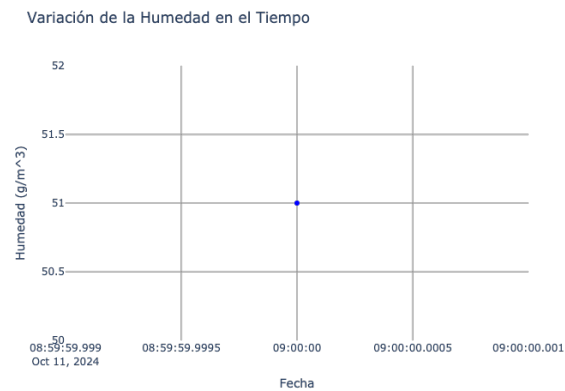


Figure 106: Humedad

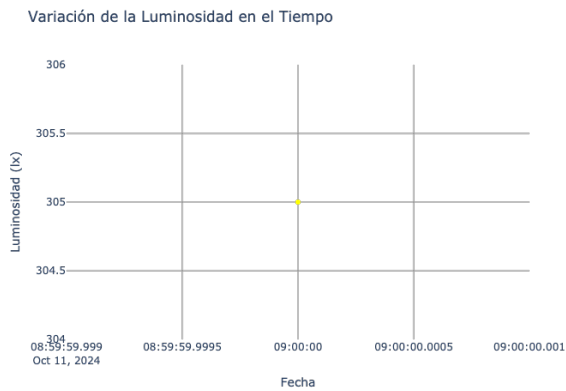


Figure 107: Luminosidad

fecha	temperaturaAVG	humedadAVG	luminosidadAVG
2024-10-11	22.9	51	305

Figure 108: Promedio de Condiciones

53 Edificio E, Salon: 501

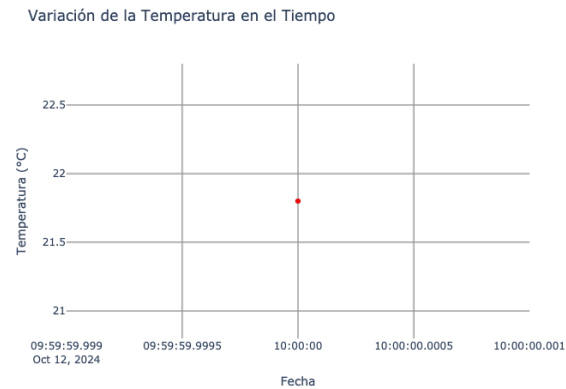


Figure 109: Temperatura

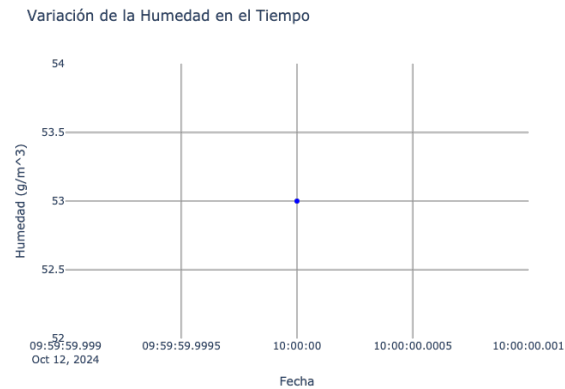


Figure 110: Humedad

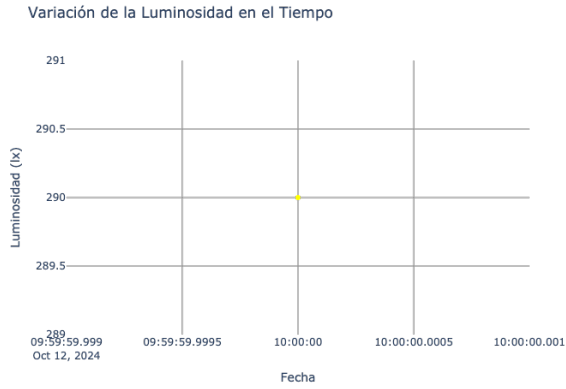


Figure 111: Luminosidad

fecha	temperaturaAVG	humedadAVG	luminosidadAVG
2024-10-12	21.8	53	290

Figure 112: Promedio de Condiciones

54 Edificio E, Salon: 502

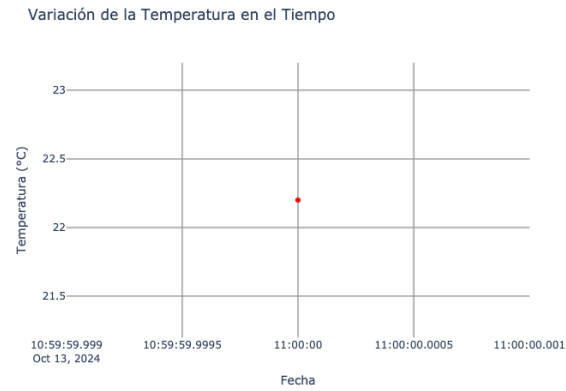


Figure 113: Temperatura

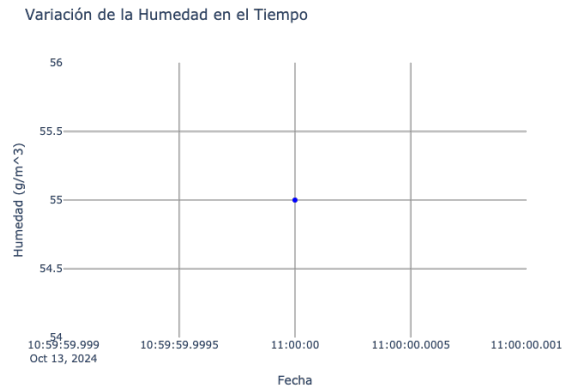


Figure 114: Humedad

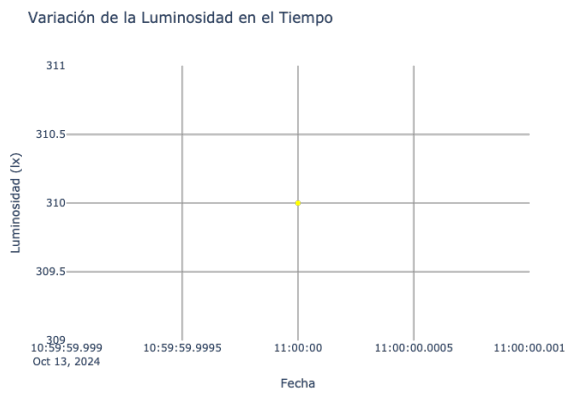


Figure 115: Luminosidad

fecha	temperaturaAVG	humedadAVG	luminosidadAVG
2024-10-13	22.2	55	310

Figure 116: Promedio de Condiciones

55 Edificio E, Salon: 503

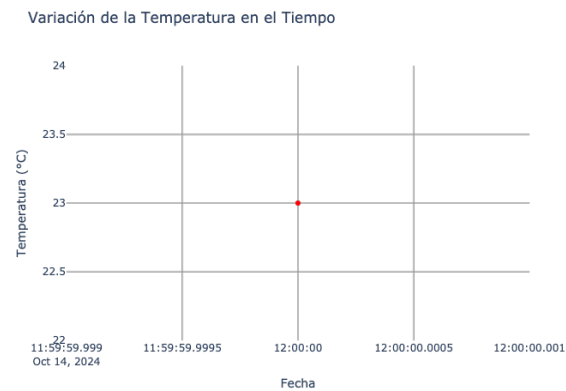


Figure 117: Temperatura

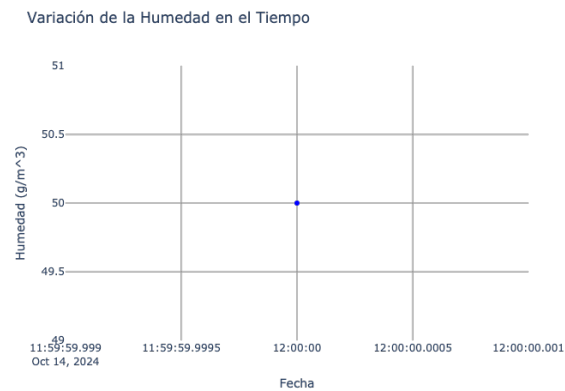


Figure 118: Humedad

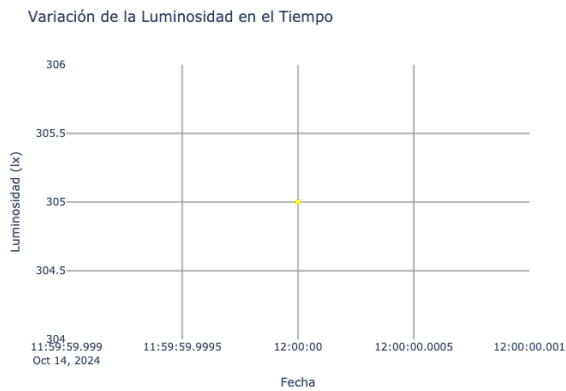


Figure 119: Luminosidad

fecha	temperaturaAVG	humedadAVG	luminosidadAVG
2024-10-14	23	50	305

Figure 120: Promedio de Condiciones

56 Edificio F, Salon: 601

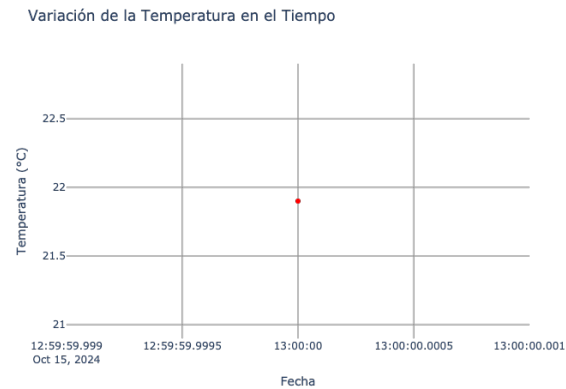


Figure 121: Temperatura

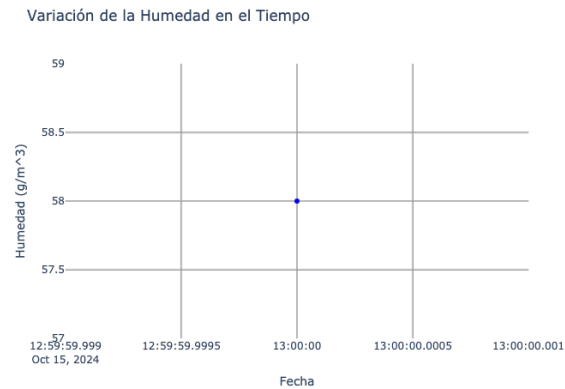


Figure 122: Humedad

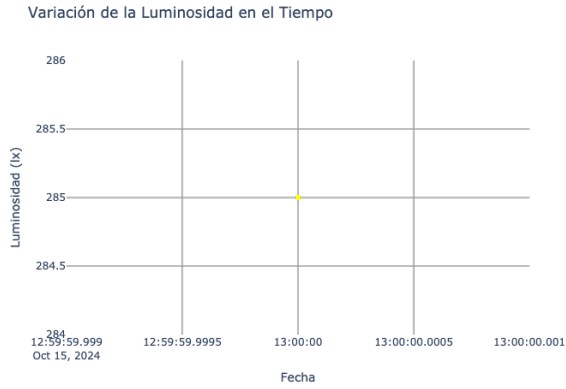


Figure 123: Luminosidad

fecha	temperaturaAVG	humedadAVG	luminosidadAVG
2024-10-15	21.9	58	285

Figure 124: Promedio de Condiciones

57 Edificio F, Salon: 602

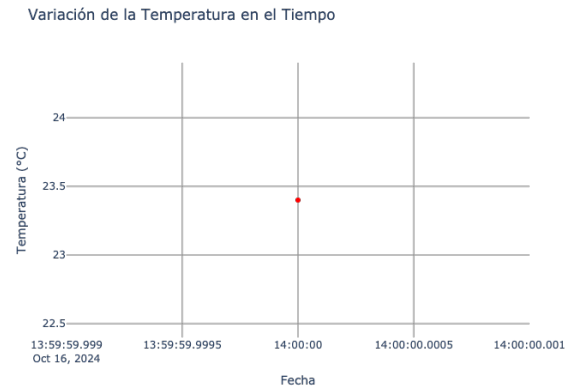


Figure 125: Temperatura

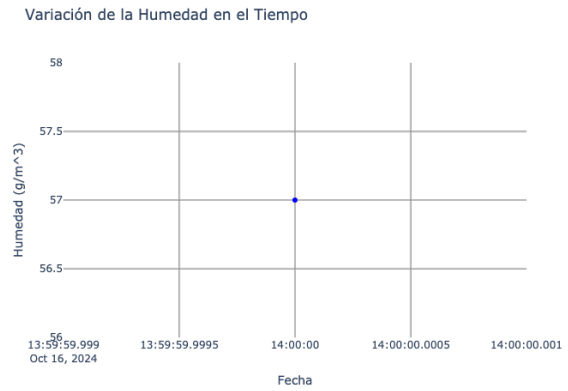


Figure 126: Humedad

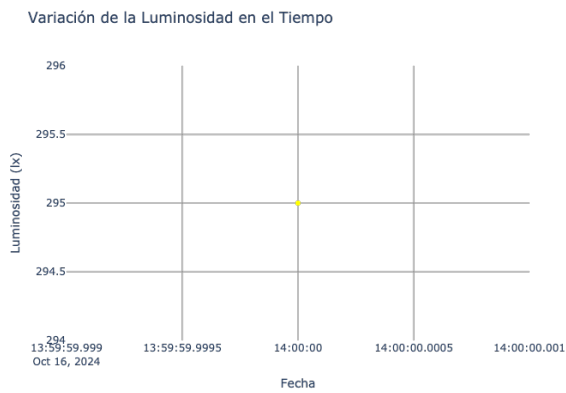


Figure 127: Luminosidad

fecha	temperaturaAVG	humedadAVG	luminosidadAVG
2024-10-16	23.4	57	295

Figure 128: Promedio de Condiciones

58 Edificio F, Salon: 603

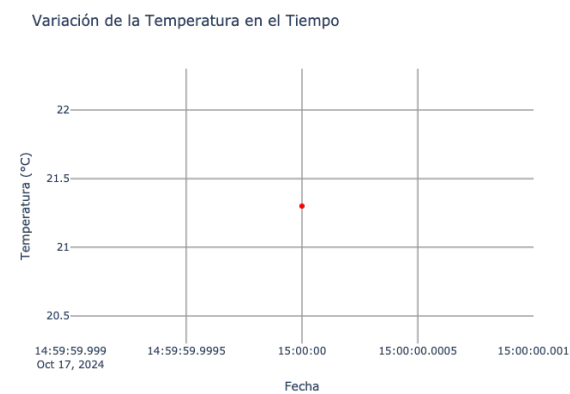


Figure 129: Temperatura

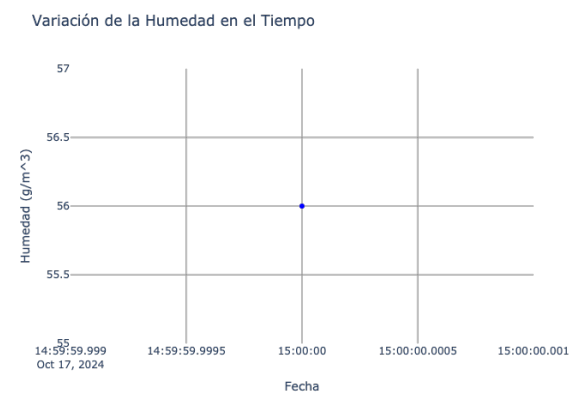


Figure 130: Humedad



Figure 131: Luminosidad

fecha	temperaturaAVG	humedadAVG	luminosidadAVG
2024-10-17	21.3	56	275

Figure 132: Promedio de Condiciones

59 Edificio G, Salon: 701

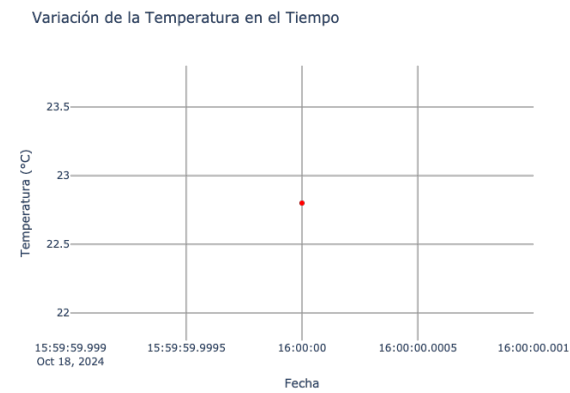


Figure 133: Temperatura

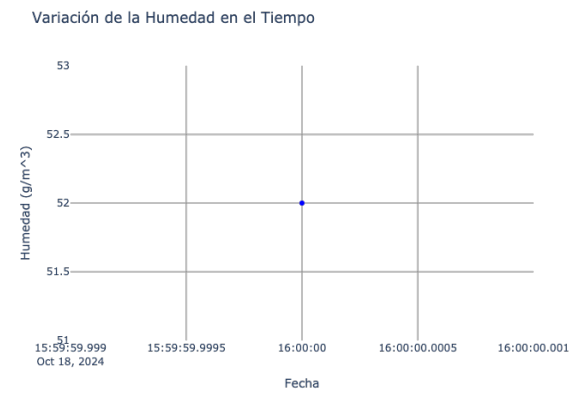


Figure 134: Humedad

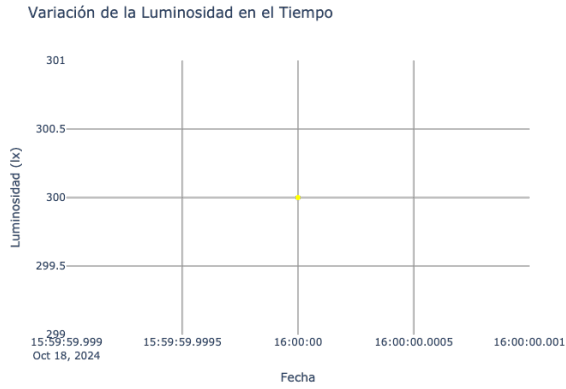


Figure 135: Luminosidad

fecha	temperaturaAVG	humedadAVG	luminosidadAVG
2024-10-18	22.8	52	300

Figure 136: Promedio de Condiciones

60 Edificio G, Salon: 702

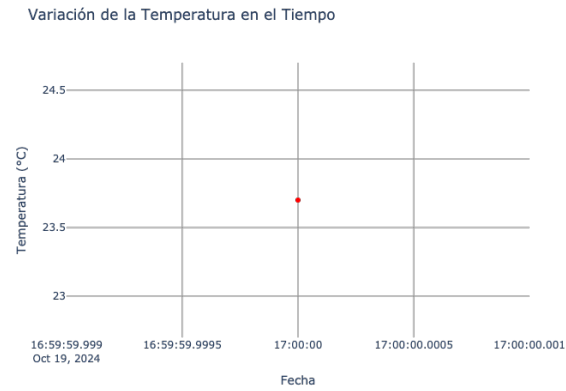


Figure 137: Temperatura

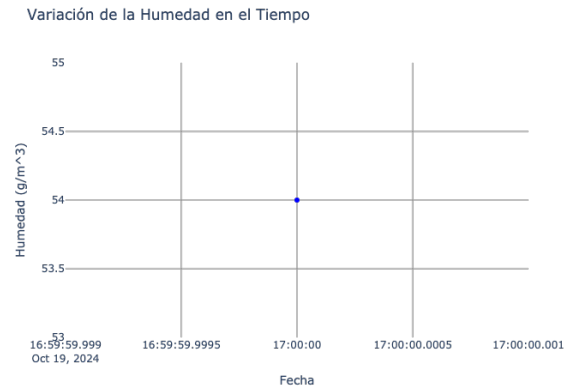


Figure 138: Humedad

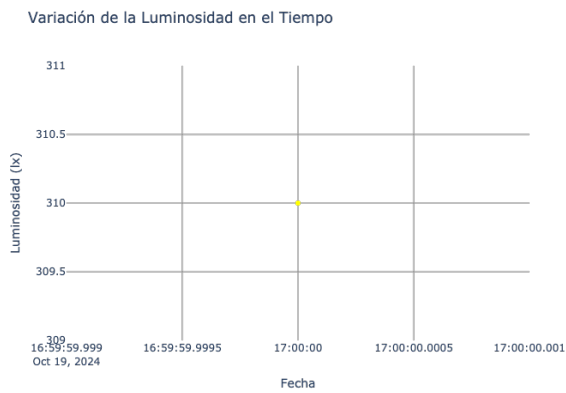


Figure 139: Luminosidad

fecha	temperaturaAVG	humedadAVG	luminosidadAVG
2024-10-19	23.7	54	310

Figure 140: Promedio de Condiciones