

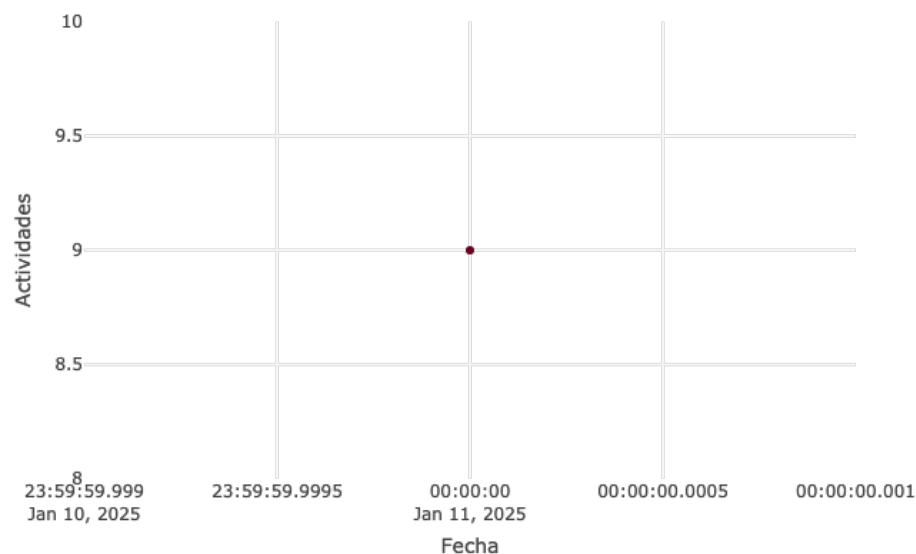
# Reporte de 1 Semana

Diego Ruiz  
Appliance Technologies México

January 11, 2025

# 0.1 Actividades Abiertas y Cerradas

En el periodo previsto, se analizar�n las actividades cerradas y abiertas por fecha, teniendo como resultado lo siguiente:



Fecha Cierre	Actividades Cerradas
9	2025-01-11

Figure 1: Tabla Actividades Abiertas

Fecha Apertura	Actividades Abiertas
----------------	----------------------

Figure 2: Tabla Actividades Cerradas

Durante el per�odo observado se noto que el promedio de soluci�n de actividades fue de **989.8889** dias

## 0.2 Costos

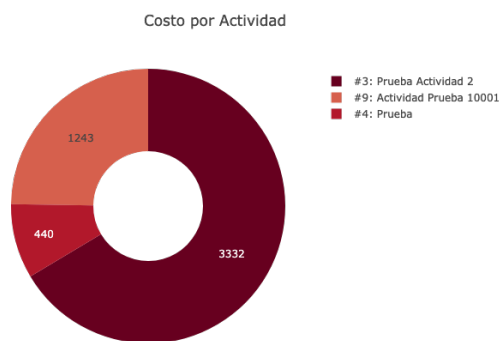


Figure 3: Costo por Actividad

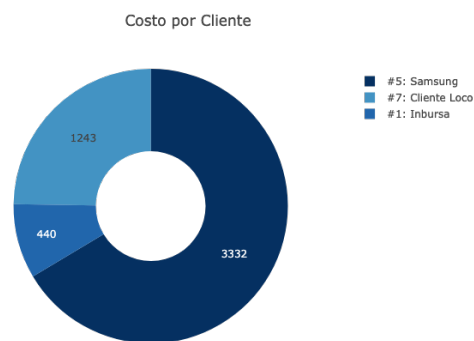


Figure 4: Costo por Cliente

ID Actividad	Nombre	Total
3	Prueba Actividad 2	3332
4	Prueba	440
9	Actividad Prueba 10001	1243

Figure 5: Tabla Costo por Actividad

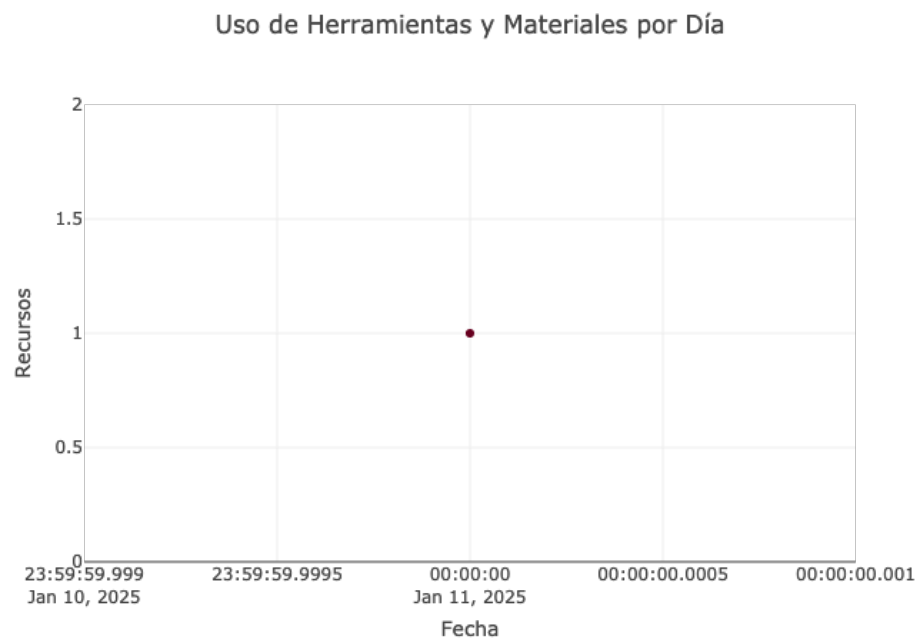
ID Cliente	Nombre	Total
5	Samsung	3332
1	Inbursa	440
7	Cliente Loco	1243

Figure 6: Tabla Costo por Cliente

Durante el período observado el total de costos fue de **\$5015.0** MXN

### 0.3 Inventario

En el periodo previsto, el uso de Herramientas y Materiales fue el siguiente:



Fecha	No. Recursos
-------	--------------

Figure 7: Tabla Herramientas

Fecha	No. Recursos
2025-01-11	1

Figure 8: Tabla Materiales

Se utilizo un promedio de **nan** Herramientas y un promedio de **1.0** Materiales por día.

# 0.4 Miembros

En el periodo previsto, la productividad de los Miembros fue:



ID Miembro	Nombre	No. Actividades
1	Santiago Tovar	5
2	Victor Reyes	4

Figure 9: Tabla Actividades Por Miembro

*Datos obtenidos para el periodo 2025-01-04 al 2025-01-11*