

```
HP@papucho MINGW64 ~/documents
$ mkdir J
```

Creando la Carpeta principal de mis ejercicios en git

```
HP@papucho MINGW64 ~/documents
$ cd J

HP@papucho MINGW64 ~/documents/J
$ Mkdir Usuarios
```

Usuarios

15/01/2026 08:47

Carpeta de archivos

Ingresando a mi carpeta principal y iniciando el primer ejercicio

```
HP@papucho MINGW64 ~/documents/J
$ cd usuarios

HP@papucho MINGW64 ~/documents/J/usuarios
$ Mkdir Alumno
```

Alumno

15/01/2026 08:48

Carpeta de archivos

Ingresando a la carpeta usuarios y creando la carpeta dentro de usuarios llamada Alumno

```
HP@papucho MINGW64 ~/documents/J/usuarios
$ cd alumno

HP@papucho MINGW64 ~/documents/J/usuarios/alumno
$ Mkdir Grado
```

Grado

15/01/2026 08:48

Carpeta de archivos

Repitiendo el proceso pero ahora con la carpeta alumno

```
HP@papucho MINGW64 ~/documents/J/usuarios/alumno
$ Mkdir Grado

HP@papucho MINGW64 ~/documents/J/usuarios/alumno
$ cd Grado
```

Ingresando ala carpeta grado

```





HP@papucho MINGW64 ~/documents/J/usuarios/alumno/Grado
$ Mkdir Primero

HP@papucho MINGW64 ~/documents/J/usuarios/alumno/Grado
$ Mkdir Segundo

HP@papucho MINGW64 ~/documents/J/usuarios/alumno/Grado
$ Mkdir Tercero

HP@papucho MINGW64 ~/documents/J/usuarios/alumno/Grado
$ Mkdir Cuarto

```

 Cuarto	15/01/2026 08:48	Carpeta de archivos
 Primero	15/01/2026 08:48	Carpeta de archivos
 Segundo	15/01/2026 08:48	Carpeta de archivos
 Tercero	15/01/2026 08:48	Carpeta de archivos

Creando las carpetas ,Primero,Segundo,tercero y Cuarto dentro de la carpeta Grado

```




HP@papucho MINGW64 ~/documents/J/usuarios/alumno/Grado
$ cd primero

HP@papucho MINGW64 ~/documents/J/usuarios/alumno/Grado/primero
$ Mkdir Matematicas

HP@papucho MINGW64 ~/documents/J/usuarios/alumno/Grado/primero
$ Mkdir Economia

HP@papucho MINGW64 ~/documents/J/usuarios/alumno/Grado/primero
$ Mkdir Programacion

```

 Economia	15/01/2026 08:48	Carpeta de archivos
 Matematicas	15/01/2026 08:48	Carpeta de archivos
 Programacion	15/01/2026 08:48	Carpeta de archivos

Metiendonos a la carpeta primero y crando las sub carpetas Matematicas ,Economia y programación asi finalizando el ejercicio numero 1 enpenzando el 2

EJERCICIO 2



```
HP@papucho MINGW64 ~/documents/J
$ Mkdir "Miguel Troyano"

HP@papucho MINGW64 ~/documents/J
$ cd "Miguel Troyano"
```

 Miguel Troyano	15/01/2026 09:38	Carpeta de archiv
--	------------------	-------------------

Creando la carpeta llamada "Miguel Troyano" siendo el inicio de nuestro ejercicio 2 y entrando a ella

```
HP@papucho MINGW64 ~/documents/J/Miguel Troyano
$ Mkdir "ejercicio 1" "Ejercicio 2"
```

 ejercicio 1	15/01/2026 09:47	Carpeta de archivos
 Ejercicio 2	15/01/2026 09:42	Carpeta de archivos




Creando las carpetas Ejercicio 1 y 2 dentro de Miguel Troyano

```
HP@papucho MINGW64 ~/documents/J/Miguel Troyano
$ cd "Ejercicio 1"
```

Entrando a la carpeta ejercicio 1

```
HP@papucho MINGW64 ~/documents/J/Miguel Troyano/Ejercicio 1
$ mkdir "Carpeta 1" "Carpeta 2" "carpeta 3"

HP@papucho MINGW64 ~/documents/J/Miguel Troyano/Ejercicio 1
$ ls
'Carpeta 1'/ 'Carpeta 2'/ 'carpeta 3'/
```

 Carpeta 1	15/01/2026 09:47	Carpeta de archivos
 Carpeta 2	15/01/2026 09:47	Carpeta de archivos
 carpeta 3	15/01/2026 09:47	Carpeta de archivos

Creando las carpetas 1,2 y 3 dentro de la carpeta llamada Ejercicio


```
HP@papucho MINGW64 ~/documents/J/Miguel Troyano/Ejercicio 1
$ cd ..

HP@papucho MINGW64 ~/documents/J/Miguel Troyano
$ cd "Ejercicio 2"

HP@papucho MINGW64 ~/documents/J/Miguel Troyano/Ejercicio 2
$
```

Nos devolvemos de directorio y nos metemos a la carpeta Ejercicio 2

```
HP@papucho MINGW64 ~/documents/J/Miguel Troyano/Ejercicio 2
$ mkdir Ejemplo
```

 Ejemplo

15/01/2026 09:41

Carpeta de archivos


Creamos la carpeta y terminamos el ejercicio 2

EJERCICIO 3

```
HP@papucho MINGW64 ~/documents/j
$ mkdir "ejercicio 3"

HP@papucho MINGW64 ~/documents/j
$ cd "ejercicio 3"

HP@papucho MINGW64 ~/documents/j/ejercicio 3
$ mkdir "Exámenes Finales"
```

 Exámenes Finales


15/01/2026 09:52

Carpeta de archivos

Creamos a el ejercicio 3 y nos metemos en la carpeta para posteriormente crear Exámenes Finales Dentro de el

```
HP@papucho MINGW64 ~/documents/j/ejercicio 3
$ cd "Exámenes Finales"

HP@papucho MINGW64 ~/documents/j/ejercicio 3/Exámenes Finales
$ mkdir Windows Word
```

 Windows

15/01/2026 09:52

Carpeta de archivos

 Word


15/01/2026 09:52

Carpeta de archivos

Nos metemos en exámenes Finales y dentro de este Creamos las carpetas Windows y Word

```
HP@papucho MINGW64 ~/documents/j/ejercicio 3/Exámenes Finales
$ cd word

HP@papucho MINGW64 ~/documents/j/ejercicio 3/Exámenes Finales/word
$ mkdir Pantallazos
```

 Pantallazos

15/01/2026 09:52

Carpeta de archivos

Nos metemos en la carpeta Word y Dentro Creamos la carpeta Pantallazos

```
HP@papucho MINGW64 ~/documents/j/ejercicio 3/Examenes Finales/word
$ cd ..

HP@papucho MINGW64 ~/documents/j/ejercicio 3/Examenes Finales
$ cd Windows
```

Salimos del directorio y nos metemos en la carpeta Windows

```
HP@papucho MINGW64 ~/documents/j/ejercicio 3/Examenes Finales/Windows
$ mkdir Practicos Teoricos
```

Practicos	15/01/2026 09:53	Carpeta de archivos
Teoricos	15/01/2026 09:53	Carpeta de archivos

Creamos a las carpetas Practicos y Teoricos

```
HP@papucho MINGW64 ~/documents/j/ejercicio 3/Examenes Finales/Windows
$ cd Practicos

HP@papucho MINGW64 ~/documents/j/ejercicio 3/Examenes Finales/Windows/Practicos
$ mkdir Comprimidios sistemas
```

Comprimidios	15/01/2026 09:53	Carpeta de archivos
sistemas	15/01/2026 09:53	Carpeta de archivos

Nos metemos dentro de prácticos y Creamos las carpetas Comprimidios y sistemas

```
HP@papucho MINGW64 ~/documents/j/ejercicio 3/Examenes Finales/Windows/Practicos
$ cd ..

HP@papucho MINGW64 ~/documents/j/ejercicio 3/Examenes Finales/Windows
$ cd teoricos
```

Salimos del directorio y nos metemos en la otra carpeta que habíamos creado y nos metimos

```
HP@papucho MINGW64 ~/documents/j/ejercicio 3/Examenes Finales/Windows/teoricos
$ mkdir backUp Comprimir Hardware
```

backUp	15/01/2026 09:53	Carpeta de archivos
Comprimir	15/01/2026 09:53	Carpeta de archivos
Hardware	15/01/2026 09:53	Carpeta de archivos

Finalizamos el ejercicio Creando las carpetas BackUp , Comprimir y hardware en la carpeta teóricos Finalizando el ejercicio 3

EJERCICIO 4

```
HP@papucho MINGW64 ~/documents/j
$ mkdir "ejercicio 4"
```

Creamos a el ejercicio cuatro

```
HP@papucho MINGW64 ~/documents/j
$ cd "Ejercicio 4"

HP@papucho MINGW64 ~/documents/j/Ejercicio 4
$ mkdir Directorio
```




 Directorio	15/01/2026 10:07	Carpeta de archivos
--	------------------	---------------------

Nos metemos dentro de la carpeta Ejercicio 4 y creamos la Carpeta directorio

```
HP@papucho MINGW64 ~/documents/j/ejercicio 4
$ cd directorio
```

Entramos a Directorio

```
HP@papucho MINGW64 ~/documents/j/ejercicio 4/directorio
$ mkdir Programacion Sistemas "bases de datos"
```




 bases de datos	15/01/2026 10:03	Carpeta de archivos
 Programacion	15/01/2026 10:04	Carpeta de archivos
 Sistemas	15/01/2026 10:03	Carpeta de archivos

Creamos la carpetas Programacion , Sistemas Y base de datos

```
HP@papucho MINGW64 ~/documents/j/ejercicio 4/directorio
$ cd programacion
```

Entramos en programación

```
HP@papucho MINGW64 ~/documents/j/ejercicio 4/directorio/programacion
$ mkdir HTML JavaScript PHP
```

 HTML	15/01/2026 10:04	Carpeta de archivos
 JavaScript	15/01/2026 10:04	Carpeta de archivos
 PHP	15/01/2026 10:05	Carpeta de archivos

Una ves dentro Creamos las carpetas Html , JavaScript,PHP

```
HP@papucho MINGW64 ~/documents/j/ejercicio 4/directorio/programacion
$ cd PHP
```

Entramos en PHP

```
HP@papucho MINGW64 ~/documents/j/ejercicio 4/directorio/programacion/PHP
$ mkdir "Scripts PHP" "Manuales PHP"
```

 Manuales PHP	15/01/2026 10:05	Carpeta de archivos
 Scripts PHP	15/01/2026 10:05	Carpeta de archivos

Creamos las carpetas Scripts PHP y Manual PHP

EJERCICIO 5

```
HP@papucho MINGW64 ~/documents/j
$ Mkdir "Ejercicio 6-5"
```

 Ejercicio 6-5	15/01/2026 10:31	Carpeta de archivos
---	------------------	---------------------

Creamos la carpeta llamada Ejercicio 5 para iniciar nuestro ejercicio

```
HP@papucho MINGW64 ~/documents/j
$ cd "Ejercicio 6-5"


HP@papucho MINGW64 ~/documents/j/Ejercicio 6-5
$ mkdir "Curso 2022-23"
```

Ingresamos a la carpeta Ejercicio 5 y Creamos la sub carpeta Curso 2022-23

 Curso 2022-23	15/01/2026 10:31	Carpeta de archivos
---	------------------	---------------------

```
HP@papucho MINGW64 ~/documents/j/Ejercicio 6-5
$ cd "Curso 2022-23"








HP@papucho MINGW64 ~/documents/j/Ejercicio 6-5/Curso 2022-23
$ mkdir Informatica
```

 Informatica	15/01/2026 10:32	Carpeta de archivos
---	------------------	---------------------

Ingresamos a la carpeta Curso 2022-23 y creamos adentro la carpeta Informatica

```
HP@papucho MINGW64 ~/documents/j/Ejercicio 6-5/Curso 2022-23
$ cd informatica


HP@papucho MINGW64 ~/documents/j/Ejercicio 6-5/Curso 2022-23/informatica
$ mkdir animales "Grupos musicales" ciudades montañas fiestas platas rios
```

	animales	15/01/2026 10:32	Carpeta de archivos
	ciudades	15/01/2026 10:32	Carpeta de archivos
	fiestas	15/01/2026 10:32	Carpeta de archivos
	Grupos musicales	15/01/2026 10:32	Carpeta de archivos
	montañas	15/01/2026 10:33	Carpeta de archivos
	platas	15/01/2026 10:34	Carpeta de archivos
	rios	15/01/2026 10:32	Carpeta de archivos

Entramos en la carpeta informática y creamos las subcarpetas Llamadas Animales, ciudades ,fiestas, Grupos Musicales, Montallas ,platas y ríos

```
HP@papucho MINGW64 ~/documents/j/Ejercicio 6-5/Curso 2022-23/informatica
$ cd "Grupos musicales"

HP@papucho MINGW64 ~/documents/j/Ejercicio 6-5/Curso 2022-23/informatica/Grupos musicales
$ mkdir proyectos
```

	proyectos	15/01/2026 10:32	Carpeta de archivos
Fecha de creación: 15/01/2026 10:32			

Nos metemos en Grupos Musicales y Creamos dentro de la misma carpeta una llamada Proyectos

```
HP@papucho MINGW64 ~/documents/j/Ejercicio 6-5/Curso 2022-23/informatica/Grupos musicales
$ cd ..

HP@papucho MINGW64 ~/documents/j/Ejercicio 6-5/Curso 2022-23/informatica
$ cd montañas
```


Salimos de grupos musicales y entramos en la carpeta llamada Montañas

```
HP@papucho MINGW64 ~/documents/j/Ejercicio 6-5/Curso 2022-23/informatica/montaña
$
$ mkdir "Picos de Europa" Pirineos
HP@papucho MINGW64 ~/documents/j/Ejercicio 6-5/Curso 2022-23/informatica/montaña
$
$ cd ..
```

 Picos de Europa	15/01/2026 10:33	Carpeta de archivos
 Pirineos	15/01/2026 10:33	Carpeta de archivos

Dentro de la carpeta montañas Creamos las sub Carpetas Picos de Europa y pirineos para luego salirnos de la carpeta

```
HP@papucho MINGW64 ~/documents/j/Ejercicio 6-5/Curso 2022-23/informatica
$ cd platas
HP@papucho MINGW64 ~/documents/j/Ejercicio 6-5/Curso 2022-23/informatica/platas
$ mkdir arboles Flores
```

 arboles	15/01/2026 10:34	Carpeta de archivos
 Flores	15/01/2026 10:34	Carpeta de archivos

Entramos en la carpeta llamada platas y Luego de ya estar adentro creamos las sub carpetas arboles y flores finalizando haci el ejercicio 5 y ultimo por trabajar