

## REPORTE DE PRACTICA 1

### “LA COMPUTACIÓN COMON HERRAMIENTA DE TRABAJO”

CABRERA CASTRO DIEGO

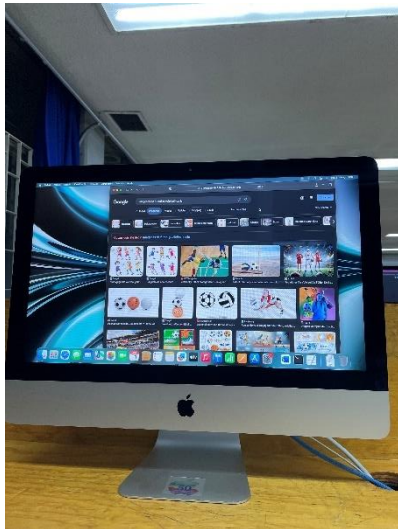
FUNDAMENTOS DE PROGRMACIÓN

PROF: HUGO ZUÑIGA

Grupo: 16

-Como primera parte, revisamos los lineamientos de la práctica.

-Posteriormente, al realizar las indicaciones obtuvimos lo siguiente



1.- Para encontrar todas las imágenes de natación o de futbol que no contengan la palabra tenis



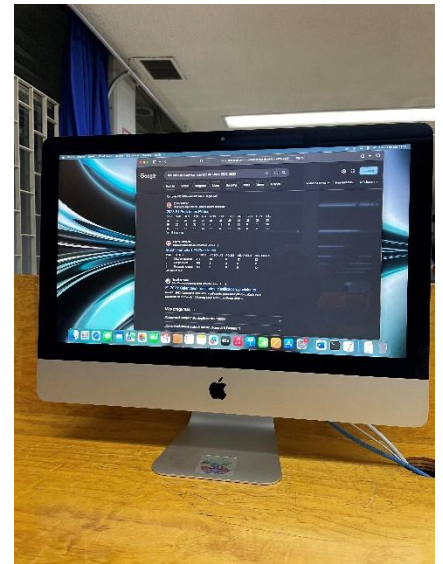
2.- Para encontrar todos los datos pertenecientes se usan las comillas



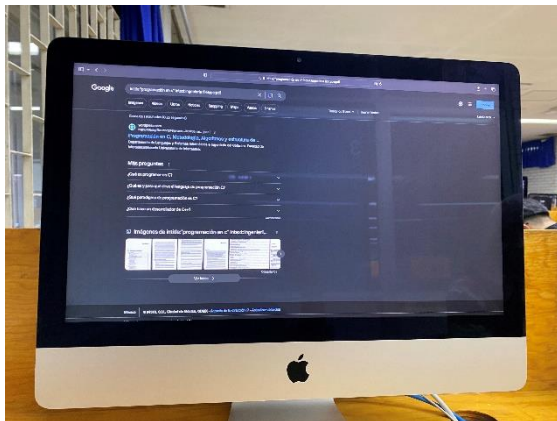
3.- Se utiliza el signo de + para incluir a la palabra.



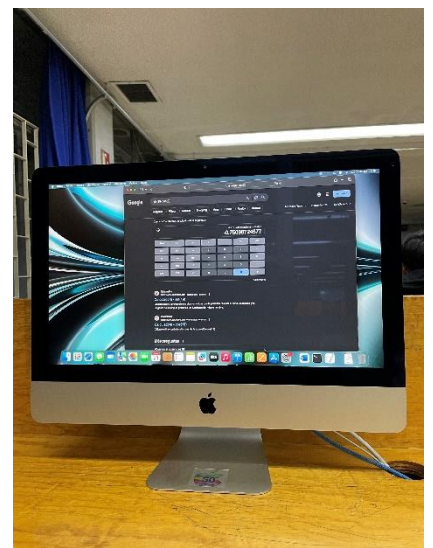
4.-Si se quiere saber el significado de una palabra, se agrega define



5.-Para buscar en un sitio determinado solamente se agrega site:



6.- Se usa Untitle más la palabra para encontrar páginas con ese título.



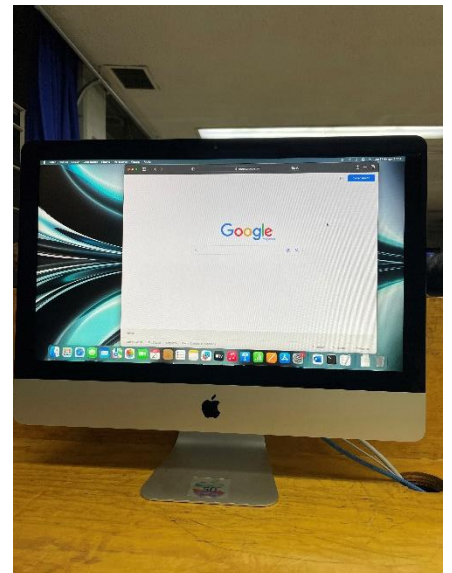
7.-Para realizar una operación en el buscador, simplemente agregamos la ecuación.





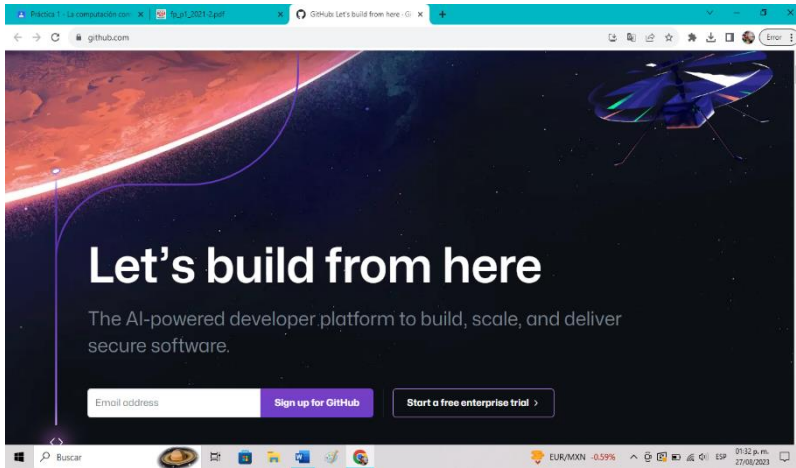
12.- Para entrar a el buscador de fotos, solo ponemos “Google imágenes”.

13.- En Google imágenes, podemos hacer una búsqueda, arrastrando una foto al buscador.



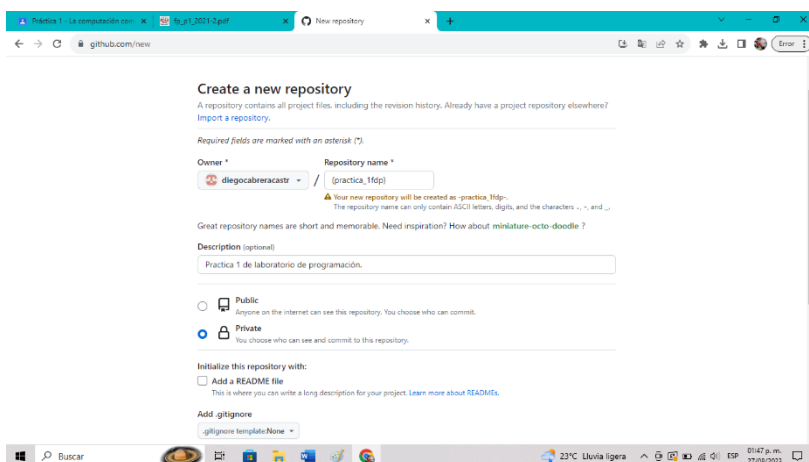
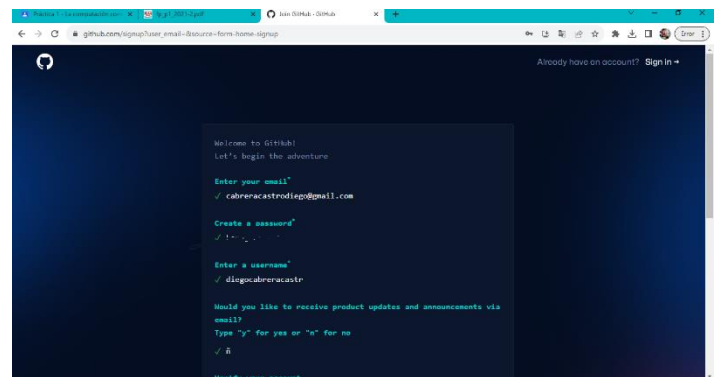


## ACTIVIDAD EN CASA

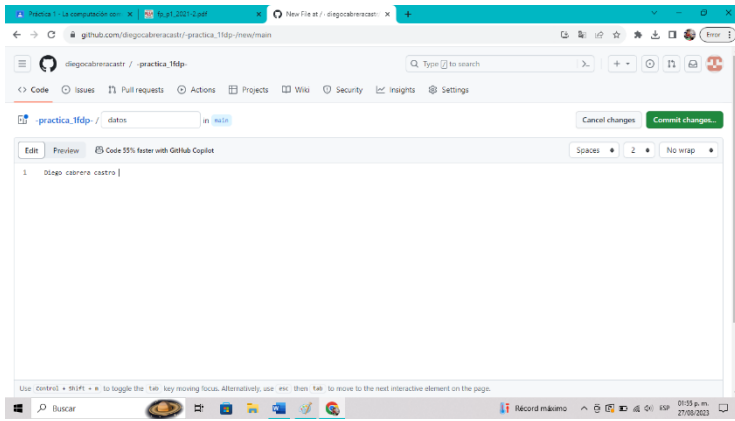


1.- Abrimos en cualquier navegador, y damos click en “sing up”.

2.- Escribimos un usuario propio, un correo, una contraseña y damos click en “Create an account”.

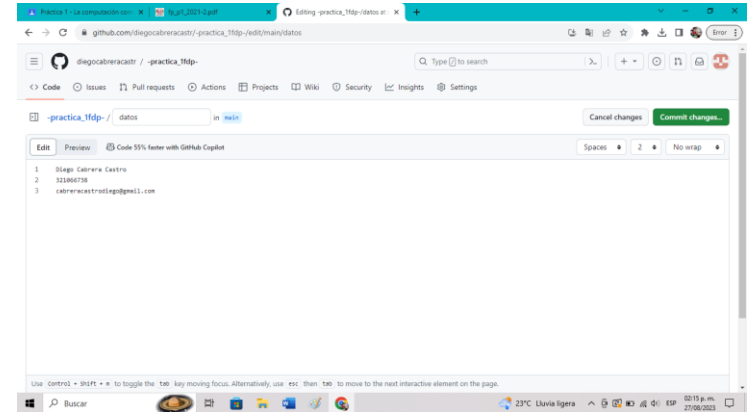


3.-En esta parte le damos nombre al repositorio y ponemos una descripción.



4.- Creamos un nuevo archivo y le agregamos nuestro nombre.

5.- Editamos nuestra primera línea, agregamos el número de cuenta y el correo.



-Así es como se creo una pagina y un repositorio para poder subir este reporte de práctica.