

Criando Bot no Telegram

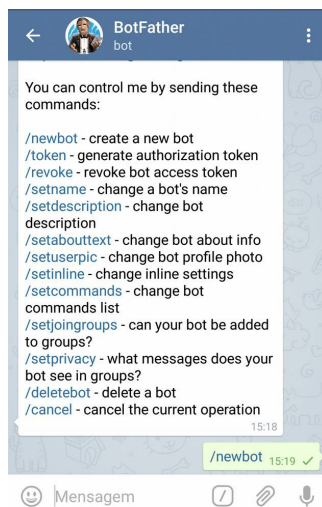
Mais o que são Bots no Telegram? Bots são simplesmente contas no Telegram operados por software, não são pessoas, eles possuem características de AI (Inteligência Artificial). Podem fazer qualquer coisa, ensinar, brincar, pesquisar, lembrar, conectar, integrar-se com outros serviços ou ate mesmo passar comandos para a IoT (Internet das Coisas).

Para criar um Bot no Telegram, precisaremos de uma conta já no serviço. Isso pode ser feito através de um dispositivo mobile. Caso já tenha é só utilizar a sua conta, caso contrário baixe o aplicativo e faça o registro no serviço.

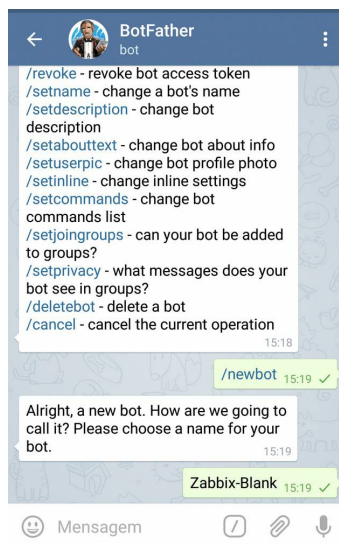
Abre o Telegram e procura pelo contato BotFather, é através dele que criaremos o nosso, clique em Começar.

Para começarmos digite /start e dê enter.

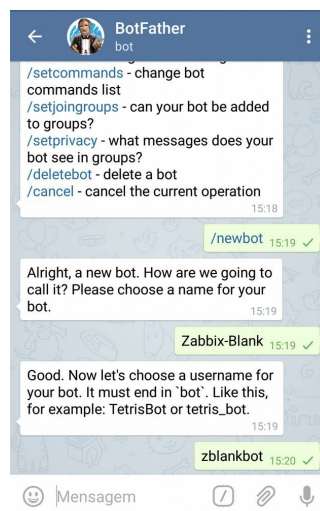
Digite /newbot para criar um novo.



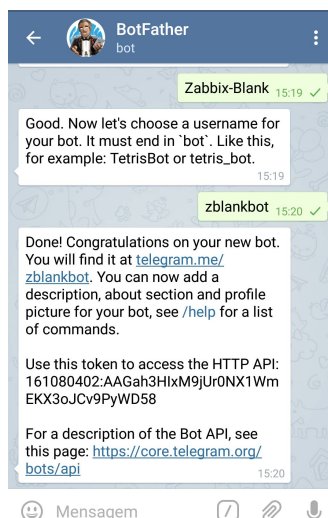
Logo após ele pedirá para informar um nome. Envie o nome desejado.



Agora precisaremos criar um nome de usuário para o Bot, podemos notar na imagem que o nome deve possuir no final “bot”.



Pronto feito isso ele informará que seu Bot foi criado e irá te passar a Key de acesso.



Pronto seu Bot está criado. Guarde o BotToken-ID, precisaremos dele logo a seguir.

Iniciaremos o nosso Bot agora. Procura pelo contato nomedobot (no nosso exemplo seria o zblankbot), inicialize uma nova conversa com esse Bot e digite /start.

Obs.: Caso não funcione tente o programa telegram-cli
<https://github.com/vysheng/tg/wiki/Telegram-CLI-Commands>

Abra o navegador e digite <https://api.telegram.org/botToken-ID/getUpdates>

Obs.: O BotToken-ID é o a chave criada anteriormente pelo BotFather da imagem anterior.

Então no nosso caso a url ficaria assim:

<https://api.telegram.org/bot161080402:AAGah3HIxM9jUr0NX1WmEKX3cJCv9PyWD58/getUpdates>

UserID

Para conseguir o UserId, você envia uma mensagem para o Bot e acessa a pagina acima .

Exemplo:

```
"message":{"message_id":59,"from":{"id":9083329,"first_name":"Gabriel","last_name":"R  
F"},"username":"GabrielRF"},"chat":{"id":
```

Neste caso o UserId é 9083329, guarde este número se caso desejar que o bot envie msg somente para você.

GroupID

Para conseguir o GroupId, você envia uma mensagem no grupo e acessa a pagina acima.

Obs.: Você tem que ter adicionado o Bot no seu grupo.

Exemplo:

```
"message":{"message_id":60,"from":{"id":9083329,"first_name":"Gabriel","last_name":"R  
F"},"username":"GabrielRF"},"chat":{"id":
```

Neste caso o GroupID é -57169325 , guarde este número pois será o que vamos utilizar.

Autores

Texto Criação de Bot por Bernardo Lankheet
Autor Bernardo Lankheet
Telegram @bernardolankheet
Site www.bernardolankheet.com.br

Texto Zabbix Telegram com Gráficos
Autor Diego Santos Maia
Telegram @diegosmaia