

# Configuração de ambiente Git

## Instalação do Git

Acessem este link para baixar o git na sua máquina, de acordo com seu sistema operacional:

<https://git-scm.com/downloads>

Abaixo, segue um link que pode servir para guia-los na instalação do git na sua máquina local:

<https://www.youtube.com/watch?v=ONztz-yh4jY>

## Criação de conta no GitLab

As imagens a seguir indicarão como pode acessar a página para criar seu usuário no GitLab. A Fábrica de Software utiliza o GitLab nos seus projetos.

**Atenção:** Por se tratar de uma conta de uso profissional, tenham cuidado na hora de escolher o “username” da conta.

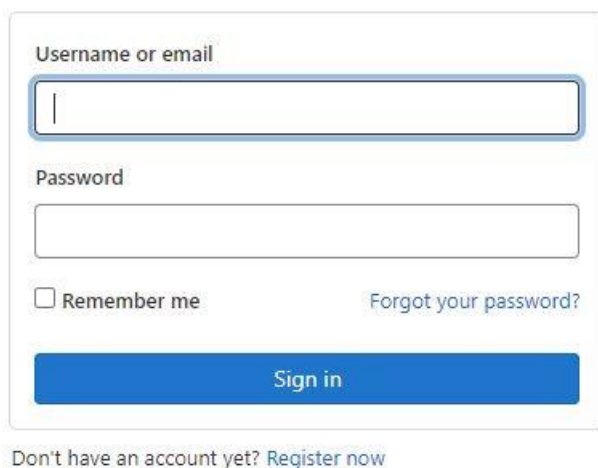
Acessem o link abaixo:

<https://about.gitlab.com/>







No canto superior direito, escolha a opção “Sign in”:



Depois, para ser redirecionado para tela de registro, clique no link “Register now”:

A screenshot of the GitLab login form. It contains two input fields: 'Username or email' and 'Password'. Below the password field, there is a checkbox for 'Remember me' and a link for 'Forgot your password?'. A blue 'Sign in' button is at the bottom of the form. Below the form, there is a link that says 'Don't have an account yet? Register now'.

Preencha com suas informações e faça o registro da sua conta no GitLab:

First name	Last name
<input type="text"/>	<input type="text"/>
Username	
<input type="text"/>	
Email	
<input type="text"/>	
Password	
<input type="password"/>	
Minimum length is 8 characters.	
<div><input type="checkbox"/> Não sou um robô</div>	
<div> reCAPTCHA <a href="#">Privacidade</a> - <a href="#">Termos</a></div>	
<div>Register</div>	
<p>By clicking Register, I agree that I have read and accepted the <a href="#">GitLab Terms of Use</a> and <a href="#">Privacy Policy</a></p>	
<div>or</div>	
Create an account using:	
<div> Google</div>	<div> GitHub</div>
<div> Twitter</div>	<div> Bitbucket</div>
<div> Salesforce</div>	