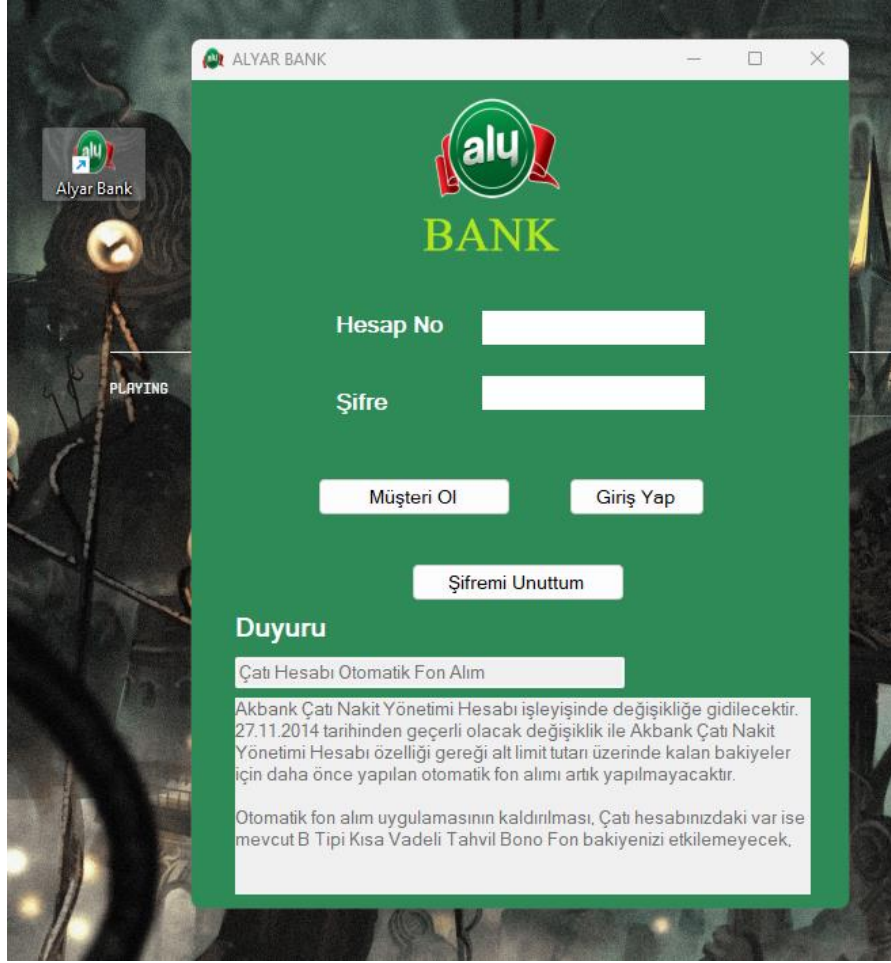


## Giriş Yap



ALYAR BANK

**alü**  
**BANK**

Hesap No

Şifre

Müşteri Ol Giriş Yap

Şifremi Unuttum

**Duyuru**

Çatı Hesabı Otomatik Fon Alım

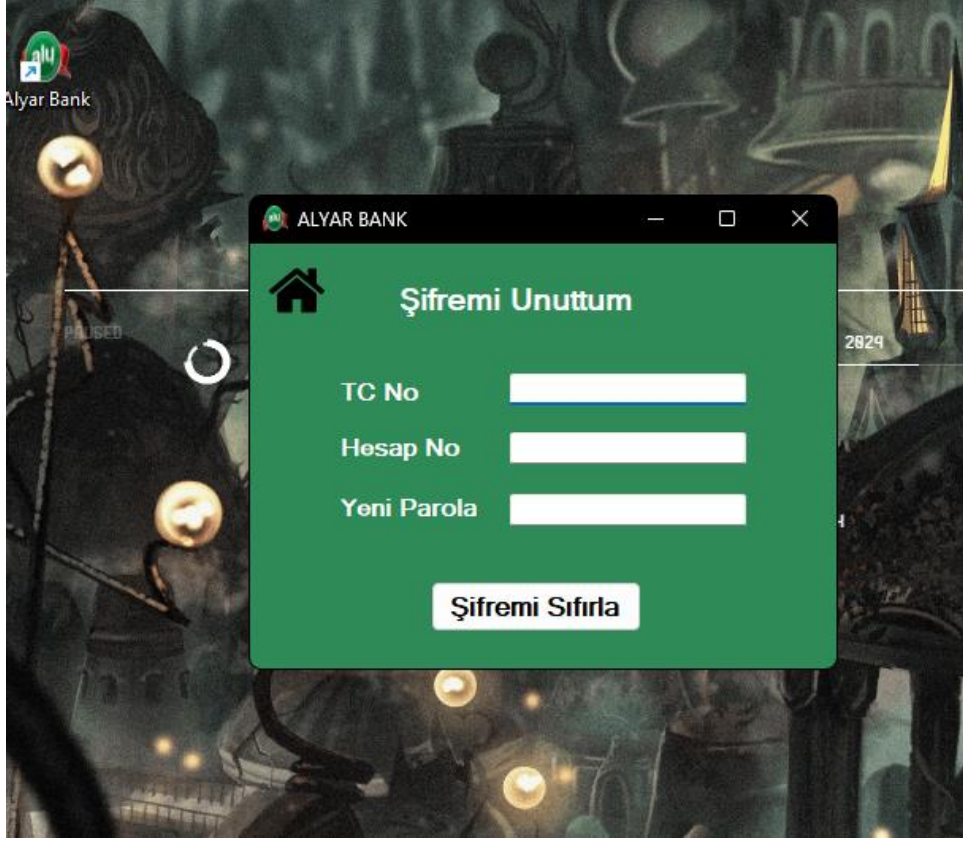
Akbank Çatı Nakit Yönetimi Hesabı işleyişinde değişikliğe gidilecektir. 27.11.2014 tarihinden geçerli olacak değişiklik ile Akbank Çatı Nakit Yönetimi Hesabı özelliği gereği alt limit tutarı üzerinde kalan bakiyeler için daha önce yapılan otomatik fon alımı artık yapılmayacaktır.

Otomatik fon alım uygulamasının kaldırılması, Çatı hesabınızdaki var ise mevcut B Tipi Kısa Vadeli Tahvil Bono Fon bakiyenizi etkilemeyecektir.

Burası giriş ekranı buradan kullanıcı Müşteri Ol seçeneği ile müşteri olabilir.  
Şifremi unuttumla şifresini yenileyebilir.  
Giriş yap ile giriş yapılabilir.

## Şifremi Unuttum

Bu ekrandan kullanıcı unutulmuş şifresini yenileyebilir



ALYAR BANK

Şifremi Unuttum

TC No

Hesap No

Yeni Parola

Şifremi Sıfırla

## Müşteri Ol

Bu ekrandan kullanıcı bilgilerini doldurup istek olarak yöneticiye yolluyor  
3 noktaya tıklayarak resim ekleyerek yollanıyor

ALYAR BANK

Müşteri Olma Bilgileri

Ad Soyad :

Tc No :

Parola :

Mail Adresi :

Resim :

İstek Gönder

ALYAR BANK

Müşteri Olma Bilgileri

Ad Soyad : Baran Alyar

Tc No : 20002612946

Parola : 123456

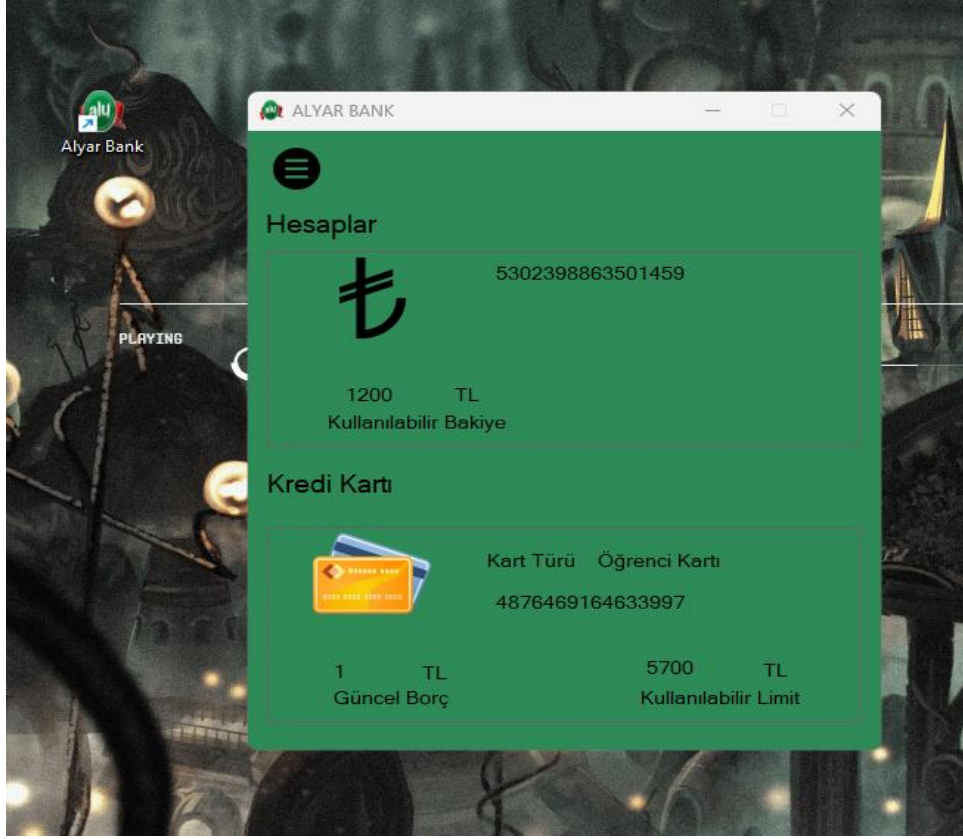
Mail Adresi : baranalyzer7@gmail.com

Resim : test1.png

İstek Gönder

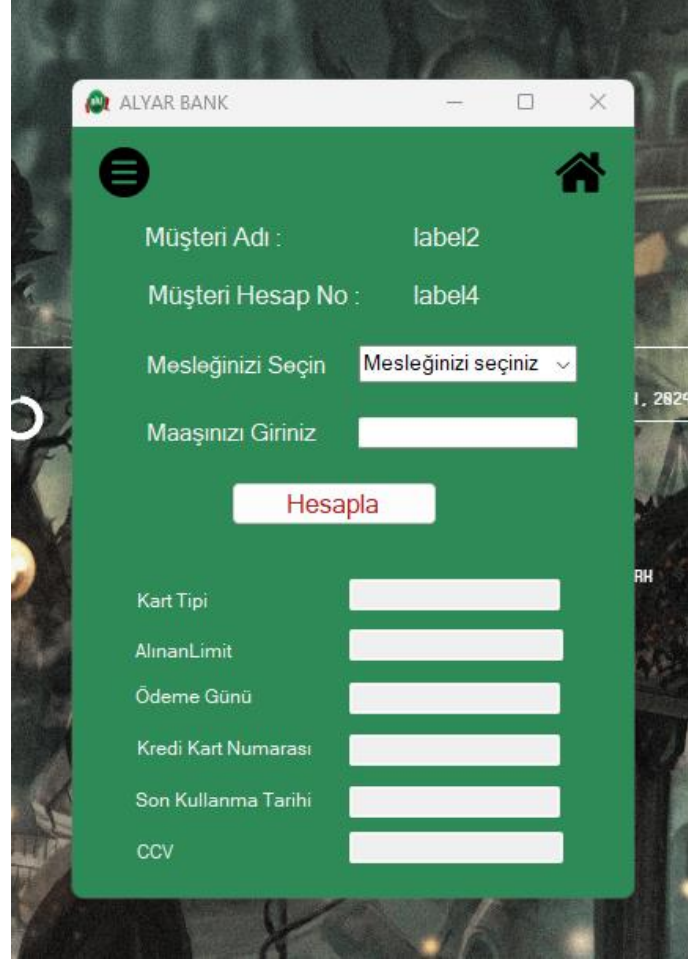
Anasayfa

Kartı olan kullanıcın kart bilgeleri bu şekilde çıkar  
sol yukardan menüleri kullanabilir.



**Kredi Kartı Başvurusu**

**Kredi kartı bulunmayan kullanıcılar buradan başvurabilir.**  
**Kartı olanlar tekrardan başvuramaz.**



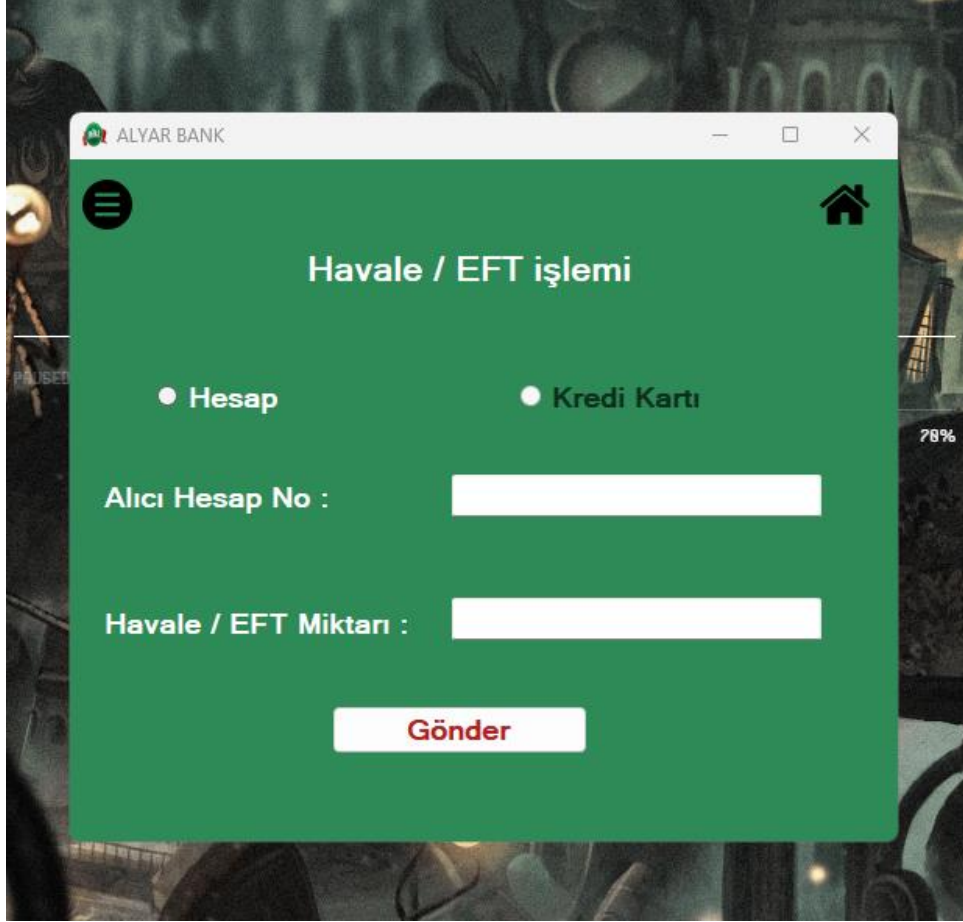
The image shows a web browser window with the title "ALYAR BANK". The page has a green header with a menu icon on the left and a home icon on the right. The main content area is white and contains the following fields and buttons:

- Müşteri Adı : label2
- Müşteri Hesap No : label4
- Mesleğinizi Seçin : Mesleğinizi seçiniz (dropdown menu)
- Maaşınızı Giriniz : (text input field)
- Hesapla (button)
- Kart Tipi : (text input field)
- AlınanLimit : (text input field)
- Ödeme Günü : (text input field)
- Kredi Kart Numarası : (text input field)
- Son Kullanma Tarihi : (text input field)
- CCV : (text input field)



## Havale / Eft

Bu ekrandan kullanıcı başka hesaba para transferi yapabilir.  
Kredi kartı seçeneğini sadece kredi kartı olan kullanıcılar kullanabilir.



ALYAR BANK

Havale / EFT işlemi

☒ Hesap ☐ Kredi Kartı

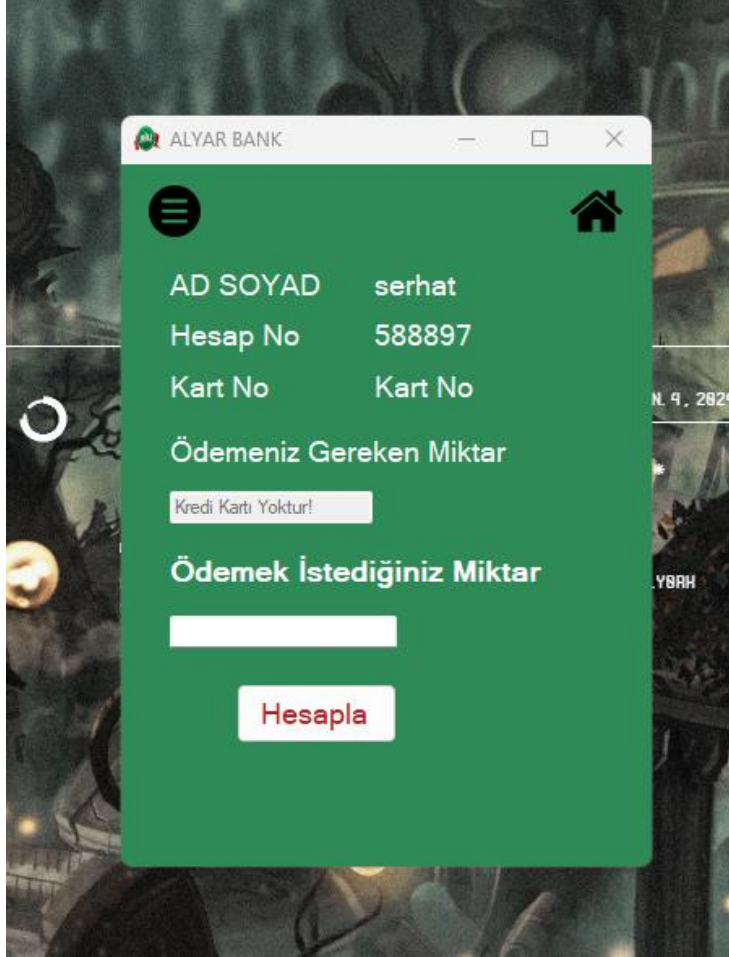
Alıcı Hesap No :

Havale / EFT Miktarı :

**Gönder**

## Bor Ödeme

Bu ekrandan kullanıcı kredi kartı borcunu ödeyebilir  
kredi kartıyla para transferi yapınca yolladığı miktar bor olarak sayılır  
ve burdan ödenir eğer hesabında para varsa ödeyebilir ve hesabındaki olan  
paradan istediğı kadar ödeyebilir.



The screenshot shows a mobile application window for ALYAR BANK. The interface is green with white text. At the top, there is a header bar with the bank's logo and name. Below the header, there are two icons: a menu icon on the left and a home icon on the right. The main content area displays the user's name (AD SOYAD) as 'serhat', the account number (Hesap No) as '588897', and the card number (Kart No) as 'Kart No'. Below this, there is a section titled 'Ödemeniz Gereken Miktar' (Amount you need to pay) with a text box containing 'Kredi Kartı Yoktur!' (Credit Card is not available!). Underneath, there is a section titled 'Ödemek İstedığınız Miktar' (Amount you want to pay) with a text box for input. At the bottom, there is a red button labeled 'Hesapla' (Calculate).

AD SOYAD	serhat
Hesap No	588897
Kart No	Kart No

Ödemeniz Gereken Miktar

Kredi Kartı Yoktur!

Ödemek İstedığınız Miktar

Hesapla

## Para Yatır Çek

Buradan kullanıcı para yatırma çekme işlemlerini yapabilir.

ALYAR BANK

Yatıracağınız Miktarı Giriniz

Çekeceğiniz Miktarı Giriniz

Para Yatır

Para Çek



## Hesap Hareketleri

Kullanıcı buaradan yaptığı işlemleri görebilir ve yazdırabilir.

ALYAR BANK

Müşteri Adı : Mete Ak

Hesap No : 26769

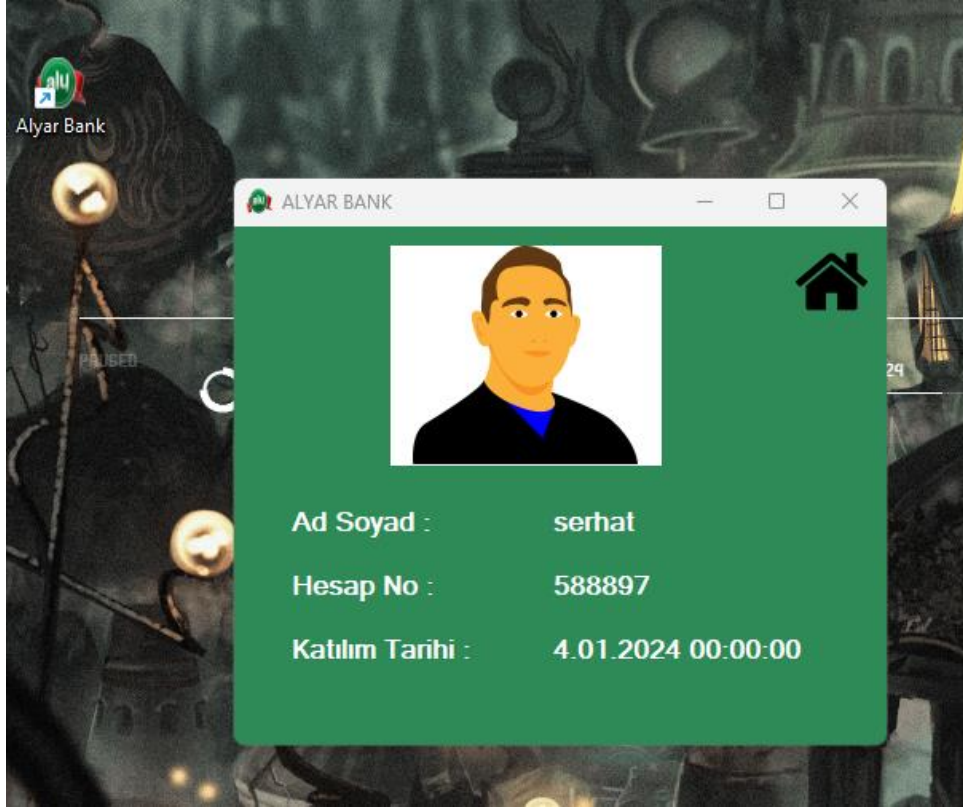
Yazdır

İşlem Sırası	Hesap No	İşlemler	İşlem
1	26769	para çekti	2.01.2
2	26769	para yatırdı	2.01.2
3	26769	300 TL Havale/EFT gönderildi	2.01.2
32	26769	200 TL Kredi Kartıyla Gönderildi	3.01.2
34	26769	200 TL Kredi Kartıyla Gönderildi	3.01.2
36	26769	200 TL Kredi Kartıyla Gönderildi	3.01.2
38	26769	200 TL Havale/EFT gönderildi	3.01.2
40	26769	200 TL Borç Ödendi	3.01.2
41	26769	100 TL Borç Ödendi	3.01.2
43	26769	100 TL Borç Ödendi	4.01.2

İşlem Sırası	Hesap No	İşlemler	İşlem Tarihi
1	26769	para çekti	2.01.2024 00:00:00
2	26769	para yatırdı	2.01.2024 00:00:00
3	26769	300 TL Havale/EFT gönderildi	2.01.2024 00:00:00
32	26769	200 TL Kredi Kartıyla Gönderildi	3.01.2024 00:00:00
34	26769	200 TL Kredi Kartıyla Gönderildi	3.01.2024 00:00:00
36	26769	200 TL Kredi Kartıyla Gönderildi	3.01.2024 00:00:00
38	26769	200 TL Havale/EFT gönderildi	3.01.2024 00:00:00
40	26769	200 TL Borç Ödendi	3.01.2024 00:00:00
41	26769	100 TL Borç Ödendi	3.01.2024 00:00:00
43	26769	100 TL Borç Ödendi	4.01.2024 00:00:00

## Hesabım

Kullanıcı buradan hesabı hakkında bilgileri ve profil resmini görebilir.



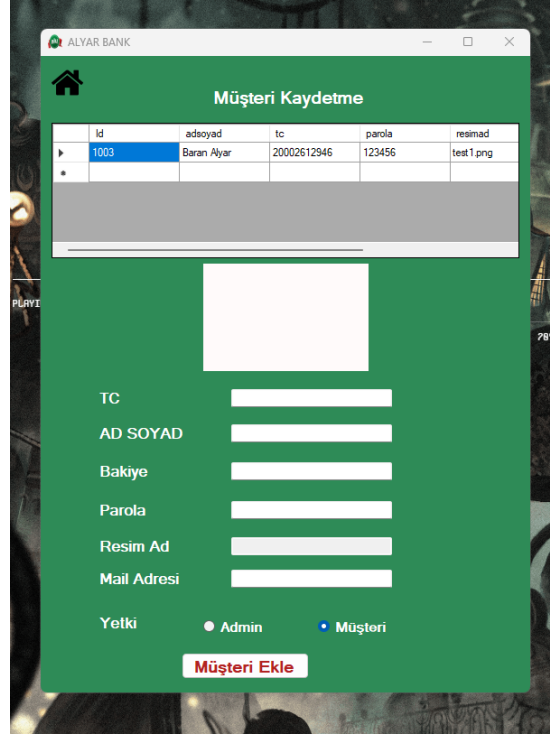
## Yönetici Ekranı

Yönetici buaradan işlemlerini yürütüyor.



## Müşteri Ekleme

Buradan müşteri ekleme ekranı buradan girişteki müşteri oldan istek atan kullanıcıları gridview’de görüyoruz. Kullanıcı seçtiğimizde aşağıya veriler yazılıyor yönetici buradan sadece bakiyeyi girebiliyor ve müşteri olarak “musteri” veritabanına ekliyor. Ekledikten sonra gridviewden eklenen kullanıcı siliniyor bu sayede tekrar tekrar müşteri ekleme sorunu olmuyor.



Id	adsoyad	tc	parola	resimad
1003	Baran Akyar	20002612946	123456	test1.png

TC

AD SOYAD

Bakiye

Parola

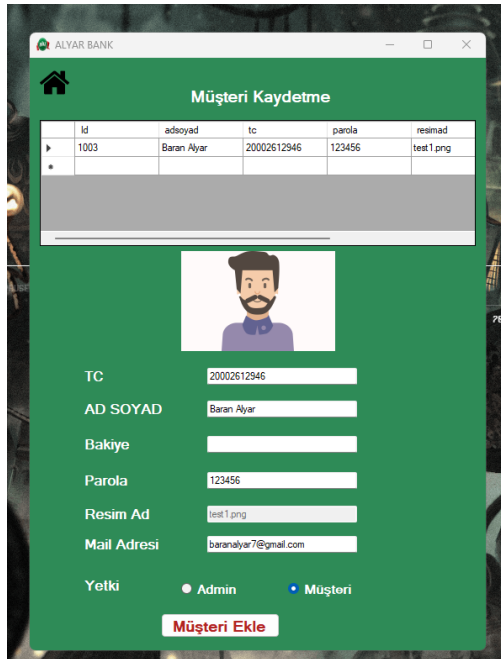
Resim Ad

Mail Adresi

Yetki

☐ Admin ☒ Müşteri

Müşteri Ekle



Id	adsoyad	tc	parola	resimad
1003	Baran Akyar	20002612946	123456	test1.png

TC

AD SOYAD

Bakiye

Parola

Resim Ad

Mail Adresi

Yetki


☐ Admin ☒ Müşteri

Müşteri Ekle

## Müşteri Ara

Buradan kullanıcı müşteri arıyor ve verileri çekiyor


ALYAR BANK



Hesap No


ARA

Profil Resmi



Hesap No	<input type="text"/>	Kart Türü	<input type="text"/>
Tc No	<input type="text"/>	Kart No	<input type="text"/>
Ad Soyad	<input type="text"/>	Borç Durumu	<input type="text"/>
Bakiye	<input type="text"/>	Kullanılabilir Bakiye	<input type="text"/>
Katılım Tarihi	<input type="text"/>	CCV	<input type="text"/>
Kredi Kart	<input type="text"/>	Son Kullanma	<input type="text"/>


ALYAR BANK



Hesap No

ARA

Profil Resmi




Hesap No	<input type="text" value="588897"/>	Kart Türü	<input type="text" value="Öğrenci Kartı"/>
Tc No	<input type="text" value="20026129466"/>	Kart No	<input type="text" value="1087945799610215"/>
Ad Soyad	<input type="text" value="Serhat Can"/>	Borç Durumu	<input type="text" value="0"/>
Bakiye	<input type="text" value="8600"/>	Kullanılabilir Bakiye	<input type="text" value="6000"/>
Katılım Tarihi	<input type="text" value="4.01.2000 00:00:00"/>	CCV	<input type="text" value="110"/>
Kredi Kart	<input type="text" value="var"/>	Son Kullanma	<input type="text" value="Jan 4 2029 8:37PM"/>

## Müşteri Güncelle

Arama butonu burada da var bulunan müşterinin belirli verileri güncellenebiliyor eğer müşterinin kartı yoksa kart bölümünde kartı yok olarak çıkıyor ve mesaj ekranında kredi kartı yoktur diye kullanıcıya mesaj yolluyor.

ALYAR BANK



Hesap No

ARA

Hesap No	<input type="text" value="588897"/>	Kart Türü	<input type="text" value="Kartı Yok"/>
Tc No	<input type="text" value="20026129466"/>	Kart No	<input type="text" value="Kartı Yok"/>
Ad Soyad	<input type="text" value="serhat"/>	Borç Durumu	<input type="text" value="Kartı Yok"/>
Bakiye	<input type="text" value="8600"/>	Kullanılabilir Bakiye	<input type="text" value="Kartı Yok"/>
Katılım Tarihi	<input type="text" value="4.01.2024 00:00:00"/>	CCV	<input type="text" value="Kartı Yok"/>
Kredi Kart	<input type="text" value="yok"/>	Son Kullanma	<input type="text" value="Kartı Yok"/>


GÜNCELLE



## Müşteri Sil

Kullanıcı buradan bulduğu müşteriye silebiliyor..

ALYAR BANK



Hesap No

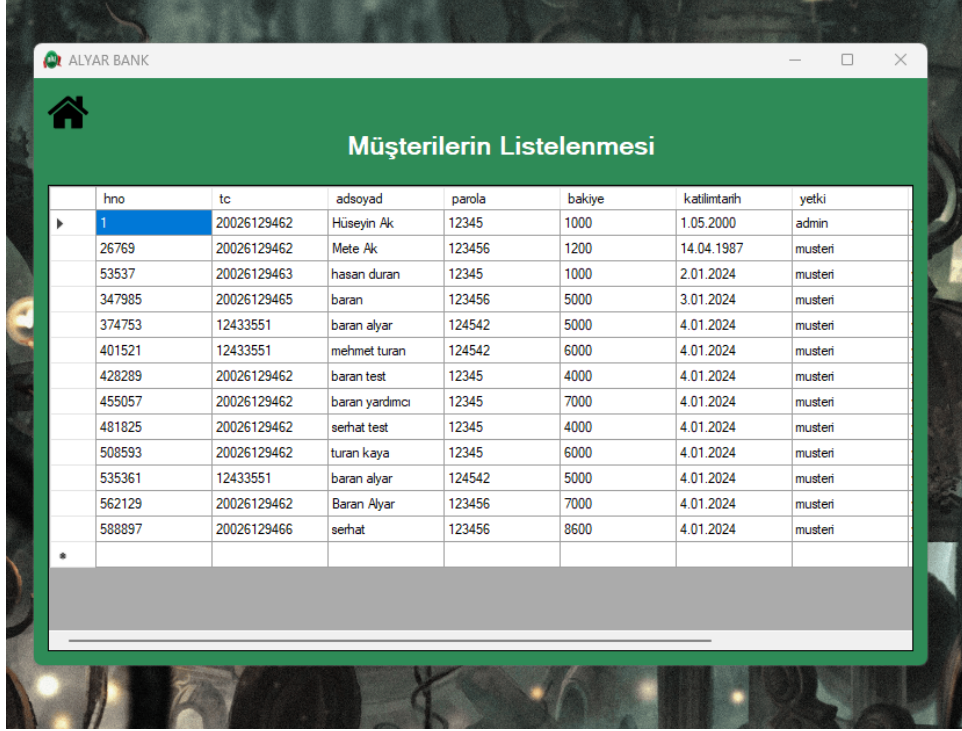
ARA

Hesap No	<input type="text" value="588897"/>	Kart Türü	<input type="text" value="Kartı Yok"/>
Tc No	<input type="text" value="20026129466"/>	Kart No	<input type="text" value="Kartı Yok"/>
Ad Soyad	<input type="text" value="serhat"/>	Borç Durumu	<input type="text" value="Kartı Yok"/>
Bakiye	<input type="text" value="8600"/>	Kullanılabilir Bakiye	<input type="text" value="Kartı Yok"/>
Katılım Tarihi	<input type="text" value="4.01.2024 00:00:00"/>	CCV	<input type="text" value="Kartı Yok"/>
Kredi Kart	<input type="text" value="yok"/>	Son Kullanma	<input type="text" value="Kartı Yok"/>

SİL

## Müşteri Listele

Kayıt olmuş bütün kişilerin verileri sadece belirli veriler bu ekranda çıkıyor.



	hno	tc	adsoyad	parola	bakiye	katılımtarih	yetki
▶	1	20026129462	Hüseyin Ak	12345	1000	1.05.2000	admin
	26769	20026129462	Mete Ak	123456	1200	14.04.1987	musteri
	53537	20026129463	hasan duran	12345	1000	2.01.2024	musteri
	347985	20026129465	baran	123456	5000	3.01.2024	musteri
	374753	12433551	baran alyar	124542	5000	4.01.2024	musteri
	401521	12433551	mehmet turan	124542	6000	4.01.2024	musteri
	428289	20026129462	baran test	12345	4000	4.01.2024	musteri
	455057	20026129462	baran yardımcı	12345	7000	4.01.2024	musteri
	481825	20026129462	serhat test	12345	4000	4.01.2024	musteri
	508593	20026129462	turan kaya	12345	6000	4.01.2024	musteri
	535361	12433551	baran alyar	124542	5000	4.01.2024	musteri
	562129	20026129462	Baran Alyar	123456	7000	4.01.2024	musteri
	588897	20026129466	serhat	123456	8600	4.01.2024	musteri
*							

## Duyuru Yükleme

Bu ekranda kullanıcı duyuru yüklüyor bu duyurular giriş ekranındaki duyuru bölümünde random olarak çıkıyor. Program her açıldığında random olarak duyurular değişiyor.

ALYAR BANK

### Duyuru Ekleme

Duyurunun Başlığı

Duyuru İçeriği

500

Duyuru Ekle

Duyuru başlığı en fazla 40 karakter olmalı özel karakter içermemli.  
Duyuru içeriği en fazla 400 karakter olmalı.

## **Mail Gönder**

**Kullanıcı buradan yeni müşteri bilgilerini, güncelleme bilgilerini ya da istediği bir mesajı müşterinin mail adresine yollayabiliyor.**



Lütfen Mail İçeriğini Girin

☐ Yeni Kayıt Maili ☐ Güncelleme Maili ☐ Boş Mail

Lütfen Mail Adresini Girin

Gönder



### Lütfen Mail İçeriğini Girin

Konu: Yeni Müşteri Bilgileri

Merhaba Sayın 1226706039;

Bankamızı tercih ettiğiniz için teşekkür ederiz yolculuk. Bankamızı kullanabilmeniz için aşağıda gerekli bilgileri bulabilirsiniz. İyi günlerde kullanmanız dileğiyle.

Hesap No : BARAN  
Parola : ALYAR

☒ Yeni Kayıt Maili ☐ Güncelleme Maili ☐ Boş Mail

Lütfen Mail Adresini Girin

baranalyar7@gmail.com

**Gönder**